

# TP BAL : Rendu 1

## Diagramme des classes

<b>Informations</b>	<b>1</b>
<b>Modèle complet</b>	<b>2</b>
<b>1 Identification du bénévole</b>	<b>3</b>
<b>2 Retrait des livres</b>	<b>3</b>
<b>3 Rendre des livres</b>	<b>4</b>
3.1 Tous les livres	4
3.2 Une partie des livres	4
3.3 Ramener des livres manquants	4
3.4 Livre perdu	5
<b>4 Inscription des élèves</b>	<b>6</b>
4.1 L'élève n'a jamais été inscrit / première inscription	6
4.1.1 paiement	6
4.2 L'élève était inscrit l'année précédente	7
4.3 L'élève a des frères ou soeurs dans l'établissement	7

## Informations

**Groupe : B<sup>2</sup>**

**Auteurs :**

- Loïc Bontemps
- Nutu Bogdan CAMPAN

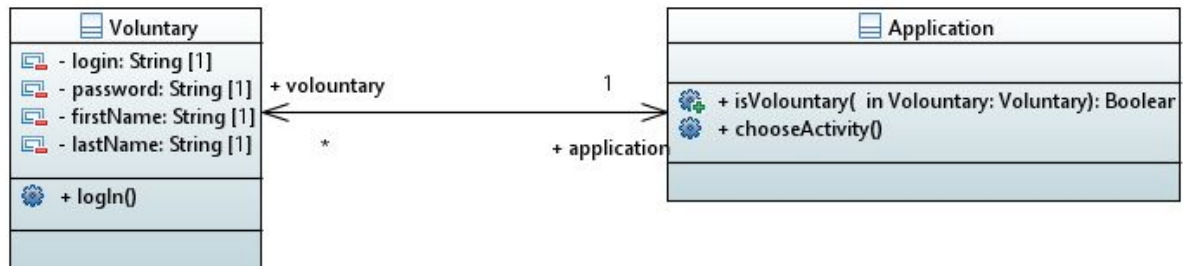
**Description:**

Dans la suite de ce document on trouvera tout d'abord le regroupement de tous les scénarios de 1 à 4 . Par la suite il va y avoir les scénarios de 1 à 4 pris un à un. Ce document sera en PDF, ainsi pour les potentiels problèmes de visibilité, vous trouverez joint à ce document les différentes images PNG utilisées.

Le modèle complet à était pivoté à 90° pour qu'on puisse lire le texte qu'il y a dessus quand on zoom.

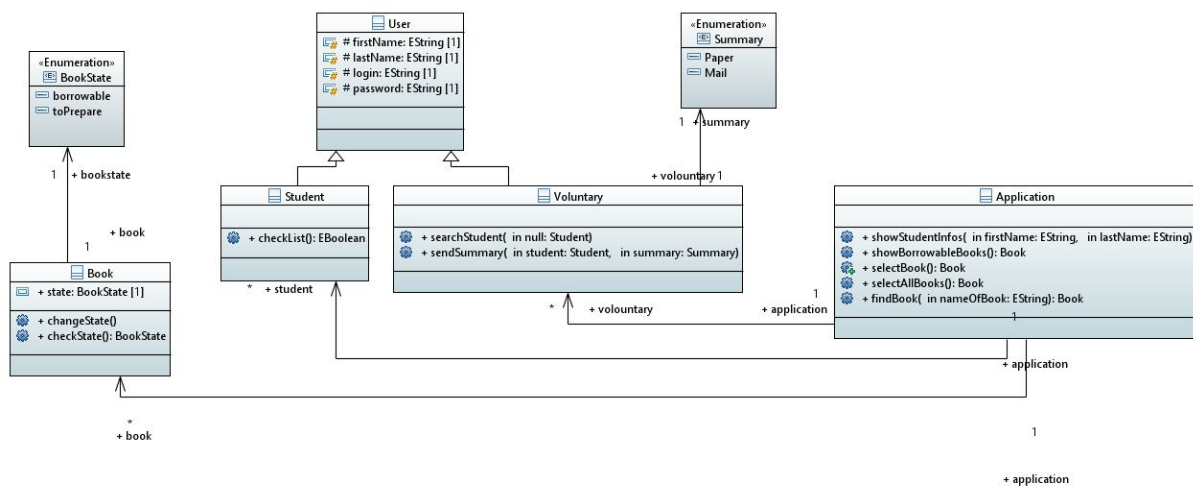


## 1 Identification du bénévole



Ce modèle a été fait en classe par les deux membres du binôme.

## 2 Retrait des livres

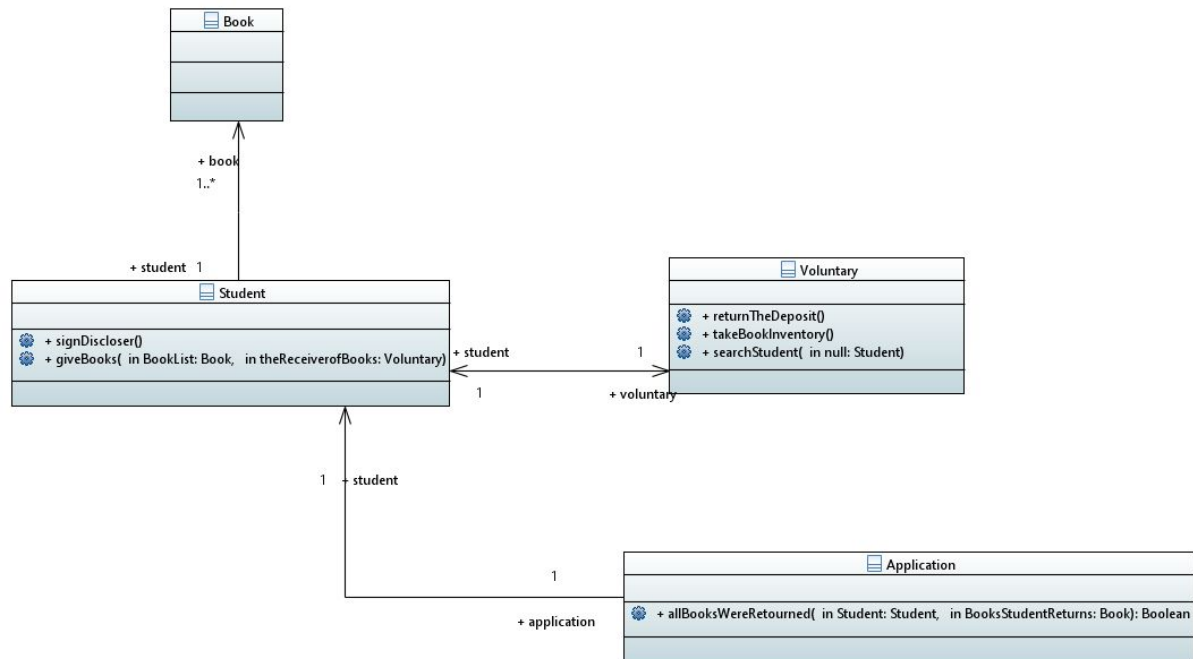


Ce modèle a été fait en classe par les deux membres du binôme.

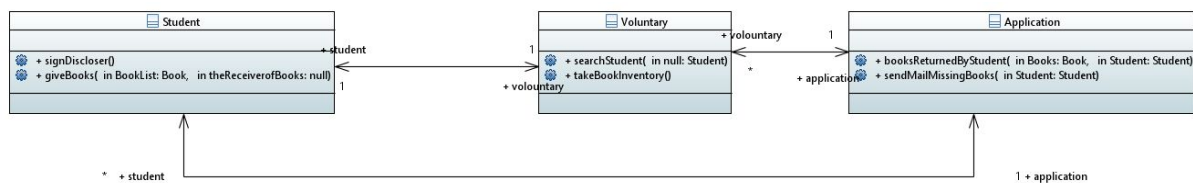
## 3 Rendre des livres

Les modèles suivants ont été faits par CAMPAN Nutu.

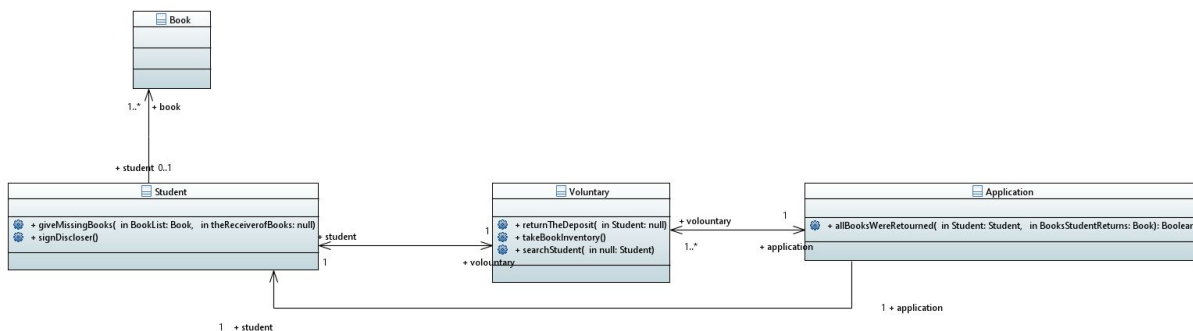
### 3.1 Tous les livres



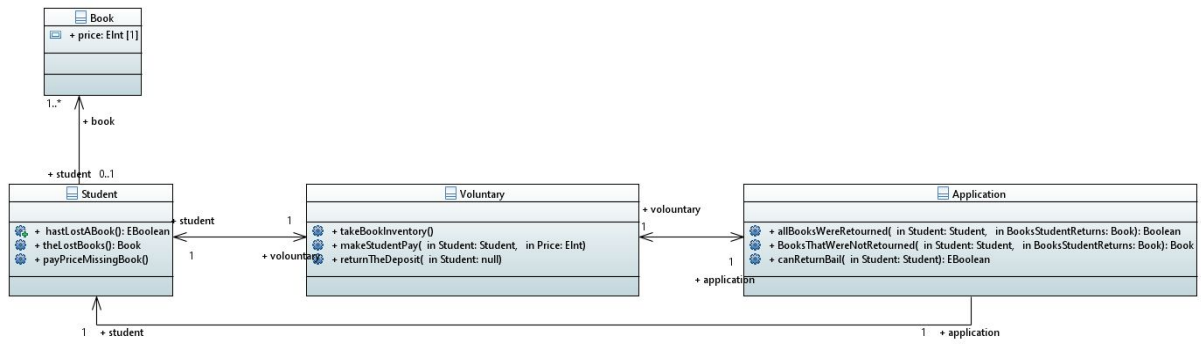
### 3.2 Une partie des livres



### 3.3 Ramener des livres manquants



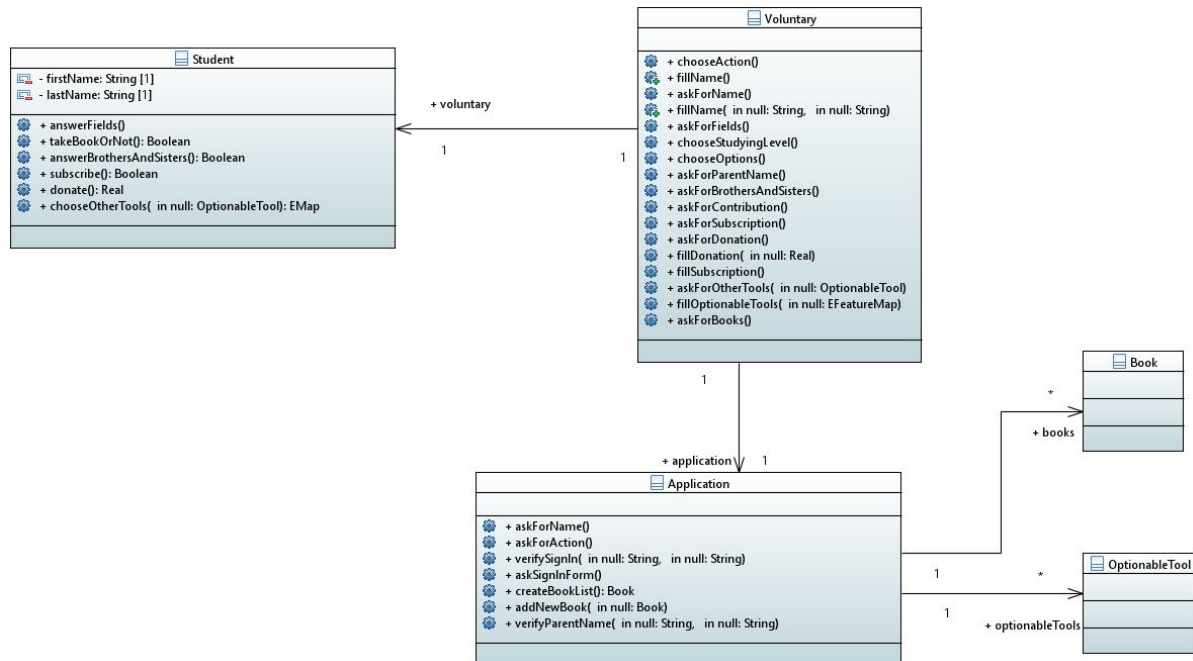
## 3.4 Livre perdu



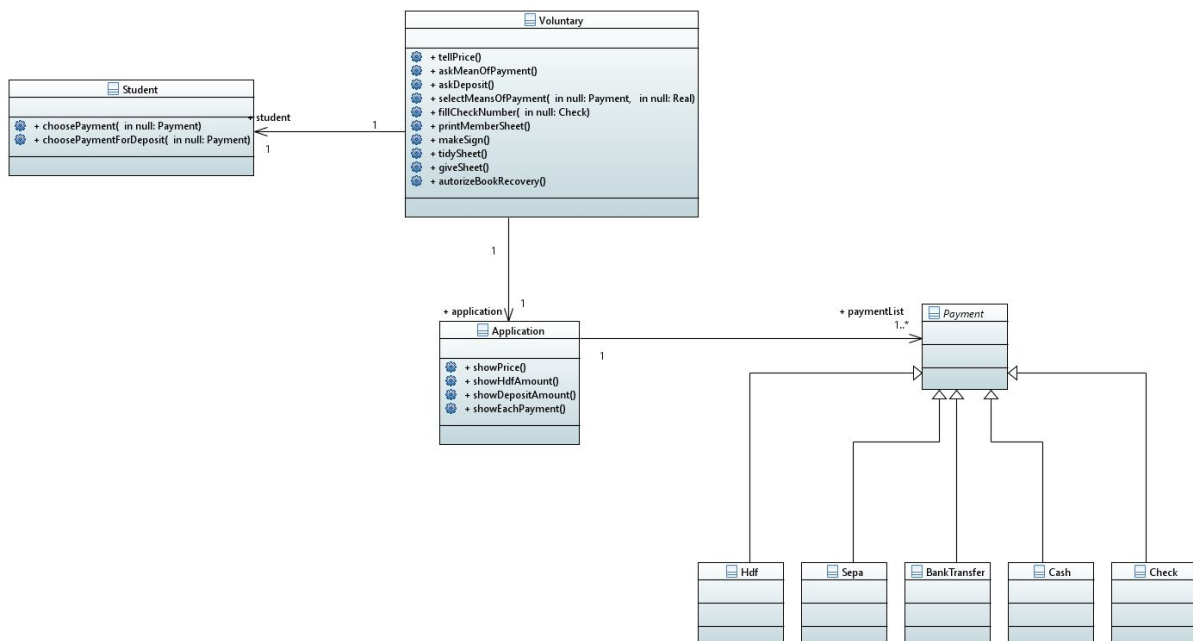
## 4 Inscription des élèves

Les modèles suivants ont été faits par BONTEMPS Loïc.

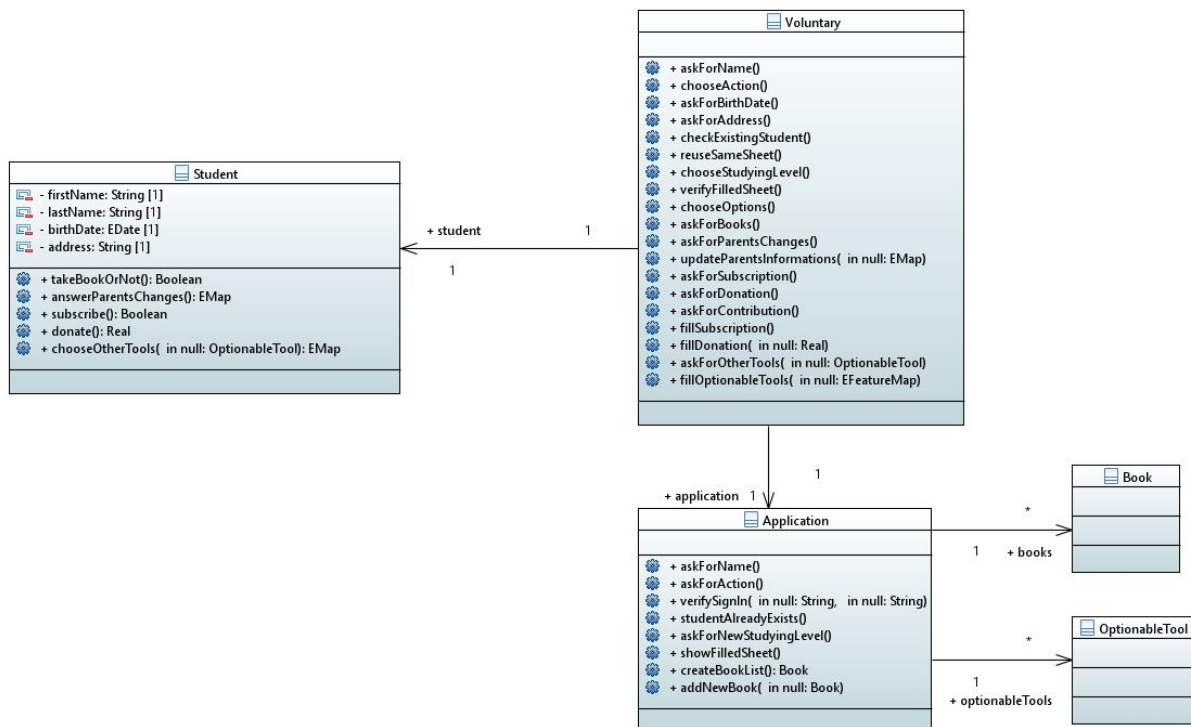
### 4.1 L'élève n'a jamais été inscrit / première inscription



#### 4.1.1 paiement



## 4.2 L'élève était inscrit l'année précédente



## 4.3 L'élève a des frères ou soeurs dans l'établissement

