

LES TESTS UTILISATEURS

SAE 1256 PROJET TRANSVERSE



HENRY BOCCALONE / COLLEGE DE LA SAE

AYMANE ALLAOUY / SHUYA HU / AMINE QUAILY / HAIYUE XU

SOMMAIRE

LES TACHES DU GROUPE	1
AMINE QUAILY	2
SHUYA HU.....	3
AYMANE ALLAOUI.....	11
HAIYUE XU.....	12
Resumé des problemes	18

LES TACHES DU GROUPE

1. **Créer une équipe**
2. **Créer une épreuve individuel puis créer une session (y mettre le numéro de la session , nom de l'épreuve , date de début et date de fin)**

AMINE QUAILY**Utilisateur n°1 : Maxence (Ami)**

	Temps	Pourcentage de complétion	Notes et observations	Changement proposés
Tache n°1 :	50 secondes	100%	Créer une équipe reste relativement simple pour un utilisateur avec des champs claires et précis qui permettent donc de créer une équipe sans aucunes complications + interfaces conforme.	Changer le message qui n'est pas forcément claire pour chaque utilisateurs

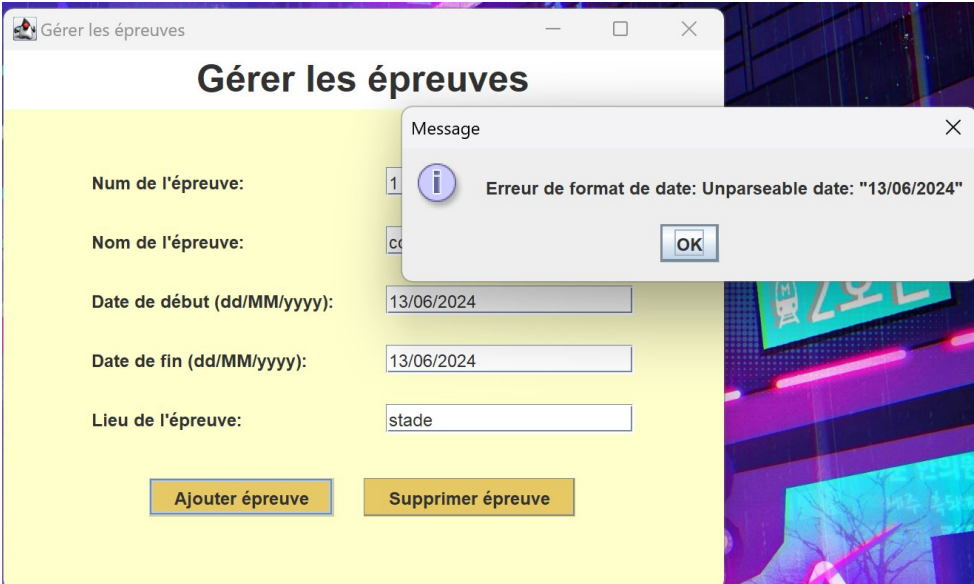
Utilisateur n°2 : Fadel (cousin)

	Temps	Pourcentage de complétion	Notes et observations	Changement proposés
Tache n°2 :	1min20	70 %	Incompréhension de la part de l'utilisateur sur la zone dédié à la date auquel il faut ajouter l'heure au moment de créer une épreuve	Mettre des textBox au lieu de label qui nécessite un double clic. Ajouter des commentaires entre chaque étapes afin de faciliter la compréhension aux utilisateurs

SHUYA HU

Utilisateur n°1 :

	Temps	Pourcentage de complétion	Notes et observations	Changement proposés
Tache n°1 :	Environ 30 secondes	100%	Les champs pour créer une équipe étaient bien définis, il n’y a pas de doute sur l’interface d’équipe. Le message du «liste d’équipe »n’est pas très claire	Ajouter une bouton « voir les équipes » pour aller vers un tableau qui contient les équipes créer.
Tache n°2 :	1 minutes	50%	L’utilisateur a eu des difficultés de comprendre de crée une épreuve qui n’ajoute pas des joueurs. Incompréhension le message d’erreur qui se produit.	Ajouter une accueil pour gérer les fenêtres qui affiche par tout. Améliorer le messagae d’erreur



Utilisateur n°2 :

	Temps	Pourcentage de complétion	Notes et observations	Changement proposés
Tache n°1 :	1 minute	100%	Processus fluide. Les boutons et les champs de textes étaient bien placés et faciles à comprendre.	Améliorer le Message Faire un calendrier pour choisir la date au lieu de le taper l'utilisateur elle-même
Tache n°2 :	2 minutes	100%	L'utilisateur a trouvé la section de gestion des épreuves rapidement mais il a pris du temps pour comprendre le processus de création de session. Incompréhension le message d'erreur qui se produit. L'utilisateur doute pourquoi il y a une erreur mais enfin il affiche quand même « L'épreuve est bien créée »	Ajouter une ligne pour ajouter les dates et heures Ajouter une ligne pour ajouter un numéro ou nom d'épreuve dans la session.

Gestion des équipes

Gérer les équipes

de fin (dd/MM/yyyy):

de la session:

Num de l'équipe:

Nom de l'équipe:

Message ×

i La liste des Équipe : [coucou' : [], equipe' : []]

Pays de l'équipe:

Office Git Bash

Gérer les épreuves

Num de l'épreuve: 5

Nom de l'épreuve: epreuve

Date de début (dd/MM/yyyy): 12/11/2023

Date de fin (dd/MM/yyyy): 12/11/2023

Lieu de l'épreuve: stade

Ajouter épreuve Supprimer épreuve

Message

Erreur de format de date: Unparseable date: "12/11/2023"

OK

Gestion des sessions des Jeux Olympiques

Gérer les sessions

Numéro de la session: 3

Nom de la session: session

Date de début (dd/MM/yyyy): 12/11/2023

Date de fin (dd/MM/yyyy): 13/11/2023

Lieu de la session: stade

Ajouter session Supprimer session

Message

Erreur de format de date: Unparseable date: "12/11/2023"

OK

Utilisateur n°3 :

	Temps	Pourcentage de complétion	Notes et observations	Changement proposés
Tache n°1 :	34s	100%	Processus fluide et globalement simple.	Ajouter une autre page pour gérer les fenêtres
Tache n°2 :	1 min	80%	L'utilisateur a eu des difficultés avec le format de la date.	Faire afficher le planning Clarifier les messages d'erreur et ajouter une explication étape par étape pour les créations Ajouter le lien entre l'épreuve et la session

Gestion des équipes

Gérer les équipes

Num de l'équipe:

Nom de l'équipe:

Nombre de membres:

Description de l'équipe:

Date de création (dd/MM/yyyy):

Pays de l'équipe:

Message

Equipe est bien ajouter!

Gérer les épreuves

Gérer les épreuves

Num de l'épreuve: 4

Nom de l'épreuve: c

Date de début (dd/MM/yyyy): 14/06/2024

Date de fin (dd/MM/yyyy): 14/06/2024

Lieu de l'épreuve: 00

Ajouter épreuve Supprimer épreuve

Message

Erreur de format de date: Unparseable date: "14/06/2024"

OK

Gestion des sessions des Jeux Olympiques

Gérer les sessions

Numéro de la session: 4

Nom de la session: champion

Date de début (dd/MM/yyyy): 14/06/2024

Date de fin (dd/MM/yyyy): 14/06/2024

Lieu de la session: xx

Ajouter session Supprimer session

Message

Erreur de format de date: Unparseable date: "14/06/2024"

OK

Num de l'é

Nom de l'é

Date de dé

Date de fir

Lieu de l'é

Utilisateur n°4 :

	Temps	Pourcentage de complétion	Notes et observations	Changement proposés
Tache n°1 :	41s	70%	Quelques hésitations pour trouver la section « créer équipe » et sur quoi mettre dans le num de l'equipe. L'utilisateur doute pourquoi elle n'a pas tous remplir mais l'équipe est ajouter.	Faite un num de l'equipe automatiquement Améliorer le programme
Tache n°2 :	2 mins	80%	Quelques hésitations quoi mettre dans le num de l'épreuve et session. L'utilisateur a eu des difficultés avec le format de la date. L'utilisateur tente de trouver une planning L'utilisateur doute pourquoi elle n'a pas tous remplir mais l'équipe est ajouter.	Faite un num de l'épreuve et session automatiquement Améliorer le programme Afficher une planning

The screenshot shows a web application window titled "Gestion des équipes" with a sub-header "Gérer les équipes". The form contains the following fields and values:

- Num de l'équipe: (empty text box)
- Nom de l'équipe: Emilie
- Nombre de membres: 2
- Description de l'équipe: hello
- Date de création (dd/MM/yyyy): 15/06/2024
- Pays de l'équipe: France

At the bottom of the form are two buttons: "Ajouter équipe" and "Supprimer équipe". A message box in the foreground displays the text "Equipe est bien ajouter!" with an "OK" button.

Gérer les épreuves

Gérer les épreuves

Num de l'épreuve:

message

i

Epreuve est bien ajouter!

OK

Emilie

15/06/2024

15/06/2024

Lieu de l'épreuve:

Paris

Ajouter épreuve

Supprimer épreuve

Gestion des sessions des Jeux Olympiques

Gérer les sessions

Message

i

Epreuve est bien ajouter!

OK

Numéro de la session:

Nom de la session:

Emilie

Date de début (dd/MM/yyyy):

15/06/2024

Date de fin (dd/MM/yyyy):

15/06/2024

Lieu de la session:

Paris

Ajouter session

Supprimer session

PAGE 9

Utilisateur n°5 :

	Temps	Pourcentage de complétion	Notes et observations	Changement proposés
Tache n°1 :	27s	100%	Quelques hésitations sur quoi mettre dans le num de l'équipe. Reste du processus fluide et globalement simple.	Faite un num de l'equipe automatiquement
Tache n°2 :	1 min 13	80%	L'utilisateur n'a pas réussi à associer l'épreuve à la session	Faite un num de l'épreuve et session automatiquement Ajouter une ligne num d'épreuve dans la fenêtre session Afficher une planning

AYMANE ALLAOUI**Utilisateur n°1 : Père**

	Temps	Pourcentage de complétion	Notes et observations	Changement proposé
Tache n°1 :	1min17	100%	La fermeture d'une des 3 fenêtres directement crée lors de l'exécution du programme entraîne la fermeture des 2 autres obligatoirement.	-Pouvoir gérer les fenêtres séparément. -Pouvoir ajouter des équipes aux épreuves grâce à leur nom.

Utilisateur n°2 : Mère

	Temps	Pourcentage de complétion	Notes et observations	Changement proposé
Tache n°2 :	2min 44	100%	Système de date pas facile à percevoir, (ajout des heures non précisé), Créer des épreuves individuelles par défaut ce qui est dommage. -Les fenêtres s'empilent au lancement du programme. Ce qui peut poser problème.	Faire du panel épreuve un panel de choix pour l'utilisateur. SI l'on clique sur le bouton épreuve individuelle on ouvre alors le panel individuel et de même pour les épreuves collectives. Etaler les fenêtre de façon épuré

Utilisateur n°3 : Arthur (Ami)

	Temps	Pourcentage de complétion	Notes et observations	Changement proposé
Tache n°1 :	1min12	75%	n'a pas très bien compris pourquoi la date ne fonctionnait pas (pas d'heure demandé)	Ajouté une rubrique heure dans l'exemple de saisi

Utilisateur n°4 : Thomas (Ami)

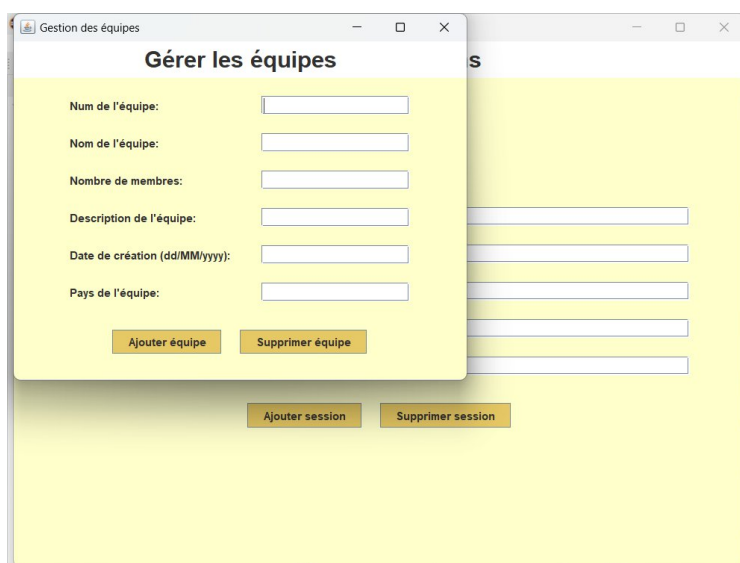
	Temps	Pourcentage de complétion	Notes et observations	Changement proposé
Tache n°2 :	0min56	85%	était un peu perdu dans la case « num » ne savait pas ce que cela représentait	Plus de clarté à ce sujet

HAIYUE XU

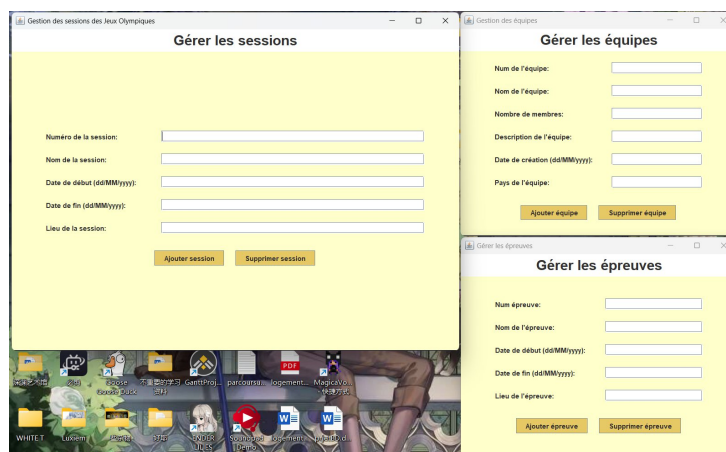
Utilisateur n°1 : Mary (ami)

	Temps	Pourcentage de complétion	Notes et observations	Changement proposés
Tache n°1 :	1 min	100%	Toutes les fenêtres se chevauchent. Le processus de création d'une équipe s'est déroulé sans heurts et les informations saisies étaient claires.	Répartir les fenêtres sur l'écran.
Tache n°2 :	2 min	80%	Confus de ne pas pouvoir choisir le type de l'équipe. Une fenêtre contextuelle de message d'erreur pour les informations des date.	Décrire en détail la format de saisie des informations de date. Ajouter une fenêtre pour choisir le type de l'équipe.

Tache n°1 :



Changement proposés :



Gérer les épreuves

Num épreuve:

Nom de l'épreuve:

Date de début (dd/MM/yyyy):

Date de fin (dd/MM/yyyy):

Lieu de l'épreuve:

Ajouter épreuve Supprimer épreuve

消息

Erreur de format de date: Unparseable date: "11/12/2023"

确定

Créer une épreuve

Equipe individuelle

Equipe collaboration

Gestion des sessions des Jeux Olympiques

Gérer les sessions

Numéro de la session:

Nom de la session:

Date de début (dd/MM/yyyy): hh:mm

Date de fin (dd/MM/yyyy): hh:mm

Lieu de la session:

Ajouter session Supprimer session

	Temps	Pourcentage de complétion	Notes et observations	Changement proposés
Tache n°1 :	40s	100%	Aucun problème pour saisir les informations. La zone de saisie est trop petite pour afficher tout le texte en même temps.	Élargissez la zone de saisie dans la colonne de description.
Tache n°2 :	2 min 13s	100%	Description du format de date inexacte, mais trouver moi-même le format correct (dd/MM/yyyy HH:mm).	Écrire un format correcte dans les descriptions.

Tache n°1 :

Gérer les équipes

Num de l'équipe:

Nom de l'équipe:

Nombre de membres:

Description de l'équipe:

Date de création (dd/MM/yyyy):

Pays de l'équipe:

Gérer les équipes

Num de l'équipe:

Nom de l'équipe:

Nombre de membres:

Description de l'équipe:

Date de création (dd/MM/yyyy):

Pays de l'équipe:

	Temps	Pourcentage de complétion	Notes et observations	Changement proposés
Tache n°1 :	1 min	100%	Aucun problème pour saisir les informations. La liste des équipes qui apparaît lorsqu'elle est ajoutée avec succès est dans un format désordonné.	Optimiser le format d'impression de la liste des équipes.
Tache n°2 :	2 min	90%	Lors de la fermeture de la fenêtre de l'équipe, toutes les fenêtres seront fermées. Les informations de la session n'est pas complètes, il n'y a pas la saisie des informations des épreuves.	Optimiser la gestion des fermetures de fenêtres. Ajoutez des champs de saisie liés au épreuve, comme la saisie du numéro de série de l'épreuve, et remplissez automatiquement les informations.

Tache n°1 :

Gestion des équipes

Gérer les équipes

Num de l'équipe:

Nom de l'équipe:

Nombre de membres:

Description de l'équipe:

Date de création (dd/MM/yyyy):

Pays de l'équipe:

消息

La liste des Équipe : [A' : []]

确定

Utilisateur n°4 : Juliette (ami)

	Temps	Pourcentage de complétion	Notes et observations	Changement proposés
Tache n°1 :	1 min	100%	Impossible d'inscrire les membres du joueur de l'équipe. Aucun problème pour saisir les informations.	Ajoutez des champs de saisie liés au joueur, comme la saisie du numéro de série du joueur, et remplissez automatiquement les informations.
Tache n°2 :	2min 46s	90%	La disposition des fenêtres n'est pas assez belle et ne peut pas être choisie indépendamment.	Créez un menu qui vous permet de sélectionner des fonctions et de quitter indépendamment.

Tache n°2 :

Créer un menu



	Temps	Pourcentage de complétion	Notes et observations	Changement proposés
Tache n°1 :	1 min	100%	Aucun problème pour saisir les informations.	
Tache n°2 :	2min 46s	90%	Impossible de répertorier les informations sur l'événement de manière organisée.	Afficher le planning. Remplissez les informations complètes de la session.

RESUMÉ DES PROBLEMES

HU Shuya :

Problèmes :

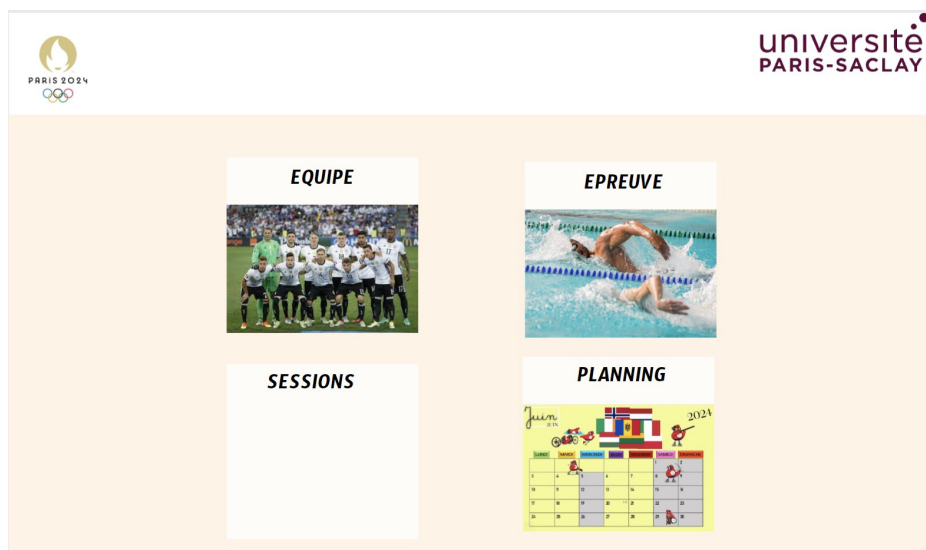
- Difficulté de visibilité avec des fenêtres qui sont afficher tous d'un cou
- Incompréhension des messages d'erreur et des étapes de validation
- Problème avec le format de saisie des dates
- Manque d'affichage de planning pour visualisé les éléments créés (équipes, épreuves)

Suggestions d'amélioration :

- Ajouter une **page d'accueil** qui va vers les différents section
- Ajouter un champ du numéro d'équipe dans la section épreuve et un champ de numéro d'épreuve dans la section session
- Ajouter un curseur pour choisir l'épreuve individuelle ou collective
- Utiliser des libellés explicites pour les champs de saisie
- Améliorer le contrôleur pour qu'il affiche la **fenêtre planning** et des bonne message d'erreur
- Améliorer le contrôleur pour intégrer un **calendrier** pour la saisie des dates et l'heure afin de simplifier l'entrée

Maquette proposer :

Une page d'accueil qui gérer les trois fonctions, l'utilisateur peut ensuite facilement consulter le planning. A travers cette page, on peut aller gérer les équipes, les épreuves, les sessions et le planning.



Intégration d'un calendrier sur saisir les dates et l'heure:

Date et heure

×

Format

lundi 9 janvier 2023 >

Date

9 janv. 2023

09:41

XU Haiyue :

Problèmes :

- Manque de l’affichage du planning
- Rappel de format de date incorrect
- Fenêtres d'administration dispersées et qui se chevauchent, manque de menus
- Champ de saisie d'informations incomplet
- Type de l’épreuve ambigu
- Le manière d’afficher du fenêtre n'est pas assez belle (disposition, méthode de fermeture)

Suggestions d’amélioration :

- Ajouter un **menu** pour choisir les fonctions
- Ajouter une case pour **afficher le planning**
- Ajoutez une zone de saisie permettant aux utilisateurs d'ajouter des informations sur les joueurs à l'équipe et de faire correspondre les informations à la session.
- Optimiser ou corriger la description du format de l'heure
- Ajouter une page pour choisir le type de l’épreuve (individuelle/collaboration)

Maquette proposer :

Un exemple de menu :



choisir le type de l'épreuve :

The image shows a yellow rectangular form with the title "Créer une épreuve" centered at the top. Below the title, there are two rectangular buttons with blue borders. The left button is labeled "Equipe individuelle" and the right button is labeled "Equipe collaboration".