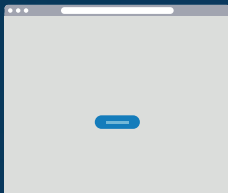


PRODUTOS

OU

INCLUIR PRODUTOS

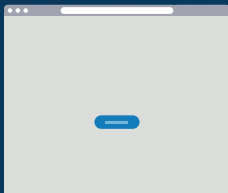


ITENS:

Nome da Operadora

Carregar arquivo dos produtos (excel pré-formatado)

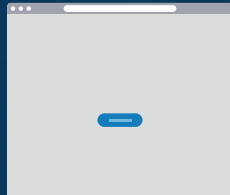
CONFIRMAR



CONFIRMAR

Aparece os dados carregados e um botão para salvar ou voltar e alterar.

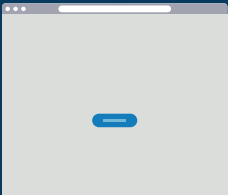
LISTA DE PRODUTOS



VENDER

OU

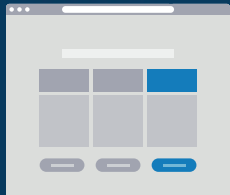
NOVA VENDA



DADOS DO TITULAR

Nome / Telefone / Data de Nascimento / Vendedor

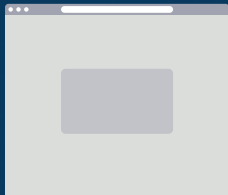
PRODUTO



ESCOLHA DE PRODUTOS

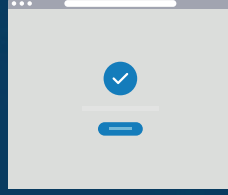
Os produtos cadastrados pelo GERENTE ficam disponíveis para comercialização de acordo com o usuário.

DEPENDENTES



OU

ORÇAR

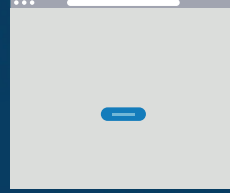


ENVIAR ORÇAMENTO

Caso opte por enviar orçamento, os dados ficam salvos no banco de dados.


Assim, o OPERADOR pode continuar a venda em outro momento

DADOS



DADOS DO TITULAR

E-mail / CPF / Profissão / Entidade / CEP (Endereço) / Sexo / Estado Civil / município de nascimento / Nome da mãe / Carteira do SUS / Forma de Cobrança / Nome do vendedor.



ORÇAMENTO ANTERIOR

Caso o orçamento já tenha sido preenchido, ele pode continuar a venda.

PROPOSTAS



PROPOSTAS EM ANDAMENTO

As propostas em andamento ficam salvas em uma listagem, para que sejam continuadas num próximo momento. Assim que clicar em uma delas, o processo retoma da etapa que foi interrompida em VENDER.

PROPOSTAS



FATURAMENTO

OU

ANÁLISE DE FATURAS

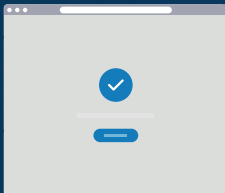


RELATÓRIO DE B.I.

Nesta tela, o FINANCEIRO pode validar os pagamentos que foram realizados.

Ele terá opção de ver em LISTA ou Gráfico. E escolher as datas INICIO/FINAL.

FATURAR



EMIÇÃO DE COBRANÇAS

As propostas finalizadas são encaminhadas ao faturamento. O FINANCEIRO tem acesso a esta área e pode emitir boletos vinculados ao banco escolhido.

Após a emissão, um status é adicionado ao cliente com "BOLETO EMITIDO".

Ele pode alterar o Status de um BOLETO EMITIDO para EMITIR NOVO BOLETO, para que ele volte ao Status de emissão.

WIREFRAME SISTEMA

VENDA SAÚDE

ENVIOS DE DOCUMENTOS



SALVAR NO SERVIDOR

O cliente envia os documentos ao OPERADOR via WhatsApp ou e-mail, de forma externa. Inserir os documentos nesta tela e

DECLARAÇÃO

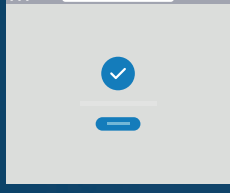


DECLARAÇÃO DE SAÚDE

Um link é gerado para preenchimento das perguntas da declaração de saúde.

Após o envio do cliente, esses dados são salvos na proposta para a assinatura final do contrato.

ASSINATURA



PROPOSTA FINAL

Um PDF é gerado e enviado ao CLICKSIGN, para validação de assinatura do contrato