



**CAMPEONATO VERANO JPS 2015**  
**“EDGAR MARÍN LEVI”**  
**JORNADAS 1-13**

## PRESENTACIÓN



### ¿QUÉ ES SINFUT?

El Sistema de Información Nacional de Fútbol (SINFUT) surge como alternativa para los distintos usuarios amantes del fútbol nacional, que siguen de cerca los torneos de la primera división, sus resultados, estadísticas y que jornada a jornada disfrutan de una pasión convertida en cifras.

En nuestro país se registra constantemente información y estadísticas referentes a los torneos de primera división, tanto fuentes nacionales como internacionales realizan importantes esfuerzos para llevarle el pulso al campeonato nacional, avocándose en realizar un análisis meramente descriptivo de la información. Debido a la diversidad de fuentes es posible ubicar diferencias e inconsistencias en sus resultados, aunado a ello, los análisis desarrollados se enmarcan en un proceso de descripción más que analítico.

Por ello, el equipo de SINFUT ha identificado la oportunidad de desarrollar un sistema de información nacional de fútbol para los torneos de primera división que agrupe, sistematice y difunda estadísticas de las jornadas, clubes, jugadores, árbitros, etc; pero que también, permita la divulgación sobre temas de interés con

un enfoque simple y fácil de interpretar, pero sin dejar de lado los múltiples modelos y análisis estadísticos disponibles, contribuyendo así a una mayor especialización del fútbol nacional.

SINFUT está constituido por un grupo multidisciplinario de colaboradores, todos ellos costarricenses y amantes de los deportes, en especial del fútbol nacional. Desde hace más de tres años, nuestros integrantes se han dado a la tarea de monitorear y sistematizar datos y estadísticas del Campeonato Nacional de Fútbol, para ello se utilizaron fuentes de información tanto nacionales como internacionales, entre ellas podemos destacar: UNAFUT, Diario Extra, Periódico La Nación, Data-Factory, Soccerway y LiveScore; además, todos los partidos y resúmenes transmitidos por las diferentes televisoras nacionales (Repretel Canales 4, 6 y 11, Teletica Canal 7, Canal 9, Sinart Canal 13 y Extra TV 42).

El equipo de SINFUT se complace en presentar un boletín digital que incluye una selección de variables y resultados que resumen y destaca lo acontecido en las primeras 13 jornadas del Campeonato Nacional disputado en el Verano 2015. (No incluye las jornadas de reposición)

LECTURA DE IMÁGENES

GENERALES




NOMBRE DEL JUGADOR



\* TOTAL MINUTOS TITULAR / SUPLENTE



JUGADOR CON MÁS MINUTOS TITULAR



JUGADOR CON MÁS MINUTOS SUPLENTE



TARJETAS AMARILLA



TARJETAS ROJA



GOLES TOTALES



MINUTOS TOTALES

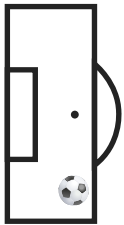
\* Nota: Respecto al total de minutos jugados.

GOLEADOR



TOTAL DE GOLES ANOTADOS

ESTILO DEL GOL



OTROS GOLES DENTRO DEL ÁREA



GOLES FUERA DEL ÁREA



GOLES DE PENAL

PERFIL DE GOLES



GOLES DE CABEZA

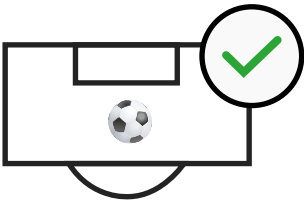


GOLES DE PIE DERECHO




GOLES DE PIE IZQUIERDO

PENALES



TOTAL DE PENALES ANOTADOS



TOTAL DE PENALES FALLADOS

PENALES COMETIDOS



MANO



CONTACTO FÍSICO CON JUGADOR



CONTACTO FÍSICO CON PORTERO

PENALES DETENIDOS



LADO DEL PENAL DETENIDO, CON RESPECTO AL PORTERO:  
CENTRO, DERECHA ARRIBA, DERECHA ABAJO,  
IZQUIERDA ARRIBA, IZQUIERDA ABAJO.



# **GENERALIDADES DEL TORNEO**





<b>PJ</b>	Partidos Jugados
<b>PG</b>	Partidos Ganados
<b>PE</b>	Partidos Empatados
<b>PP</b>	Partidos Perdidos
<b>GF</b>	Goles a Favor
<b>GC</b>	Goles en Contra
<b>GD</b>	Gol Diferencia
<b>PTS</b>	Puntos
<b>%R</b>	Rendimiento Porcentual

## TABLA DE POSICIONES TOTAL

POSICIÓN	EQUIPO	PJ	PG	PE	PP	GF	GC	GD	PTS	% R
1	Deportivo Saprissa	12	8	1	3	23	11	12	25	69,4
2	Municipal Pérez Zeledón	13	7	1	5	21	20	1	22	56,4
3	Santos de Guápiles	13	6	3	4	17	15	2	21	53,8
4	Liga Deportiva Alajuelense	13	5	5	3	20	15	5	20	51,3
5	Club Sport Herediano	12	5	4	3	12	8	4	19	52,8
6	Club Sport Uruguay	13	4	6	3	15	13	2	18	46,2
7	Deportiva Carmelita	13	4	5	4	14	14	0	17	43,6
8	Club Sport Cartaginés	12	3	6	3	13	14	-1	15	41,7
9	AS. Puma Generaleña	12	4	3	5	14	18	-4	15	41,7
10	Limón Fútbol Club	13	5	0	8	14	20	-6	15	38,5
11	Universidad de Costa Rica	13	2	7	4	13	14	-1	13	33,3
12	Belén Siglo XXI	13	1	3	9	9	23	-14	6	15,4

## TABLA ACUMULADA PARA EL DESCENSO

POSICIÓN	EQUIPO	PJ	PG	PE	PP	GF	GC	GD	PTS	% R
9	Club Sport Uruguay	35	8	10	17	31	53	-22	34	32,4
10	Belén Siglo XXI	35	7	11	17	37	54	-17	32	30,5
11	Limón Fútbol Club	35	9	4	22	33	53	-20	31	29,5
12	AS. Puma Generaleña	34	7	7	20	35	64	-29	28	27,5



# GENERALIDADES DEL TORNEO



## TABLA DE POSICIONES LOCAL

POSICIÓN	EQUIPO	PJ	PG	PE	PP	GF	GC	GD	PTS	% R
1	Municipal Pérez Zeledón	7	6	1	0	16	7	9	19	90,5
2	Club Sport Uruguay	8	3	4	1	10	6	4	13	54,2
3	Club Sport Herediano	6	4	1	1	8	4	4	13	72,2
4	Santos de Guápiles	7	4	1	2	10	7	3	13	61,9
5	Deportivo Saprissa	4	4	0	0	13	3	10	12	100,0
6	Liga Deportiva Alajuelense	6	3	1	2	13	8	5	10	55,6
7	Deportiva Carmelita	6	3	1	2	6	2	4	10	55,6
8	Club Sport Cartaginés	6	2	3	1	7	4	3	9	50,0
9	Limón Fútbol Club	7	3	0	4	8	12	-4	9	42,9
10	AS. Puma Generaleña	5	2	2	1	6	6	0	8	53,3
11	Universidad de Costa Rica	7	1	5	1	6	6	0	8	38,1
12	Belén Siglo XXI	7	1	3	3	6	11	-5	6	28,6

## TABLA DE POSICIONES VISITA

POSICIÓN	EQUIPO	PJ	PG	PE	PP	GF	GC	GD	PTS	% R
1	Deportivo Saprissa	8	4	1	3	10	8	2	13	54,2
2	Liga Deportiva Alajuelense	7	2	4	1	7	7	0	10	47,6
3	Santos de Guápiles	6	2	2	2	7	8	-1	8	44,4
4	AS. Puma Generaleña	7	2	1	4	8	12	-4	7	33,3
5	Deportiva Carmelita	7	1	4	2	8	12	-4	7	33,3
6	Club Sport Herediano	6	1	3	2	4	4	0	6	33,3
7	Club Sport Cartaginés	6	1	3	2	6	10	-4	6	33,3
8	Limón Fútbol Club	6	2	0	4	6	8	-2	6	33,3
9	Club Sport Uruguay	5	1	2	2	5	7	-2	5	33,3
10	Universidad de Costa Rica	6	1	2	3	7	8	-1	5	27,8
11	Municipal Pérez Zeledón	6	1	0	5	5	13	-8	3	16,7
12	Belén Siglo XXI	6	0	0	6	3	12	-9	0	0,0

**PJ**

Partidos Jugados

**PG**

Partidos Ganados

**PE**

Partidos Empatados

**PP**

Partidos Perdidos

**GF**

Goles a Favor

**GC**

Goles en Contra

**GD**

Gol Diferencia

**PTS**

Puntos

**%R**

Rendimiento Porcentual



/sinfutcr



@sinfutcr



# GENERALIDADES DEL TORNEO



## TARJETAS AMARILLAS Y ROJAS

**325**  
AMARILLAS

**16**  
ROJAS

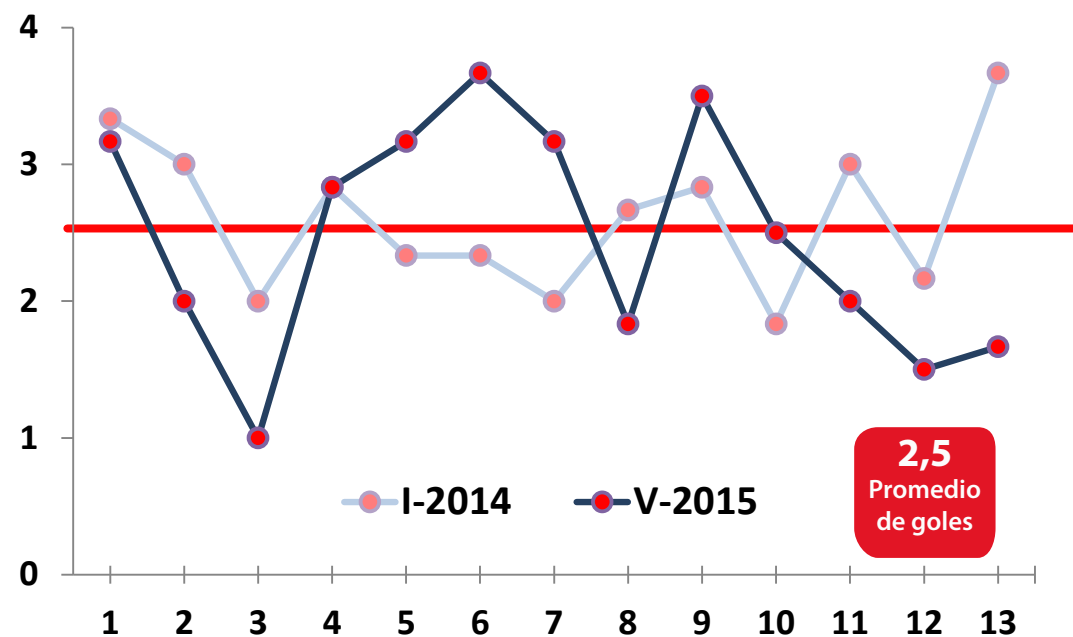
## TOTAL DE GOLES

**178**  
TOTAL  
DE GOLES

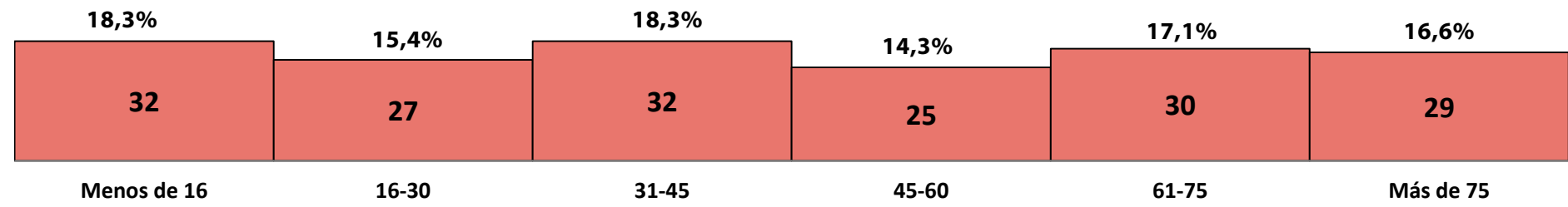
**7**  
TOTAL  
DE AUTOGOLES

\*Incluye las 3 anotaciones otorgadas al Deportivo Carmelita en la Jornada 1 debido a la suspensión del partido contra Limón.

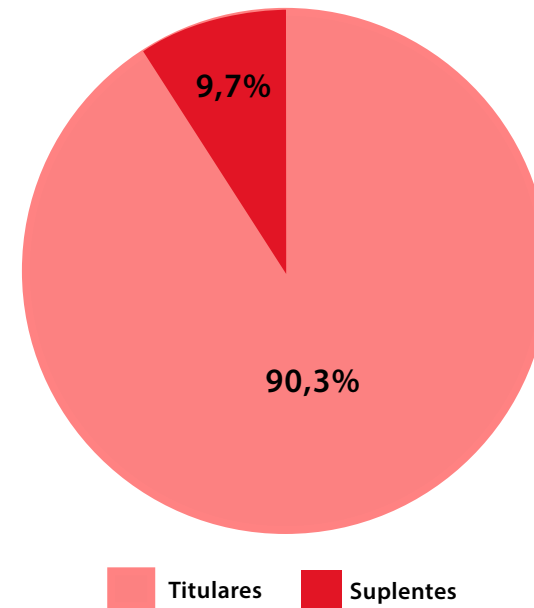
## PROMEDIO DE GOLES POR FECHA



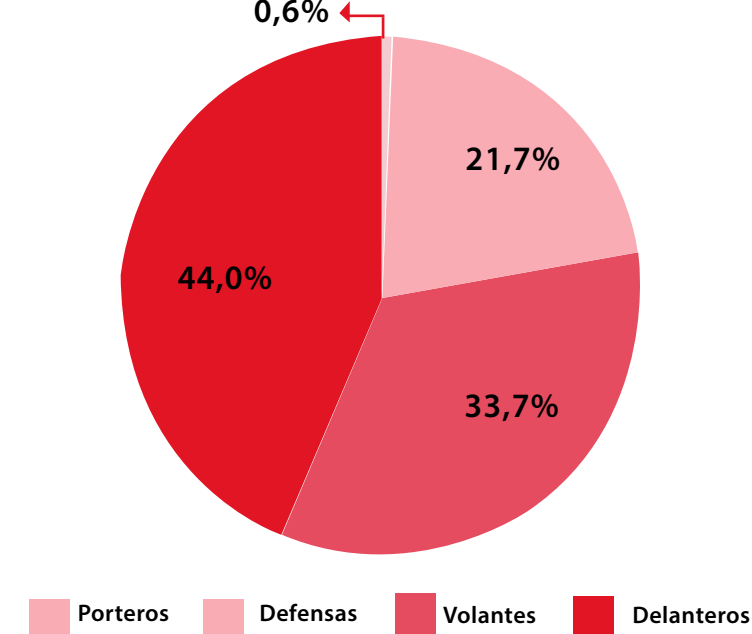
## GOLES SEGÚN RANGO DE TIEMPO



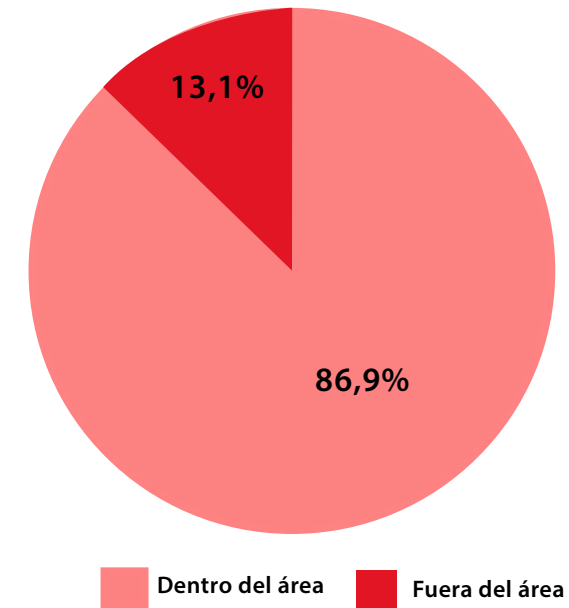
## GOLES SEGÚN PARTICIPACIÓN



## GOLES SEGÚN POSICIÓN



## ESTILO DE ANOTACIÓN MÁS FRECUENTE



## PERFIL



\*Se registraron 2 anotaciones realizadas con otra parte del cuerpo.

## ANOTACIONES A BALÓN PARADO

Tiro libre \*

22

Penal

17

Tiro de esquina

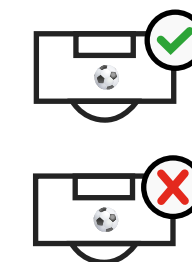
9

**27,4%**  
Goles a balón parado  
respecto al total  
de goles

**6,2%**  
Goles de tiro  
libre directo  
respecto al total  
de goles

\*Once tiros libres directos y once tiros libres sirvieron para asistir a gol.


## PENALES



17

9

**65,4%**  
Penales anotados



# EQUIPOS MÁS DESTACADOS \*



## TIROS A MARCO (incluye remates directos e indirectos)

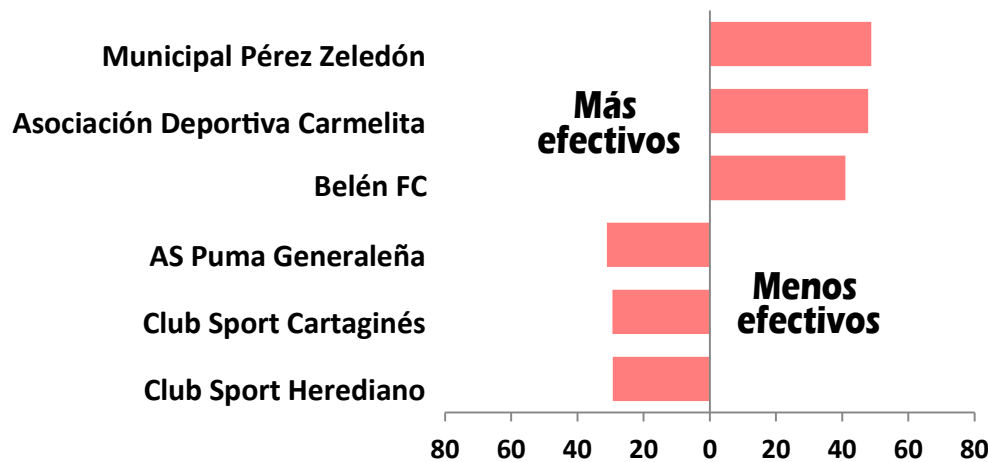
**1.043**  
TOTAL  
TIROS A  
MARCO

**48,6%**  
TIROS A  
MARCO  
DIRECTOS

**34,5%**  
TIROS A MARCO  
DIRECTOS FUERON  
ANOTADOS

Liga Deportiva Alajuelense (12,0%), Deportivo Saprissa (11,8%) y Asociación Deportiva Santos (9,3%) fueron los equipos que más tiros a marco directos realizaron. No obstante, la efectividad -estimada mediante el total goles respecto al total de tiros a marco directos- está en manos del Municipal Pérez Zeledón esto se debe a que de cada diez tiros a marco directos que realizaron los "Guerreros del Sur", lograron anotar en 5 oportunidades.

## EQUIPOS CON MAYOR Y MENOR EFECTIVIDAD PARA ANOTAR (PORCENTAJES)



## JUGADA A BALÓN PARADO: EL TIRO DE ESQUINA

**634**  
TIROS DE  
ESQUINA

**1,4%**  
ANOTACIONES  
PRODUCTO DEL  
TIRO DE ESQUINA

Equipo	%
<b>Con más tiros de esquina</b>	
Liga Deportiva Alajuelense	14,5
Club Sport Cartaginés	10,6
Deportivo Saprissa	9,6
<b>Con menos tiros de esquina</b>	
Belén F.C.	5,4
Asociación Deportiva Santos	5,5
AS Puma Generaleña	6,5

## LOS FUERA DE JUEGO

**303**  
FUERAS  
DE JUEGO

Equipo	%
<b>Con menos fuera de juego</b>	
Asociación Deportiva Santos	5,0
Club de Fútbol UCR	5,3
Liga Deportiva Alajuelense	5,3
<b>Con más fuera de juego</b>	
Belén FC	11,9
Club Sport Uruguay	10,6
AS Puma Generaleña	10,6

## FALTAS Y AMONESTACIONES

**AMARILLAS:** Club Sport Cartaginés (10,2%), Club de Fútbol UCR (9,8%) y As Puma Generaleña (9,5%) son los equipos con más amonestados. La Asociación Deportiva Carmelita ha mostrado el mejor fairplay con 3,7% de tarjetas amarillas.

**ROJAS:** AS Puma Generaleña (18,8%) es el equipo con más expulsados en el campeonato. Limón F.C. y Belén FC comparten honores en el segundo lugar con 12,5%.

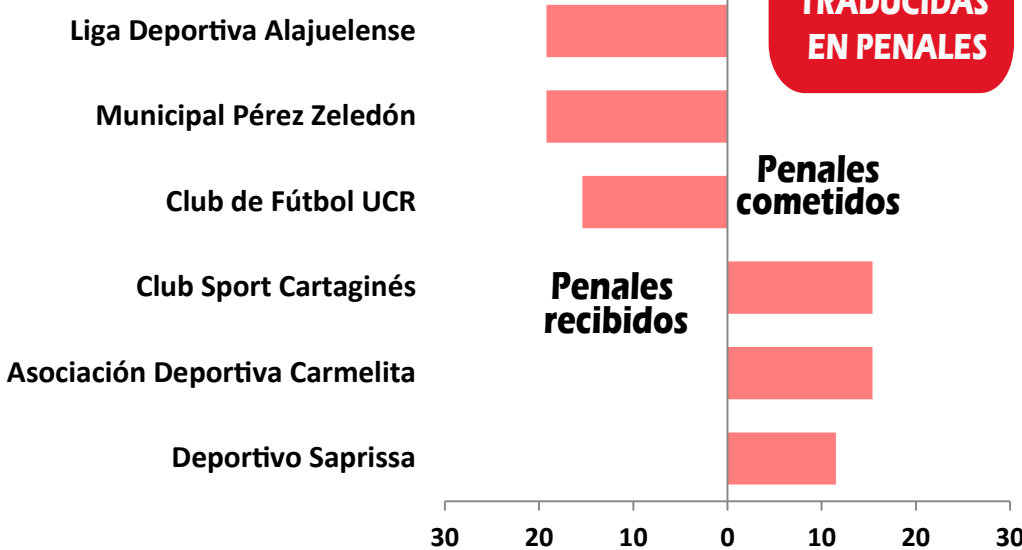
**1.872**  
FALTAS

**17,4%**  
DE LAS FALTAS  
AMERITARON  
TARJETA  
AMARILLA

**1,0%**  
DE LAS FALTAS  
AMERITARON  
TARJETAS  
ROJAS

## PENALES

### EQUIPOS CON MÁS PENALES RECIBIDOS Y COMETIDOS (PORCENTAJES)



\* Estos datos se obtuvieron de las estadísticas de distintos medios. Para algunos partidos no se encontraron datos por lo que se imputaron con el promedio del equipo según la variable de interés. Dado esto, los datos pueden no ser exactos pero dan una aproximación precisa del comportamiento de los equipos según estas variables.



/sinfutcr



@sinfutcr





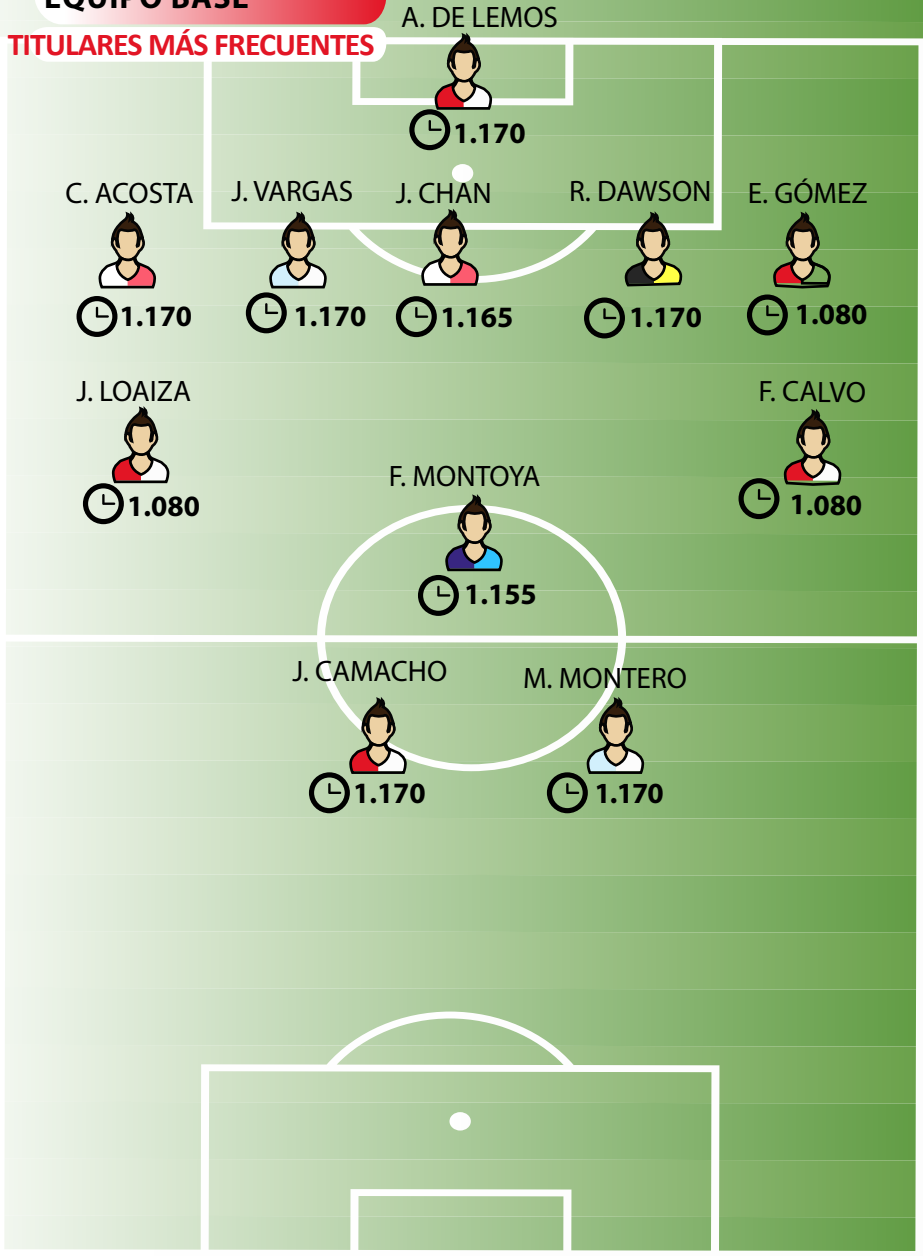
# JUGADORES MÁS DESTACADOS



## DEMOGRAFÍA DE CLUB

Edad promedio	25,2
Ricardo Harris	40
Osman Martínez	16

## EQUIPO BASE TITULARES MÁS FRECUENTES



Nota: Respecto al total de minutos jugados como titular.

## SUPLENTES MÁS FRECUENTES

R. HARRIS	228
A. SÁNCHEZ	210
D. FLORES	190

Total	14.053
Extranjeros	32
Sub 21	61

La Liga Deportiva Alajuelense ha sido el equipo que más jugadores ha utilizado con 30 en total. El panameño David Gittens extranjero con más minutos 1.107. Suhander Zuñiga jugador sub-21 con más minutos 855.

## JUGADORES CON MÁS TARJETAS

DAVID GITTENS	5
FRANCISCO CALVO	5
JORGE RAMÍREZ	5
ALFONSO QUESADA	1
ANÍBAL ARRIETA	1
BRYAN SÁNCHEZ	1

325 AMARILLAS

16 ROJAS

## GOLES Y GOLEADORES

### GOLEADORES, ESTILO Y PERFIL DE GOLES

	ESTILO				PERFIL		
	1	2	3	4	1	2	3
ALEJANDRO ALPÍZAR	7	2	4	1	2	5	0
JONATHAN MCDONALD	6	4	2	0	2	3	1
JOSUÉ MARTÍNEZ	5	5	0	0	0	4	1

## ASISTENCIAS

CRISTIAN YELADIAN	4
ISMAEL GÓMEZ	4
JOHAN VENEGAS	4

116 TOTAL

## AUTOGOLES

RUDY DAWSON	2
JAMES SCOTT	1
JHAMIR ORDIAN	1

7 Autogoles

185 Total de goles anotados

## PENALES



JAMESON SCOTT	4
JORDAN SMITH	3



MAYKOL ORTIZ	2
ÁLVARO SÁNCHEZ	1

Jameson Scott, del Club Sport Cartaginés, ha sido el referente del equipo y del campeonato en la concreción de penales. Dicho jugador, desde los once pasos, ha repetido en dos oportunidades sus lanzamientos al lado izquierdo - abajo del arquero, no obstante, ha variado sus otras dos concreciones, por otra parte los lanzadores prefieren rematar sus penales abajo del arquero, tanto a la derecha como a la izquierda (70,6%).

## PENALES COMETIDOS

26 TOTAL

ROY MYRIE	0	2	0
DAVID GUZMÁN	1	0	0
ALFONSO QUESADA	0	0	1

	1	2	3
ROY MYRIE	0	2	0
DAVID GUZMÁN	1	0	0
ALFONSO QUESADA	0	0	1

Jonathan McDonald, de la Liga Deportiva Alajuelense y Joshua Díaz, Club Sport Uruguay han sido los jugadores que han recibido más faltas en el área por contacto físico, lo que se traducen en penales a favor de su equipo.

## PENALES DETENIDOS



LUIS DIEGO SEQUEIRA	2
VÍCTOR BOLIVAR	2

2 PENALES FUERA DEL ARCO

53,0% Penales detenidos respecto cometidos



/sinfutcr



@sinfutcr





Equipo:  
SINFUT  
San José, Costa Rica  
Marzo, 2015



Contáctenos:

@ [www.sinfut.com](http://www.sinfut.com) (en construcción)

✉ [sinfutcr@gmail.com](mailto:sinfutcr@gmail.com)

f /sinfutcr

t @sinfutcr