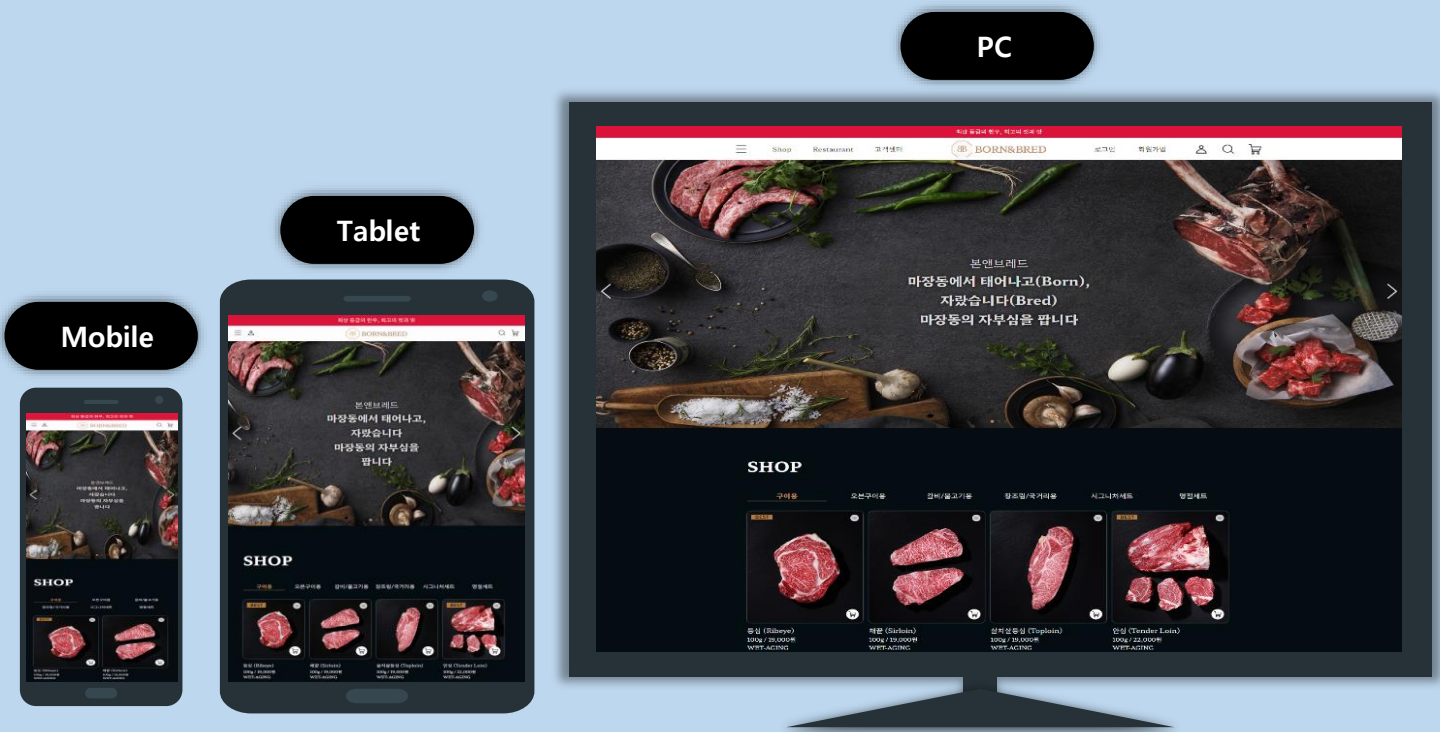


# 본앤브레드 (Born&Bred)

## 이용자 화면정의서

OOO회사 | 소인혜 | 2024.03 | ver 0.1



## 히스토리

[illegible]

## 사이트맵

메인	회사소개	상점 (SHOP)	레스토랑	회원가입	로그인
<ul style="list-style-type: none"> <li>• 메인 화면</li> <li>• 검색 결과</li> <li>• 로그인</li> </ul>	<ul style="list-style-type: none"> <li>• 본앤브랜드 소개</li> <li>• 파트너</li> </ul>	<ul style="list-style-type: none"> <li>• 전체상품</li> <li>• 부위별</li> <li>• 시그니처 세트</li> <li>• 명절세트</li> </ul>	<ul style="list-style-type: none"> <li>• 지점위치</li> <li>• 운영시간</li> <li>• 예약하기</li> </ul>	<ul style="list-style-type: none"> <li>• 약관동의</li> <li>• 회원가입</li> <li>• 가입완료</li> </ul>	<ul style="list-style-type: none"> <li>• 이벤트 소식 동의 여부</li> </ul>

상품 구매 프로세스	상품리뷰	고객센터	마이페이지		
<ul style="list-style-type: none"> <li>• 주문서 작성/결제</li> <li>• 결제 팝업(모듈)</li> <li>• 주문 완료</li> </ul>	<ul style="list-style-type: none"> <li>• 상품리뷰</li> </ul>	<ul style="list-style-type: none"> <li>• 공지사항</li> <li>• 배송문의</li> <li>• 예약문의</li> <li>• 상품문의</li> </ul>	<ul style="list-style-type: none"> <li>• 장바구니</li> <li>• 스타일 숍 이용내역               <ul style="list-style-type: none"> <li>- 주문내역/배송조회</li> <li>- 교환/환불 신청내역</li> </ul> </li> <li>• 오픈 숍 이용내역               <ul style="list-style-type: none"> <li>- 주문내역/배송조회</li> </ul> </li> <li>• 포인트 이용내역</li> </ul>	<ul style="list-style-type: none"> <li>• 오픈 숍 상품관리               <ul style="list-style-type: none"> <li>- 상품등록</li> <li>- 거래상품</li> <li>- 주문관리</li> </ul> </li> <li>• 게시판 이용내역               <ul style="list-style-type: none"> <li>- 1:1 문의</li> <li>- 나의 상품리뷰</li> <li>- 나의 상품문의</li> </ul> </li> </ul>	<ul style="list-style-type: none"> <li>• 개인정보 수정               <ul style="list-style-type: none"> <li>- 개인정보 수정</li> <li>- 비밀번호 변경</li> </ul> </li> <li>• 회원탈퇴</li> </ul>

01

# Header/GNB/Main/Footer

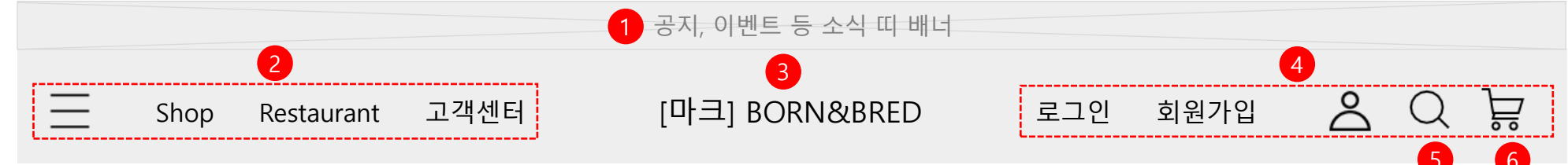
## 스타일 설정

Header

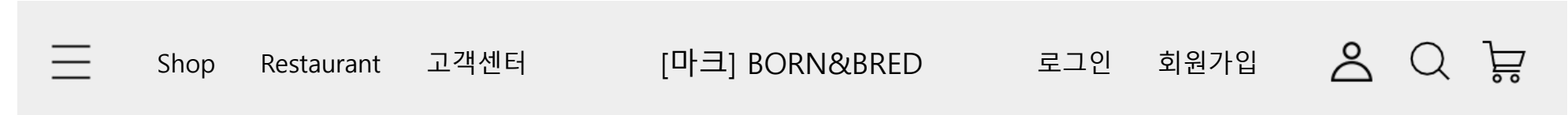
Main  
(Contents)

Footer

- 가로 길이: 최대 1024px
- 세로 길이: 제한 없음
- Header 띠 배너 Background-Color  
#dc143c
- Header Background-Color  
#FFFFFF
- Main(body) 및 Footer Background-Color  
#040D12
- Font-Color  
#000000 #C0885C #dc143c #FFFFFF
- Font-Style : 'Hahmlet', serif



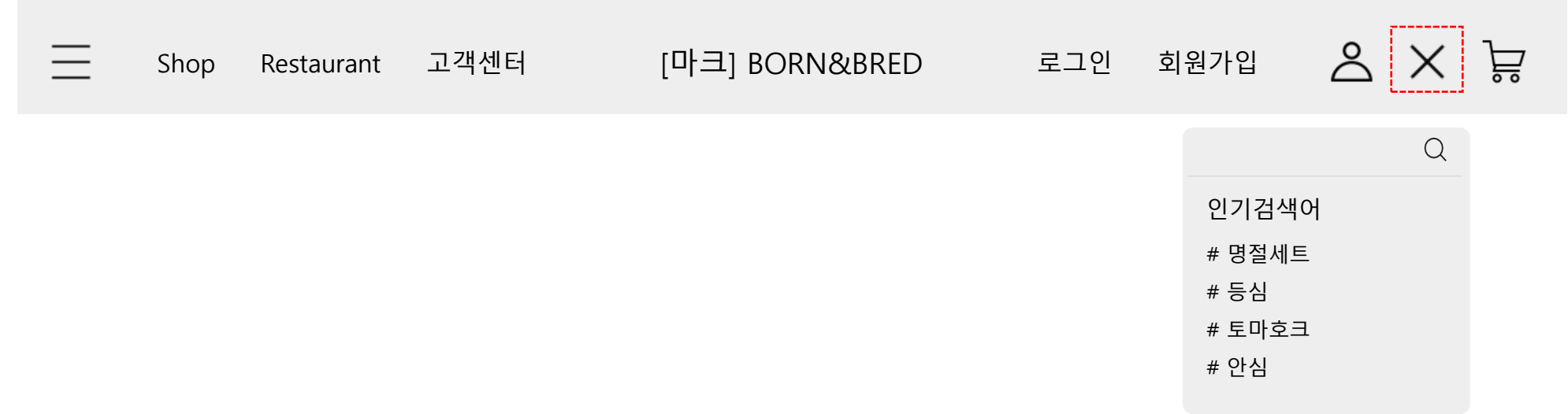
1.1 마우스 스크롤 양이 5이상 되면 띠 배너는 사라짐



4.1 유틸리티 메뉴

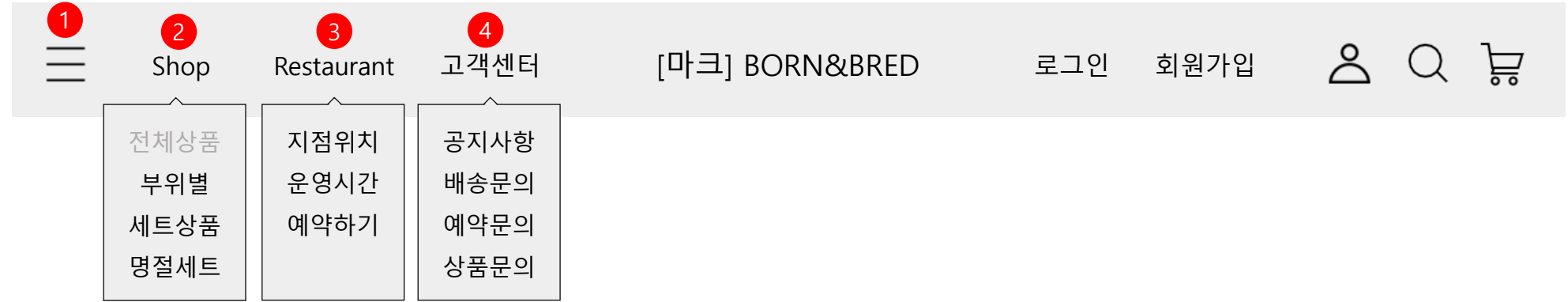
로그인 전 : 로그인 회원가입  
로그인 후 : 홍길동님, 포인트 1000p    로그아웃

5.1 검색

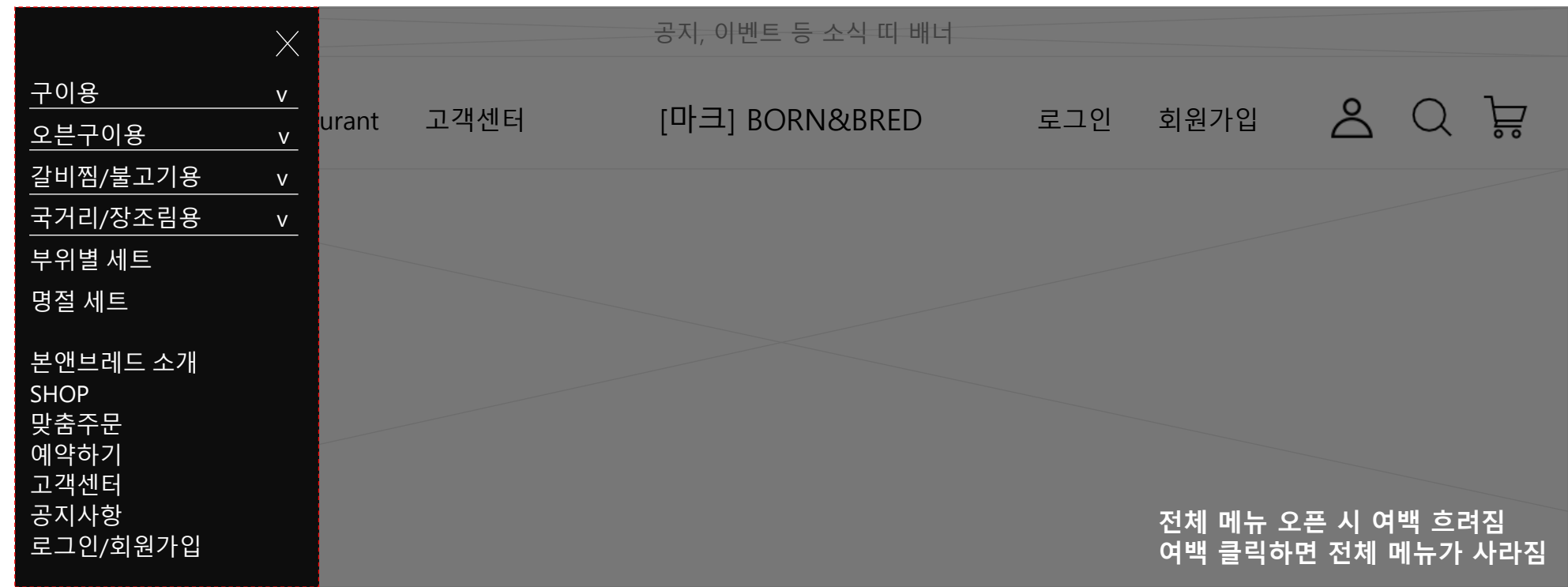


Description	
※	<b>헤더 고정</b> <ul style="list-style-type: none"><li>마우스 스크롤이 되어도 헤더가 고정되어 계속 보임</li></ul>
1	<b>띠 배너</b> <ul style="list-style-type: none"><li>마우스 스크롤 : 배너 사라짐 - [1.1] 참고</li></ul>
2	<b>주 메뉴</b> <ul style="list-style-type: none"><li>주 메뉴는 'GNB' 정의 참고</li></ul>
3	<b>로고</b> <ul style="list-style-type: none"><li>클릭 : 메인화면 이동</li></ul> ※ 메인화면에서 클릭 : 화면 새로고침
4	<b>유틸리티 메뉴</b> <ul style="list-style-type: none"><li>로그인 전/후 다른 유틸리티 메뉴 구성 - [4.1] 참고</li></ul> <b>클릭 시 각 화면으로 이동(Self)</b> <ul style="list-style-type: none"><li>로그인: 로그인 화면</li><li>회원가입: 회원가입 화면</li><li>마이페이지<ul style="list-style-type: none"><li>[마이페이지 &gt; 주문내역/배송조회]</li></ul></li><li>검색: 검색창이 드롭다운</li><li>장바구니: [마이페이지 &gt; 장바구니]</li><li>홍길동님, 포인트 1000p<ul style="list-style-type: none"><li>[마이페이지 &gt; 포인트 이용내역]</li></ul></li><li>로그아웃: 로그아웃 진행</li></ul>
5	<b>검색 아이콘</b> <ul style="list-style-type: none"><li>클릭 : 검색창이 드롭다운</li><li>검색 창에 인기검색어 4개가 보임</li><li>검색창은 [5.1] 참고</li></ul>
6	<b>장바구니 아이콘</b> <ul style="list-style-type: none"><li>클릭<ul style="list-style-type: none"><li>로그인 전<ul style="list-style-type: none"><li>: Alert(로그인 후 이용 가능합니다.)</li></ul></li><li>로그인 후<ul style="list-style-type: none"><li>: [마이페이지 &gt; 장바구니]로 이동(Self)</li></ul></li></ul></li></ul>

[경로]제목	[Header/Footer > Header] Header	Header (TA, MO)	화면ID	P-FE-GN-00	Description
<div><div>공지, 이벤트 등 소식 띠 배너</div><div><div>☰</div><div>👤</div><div>[마크] BORN&amp;BRED</div><div><div>🔍</div><div>1</div><div>🛒</div></div></div></div>					<div>※ 상세 설명이 없는 부분은 PC와 동일</div> <div>1<div>검색<ul style="list-style-type: none"><li>클릭 : 검색창이 전체화면으로 나타남</li><li>검색창은 [1.1] 참고</li></ul></div></div>
<div><div>1.1<div>검색 아이콘 클릭 시 검색창</div><div><div><div>←</div><div>🔍</div></div><div>인기검색어</div><div><div># 명절세트</div><div># 등심</div><div># 토마호크</div><div># 안심</div></div></div></div></div>					



1.1 내비게이션 아이콘 클릭 시 메뉴



- 1

**내비게이션 아이콘**
  - 클릭 : 내비게이션 메뉴가 왼쪽에서 오른쪽으로 나타남
  - 메뉴 width는 전체화면의 30%
  - 메뉴 밖 여백은 흐려짐 (여백 클릭 : 메뉴가 사라짐)
  - 개별 메뉴 및 서브 메뉴 클릭 : 해당 화면으로 이동(Self)
- 2

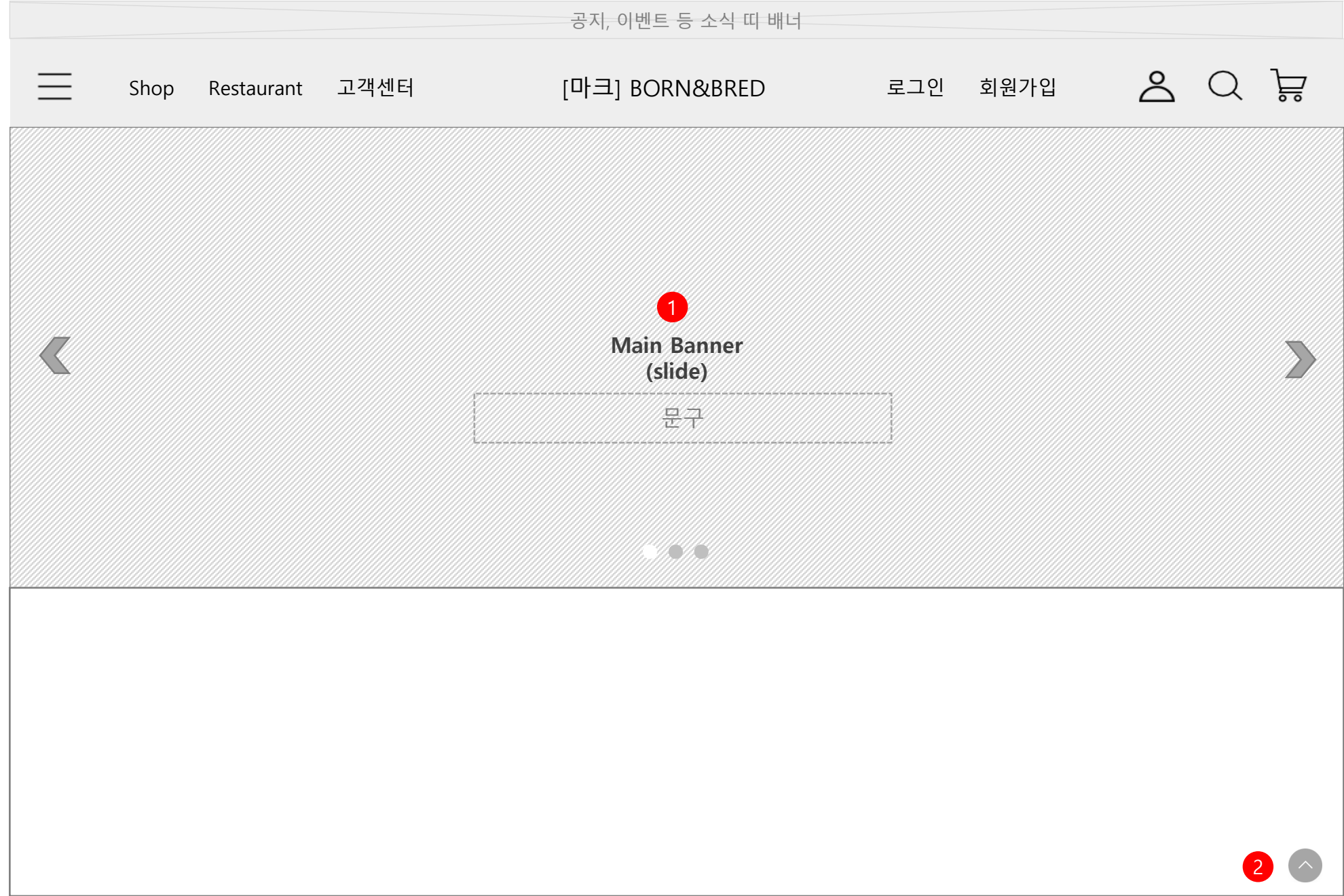
**SHOP**
  - 마우스 호버 : 서브 메뉴 드롭다운
  - 서브메뉴 호버 : font-color 변경
  - 서브 메뉴 클릭
  - 해당 화면으로 이동(Self)
- 3

**Restaurant**
  - 마우스 호버 : 서브 메뉴 드롭다운
  - 서브메뉴 호버 : font-color 변경
  - 서브 메뉴 클릭
  - 해당 화면으로 이동(Self)
- 4

**고객센터**
  - 마우스 호버 : 서브 메뉴 드롭다운
  - 서브메뉴 호버 : font-color 변경
  - 서브 메뉴 클릭
  - 해당 화면으로 이동(Self)



[경로]제목	[Header/Footer] GNB	내비게이션 메뉴 (TA, MO)	화면ID	P-FE-GN-00	Description
<div data-bbox="50 107 851 238"> <div>1</div> <div> <div></div> <div></div> <div>[마크] BORN&amp;BRED</div> <div> <div></div> <div></div> </div> </div> </div> <div data-bbox="50 278 489 325"> <div>1.1</div> <div>내비게이션 아이콘 클릭 시 메뉴</div> </div> <div data-bbox="50 349 851 1396"> <div> <div>×</div> <div>BRED</div> <div> <div></div> <div></div> </div> </div> <div> <div> <div>구이용</div> <div>▽</div> </div> <div> <div>오븐구이용</div> <div>▽</div> </div> <div> <div>갈비찜/불고기용</div> <div>▽</div> </div> <div> <div>국거리/장조림용</div> <div>▽</div> </div> <div> <div>부위별 세트</div> <div></div> </div> <div> <div>명절 세트</div> <div></div> </div> <div> <div>본앤브레드 소개</div> <div></div> </div> <div> <div>SHOP</div> <div></div> </div> <div> <div>맞춤주문</div> <div></div> </div> <div> <div>예약하기</div> <div></div> </div> <div> <div>고객센터</div> <div></div> </div> <div> <div>공지사항</div> <div></div> </div> <div> <div>로그인/회원가입</div> <div></div> </div> <div> <div>전체 메뉴</div> <div>오픈 시</div> </div> <div> <div>여백</div> <div>흐려짐</div> </div> <div> <div>여백</div> <div>클릭하면</div> </div> <div> <div>전체</div> <div>메뉴가 사라짐</div> </div> </div> </div>					<div data-bbox="2038 64 2548 379"> <div>※</div> <div>상세 설명이 없는 부분은 PC와 동일</div> </div> <div data-bbox="2038 379 2548 1428"> <div>1</div> <div> <div>검색</div> <div> <ul style="list-style-type: none"> <li>클릭 : 내비게이션 메뉴가 왼쪽에서 오른쪽으로 나타남</li> <li>메뉴 width는 전체화면의 60%</li> <li>메뉴 밖 여백은 흐려짐 (여백 클릭 : 메뉴가 사라짐)</li> <li>개별 메뉴 및 서브 메뉴 클릭 : 해당 화면으로 이동(Self)</li> </ul> </div> </div> </div>



- 1 **Main Banner**
- 문구 입력 가능 (위치 지정 가능)
  - slide, dots, arrow
  - PC, TA, MO에 적합한 이미지를 각각 사용하여 보이는 이미지 수는 1장
- 2 **스크롤탑**
- 스크롤 되면 스크롤탑 버튼이 나타남
  - 가장 최상단에 있을 때는 스크롤탑 버튼이 나타나지 않음

# SHOP

1 구이용

오븐구이용

갈비/불고기용

장조림/국거리용

시그니처세트

명절세트

2

3

BEST

4

5

{상품명 표기}  
{g당/ 상품 금액}  
{상품 설명 최대 1줄}

Sold Out

{상품명 표기}  
{g당/ 상품 금액}  
{상품 설명 최대 1줄}

{상품명 표기}  
{상품 설명 최대 1줄}  
{상품 금액}

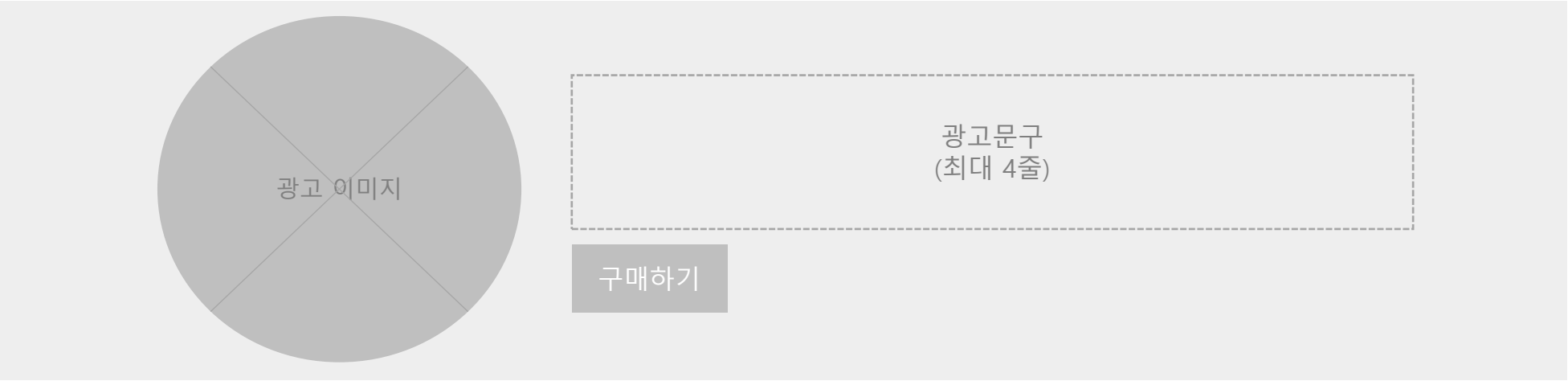
시그니처 세트A  
안심400g, 등심400g, 채끝400g  
370,000원

※	PC, TA : 정렬 동일 MO : 정렬 변경
1	SHOP 카테고리 <ul style="list-style-type: none"><li>첫 번째 카테고리 '구이용' checked</li><li>Checked : font-color변경, underline</li></ul>
2	SHOP 상품 <ul style="list-style-type: none"><li>상품 리스트 정렬<ul style="list-style-type: none"><li>가로 : 4행</li><li>세로 : 최대 3열</li></ul></li><li>상품 썸네일 이미지 표기</li><li>상품명 1줄 표기</li><li>G당/ 상품 금액</li><li>상품 설명<ul style="list-style-type: none"><li>1줄 이상인 경우 말 줄임표(...) 표기</li></ul></li><li>이미지, 상품명 클릭 시 클릭한 상품 상세화면으로 이동(Self)</li></ul>
3	BEST, Sold Out 표시 <ul style="list-style-type: none"><li>문구 변경 가능</li></ul>
4	관심상품 아이콘 <ul style="list-style-type: none"><li>클릭 : [마이페이지 &gt; 관심상품]</li></ul>
5	장바구니 아이콘 <ul style="list-style-type: none"><li>클릭 : [마이페이지 &gt; 장바구니]</li></ul>

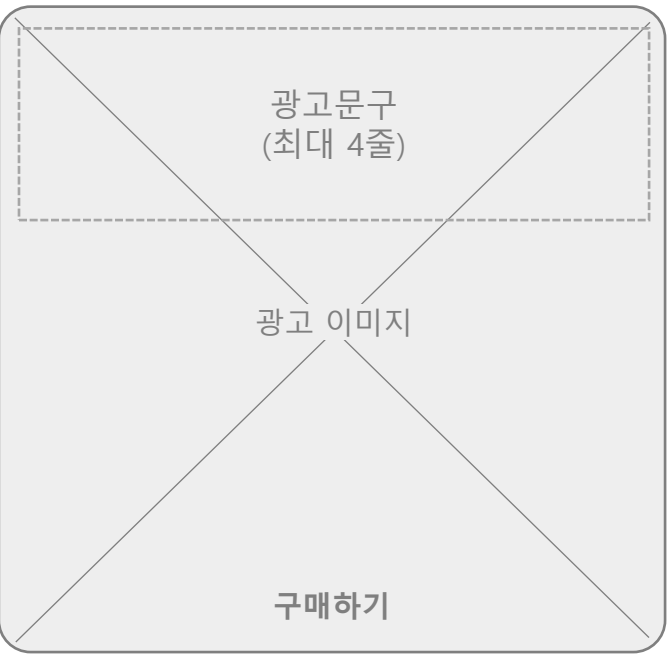


1	<b>SHOP 카테고리</b> <ul style="list-style-type: none"><li>카테고리 정렬<ul style="list-style-type: none"><li>가로 : 3행</li><li>세로 : 2열</li></ul></li></ul>
2	<b>SHOP 상품</b> <ul style="list-style-type: none"><li>상품 리스트 정렬<ul style="list-style-type: none"><li>가로 : 2행</li><li>세로 : 최대 5열</li></ul></li></ul>

AD Banner (PC, TA)



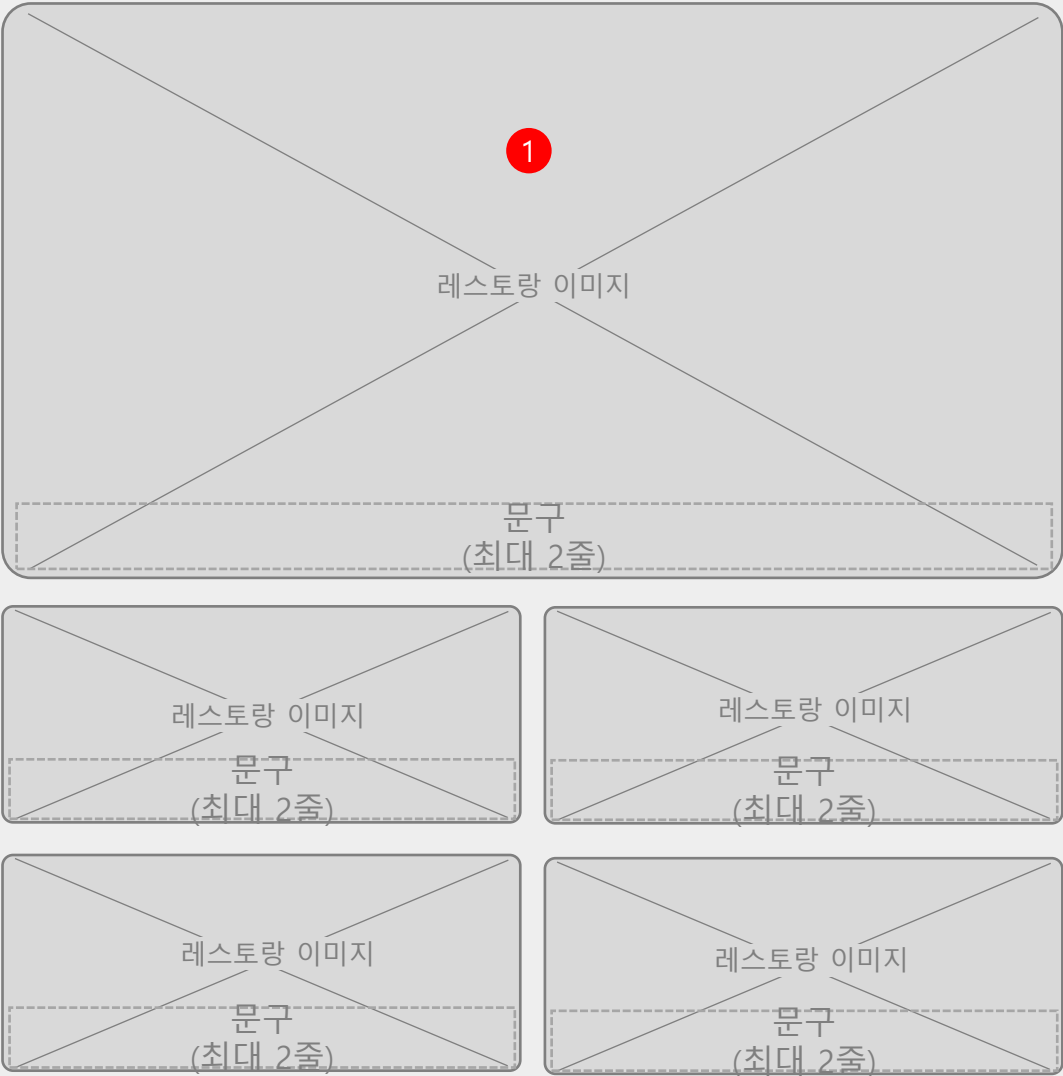
AD Banner (MO)



※	PC, TA : 디자인 동일 MO : 디자인 변경
1	구매하기 버튼 <ul style="list-style-type: none"><li>호버 : font-color 변경</li><li>클릭 : [SHOP &gt; 명절세트]</li></ul>

Restaurant (PC, TA)

Restaurant



Restaurant (MO)

Restaurant



※	PC, TA : 정렬 동일 MO : 정렬 변경
1	Restaurant 이미지 • 호버 : 서서히 zoom인아웃

Location (PC, TA)

# Location



예약문의 02-0000-0000 2

본앤브레드 신관  
주소 : 서울특별시 000구 000로

본앤브레드 신관  
주소 : 서울특별시 000구 000로

본앤브레드 신관  
주소 : 서울특별시 000구 000로

본앤브레드 신관  
주소 : 서울특별시 000구 000로

본앤브레드 신관  
주소 : 서울특별시 000구 000로

Location (MO)

# Location



예약문의 02-0000-0000

본앤브레드 신관  
주소 : 서울특별시 000구 000로

본앤브레드 신관  
주소 : 서울특별시 000구 000로

본앤브레드 신관  
주소 : 서울특별시 000구 000로

본앤브레드 신관  
주소 : 서울특별시 000구 000로

본앤브레드 신관  
주소 : 서울특별시 000구 000로

※	PC, TA : 정렬 동일 MO : 정렬 변경
1	Kakaomap • 본앤브레드 신관이 위치되어 있음
2	예약문의 • 호버 : font-color 변경 • 클릭 : 전화번호 연결

Footer (PC, TA)

RESTAURANT

[02-2294-5005](#)  
MON-WED  
PM 12:00 - PM 22:30  
BREAK TIME  
PM 3:00 - PM 6:00

BUTCHER SHOP

[02-2298-5005](#)  
MON-FRI  
AM 09:00 - PM 05:00  
SAT  
AM 10:00 - PM 02:00

FOLLOW US

Icon

마크

HOME | GUIDE | PRIVAY POLICY | TERMS OF USE

상호 : (주)본앤브레드

대표 : 000

전화 : 02-0000-0000

이메일 : abcd@gmail.com

주소 : 서울특별시 000구 000로 11길 11

사업자등록번호 : 000-00-00000 [사업자정보확인](#)

통신판매신고 : 000000000000

개인정보보호책임자 : 000

© 2018 BORN&BRED BETTER BEEF

Footer (MO)

RESTAURANT

[02-2294-5005](#)  
MON-WED  
PM 12:00 - PM 22:30  
BREAK TIME  
PM 3:00 - PM 6:00

BUTCHER SHOP

[02-2298-5005](#)  
MON-FRI  
AM 09:00 - PM 05:00  
SAT  
AM 10:00 - PM 02:00

FOLLOW US

Icon

마크

HOME | GUIDE | PRIVAY POLICY | TERMS OF USE

상호 : (주)본앤브레드

대표 : 000

전화 : 02-0000-0000

이메일 : abcd@gmail.com

주소 : 서울특별시 000구 000로 11길 11

사업자등록번호 : 000-00-00000 [사업자정보확인](#)

통신판매신고 : 000000000000

개인정보보호책임자 : 000

© 2018 BORN&BRED BETTER BEEF



02

# 회원가입 프로세스

1단계

2단계

[마크]본앤브랜드

본앤브랜드 계정으로 가입하기

1

이메일 주소

 your@email.com

로그인, 비밀번호 찾기, 알림에 사용되니 정확한 이메일을 입력해 주세요.

2

본앤브랜드 계정으로 계속하기

비밀번호를 잊어버리셨나요?

또는 다른 서비스 계정으로 가입



[마크]본앤브랜드

본앤브랜드 계정으로 가입하기

이메일 주소

 유저가 입력한 이메일 주소가 기입됨

로그인, 비밀번호 찾기, 알림에 사용되니 정확한 이메일을 입력해 주세요.

비밀번호

3

 영문, 숫자, 특수문자 포함 6글자 이상

4

다음

비밀번호를 잊어버리셨나요?

또는 다른 서비스 계정으로 가입



아직 계정이 없다면? 본앤브랜드 계정으로 가입하기

5

Description	
※	<div>회원가입</div> <ul style="list-style-type: none"><li>클릭 : 회원가입창으로 이동 (blank)</li><li>가입 단계 : 1~3단계</li><li>가입유형 선택<ul style="list-style-type: none"><li>본앤브랜드 계정</li><li>다른 서비스 계정<ul style="list-style-type: none"><li>카카오톡, 네이버, 구글</li></ul></li></ul></li></ul>
1	<div>이메일 주소 정책</div> <ul style="list-style-type: none"><li>한글 및 특수기호 입력 불가 (특수기호 _ , - , @ 제외)</li></ul>
2	<div>본앤브랜드 계정으로 계속하기 클릭 시 케이스에 맞는 문구 표기</div> <ul style="list-style-type: none"><li>이메일을 입력하지 않은 경우<ul style="list-style-type: none"><li>이메일을 입력해 주세요!</li></ul></li><li>사용 중인 이메일인 경우<ul style="list-style-type: none"><li>이미 가입하셨습니다.<ul style="list-style-type: none"><li>[확인] 클릭 : 입력한 문구 사라짐</li></ul></li></ul></li><li>한글 및 특수기호 입력 시 Alert<ul style="list-style-type: none"><li>한글 및 특수기호는 입력 할 수 없습니다. (특수기호 _ , - , @ 제외)<ul style="list-style-type: none"><li>[확인] 클릭 : 입력한 문구 사라짐</li></ul></li></ul></li><li>조건에 만족하여 사용 가능한 경우<ul style="list-style-type: none"><li>회원가입 2단계로 넘어감</li></ul></li></ul>
3	<div>비밀번호 정책</div> <ul style="list-style-type: none"><li>영문, 숫자, 특수문자 포함 6글자 이상</li><li>작성되는 비밀번호 Password 처리</li></ul>
4	<div>다음 클릭 시 케이스에 맞는 문구 표기</div> <ul style="list-style-type: none"><li>비밀번호를 입력하지 않은 경우<ul style="list-style-type: none"><li>비밀번호를 입력해 주세요!</li></ul></li><li>비밀번호 정책에 어긋나는 경우<ul style="list-style-type: none"><li>영문, 숫자, 특수문자 포함 6글자 이상으로 설정해주세요</li></ul></li><li>조건에 만족하여 사용 가능한 경우<ul style="list-style-type: none"><li>회원가입 3단계로 넘어감</li></ul></li></ul>
5	<div>정책</div> <p>클릭 : 해당 정책 화면으로 이동 (Self)</p>


[경로]제목	[회원가입] 약관동의 - 3단계	화면ID	P-FE-JM-00	Description
<div data-bbox="412 118 519 169">3단계</div> <div data-bbox="165 225 550 285">[마크]본앤브랜드</div> <div data-bbox="165 361 629 404">본앤브랜드 계정으로 가입하기</div> <div data-bbox="109 454 586 489"> <div>1</div> <input checked="" type="checkbox"/> 모두 확인하였으며 동의합니다. </div> <div data-bbox="165 511 782 625"> <p>전체 동의에는 필수 및 선택 정보에 대한 동의가 포함되어 있으며, 개별적으로 동의를 선택 하실 수 있습니다. 선택 항목에 대한 동의를 거부하시는 경우에도 서비스 이용이 가능합니다.</p> </div> <div data-bbox="109 661 782 1153"> <div>2</div> <div> <input checked="" type="checkbox"/> [필수] 본앤브랜드 이용약관 동의 &gt; <input checked="" type="checkbox"/> [필수] 전자금융거래 이용약관 동의 &gt; <input checked="" type="checkbox"/> [필수] 개인정보 수집 및 이용 동의 &gt; <input checked="" type="checkbox"/> [필수] 개인정보 제3자 제공 동의 &gt; <input checked="" type="checkbox"/> [선택] 마케팅 목적의 개인정보 수집 및 이용 동의 &gt; <input checked="" type="checkbox"/> [선택] 광고성 정보 수신 동의 &gt; <div> <input checked="" type="checkbox"/> [선택] 이메일 수신 동의 <input checked="" type="checkbox"/> [선택] SMS, SNS 수신 동의 </div> </div> </div> <div data-bbox="109 1218 782 1275"> <div>3</div> <div>동의하고 가입하기</div> </div> <div data-bbox="180 1349 777 1378"> <a href="#">이용약관</a>   <a href="#">개인정보처리방침</a>   <a href="#">쿠키정책</a>   <a href="#">공지사항</a> </div>				<div data-bbox="2053 72 2532 194"> <div>1</div> <div> <b>모두 확인하였으며 동의합니다.</b> <ul style="list-style-type: none"> <li>• 체크 시 모든 체크 박스가 체크됨.</li> <li>• 체크 해제 시 모든 체크 박스가 체크 해제됨.</li> </ul> </div> </div> <div data-bbox="2053 204 2532 304"> <div>2</div> <div> <b>해당 이용약관 클릭시</b> <ul style="list-style-type: none"> <li>• [관리자 &gt; 기본정책 관리 &gt; 약관관리 &gt; 해당 이용약관명] 내용 호출</li> </ul> </div> </div> <div data-bbox="2053 314 2532 435"> <div>3</div> <div> <b>동의하고 가입하기 버튼</b> <ul style="list-style-type: none"> <li>• 클릭 시 동의 사항 체크 : 필수 항목 동의 시 회원가입 완료</li> <li>• 이용약관 미동의 시 Alert</li> </ul> </div> </div>

03

# 로그인 페이지

# [마크] 로그인

이메일 주소

 이메일 주소를 입력해주세요

비밀번호

 비밀번호를 입력해주세요

☐ 이메일 저장

비밀번호 찾기

본앤브랜드의 인벤트 소식을 받아보시겠습니까?

☒ 예.

☐ 아니오.

로그인

다른 방법으로 로그인하기



회원가입이 필요하신가요?

회원가입하러가기

Button	예측 Action	Type	Message	확인 클릭
보안 로그인	아이디 미입력	Alert	아이디를 입력해 주세요!	Alert 닫힘
	비밀번호 미입력	Alert	비밀번호를 입력해 주세요!	Alert 닫힘
	아이디 또는 비밀번호 불일치	Alert	아이디, 비밀번호가 일치 하지 않습니다. 다시 입력해 주세요!	Alert 닫힘

- 1

**모두 확인하였으며 동의합니다.**
  - 체크 시 모든 체크 박스가 체크됨.
  - 체크 해제 시 모든 체크 박스가 체크 해제됨.
- 2

**해당 이용약관 클릭시**
  - [관리자 > 기본정책 관리 > 약관관리 > 해당 이용약관명] 내용 호출
- 3

**동의하고 가입하기 버튼**
  - 클릭 시 동의 사항 체크
  - : 필수 항목 동의 시 회원가입 완료
  - 이용약관 미동의 시 Alert

04

# 회사 소개 페이지

본앤브레드 (Born&Bred) 소개

본앤브레드  
마장동의 자부심을 팝니다



마장동에서 태어나고 (Born), 자랐습니다 (Bred).

마장동의 새벽부터 고기를 다듬는 정형사들의 땀방울,  
어머님들의 고된 손놀림,  
상인들의 고기에 대한 애정이 모두 녹아들어 깊고 풍부한 고기 맛을 자랑합니다.

1978년 최초의 한우유통 전문회사 ‘한우고향’에서 출발한 본앤브레드는  
고기 명가의 명성을 프리미엄이라는 이름으로 새롭게 써 나가고 있습니다.  
40년 넘게 품질 좋은 한우를 선별해 손질해 온 한우장인들의 경험과 역사가  
본앤브레드의 최고 자산입니다.

본앤브레드는 최상 등급의 한우, 최고의 컷과 맛으로  
고객 마음 속에 떠오르는 한우의 기준이 되겠습니다.

파트너사 (Partners)

본앤브레드에서는 최상급 한우만을 우직하게 고집해왔습니다.  
고객들이 한우의 가치를 인정하고 소비하는 식문화를 만들기 위해  
전 세계적으로 우리 한우를 알리기 위해  
쉬지 않고 고민하고 혁신하고 있습니다.

파트너사 리스트에 포함된 업체는 6개월 이상 지속적인 거래를 하고 있는  
상호교류를 통한 품질 관리가 되어 있는 업체들이며  
저희의 품질보증서와 동일한 의미를 지니고 있습니다.

본앤브레드를 믿어주시는 모든 고객분들께 감사드리며  
앞으로도 변치않는 본질과 끊임없이 발전하는 모습의 본앤브레드가 되겠습니다.



05

# SHOP 상세 페이지



SHOP

판매량순 | 낮은 가격순 | 높은 가격순

구이용

오븐구이용

갈비/불고기용

장조림/국거리용

시그니처세트

명절세트



{상품명 표기}

{g당 / 상품 가격표기}


{상품 설명 최대 1줄}



등심

100g/ 19,000원

WET-AGING



{상품명 표기}

{상품 설명 최대 1줄}

{상품 가격표기}



시그니처 세트A

안심400g, 등심400g, 채끝400g

370,000원

- 1
- SHOP 카테고리
  - 첫 번째 카테고리 '구이용' checked
  - Checked
  - : font-color변경, underline
- 2
- SHOP 상품
  - 상품 리스트 정렬
    - 가로 : 4행
    - 세로 : 최대 3열
- 3
- 상품 리스트 정렬
  - 판매량순: 판매수가 높은 순
  - 낮은 가격 순: 판매가격 낮은 순
  - 높은 가격 순: 판매가격 높은 순
  - ※ 동일 조건의 경우 판매량 순 우선
- 4
- 상품 목록 구성
  - 상품 노출 정보는 화면 참고
  - 이미지, 상품명 클릭 시 상품 소개로 이동
- 5
- 장바구니 아이콘
  - 클릭 : [마이페이지 > 장바구니]

A

1

상품 대표 이미지

2 {상품명 호출} BEST

3 판매 가격 : {상품가격}원 → {할인가격}원

4 포인트 : {적립포인트} 포인트

5 배송비 : {배송비}원  
({배송비 무료 구매 금액}원 이상 구매 시 배송비 무료 / 도서산간 지역 배송비 추가)

7 {옵션 1} {옵션 1}를 선택해 주세요! ▾

{옵션 2} {옵션 2}를 선택해 주세요! ▾

8 수량 1 + -

9 총 결제금액 : {합계금액}원

장바구니에 담기

구매하기 (비회원 구매)

섬네일1

섬네일2

섬네일3

섬네일4

B

상품 리뷰

상품 문의

배송 안내

맞춤 주문

환불 안내

상품 상세 정보 표기 영역

Alert 8-1

최대 {N}개 까지 구매할 수 있습니다.  
구매 수량을 변경해 주세요.

확인

Alert 2-1

{옵션명}을 선택해 주세요!

확인

Confirm 2-2

로그인이 되지 않았습니다.  
비회원으로 구매하시겠습니까?

확인

취소

Description	
1	<b>SHOP 카테고리</b> <ul style="list-style-type: none"><li>첫 번째 카테고리 '구이용' checked</li><li>Checked : font-color변경, underline</li></ul>
2	<b>SHOP 상품</b> <ul style="list-style-type: none"><li>상품 리스트 정렬<ul style="list-style-type: none"><li>가로 : 4행</li><li>세로 : 최대 3열</li></ul></li></ul>
3	<b>상품 리스트 정렬</b> <ul style="list-style-type: none"><li>판매량순: 판매수가 높은 순</li><li>낮은 가격 순: 판매가격 낮은 순</li><li>높은 가격 순: 판매가격 높은 순</li><li>※ 동일 조건의 경우 판매량 순 우선</li></ul>
4	<b>상품 목록 구성</b> <ul style="list-style-type: none"><li>상품 노출 정보는 화면 참고</li><li>이미지, 상품명 클릭 시 상품 소개로 이동</li></ul>
5	<b>장바구니 아이콘</b> <ul style="list-style-type: none"><li>클릭 : [마이페이지 &gt; 장바구니]</li></ul>

### 맞춤주문 (Personal)

- 성명 :
- 휴대폰번호 :
- 상품 :
  
- 기타 사항 :

고객 결제의 경우 안전을 위해 카드사에서 확인전화를 드릴 수도 있습니다.  
확인과정에서 도난 카드의 사용이나 타인 명의의 주문 등 정상적인 주문이 아니라고 판단될 경우 임의로 주문을 보류 또는 취소할 수 있습니다.

무통장 입금은 인터넷뱅킹 혹은 가까운 은행에서 직접 입금하시면 됩니다.

주문시 입력한 입금자명과 실제 입금자의 성명이 반드시 일치해야 하며, 7일 이내로 입금을 하셔야 하며 입금되지 않은 주문은 자동취소 됩니다.

수량

관심상품

장바구니

구매하기

06

# 상품 구매 프로세스

2,400원

1	<b>주문자 이름</b> <ul style="list-style-type: none"><li>가입자 이름 호출 → 수정 불가</li></ul>
2	<b>주문자 정보 &gt; 휴대폰 번호 (필수)</b> <ul style="list-style-type: none"><li>회원가입 정보에서 휴대폰 번호 호출</li><li>수정 가능</li><li>숫자만 입력 가능 → 숫자 이외 입력 되지 않음</li><li>최대 11자리 입력 가능 → 11자리 이상 입력되지 않음</li></ul>
3	<b>수령인(필수)</b> <ul style="list-style-type: none"><li>가입자 이름 정보 호출</li><li>최대 25자 입력 가능 → 25자리 이상 입력되지 않음</li></ul>
4	<b>주소(필수)</b> <ul style="list-style-type: none"><li>우편번호, 도로명 주소 : 직접 입력 불가(주소 검색 버튼을 통해 입력 가능) → 주소 검색 버튼 클릭 : 주소 검색 팝업</li><li>※ 다음 화면 참고</li><li>상세 주소 : 직접 입력</li><li>※ 다음 카카오 우편 번호 서비스 API 활용</li></ul>
5	<b>받는 분 휴대폰 번호(필수)</b> <ul style="list-style-type: none"><li>회원가입 정보에서 휴대폰 번호 호출</li><li>수정 가능</li><li>숫자만 입력 가능 → 숫자 이외 입력 되지 않음</li><li>최대 11자리 입력 가능 → 11자리 이상 입력되지 않음</li></ul>
6	<b>배송 요청 사항</b> <ul style="list-style-type: none"><li>최대 100자 입력 가능 → 100자리 이상 입력되지 않음</li></ul>
7	<b>주소록 버튼</b> <ul style="list-style-type: none"><li>클릭: 내가 등록한 주소록 팝업</li><li>※ 다음 화면 참고</li></ul>

주문자 정보

1

이름

{가입자 이름}

2

\* 휴대폰 번호

배송 안내를 SMS로 알려드립니다.

배송 정보

3

\* 수령인

0자 / 25자

4

\* 주소

주소검색

5

\* 휴대폰 번호

상품 도착 안내를 SMS로 알려드립니다.

6

배송 요청사항

0자 / 100자

주소 검색

주소 검색 결과

도로명

서울특별시 영등포구 국제금융로○길 ○○

지번

서울특별시 영등포구 여의도동 ○○-○

도로명

서울특별시 영등포구 국제금융로 ○○

지번

서울특별시 영등포구 여의도동 ○○

도로명

서울특별시 영등포구 여의나루로 ○○○

지번

서울특별시 영등포구 ○○로 ○-○

선택한 주소

서울특별시 영등포구 국제금융로○길 ○○

나머지 주소 입력

입력

닫기

주소록

☐

4. [00000]서울시 서초구 ○○○11길 28  
○○○ 아파트 101동 1001호

선택

☐

3. [00000]서울시 구로구 ○○○12길 16  
○○○ 빌딩 5층

선택

☐

2. [00000]서울시 용산구 ○○○10길 15  
5층

선택

☐

1. [00000]서울시 관악구 ○○○11길 11  
○○○ 빌딩 5층

선택

선택 삭제

닫기

결제 금액 확인 및 결제 방법 선택

1

총 합계 금액

{총 상품 금액}원

2

포인트 사용

- 

적용

보유포인트 : {보유포인트 표기}원 (100포인트 단위 사용가능)

3

배송비

{배송비 표기}원 (택배발송)

4

결제 금액

{총 결제금액 표기}원

5

결제 방법

☒ 카드결제 ☐ 계좌이체 ☐ 무통장 입금

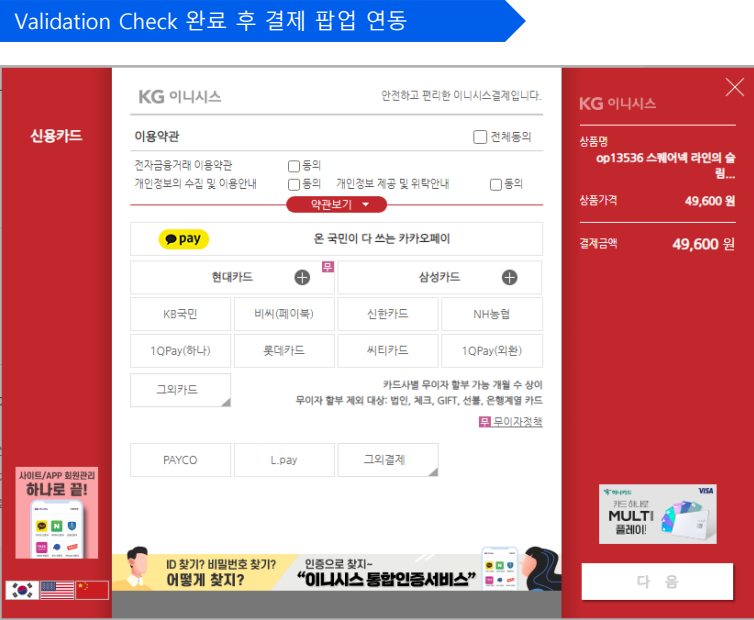
6

결제하기

7

취소

Button	Action	Type	Message	확인 클릭
결제하기	주문자 휴대폰 번호 미입력	Alert	주문자 휴대폰 번호를 입력해 주세요!	Alert 닫힘
	받는 분 성함(회사) 미입력	Alert	받는 분 성함(회사)을 입력해 주세요!	Alert 닫힘
	받는 곳 주소 미입력	Alert	받는 곳 주소를 입력해 주세요!	Alert 닫힘
	결제 방법 미선택	Alert	결제 방법을 선택해 주세요!	Alert 닫힘
	포인트 입력 후 적용 버튼 미클릭	Alert	포인트 입력 후 적용 버튼을 클릭해 주세요!	Alert 닫힘



Description
1 총 합계 금액 <ul style="list-style-type: none"><li>총 상품 합계 금액 표기</li><li>수정 불가</li></ul>
2 포인트 사용 <ul style="list-style-type: none"><li>Default : 0원</li><li>100포인트 단위로 사용 가능</li><li>포인트 입력 후 '적용' 버튼 클릭 : 해당 포인트만큼 총 결제 금액에서 차감</li><li>100포인트 단위로 입력하지 않고 '적용' 버튼 클릭<ul style="list-style-type: none"><li>Alert('100포인트 단위로 사용해 주세요.')</li><li>→ 확인 : Alert 닫힘, 작성된 포인트 0원으로 Reset</li></ul></li><li>포인트를 [1] 총 합계 금액 이상 입력 후 '적용' 버튼 클릭<ul style="list-style-type: none"><li>Alert('포인트는 총 합계 금액 이하로 사용할 수 있습니다.')</li><li>※ 100포인트 = 100원</li></ul></li></ul>
3 배송비 <ul style="list-style-type: none"><li>1번 총 합계 금액 &gt; 무료배송 기준 금액 : '무료배송' 문구표기</li><li>1번 총 합계 금액 &lt; 무료배송 기준 금액 : 배송금액 표기</li><li>상품 등록 시 설정한 배송비 표기</li></ul>
4 결제 금액 <ul style="list-style-type: none"><li>총 합계 금액 = (총 합계 금액 - 포인트 사용) + 배송비</li></ul>
5 결제 방법 <ul style="list-style-type: none"><li>Default : 선택 없음</li><li>단일 선택</li></ul>
6 결제하기 <ul style="list-style-type: none"><li>클릭</li><li>Validation Check(Alert 표 참조)</li><li>Validation Check 완료 : 결제 팝업 노출</li><li>결제 팝업에서 결제 완료 시 : 주문 완료 화면으로 이동</li></ul>
7 취소 버튼 <ul style="list-style-type: none"><li>클릭</li><li>Confirm('주문을 취소하시겠습니까?')</li><li>→ [확인] : 메인으로 이동</li><li>→ [취소] : Confirm 닫힘</li></ul>



결제 금액 확인 및 결제 방법 선택

총 합계 금액

{총 상품 금액}원

포인트 사용

-

8,000

적용

보유포인트 : 40,000원 (100포인트 단위 사용가능)

배송비

2,500원 (택배발송)

결제 금액

33,500원

결제 방법

1

☐ 카드결제

☐ 계좌이

☒ 가상계좌

☐ 무통장 입금

2

입금계좌 선택

입금 은행을 선택하세요!

3

입금 예정일

2016-12-31

※ 주문 후 7일 이내 입금 예정일을 선택 할 수 있습니다.

4

입금자명

홍길동

0자 / 10자

※ 정확한 입금 예정일, 입금자명을 입력해 주시면, 빠른 입금 확인 및 배송이 가능합니다.

5

결제하기

취소

Button	Action	Type	Message	확인 클릭
결제하기	주문자 휴대폰 번호 미입력	Alert	주문자 휴대폰 번호를 입력해 주세요!	Alert 닫힘
	받는 분 성함(회사) 미입력	Alert	받는분 성함(회사)을 입력해 주세요!	Alert 닫힘
	받는 곳 주소 미입력	Alert	받는 곳 주소를 입력해 주세요!	Alert 닫힘
	결제 방법 미선택	Alert	결제 방법을 선택해 주세요!	Alert 닫힘
	포인트 입력 후 적용 버튼 미클릭	Alert	포인트 입력 후 적용 버튼을 클릭해 주세요!	Alert 닫힘
	무통장 입금 선택 후 입금계좌 미선택	Alert	입금계좌를 선택해 주세요!	Alert 닫힘
	무통장 입금 선택 후 입금자명 미입력	Alert	입금자 명을 입력해 주세요!	Alert 닫힘

Description	
1	결제방법 - 무통장 입금 선택 • 무통장 계좌 정보 노출
2	입금 계좌 선택 • 관리자 계정에서 등록된 계좌 정보를 드롭다운 목록으로 노출 • 계좌 정보는 은행명, 계좌번호, 예금주 순서로 표기
3	입금 예정일 • Default : 현재 년, 월, 일 • 클릭 : Date Picker 레이어 표기 - 최대 7일 이내 선택 가능 - 과거의 날짜 선택 불가
4	입금자명 • 10자 이내 입력 가능 • 10자 초과 시 입력되지 않음
5	결제하기 버튼 • 클릭 - Validation Check(Alert 표 참조) - Validation Check 완료 : 주문 완료 페이지로 이동