

디자인 동작정의

동작정의는 잡코리아 디자인팀에 최승진 선임님

2018년 3월에 정의해서 개발 1팀, 개발 3팀에 각각 공유

*해당공유 메일 부분 및 첨부파일을 첨부합니다.

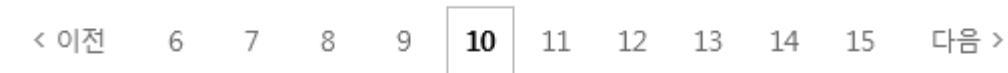
AS IS



-이전/다음 버튼기능 : 10page씩 이동

-현재 보고 있는 페이지 구분이 약함

TO BE



-이전/다음 버튼기능 : 1page씩 이동

-현재 페이지를 항상 가운데 위치, 좌우로 이전 다음페이지 보여짐

-현재 페이지 명확하게 구분

[참고URL]

잡코리아 현재 : http://www.jobkorea.co.kr/Starter?JoinPossible_Stat=0&schOrderBy=0&LinkGubun=0&LinkNo=0&schType=0&schGid=0&Page=9


변경안 참고 :
<https://search.shopping.naver.com/search/all.nhn?origQuery=%EB%83%89%EC%9E%A5%EA%B3%A0&pagingIndex=9&pagingSize=40&viewType=list&sort=rel&frm=NVSHPA&query=%EB%83%89%EC%9E%A5%EA%B3%A0>

<https://www.google.co.kr/search?q=%EC%B7%A8%EC%97%85&dcr=0&ei=P4S8WqKxNMij0gS0qKqDw&start=80&sa=N&biw=1603&bih=975>

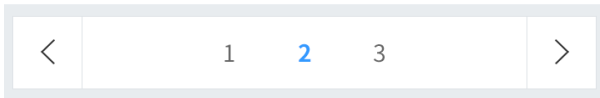
**이하 첨부받은 이미지 입니다.

*동작정의 (모바일)

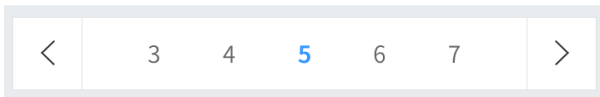
첫 페이지일 경우 이전버튼 비활성화



전체 페이지가 5P 이하일 경우



현재 보고 있는 페이지 항상 중앙에 위치




마지막 페이지일 경우



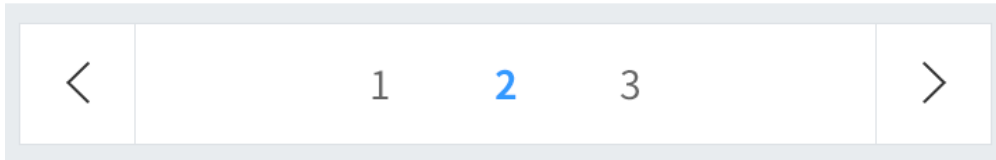
640일 경우



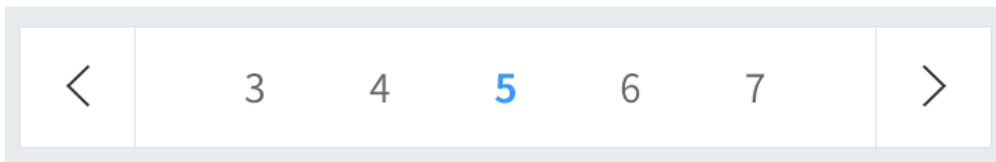
첫 페이지일 경우 이전버튼 비활성화



전체 페이지가 5P 이하일 경우



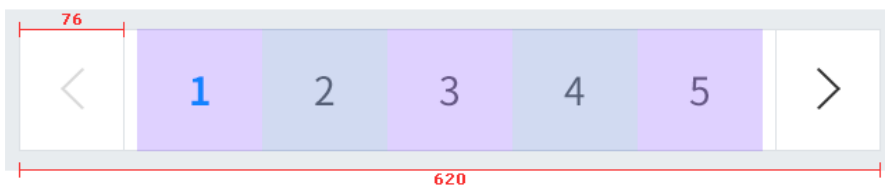
현재 보고 있는 페이지 항상 중앙에 위치



마지막 페이지일 경우



640일 경우



*동작정의 (PC)

기본

< 이전 6 7 8 9 **10** 11 12 13 14 15 다음 >

9P 오버시

< 이전 6 7 8 **9** **10** 11 12 13 14 15 다음 >

10P 이하일 경우

< 이전 1 2 3 4 5 6 **7** 8 다음 >

마지막 페이지일 경우

< 이전 6 7 8 9 10 11 12 13 14 **15**

첫 페이지일 경우

1 2 3 4 5 6 7 8 9 10 다음 >

AS-IS

TO-BE



현재 보고 있는 페이지가 형상 중언에 위치
이전 다음 버튼을 통해서는 다음 10페이지가
아닌 다음페이지가 보이도록 수정

AS-IS

TO-BE

[illegible]