



1. HOME



Activations Reporting Tools

1

Current Location




im3 Ooredoo © Copyright 2017
All Rights Reserved.

1. Penambahan field “Lokasi”
2. Report di reset setiap harinya setiap jam 03.00 subuh
3. Summary setiap harinya (di reset setiap harinya setiap jam 03.00 subuh) :


- Edukasi & Trial : dihitung “1” jika sudah mengisi mencheck semua yang ada di step-2 : Edukasi & Trial
- Share Moment : dihitung “1” jika sudah mengisi minimal 1 social media di step-4
- SP : dihitung “1” jika mengisi no SP di step-3
- Add On : dihitung sesuai jumlah voucher yang dipilih di step-3

4. Penambahan button “Leaderboard” jika diklik ke nomer 5
5. Tampilan halaman Leaderboard, menampilkan summary semua sales




Welcome, User 01


15 Maret 2017, 10:15 AM




Event A




Rp. 500.000,-

2 

35 reports
Finished



2 reports
Terminated




Pesanggrahan, Kembangan, Meruya
Utara, DKI Jakarta 11620


3

Your summary for today

- Edukasi & Trial 20/30 orang
- Share Moment 10/10 orang
- SP 7/5 pcs
- Add-on Rp. 20.000,-/Rp. 100.000,-

4



5  **Leaderboard** 15 Maret 2017

Nama	Edu	SM	SP	Add-on
Buddies A	30	15	3	Rp.250.000,-
Buddies B	15	10	5	Rp.50.000,-
Buddies C	19	9	8	Rp.60.000,-
Buddies D	21	4	7	Rp.80.000,-
Buddies E	45	6	2	Rp.90.000,-
Buddies F	43	13	3	Rp.120.000,-
Buddies G	31	18	4	Rp.300.000,-
Buddies H	38	28	1	Rp.150.000,-
Buddies I	27	21	0	Rp.100.000,-
Buddies J	15	10	2	Rp.100.000,-
Buddies K	16	12	4	Rp. 70.000,-
Buddies L	19	15	5	Rp.80.000,-
Buddies M	23	9	7	Rp.110.000,-

2. STEP 1

Report 36

1 Profil Customer

Provider yang digunakan

Pilih Salah Satu

Seberapa banyak data yang digunakan dalam sebulan?

Pilih Salah Satu

Seberapa banyak penggunaan telepon per bulannya?

Pilih Salah Satu

Seberapa banyak penggunaan SMS per bulannya?

Pilih Salah Satu

Nama

No. Handphone

1 +62

Gender

☒ Laki-laki

☐ Perempuan

1. Default untuk no HP ditambahkan +62

3. STEP 3

Report 36

3 Form Penjualan

1

No. Hp pelanggan, jika membeli SP baru

Denom voucher yang di beli

2 Pilih Voucher

Paket yang di beli

Pilih Salah Satu

Saldo kamu

\$ Rp. 500.000,-

3 TAMBAH PEMBELIAN

NEXT

TERMINATE

Report 36

3 Form Penjualan ke-2

4

No. Hp pelanggan, jika membeli SP baru

Denom voucher yang di beli

Pilih Voucher

Paket yang di beli

Pilih Salah Satu

Saldo kamu

\$ Rp. 500.000,-

TAMBAH PEMBELIAN


NEXT

TERMINATE

1. Penukaran posisi urutan Denom voucher dan Paket yang dibeli
2. Denom Voucher dibuat Multi Select
3. Penambahan button “Tambah Pembelian”, isi halaman sama, tampilannya kaya nomer 4

3. STEP 4

 Report 36

 Customer Sharing Moment

twitter

Facebook

Instagram

1 ☐ Hadiah Voucher

SUBMIT

TERMINATE

1. Penambahan field Checkbox “Hadiah Voucher”