


CashFlowHub



Integrantes del equipo

Simon Lanza Fiorito

FrontEnd



01

Nuestro producto

CashFlowHub



CashFlowHub

Una plataforma financiera intuitiva que ayuda a los usuarios a gestionar sus gastos e ingresos de manera efectiva. Ofrece funciones de seguimiento de transacciones, categorización de gastos, y un desglose visual para un mejor control de las finanzas personales.



02

Servicios

Módulo de gestión de usuarios

Módulo de registro de gastos

Módulo de Estadísticas



¿En que consiste cada modulo?

Módulo de gestión de usuarios: Los usuarios pueden registrarse para controlar sus finanzas.



+

Módulo de registro de gasto: Los usuarios pueden cargar sus gastos, categorizar cada gasto e ingresar el monto deseado.

+

Módulo de Estadísticas: Los usuarios pueden filtrar sus gastos por categoria en forma de tabla, y cuentan con un PieChart interactivo para visualizar sus balance completo.





¿Como continuamos?

- Diseñamos las historias de usuario

Historias de usuario ⁺

Módulo de Gestión de Usuarios

Módulo de Registro de gastos

Módulo de Estadísticas



Módulo de Gestión de Usuarios








Registro de Usuarios

Permitir que los usuarios se registren en la plataforma.

Persistencia de expensas

Permitir que las expensas se guarden con los datos del usuario



Módulo de Registro de gastos

Registro de gastos

Proporcionar a los usuarios un modulo para cargar sus gastos.

Personalización del gasto

Proporcionar a los usuarios campos para agregar una categoria y un titulo a cada gasto.



Módulo de Estadísticas

Visualización por categoría

Proporcionar un filtrado por categoría para visualizar en forma de tabla, todos los gastos de la categoría.

Balance General


Implementar un PieChart interactivo con el balance general de la cuenta desglosado por categoría.

02

Herramientas y Tecnologías



GitHub



Discord




React



Tailwind



SweetAlert, React-dom,
React-icons, React-router-dom





Muchas gracias

