
사람뿐만 아니라 소스코드와도 소통하는 개발자 이승하입니다

PORTFOLIO

Contact

seungha0215@naver.com





소개

MVC1으로 제작하는 과정에서 패턴과 코드에 익숙해지고 이해하는데 목적을 두고 개발하였습니다.

2020년 코로나19 확산과 사회적 거리두기 영향으로 재택근무, 원격근무, 비대면회의 등으로 일하는 방식의 변화가 가속화됨에 따라, 근무환경이 적합하지 않은 이용자들에게 원활한 업무가 가능하도록 공유오피스를 제공하여 입주신청을 할 수 있는 웹사이트를 제작하였습니다.

주요기능

사이트 내에서 입주신청을 위한 예약게시판을 구현하고 답글을 통해 관리자가 예약확인을 합니다.

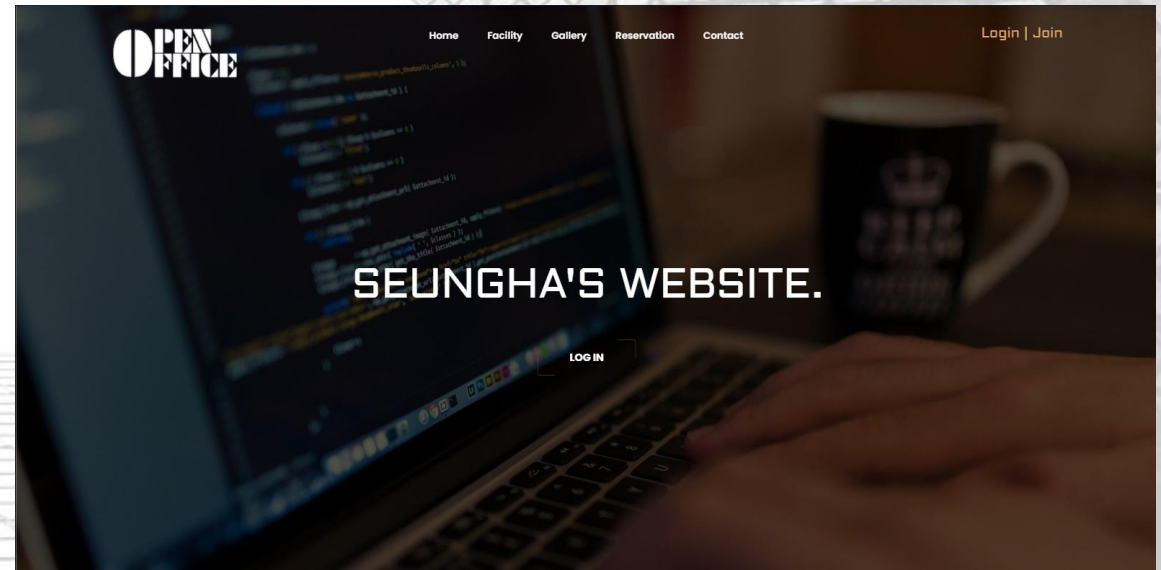
관리자는 각종 게시판을 관리하며 이메일 고객지원 기능으로 고객과 소통을 할 수 있도록 구현하였습니다.

OPEN OFFICE PROJECT

01 적용 기술

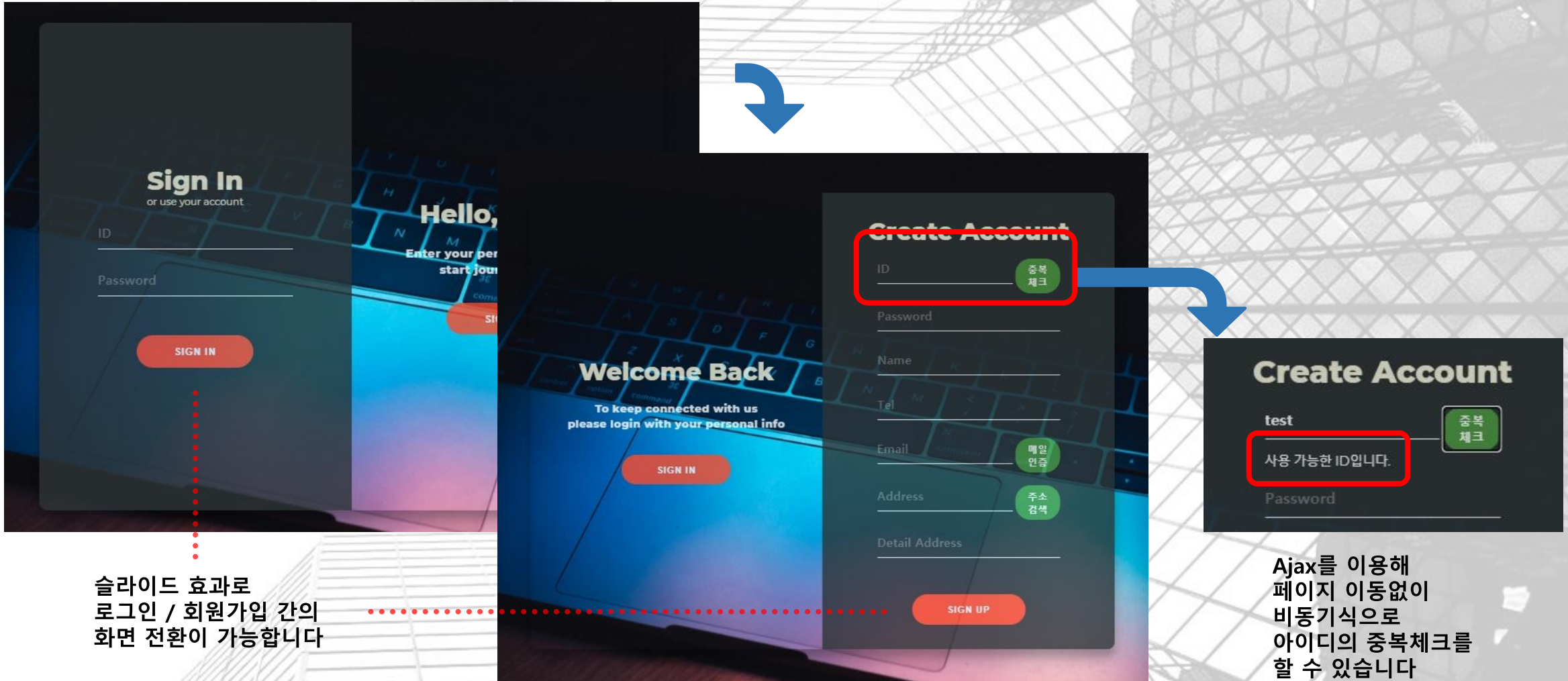


JSP를 활용한 웹사이트 제작



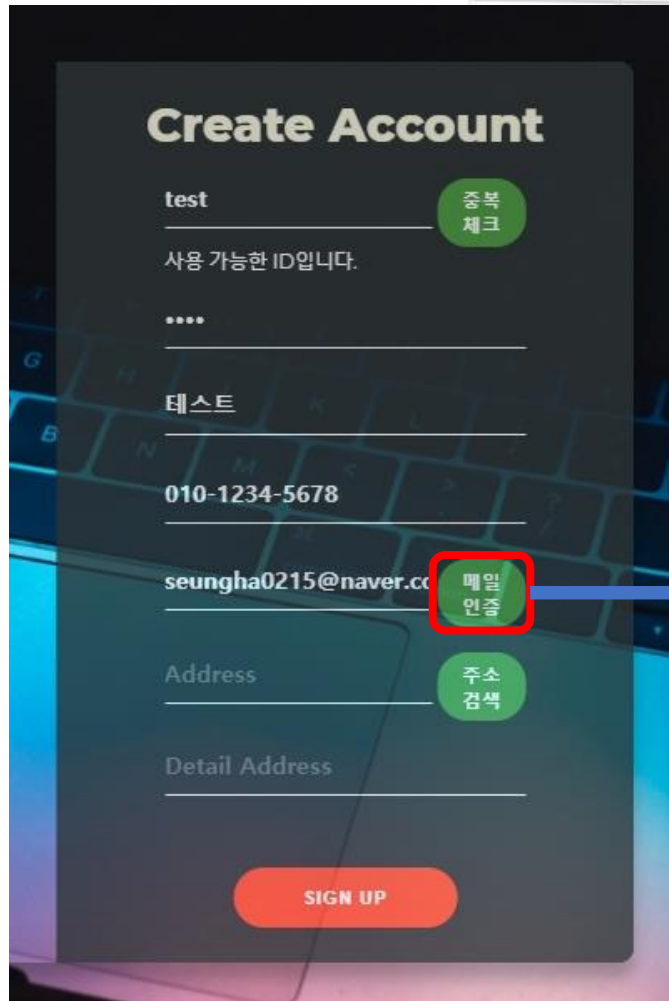
02 구현 과정

회원가입 & 회원정보수정



02 구현 과정

회원가입 메일인증기능



Create Account

test 중복 체크

사용 가능한 ID입니다.

....

테스트

010-1234-5678

seungha0215@naver.co 메일 인증

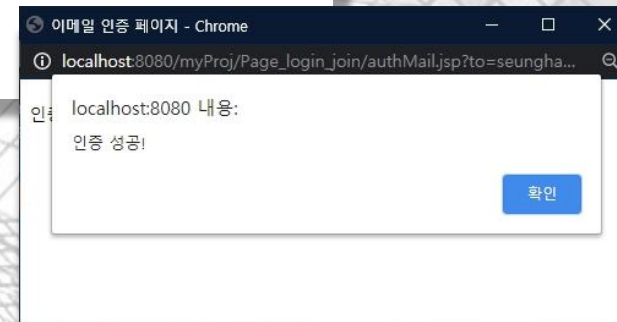
Address 주소 검색

Detail Address

SIGN UP

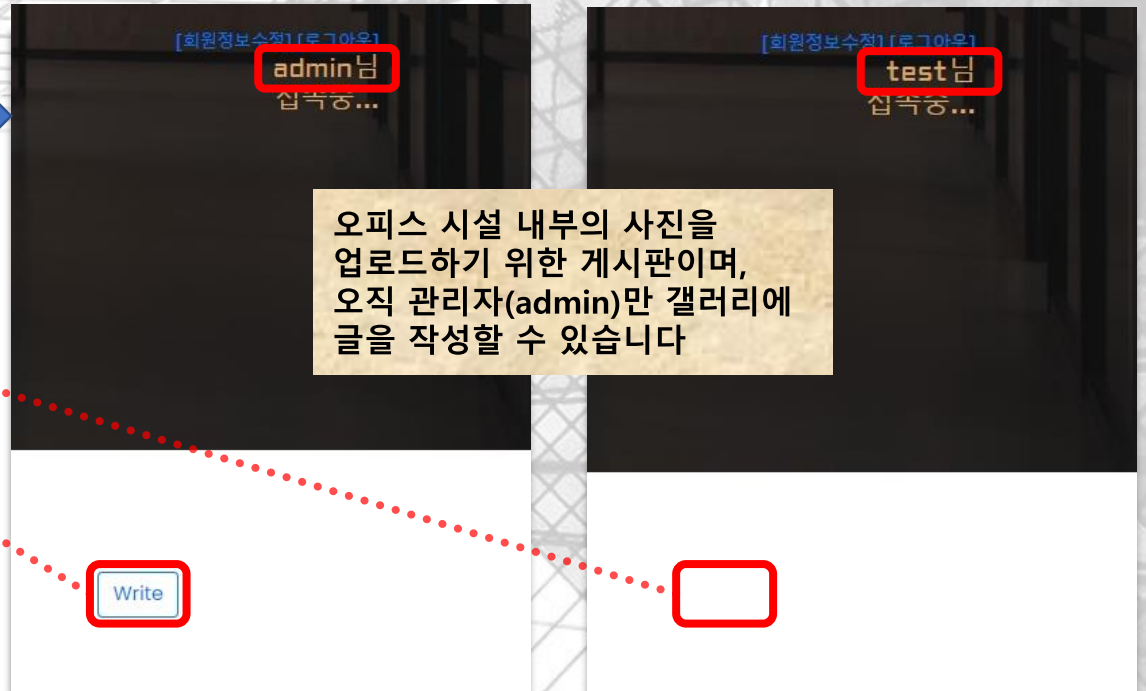
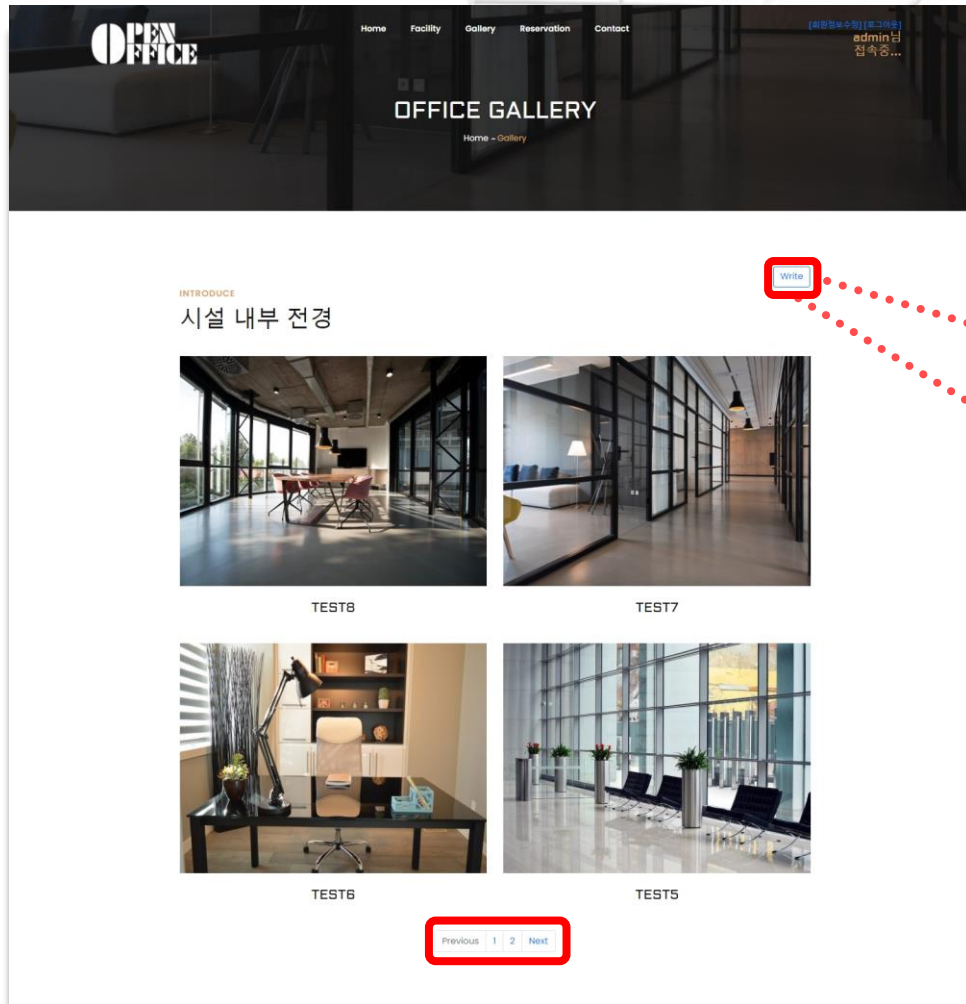


구글 SMTP서버를 이용한
Javamail API기능을 사용해
인증번호가 포함된 메일을
회원가입하려는 사용자의
이메일 계정으로 전송합니다



02 구현 과정

이미지 게시판



목록에서는 이미지 미리보기로 업로드된 사진들을 볼 수 있으며 페이지 기능을 구현 하였습니다

02 구현 과정

파일 첨부기능

OFFICE GALLERY
Home ~ Gallery

INTRODUCE
시설 사진 등록

첨부
파일 목록 skyscraper.jpg

글 등록

다시쓰기

글 목록

글 작성시,
사진이나 그림파일을 첨부할 수 있고,
상세보기 페이지에서 해당 이미지를
다운 받을 수 있습니다.

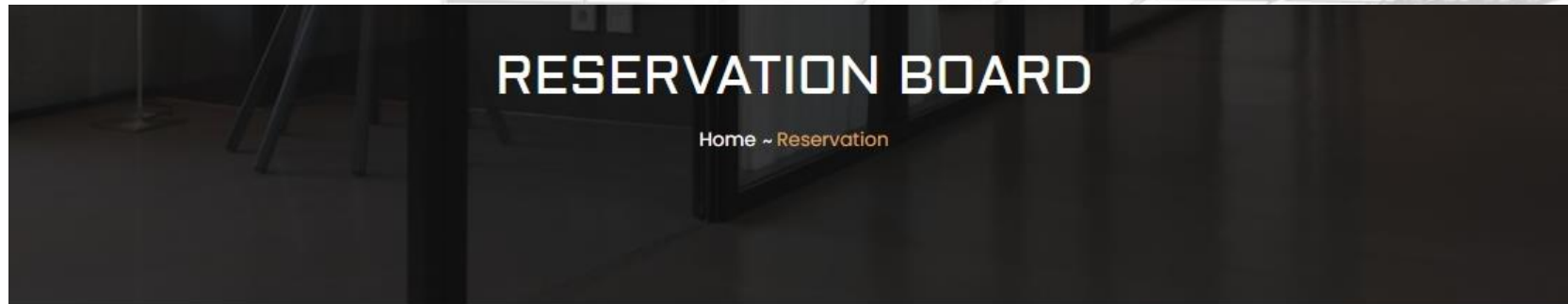
갤러리게시판에서 등록한 글의 상세보기 페이지이며

번호	9	
작성자	admin	작성일 2020/12/21 01:12
제목	upload_test	
내용	upload_test입니다	

첨부파일: skyscraper.jpg

글 삭제 글 목록

skyscraper.jpg



오피스 입주 신청을 위한 예약게시판으로,
로그인 하였을때만 Write버튼을 활성화시켜
가입하지 않은 사용자가 글 등록하지 못하게 구현

RESERVATION

오피스 입주 신청

여러분의 업무 스타일에 최적화된 공유 오피스에서 지
금 비즈니스를 성장시키세요

번호	제목	작성자	날짜	조회수
7	테스트 게시물7 입니다.	admin	2020-12-21	1
6	테스트 게시물6 입니다.	admin	2020-12-21	1
5	테스트 게시물5 입니다.	admin	2020-12-21	1
4	테스트 게시물4 입니다.	admin	2020-12-21	1
3	테스트 게시물3 입니다.	admin	2020-12-21	1

[Write](#)[Previous](#) [1](#) [2](#) [Next](#)

페이징 기능을 구현해 현재 페이지에서 이동가능한 페이지가
없으면 prev와 next버튼을 비활성화 시킵니다.

02 구현 과정

답글 기능

[답글]예약완료되었습니다.

이용해 주셔서 감사합니다

답글 등록

다시쓰기

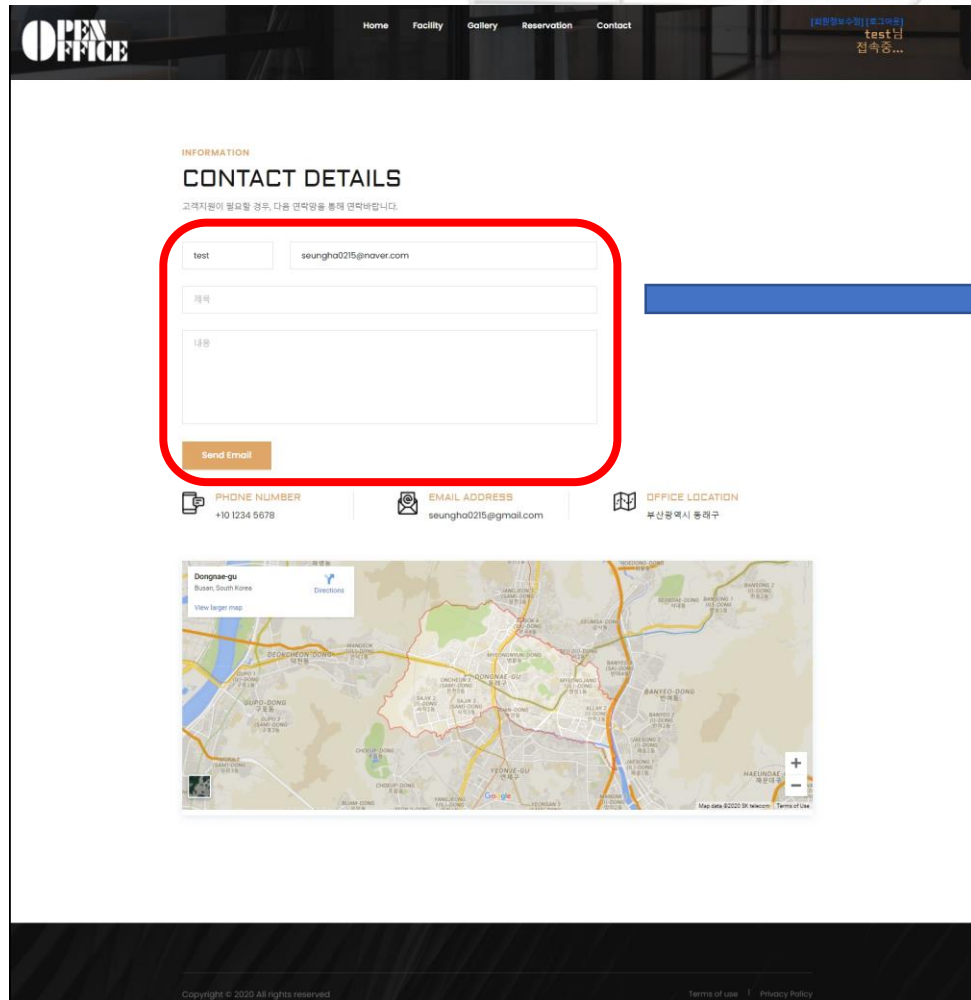
글 목록

게시물 답글쓰기시
답글은 계단식 구성으로 들여쓰기가 적용되어 나타납니다

Write				
번호	제목	작성자	날짜	조회수
8	오피스 입주 신청합니다	test	2020-12-21	8
10	[답글] 이용시 주의사항입니다.	admin	2020-12-21	1
11	[답글] 이용할 시, 주차관련 문의드립니다.	test	2020-12-21	0
9	[답글]예약완료되었습니다.	admin	2020-12-21	0
7	테스트 게시물7 입니다.	admin	2020-12-21	1
Previous 1 2 3 Next				

02 구현 과정

고객지원(이메일)



INFORMATION

CONTACT DETAILS

고객지원이 필요할 경우, 다음 연락망을 통해 연락바랍니다.

test

seungha0215@naver.com

관리자님에게 문의사항을 남깁니다.

문의사항 테스트 메일입니다.

Send Email

localhost:8080 내용:
메일을 전송하였습니다.

관리자님에게 문의사항을 남깁니다. > 받은편지함 x

seungha0215@gmail.com

나에게 ▾

확인

seungha0215@naver.com

문의사항 테스트 메일입니다.

← 답장

→ 전달

송신자의 메일계정 인증허가를 받지않고는 메일전송 불가능하기에 사용자 메일계정을 메일 본문에 첨부하여 전송하는 기능을 구현하였습니다.



감사합니다!