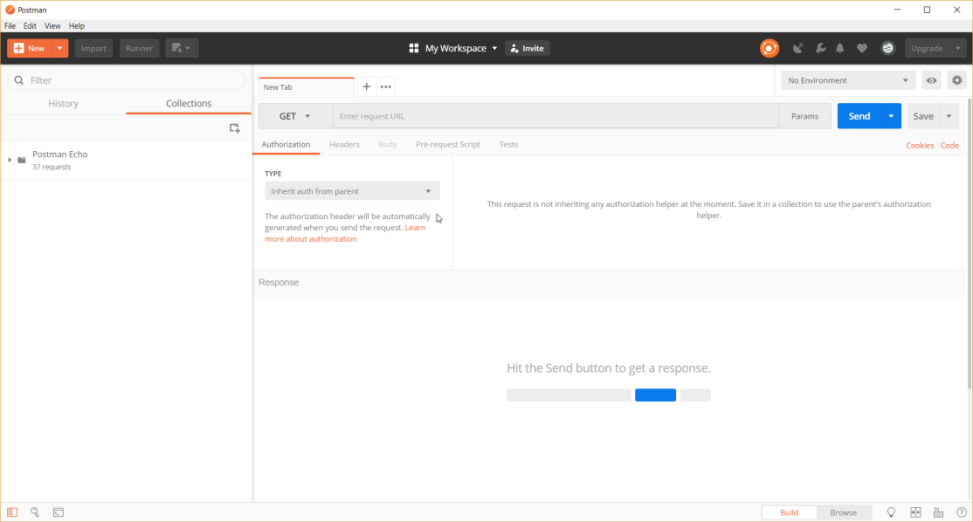
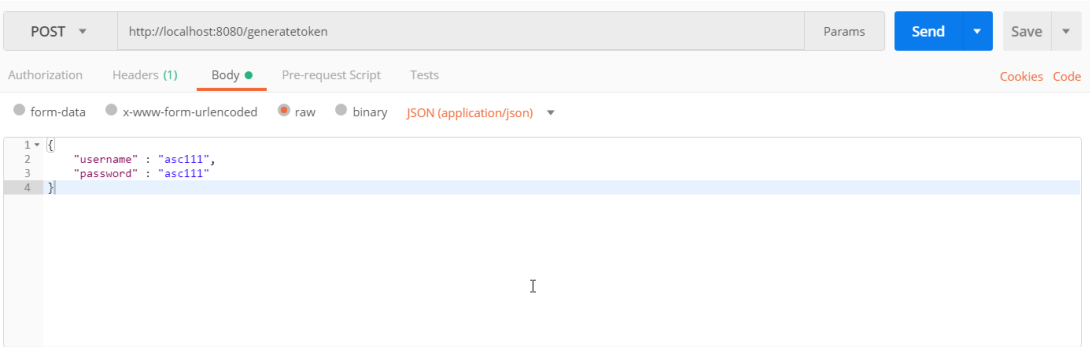
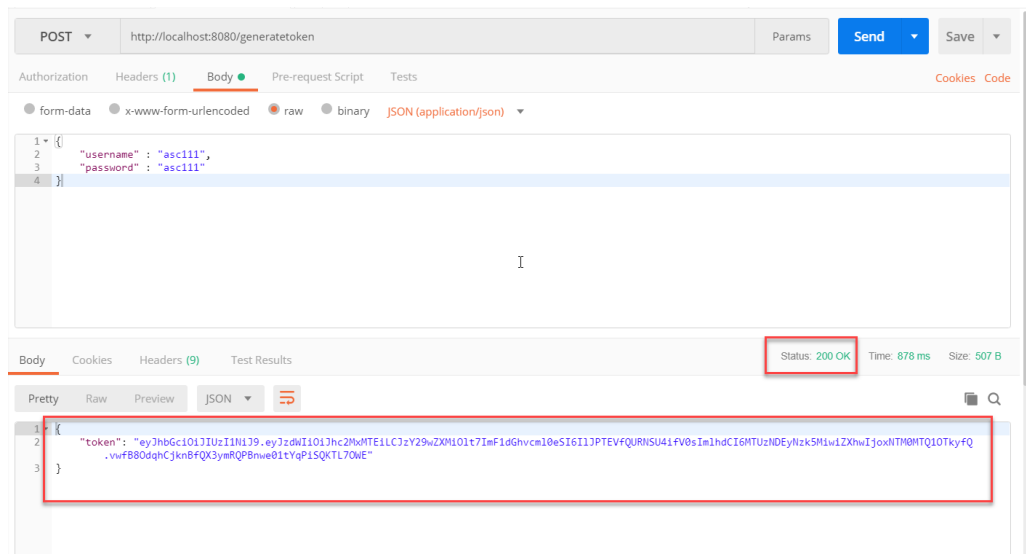


|                     |  |
|---------------------|--|
| รหัส Test Case      | DEMO_02  |
| ชื่อ API            | generatetoken  |
| การใช้งาน           | สร้าง token  |
| ขั้นตอนวิธีการทดสอบ | <div>1) ทำการเปิดโปรแกรม Postman จะได้หน้าจอดังภาพ</div> <div></div> <div>2) ระบุรายละเอียด ดังนี้ (Request)</div> <div>URL : http://localhost:8080/generatetoken</div> <div>Method : POST</div> <div>Headers : Content-Type application/json</div> <div>Body :</div> <div><pre>{   "username": "asc111",   "password": "asc111" }</pre></div> <div></div> |

3) กดปุ่ม

Send

จะได้ Response ตามรูป



ผลการทดสอบ

ผ่าน

ไม่ผ่าน

รายละเอียดการ

แก้ไขที่ต้องแก้ไข