

Case study

Uporedna analiza banaka



Miloš Sirar IN 3/2020

Isidora Stančulović IN 20/2020

Dunja Trikić IN 22/2020

Ana Parović IN 17/2020

AGENDA

Banke

Bilans uspeha

Bilans stanja



Analiza rizika

CAMELS

**Analiza
proizvoda**



Banka Poštanska štedionica

- Osnovana: 30.11.1921.
- Postaje banka: 21.11.2002.
- Broj zaposlenih: 2684
- Na 1. mestu po broju organizacionih oblika

AIK Banka



- Osnovana: 1976.godine
- Izlazak na tržište: 1993. godine
- Broj zaposlenih: 1098
- 62 ekspoziture
- 100% glasačkih prava

stanja



AKTIVA:	2019	2020	2021	2022
Gotovina i sredstva kod centralne banke	63.455.706	64.537.327	31.042.883	62.135.776
Hartije od vrednosti	67.553.533	100.784.874	125.356.913	115.482.740
Kredit i potraživanja od banaka i drugih finansijskih organizacija	3.830.551	6.065.936	5.920.730	29.987.821
Kredit i potraživanja od komitenata	77.226.441	104.387.628	137.406.817	158.074.801
PASIVA:				
Depoziti i ostale finansijske obaveze prema bankama	5.976.967	6.546.552	6.239.676	19.784.479
Depoziti i ostale finansijske obaveze prema drugim komitentima	190.818.199	253.729.055	309.315.661	350.226.827
Rezerve	6.722.033	5.080.404	1.960.424	0
Ostale obaveze	3.643.095	3.231.721	2.985.561	5.577.460
Rezervisanja	289.314	409.854	600.920	6.38.490

Bilans



AKTIVA:	2019	2020	2021	2022
Gotovina i sredstva kod centralne banke	28.289.854	38.982.000	33.670.738	75.804.316
Hartije od vrednosti	31.123.577	41.247.149	47.663.028	58.743.672
Kredit i potraživanja od banaka i drugih finansijskih organizacija	12.085.080	18.176.446	35.723.908	31.476.485
Kredit i potraživanja od komitenata	124.587.877	110.709.208	116.392.087	231.928.931
PASIVA:				
Depoziti i ostale finansijske obaveze prema bankama	16.335.577	14.694.177	17.801.067	16.789.031
Depoziti i ostale finansijske obaveze prema drugim komitentima	147.247.107	164.440.928	181.670.393	309.533.937
Rezerve	20.775.044	14.990.209	14.620.255	11.468.813
Ostale obaveze	1.730.466	2.015.478	1.890.723	3.273.419
Rezervisanja	577.508	675.369	546.319	1.310.203

Struktura kapitala

Ukupan kapital



Akcijski kapital



Kreditni komitentima



Kreditni ostali finansijskim organizacijama



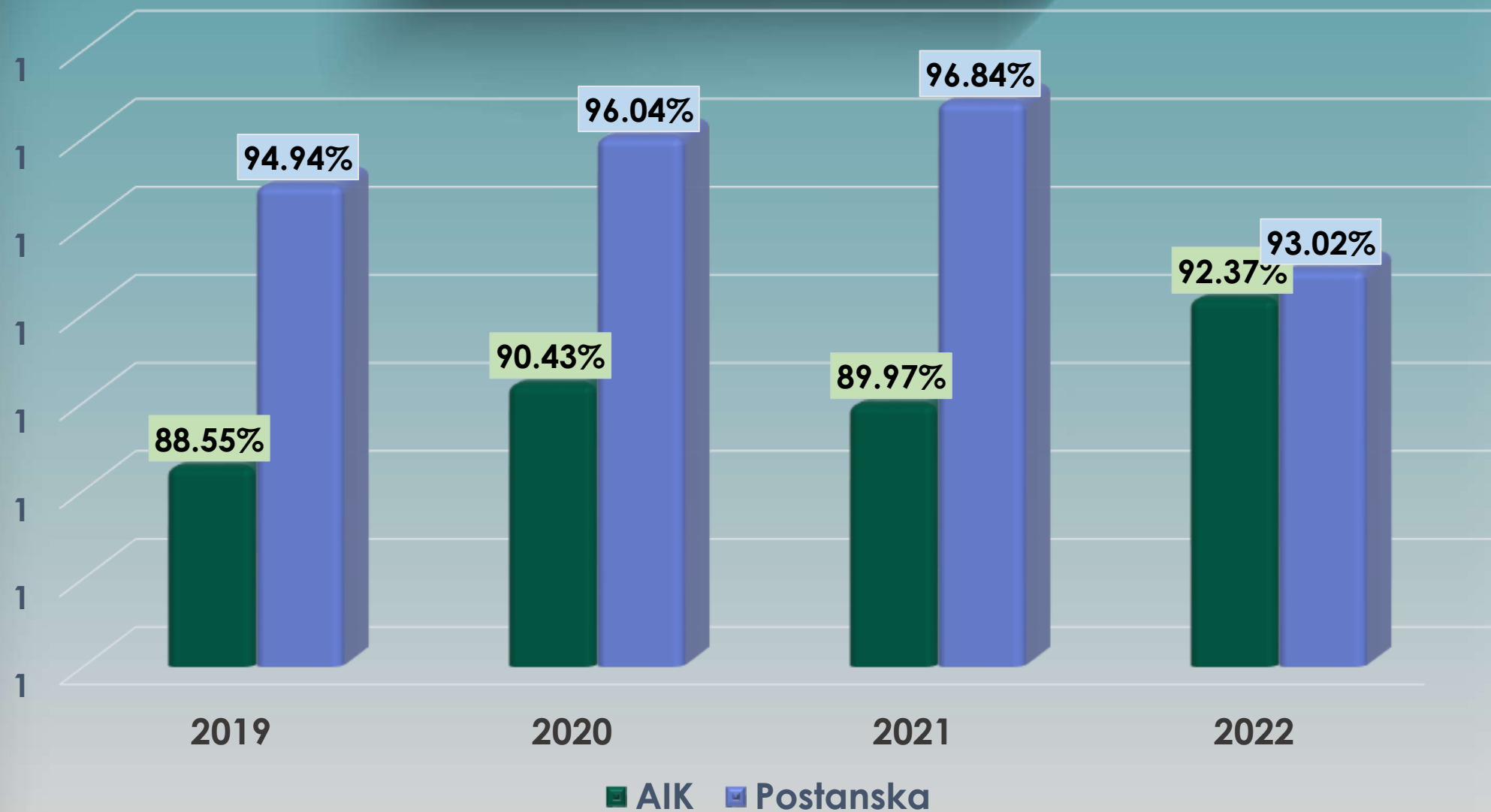
Ukupne obaveze



Depoziti



Učešće depozita prema komitentima u ukupnim obavezama



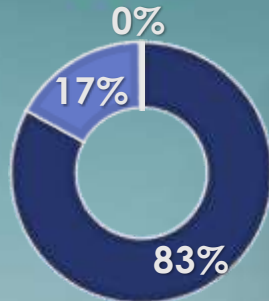
Rezerve



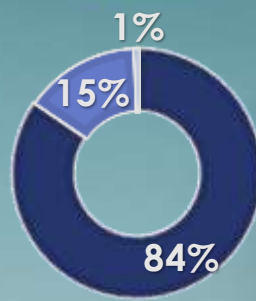
Struktura poslovnih prihoda



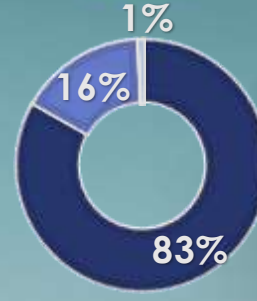
2019



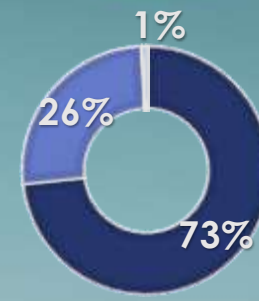
2020



2021



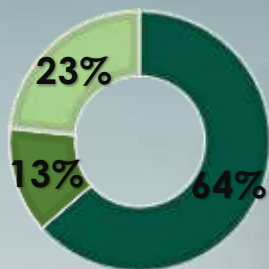
2022



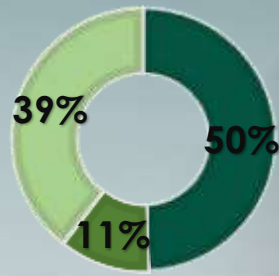
■ Neto prihod po osnovu kamata ■ Neto prihod po osnovu naknada i provizija ■ Ostali neto poslovni prihodi



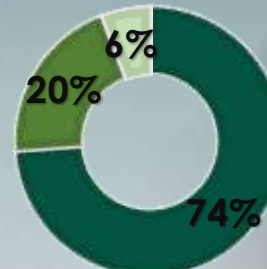
2019



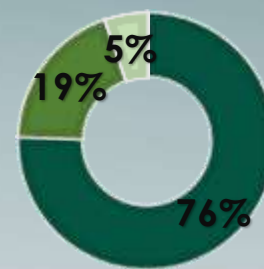
2020



2021



2022



■ Neto prihod po osnovu kamata ■ Neto prihod po osnovu naknada i provizija ■ Ostali neto poslovni prihodi

Stopa dobiti



Odnos dobiti i broja zaposlenih



Adekvatnost kapitala



Pokazatelj adekvatnosti kapitala

C

A

M

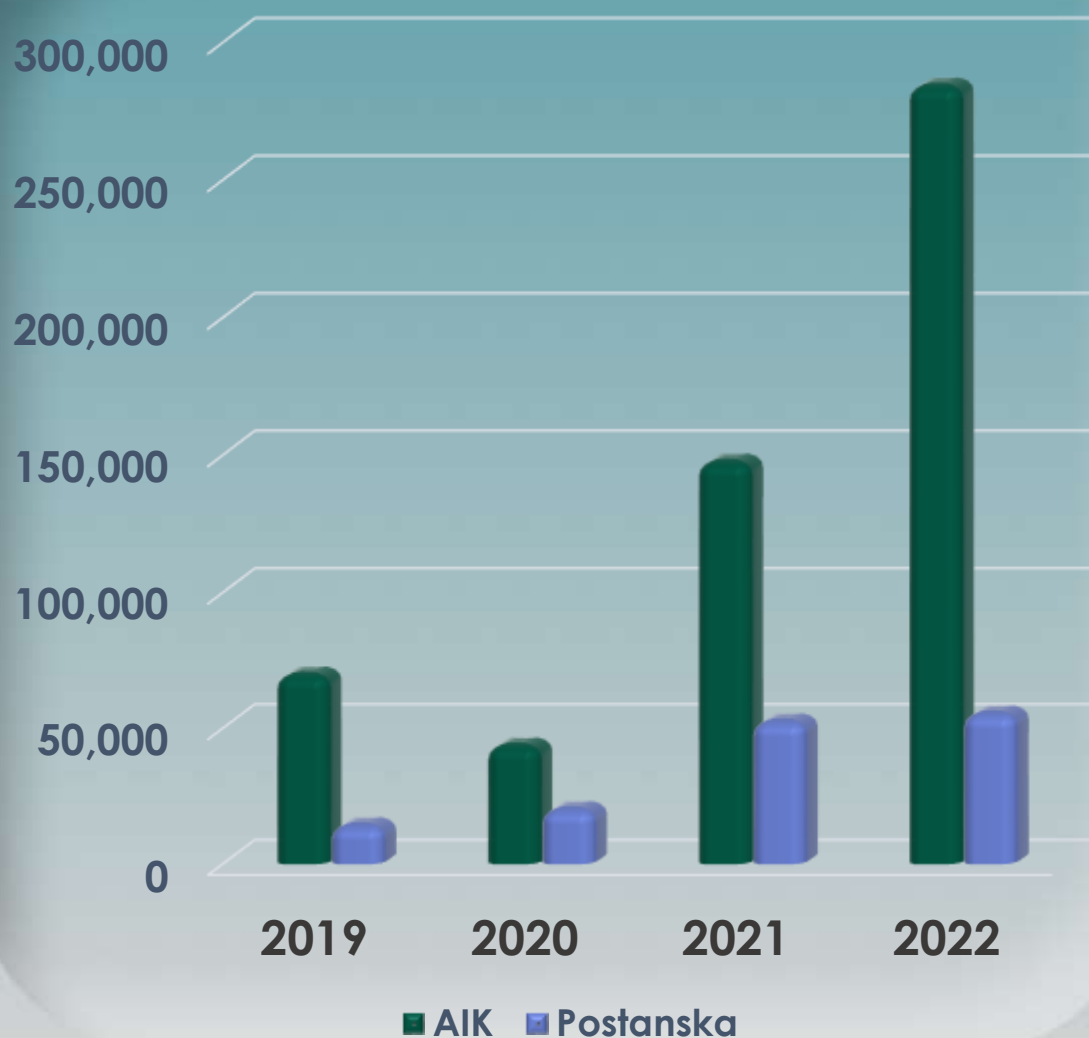
E

L

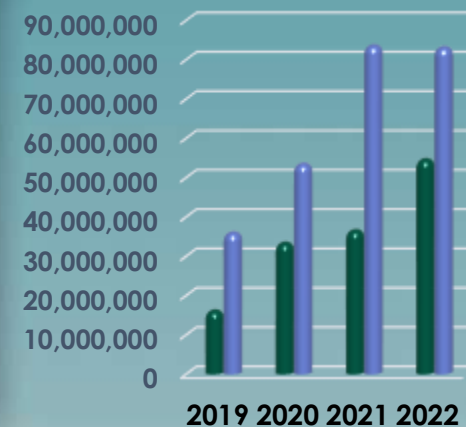
S

Kvalitet imovine

Rezervisanja po vanbilansnoj aktivi



HoV po fer vrednosti



HoV po amortizovanoj vrednosti



C

A

M

E

L

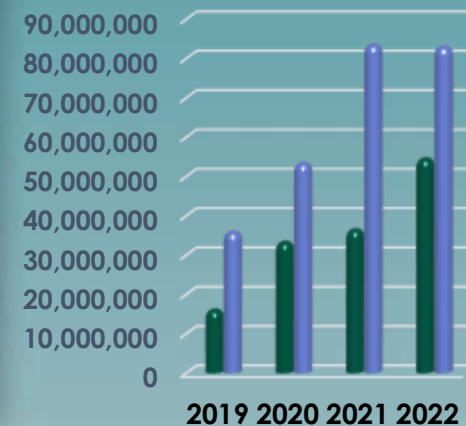
S

Kvalitet imovine

NPL - ovi



HoV po fer vrednosti



HoV po amortizovanoj vrednosti



Kvalitet menadžmenta

C

A

M

E

L

S

Predsednik IO

Bojan Kekić

Broj odbora

9

Postovanje pravila
i procedura



Predsednik IO

Petar Jovanović

Broj odbora

4

Postovanje pravila
i procedura



Kvalitet prihoda

C

A

M

E

L

S

2019

2020

2021

2022



Neto prihodi
od kamata

7.518.046

8.357.949

10.177.643

11.379.640

Neto prihodi po
osnovu naknada
i provizija

1.520.570

1.465.180

1.970.925

4.051.684



Neto prihodi
od kamata

6.564.726

6.491.701

6.105.776

7.360.421

Neto prihodi po
osnovu naknada
i provizija

1.349.459

1.443.719

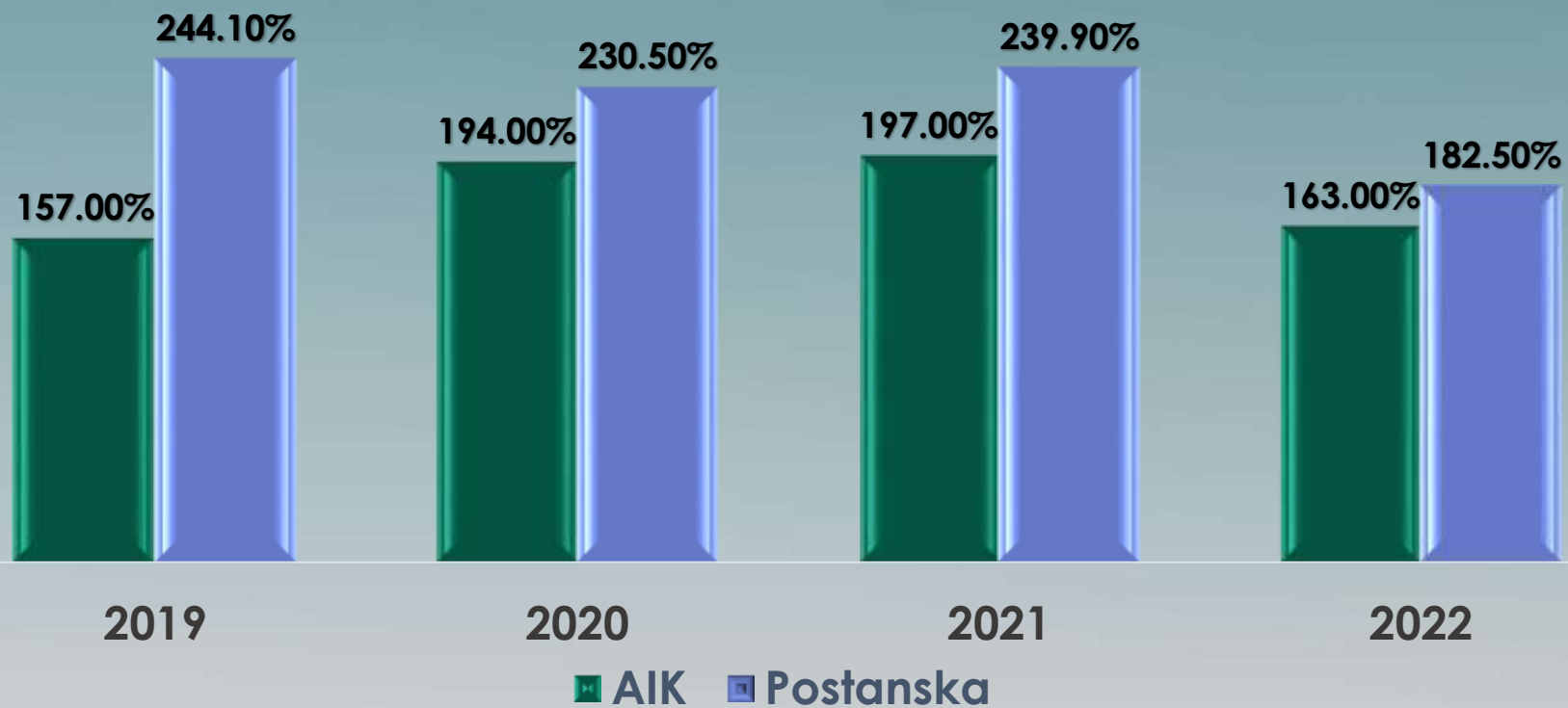
1.680.497

1.860.521

• u 000 dinara

Likvidnost

LCR (Racio pokrivene likvidnosti)



Osetljivost na tržišni rizik

C

A

M

E

L

S



1921

Izloženost deviznom riziku u odnosu na nivo definisan od strane regulatora

2019

ispod max nivoa

2020

ispod max nivoa

2021

ispod max nivoa

2022

ispod max nivoa

Izloženost deviznom riziku unutar internog limita

2 puta prekoračen

nije prekoračen

nije prekoračen

nije prekoračen

Nivo kamatnog rizika

na prihvatljivom nivou

na prihvatljivom nivou

na prihvatljivom nivou

na prihvatljivom nivou

Interni pokazatelji kamatnog rizika

u okviru limita

u okviru limita

u okviru limita

u okviru limita



Izloženost deviznom riziku u odnosu na nivo definisan od strane regulatora

2019

izložena

2020

izložena

2021

ispod max nivoa

2022

ispod max nivoa

Izloženost robnom riziku

nije izložena

nije izložena

nije izložena

nije izložena

Izloženost cenovnom riziku

izložena

izložena

izložena

izložena

Interni pokazatelji kamatnog rizika

u okviru limita

u okviru limita

u okviru limita

u okviru limita

Keš kredit

Iznos kredita

Broj meseci

Fiksna kamatna stopa
na godišnjem nivou

Rata - mesečni anuitet

Ostali troškovi

Ukupan iznos kredita
(glavnica + kamata + troškovi)



300.000 din

36 meseci

12,55 %

10.043,28 din

296,00 din

361.854,23 din



300.000 din

36 meseci

12,94 %

10.244,55 din

296,00 din

369.099,8 din

**Hvala
na pažnji!**