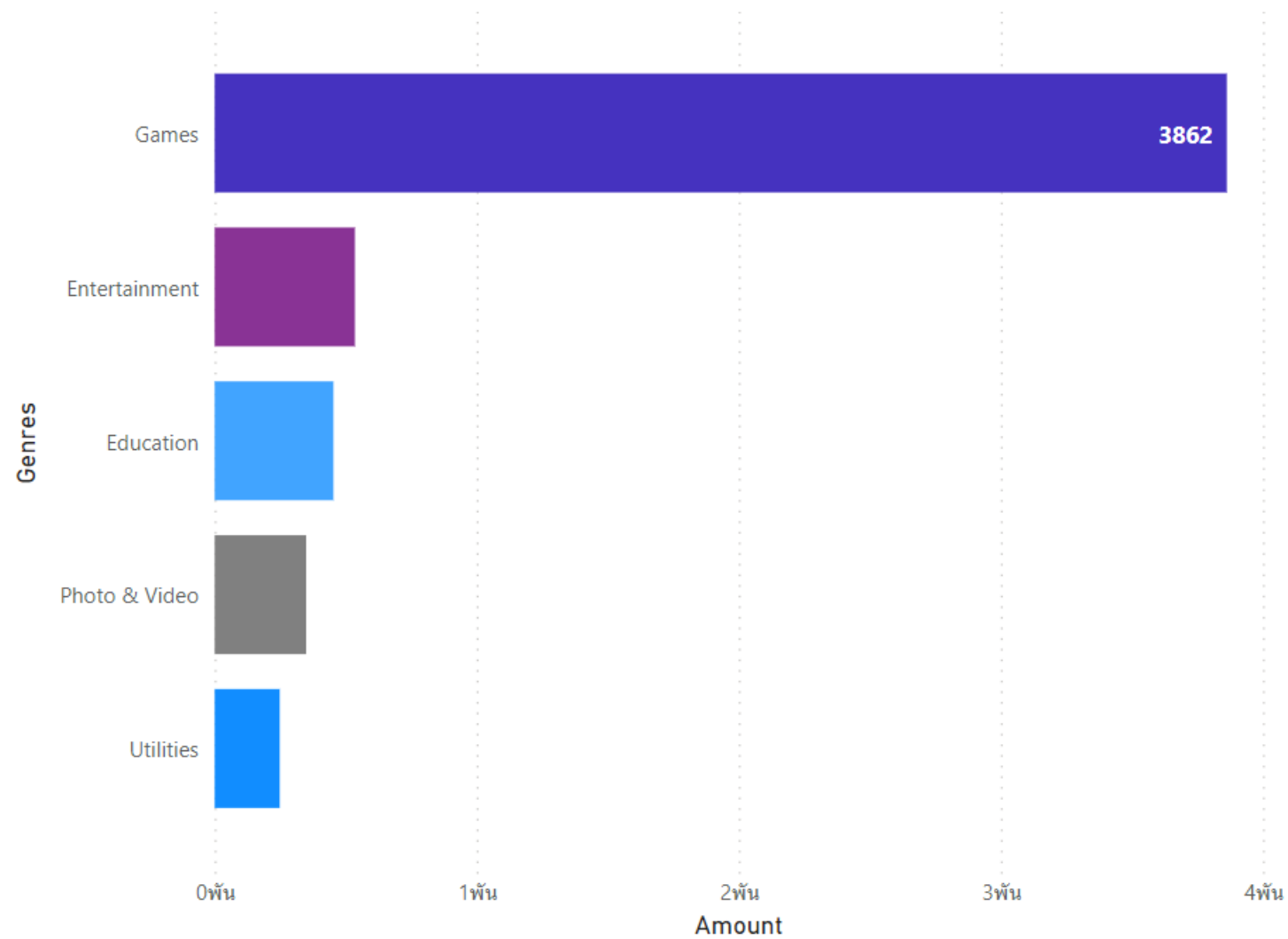
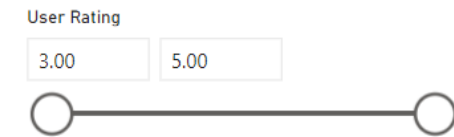


Top 5 Genres of App Store



5 อันดับแรกของประเภทของจำนวนแอปพลิเคชันใน app store

Genres	Application Name	Rating	User Vote Count
Social Networking	Facebook	3.50	2974676
Photo & Video	Instagram	4.50	2161558
Games	Clash of Clans	4.50	2130805
Games	Temple Run	4.50	1724546
Music	Pandora - Music & Radio	4.00	1126879
Social Networking	Pinterest	4.50	1061624
Reference	Bible	4.50	985920
Games	Candy Crush Saga	4.50	961794
Music	Spotify Music	4.50	878563
Games	Angry Birds	4.50	824451
Games	Subway Surfers	4.50	706110
Games	Fruit Ninja Classic	4.50	698516
Games	Solitaire	4.50	679055
Games	CSR Racing	4.50	677247
Games	Crossy Road - Endless Arcade Hopper	4.50	669079
Games	Injustice: Gods Among Us	4.50	612532
Games	Hay Day	4.50	567344
Games	Clear Vision (17+)	4.50	541693
Games	Minecraft: Pocket Edition	4.50	522012
Games	PAC-MAN	3.00	508808
Health & Fitness	Calorie Counter & Diet Tracker by MyFitnessPal	4.50	507706
Games	DragonVale	4.50	503230
Weather	The Weather Channel: Forecast, Radar & Alerts	3.50	495626
Games	Head Soccer	5.00	481564
Utilities	Google – Search made just for mobile	3.50	479440

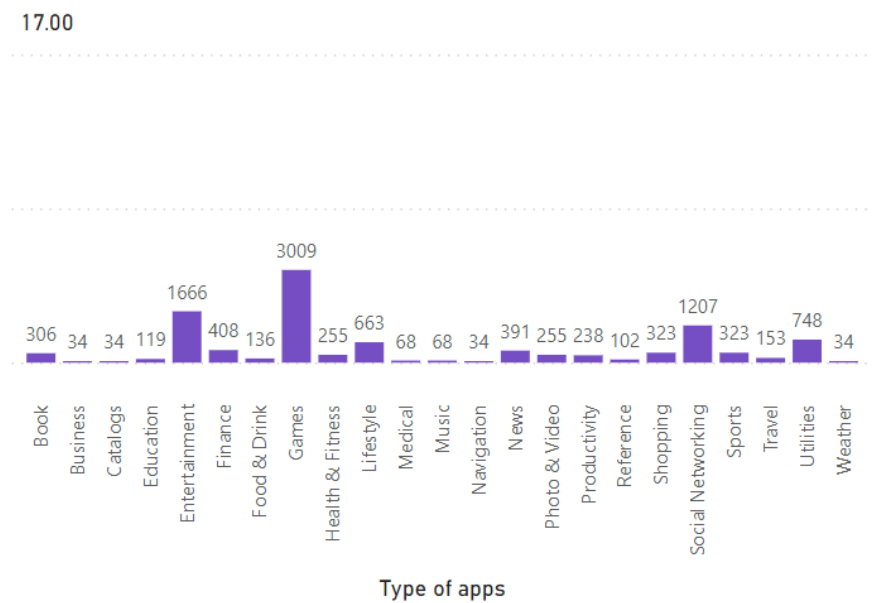
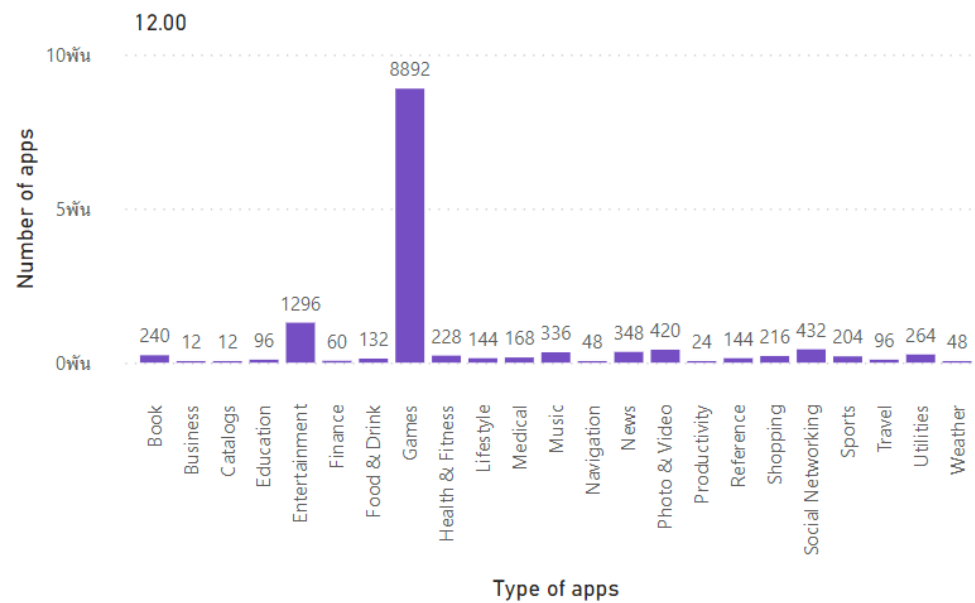
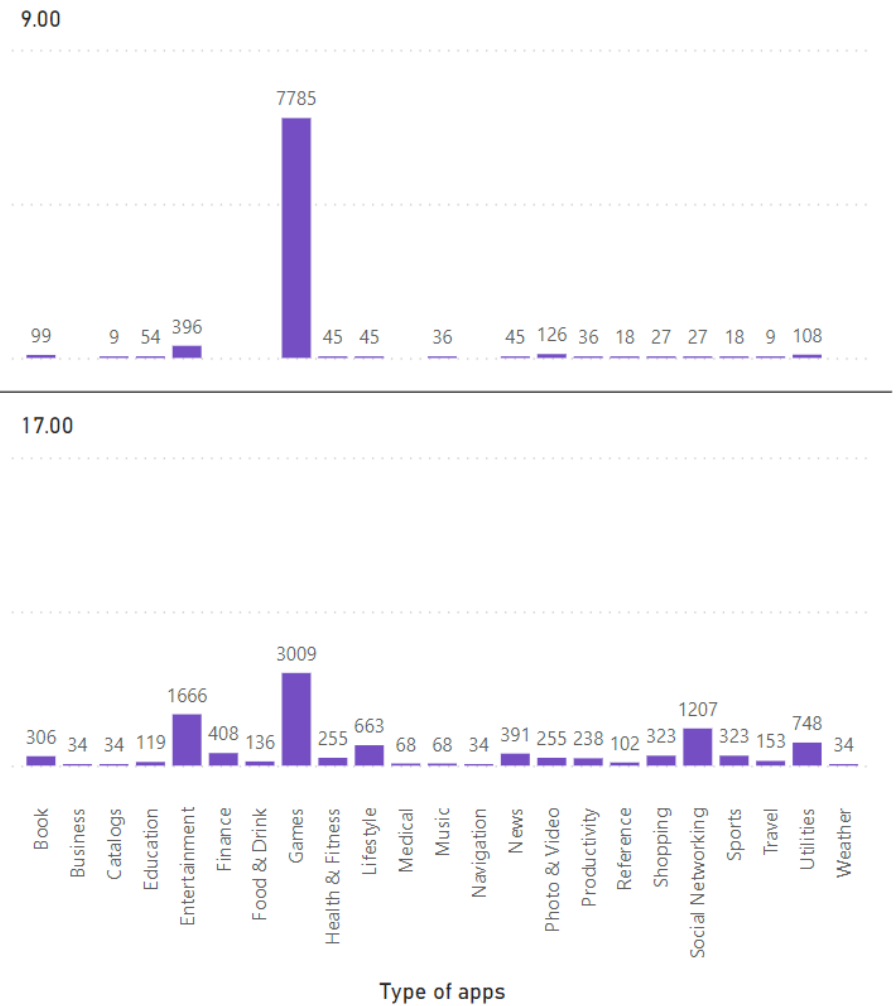
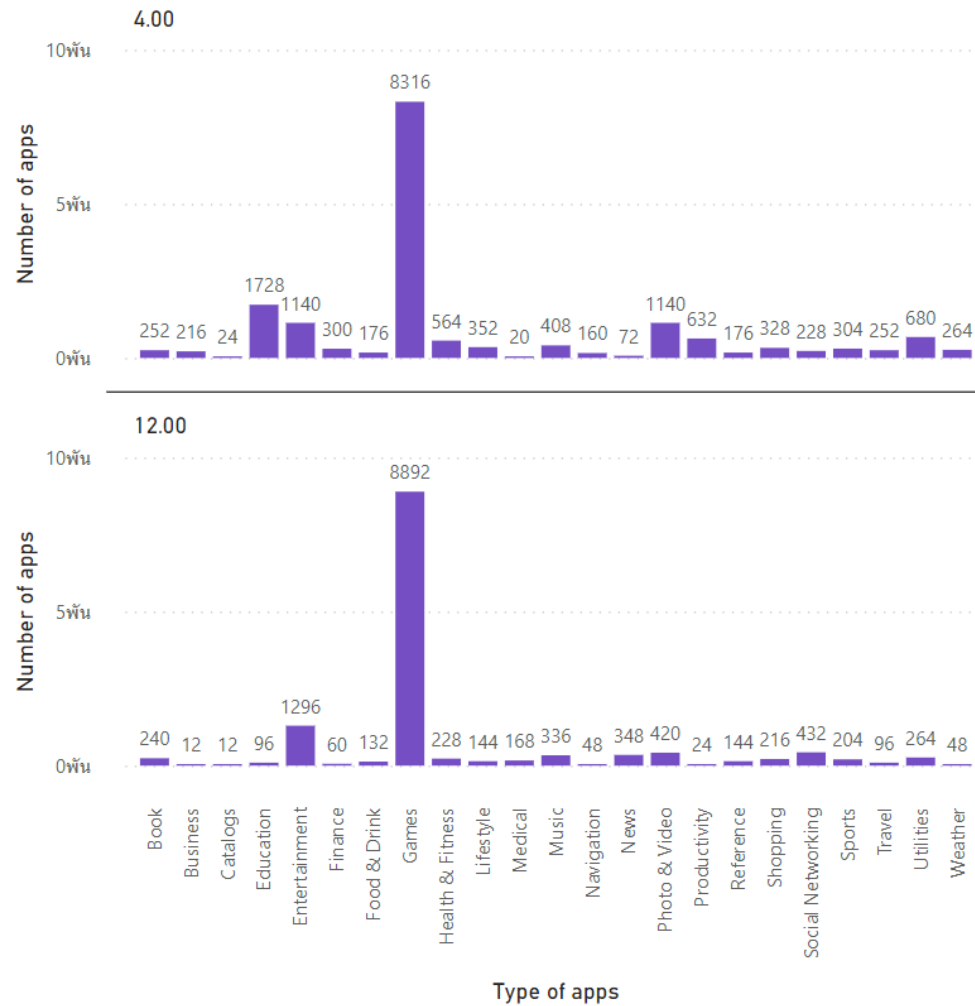


36

Total Application

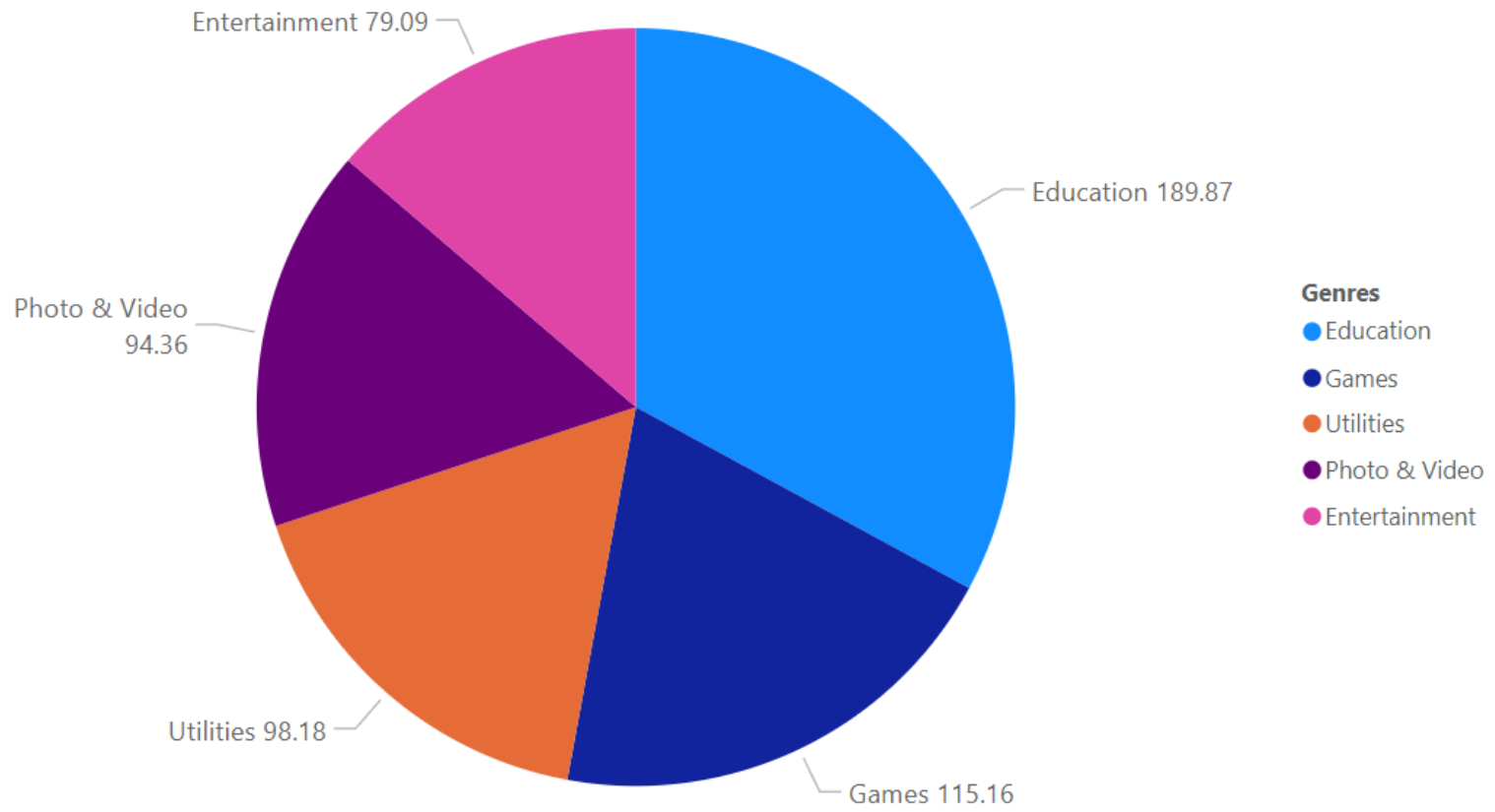
Rating ของแอปพลิเคชันที่มีผู้ใช้งานไว้มากกว่า 4 แสนโหวตและ rating อยู่ระหว่าง 3 ถึง 5

Age-Restricted Apps



จำนวนแอปพลิเคชันแต่ละประเภทที่มีการจำกัดอายุได้แก่ 4 ปีขึ้นไป, 9 ปีขึ้นไป, 12 ปีขึ้นไป, 17 ปีขึ้นไป

Average Price โดย Genres



ราคาเฉลี่ยประเภทของแอปพลิเคชัน 5 อันดับแรกโดยไม่นับรวมแอปฟรี

Average of Support Languages โดย Genres

Productivity	Social Networking	Music	Reference	Lifestyle	Games
11	9	7	5	5	5
Business	Travel	Health & Fitness	Entertainment	Medical	Food & Drink
11	8	7	5	4	4
Photo & Video	Weather	Utilities	Sports	News	Book
10	7	7	4	3	2
	Education	Navigation	Shopping	Catalogs	Finance
	7	6	4	2	2

ค่าเฉลี่ยของจำนวนภาษาที่รับรองในแต่ละประเภทของแอปพลิเคชัน