

# Calculo de Proyecto de Bandejas Portable Tipo Malla






A nombre de: **Luis Reyes**

Email: **example@gmail.com**

Teléfono: **04161234567**

Tipo de Instalación: **Supensión Aérea**

Resultado **15** items

Código	Descripción	Cantidad	Unidad	Fotos
CT-010	Escalerilla PTM(0.05m x 0.10m x 2.4m)	1	2.40 m	
CT-KKTCF	Kit de Klema Cablotech	3	KIT	
CT-CCG	Clema cuadrada grande	3	PIEZAS	
CT-GSA	Grapa de suspension aerea	3	PIEZAS	
CT-T3/8	Tuerca estructural 3/8	3	PIEZAS	
CT-PU	Perfil Unistrut Liviano	2	PIEZAS	