




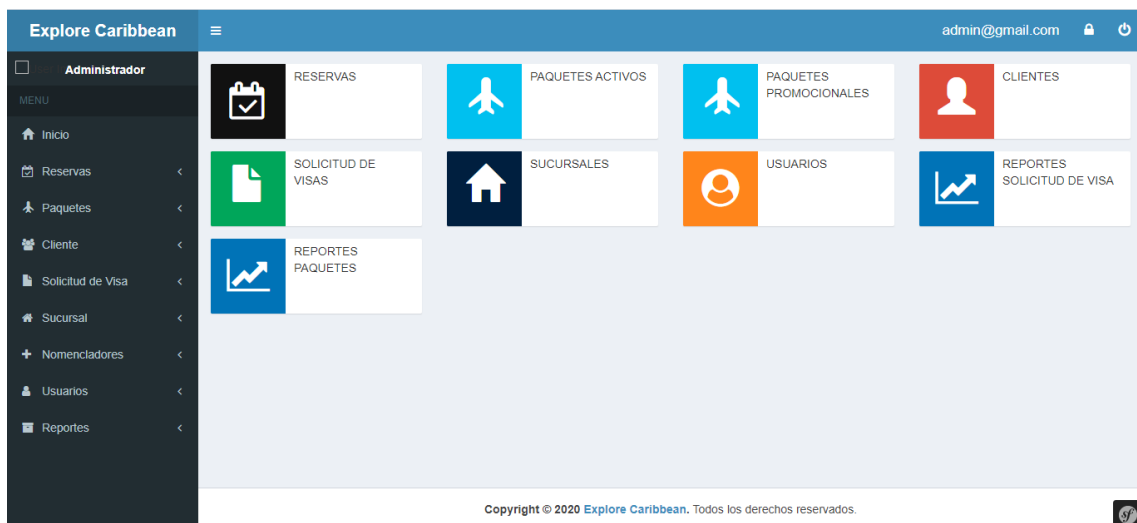
# Manual de Usuario

# 1-Login

Para autenticarse en la aplicación solo debes ingresar el usuario y la contraseña de la aplicación



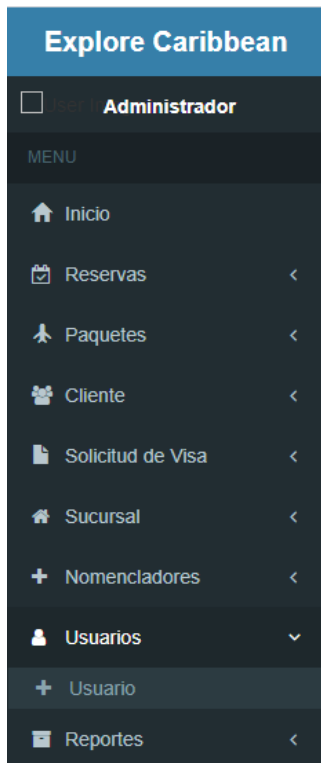
## 2-Vistas Generales del Sistema



Esta es la vista General del sistema se mostrara menos o más opciones en el menú según lo que tenga permitido ver en el sistema según su rol

## 3-Creación de Usuarios

Los usuarios solo lo pueden crear el usuario admón.



### 3.1 Listado de Usuarios






























Explore Caribbean

admin@gmail.com

Lista de Usuarios

Mostrar 10 registros

BUSCAR:

Nombre y Apellidos	Correo	Roles	Sucursal	Activo	Acciones
Admin admin	admin@gmail.com	ROLE_ADMIN		SI	  
Alain Alonso	alain@gmail.com	ROLE_RECEPTOR		SI	  
Alexis Alonso	alexis@gmail.com	ROLE_SUCURSAL	Oficina Habana	SI	  
Camilo Che	prueba@gmail.com	ROLE_VISADO		SI	  
Elena Alonso	elena@gmail.com	ROLE_VISADO		SI	  
Javier Alonso	javier@gmail.com	ROLE_SUPERADMIN		SI	 
Jeny Arias	jeny@gmail.com	ROLE_USER	Oficina Matanzas	SI	  
Karel Alonso	karel@gmail.com	ROLE_SUCURSAL	Oficina Matanzas	SI	  
Kike Alonso	kike@gmail.com	ROLE_AEROLINEA		SI	  
lili alonso	lili@gmail.com	ROLE_SUCURSAL		SI	  

Ver Datos



Editar



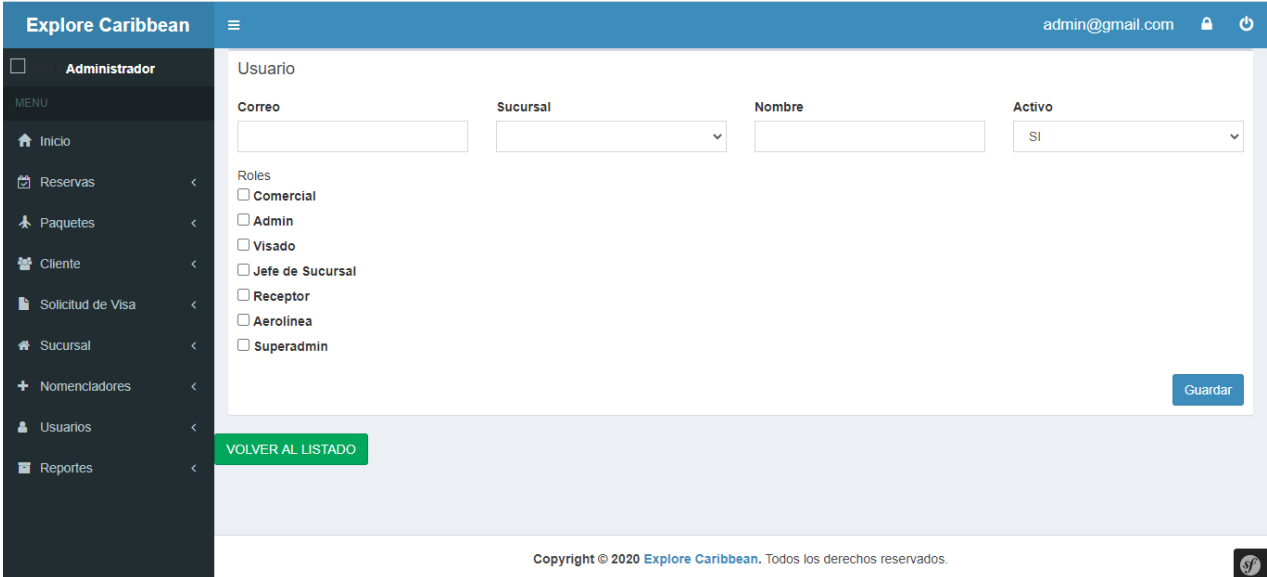
Deshabilitar 

Resetear 

Deshabilitar: Es que los usuarios que tienen realizado algún registro dentro de la aplicación no se pueden eliminar pero se deshabilita para que no puedan usar más la aplicación

Resetear: Aquellos usuarios que se le olviden su contraseña, se puede resetear el password y obtendrán automáticamente el password de creación de usuario

### 3.2 Crear nuevo Usuario



The screenshot shows the 'Crear nuevo Usuario' form in the 'Explore Caribbean' application. The form is titled 'Usuario' and includes the following fields:

- Correo:** A text input field.
- Sucursal:** A dropdown menu.
- Nombre:** A text input field.
- Activo:** A dropdown menu with 'SI' selected.

Below these fields, there is a section for 'Roles' with the following options:

- ☐ Comercial
- ☐ Admin
- ☐ Visado
- ☐ Jefe de Sucursal
- ☐ Receptor
- ☐ Aerolinea
- ☐ Superadmin

A 'Guardar' button is located at the bottom right of the form. A green button labeled 'VOLVER AL LISTADO' is positioned below the form. The footer of the application indicates 'Copyright © 2020 Explore Caribbean. Todos los derechos reservados.'

Al crear un usuario si se selecciona el rol de comercial o jefe de sucursal de forma obligada hay que seleccionarle una sucursal el estado de activo es por si quiere crear un usuario y que no sea activo en el momento

## 4-Cambiar password

Cada usuario al iniciar sección por primera vez puede cambiar su contraseña, la contraseña por defecto de cada usuario es la misma al crear el usuario por lo que se recomienda cambiar la contraseña del usuario al iniciar la sección por primera vez



La contraseña se cambia en

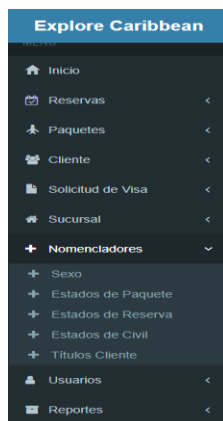


## 5-Creación de Nomencladores

Los nomencladores no son más que aquellos que los la información de los campos que no deben variar en la aplicación, no obstante hemos creado una serie de nomencladores que si en un futuro desea cambiarlo lo podrá cambiar

- Sexo
- Estados de Paquete
- Estados de Reserva
- Estados Civiles
- Títulos de los Clientes

Estos mismos se encuentran en menú en la pestaña de **Nomencladores**->**Sexo**, **Nomencladores**->**Estados de Paquete**, **Nomencladores**->**Estados de Reserva**, **Nomencladores**->**Estados Civil**, **Nomencladores**->**Títulos Cliente**



## 5.1 Listados de los Nomencladores

Explore Caribbean

admin@gmail.com

Administrador

MENU

Inicio

Reservas

Paquetes

Cliente

Solicitud de Visa

Sucursal

Nomencladores





Usuarios

Reportes

Listas Sexos

Mostrar 10 registros

BUSCAR:

Nombre	acciones
Femenino	 
Masculino	 

Mostrado registros del 1 al 2 de un total de 2 registros

Anterior 1 Siguiente

CREAR NUEVO SEXO

Copyright © 2020 Explore Caribbean. Todos los derechos reservados.

Explore Caribbean

admin@gmail.com

Administrador

MENU

Inicio

Reservas

Paquetes

Cliente

Solicitud de Visa

Sucursal

Nomencladores





Usuarios

Reportes

Lista de Estados de Paquetes

Mostrar 10 registros

BUSCAR:

Nombre	acciones
Activo	 
Promocion	 

Mostrado registros del 1 al 2 de un total de 2 registros

Anterior 1 Siguiente

CREAR NUEVO ESTADO DE PAQUETE

Copyright © 2020 Explore Caribbean. Todos los derechos reservados.

Explore Caribbean

admin@gmail.com

Administrador

MENU

Inicio

Reservas

Paquetes

Cliente

Solicitud de Visa

Sucursal

Nomencladores





Usuarios

Reportes

Listas de Estados de reserva

Mostrar 10 registros

BUSCAR:

Nombre	acciones
En espera Visa	 
Listo	 

Mostrado registros del 1 al 2 de un total de 2 registros

Anterior 1 Siguiente

CREAR NUEVO ESTADO DE RESERVA

Copyright © 2020 Explore Caribbean. Todos los derechos reservados.

Explore Caribbean

admin@gmail.com

Administrador

MENU

Inicio

Reservas

Paquetes

Cliente

Solicitud de Visa

Sucursal

Nomencladores









Usuarios

Reportes

Listas de Estados Civil

Mostrar 10 registros

BUSCAR:

Nombre	acciones
Casado(a)	 
Divorciado(a)	 
Soltero(a)	 
Viudo(a)	 

Mostrado registros del 1 al 4 de un total de 4 registros

Anterior

1

Siguiente

CREAR NUEVO ESTADO CIVIL

Copyright © 2020 Explore Caribbean. Todos los derechos reservados.

Explore Caribbean

admin@gmail.com

Administrador

MENU

Inicio

Reservas

Paquetes

Cliente

Solicitud de Visa

Sucursal

Nomencladores













Usuarios

Reportes

Listas Títulos

Mostrar 10 registros

BUSCAR:

Nombre	acciones
Jr	 
Miss	 
Mr	 
Mrs	 
Ms	 
Sir	 

Mostrado registros del 1 al 6 de un total de 6 registros

Anterior

1

Siguiente

CREAR NUEVO TÍTULO

Copyright © 2020 Explore Caribbean. Todos los derechos reservados.

Ver Datos



Editar

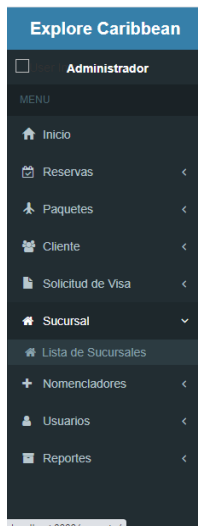


Para crear un nuevo nomenclador seleccionamos en botón de Crear de cada vista

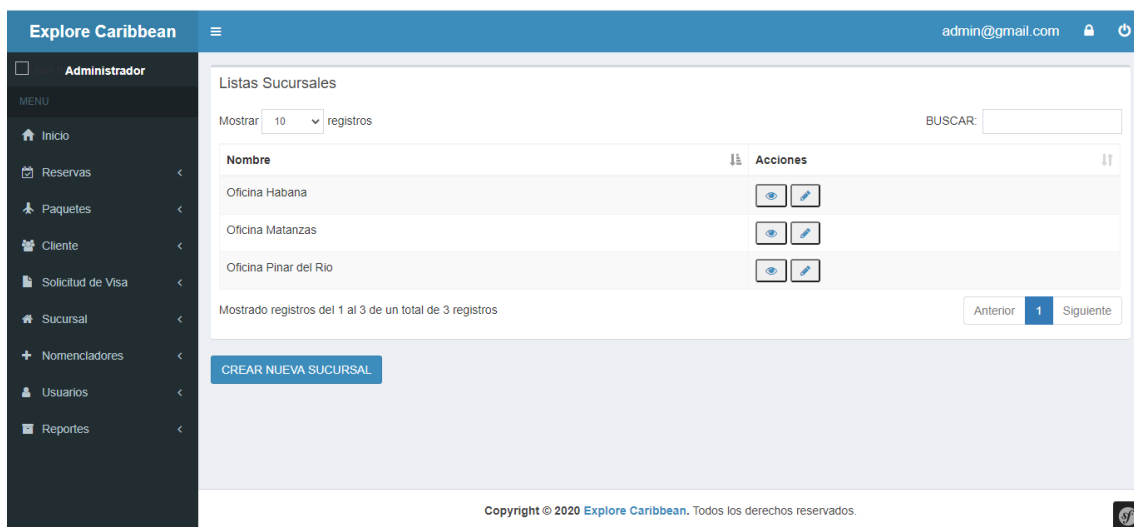
## 6-Creación de Sucursal

Para poder crear un usuario es necesario ya tener creado previamente una sucursal al cual va a pertenecer el usuario creado

### 6.1- seleccionar en el menú en la pestaña Sucursal->Lista de Sucursales



### 6.2 Listado de Sucursales



Ver Datos



Editar

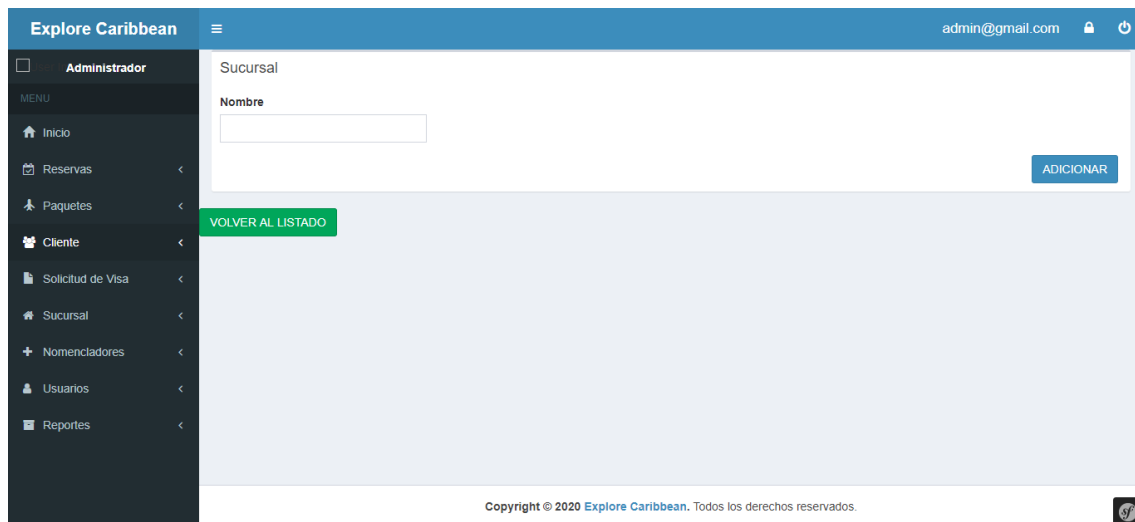


Para crear una nueva sucursal seleccionamos en botón

CREAR NUEVA SUCURSAL

### 6.3 Crear nueva Sucursal





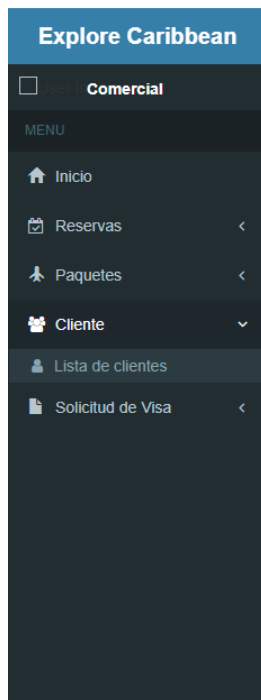
Para adicionar nueva sucursal presionar el botón

ADICIONAR

## 7-Creación de Clientes

Los clientes se tienen que crear antes de crear una reserva o una solicitud de visa es el primer paso para comenzar el trabajo

### 7.1- seleccionar la lista de clientes en el menú



## 7.2- seleccionar crear nuevo cliente, editar y ver los datos

Explore Caribbean

sergio@gmail.com

Comercial

MENU

Inicio




Reservas

Paquetes

Cliente

Lista de clientes

Solicitud de Visa

Título	Nombre	Apellido	Fecha de nacimiento	Pasaporte	actions
Mr	Sergio Jose	Alonso Veliz	1991-10-16	E392958	 
Mr	Roberto	Alfonso George	1920-01-01	E3989789	 
Mr	Enrique	Arias	1959-01-01	E392958	 
Mr	Alain	Lamadrid Vallina	2007-01-01	E3989789	 
Mr	Filiberto	Alonso	1920-01-01	e1111111	 
Mrs	Jeny	Arias Garcia	1938-01-01	E394549	 
Mrs	Veronica	Perez Perez	1920-01-01	E392958	 
Ms	Elena	Garcia Alvarez	1932-03-02	e1111111	 

Mostrado registros del 1 al 8 de un total de 8 registros

Anterior 1 Siguiente

CREAR NUEVO CLIENTE

Copyright © 2020 Explore Caribbean. Todos los derechos reservados.

Nuevo

CREAR NUEVO CLIENTE

Editar



Ver Datos



## 7.3 Crear nuevo solo tiene que llenar el siguiente formulario

Explore Caribbean

sergio@gmail.com

Comercial

MENU

Inicio

Reservas

Paquetes

Cliente

Solicitud de Visa

Gestionar Cliente

Título

Nombre

Apellidos

Lugar nacimiento

Fecha nacimiento

Sexo

Pasaporte

Fecha expiración

Lugar expedición

Teléfono

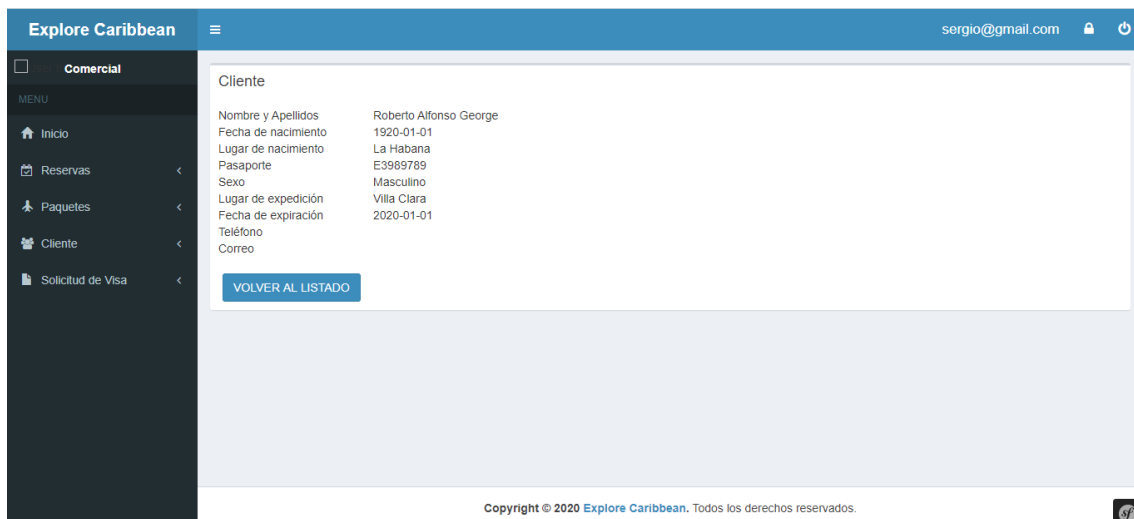
Correo Correo

ADICIONAR

VOLVER AL LISTADO

Copyright © 2020 Explore Caribbean. Todos los derechos reservados.

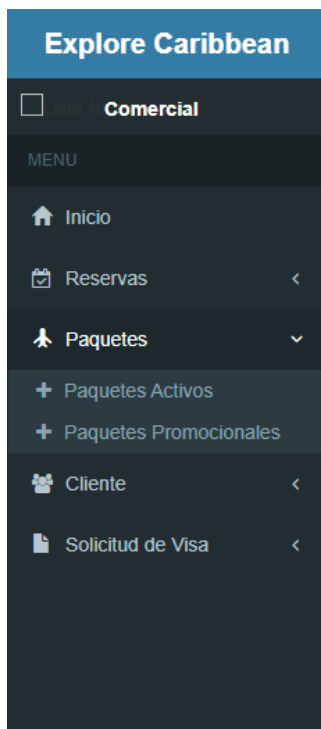
## 7.4-Ver datos delos Clientes



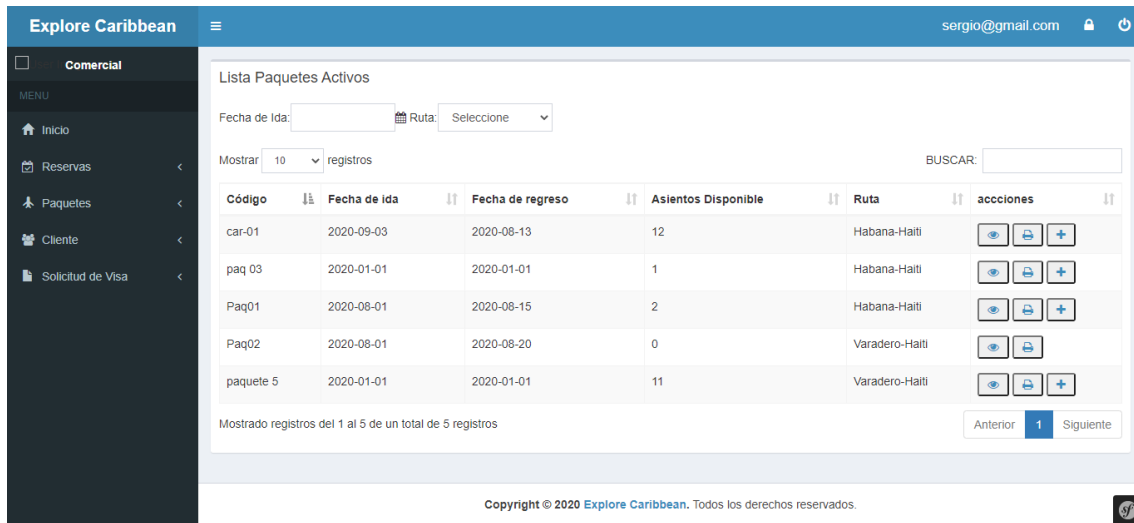
## 8-Creación de reservas

Los clientes se tienen que crear antes de crear una reserva o una solicitud de visa es el primer paso para comenzar el trabajo

### 8.1- seleccionar en el menú en la pestaña Paquetes ->Paquetes Activos



## 8.2- seleccionar en el menú en la pestaña Paquetes Activos



Explore Caribbean

sergio@gmail.com

Comercial

MENU

Inicio

Reservas

Paquetes

Cliente















Solicitud de Visa

Lista Paquetes Activos

Fecha de Ida:  Ruta:

Mostrar  registros

BUSCAR:

Código	Fecha de ida	Fecha de regreso	Asientos Disponible	Ruta	acciones
car-01	2020-09-03	2020-08-13	12	Habana-Haiti	  
paq 03	2020-01-01	2020-01-01	1	Habana-Haiti	  
Paq01	2020-08-01	2020-08-15	2	Habana-Haiti	  
Paq02	2020-08-01	2020-08-20	0	Varadero-Haiti	 
paquete 5	2020-01-01	2020-01-01	11	Varadero-Haiti	  

Mostrado registros del 1 al 5 de un total de 5 registros

Anterior 1 Siguiente

Copyright © 2020 Explore Caribbean. Todos los derechos reservados.

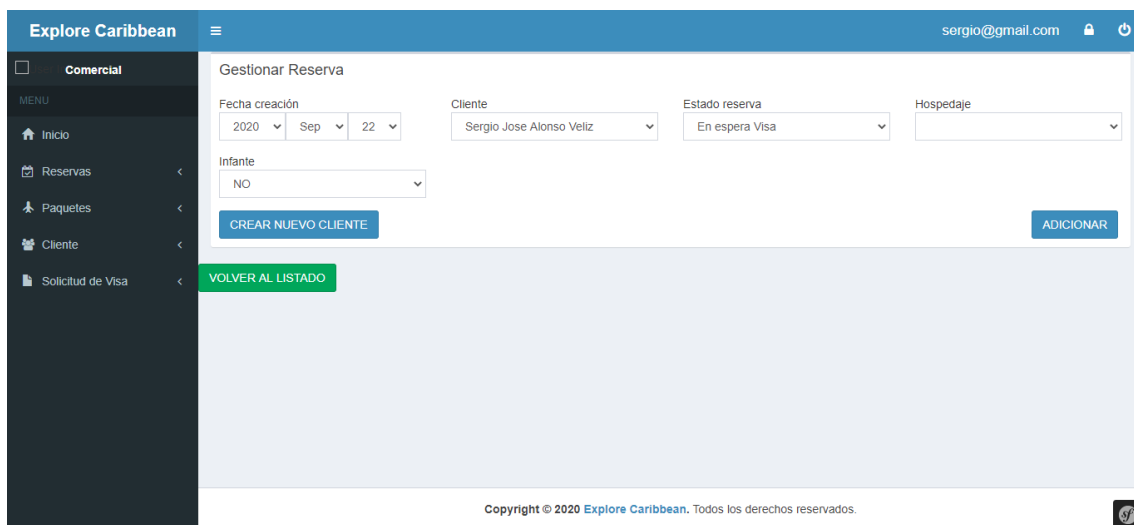
Dentro de Paquetes activos solo se podrán realizar reserva todos aquellos paquetes que tengan asientos disponibles (de lo contrario se deshabilitara el botón para poder agregar una reserva)

Adicionar Reserva 

Imprimir Paquete 

Ver Datos 

## 8.3- Agregar Reserva



Explore Caribbean

sergio@gmail.com

Comercial

MENU

Inicio

Reservas

Paquetes

Cliente

Solicitud de Visa

Gestionar Reserva

Fecha creación: 2020 Sep 22

Cliente: Sergio Jose Alonso Veliz

Estado reserva: En espera Visa

Hospedaje:

Infante: NO

CREAR NUEVO CLIENTE

ADICIONAR

VOLVER AL LISTADO

Copyright © 2020 Explore Caribbean. Todos los derechos reservados.

Antes de realizar una reserva se tiene que tener creado previamente el cliente, de no estar creado presionar el siguiente botón

CREAR NUEVO CLIENTE

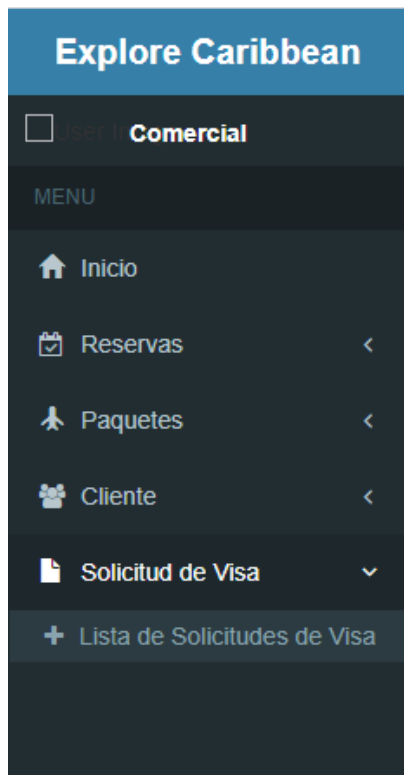
Para crear una reserva ya que se tiene el cliente creado presionar el botón

ADICIONAR

Nota al crear una reserva donde el cliente tenga el estado de reserva en espera de visa automáticamente lo enviara a crear la solicitud de visa

## 9-Creación de Solicitud de Visa

Seleccionar en el menú en la pestaña Solicitud de Visa->Lista de solicitudes de visa



## 9.1- seleccionar en el menú en la pestaña Solicitud de Visa->Lista de solicitudes de visa

Explore Caribbean

sergio@gmail.com

Comercial

MENU











- Inicio
- Reservas
- Paquetes
- Cliente
- Solicitud de Visa

Listas Solicitudes de Visa

Inicio de trámite: Estado solicitud: Seleccione

Mostrar 10 registro Imprimir

BUSCAR:

Fecha de Solicitud	Nombre y Apellidos	Pasaporte	Estado de Solicitud	Fecha inicio trámite	acciones
2020-08-30	Veronica Perez Perez	E392958	Nueva	2020-10-20	 
2020-09-02	Sergio Jose Alonso Veliz	E392958	Nueva		 
2020-09-02	Elena Garcia Alvarez	e1111111	Procesando	2020-10-12	 
2020-09-05	Alain Lamadrid Vallina	E3989789	Procesando	2020-10-15	 
2020-09-17	Sergio Jose Alonso Veliz	E392958	Nueva		 

Mostrado registros del 1 al 5 de un total de 5 registros

Anterior 1 Siguiente

CREAR NUEVA SOLICITUD DE VISA

Copyright © 2020 Explore Caribbean. Todos los derechos reservados.

Imprimir Solicitud de Visa



Ver Datos



Para crear una nueva solicitud de visa solo seleccionar el botón

CREAR NUEVA SOLICITUD DE VISA

## 9.2- seleccionar en el menú en la pestaña Solicitud de Visa->Lista de solicitudes de visa

Explore Caribbean

sergio@gmail.com

Comercial

MENU

- Inicio
- Reservas
- Paquetes
- Cliente
- Solicitud de Visa

Gestionar Solicitud de Visa

Fecha Solicitud de Visa: 2020 Sep 23

Cliente: Sergio Jose Alonso Veliz

Estado Solicitud visa: Nueva

Dirección en Cuba

Dirección en el extranjero (solo extranjeros)

País (solo extranjeros)

Fecha expedición: 2015 Jan 1

Ocupación

Lugar de trabajo

Duración estancia (días)

Fecha regreso: 2015 Jan 1

Dirección en Haití

¿Has viajado a Haití anteriormente? SI

Estado civil

Fechainiciotramite

ADICIONAR

Para crear una reserva ya que se tiene el cliente creado presionar el botón

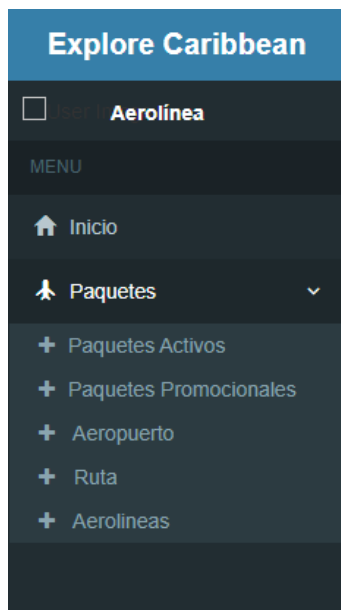
ADICIONAR

## 10-Creación de Paquetes

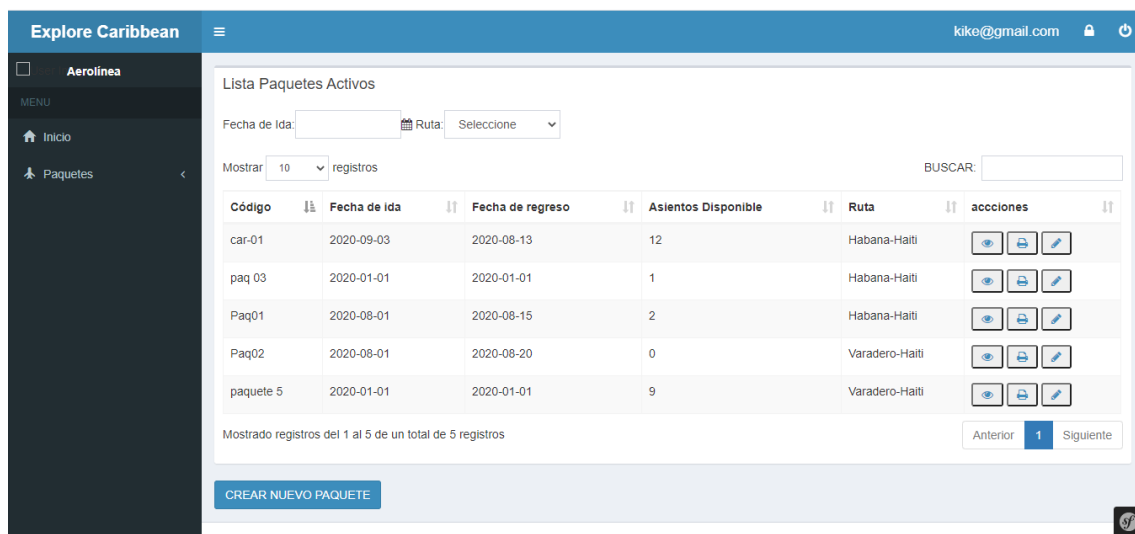
Para crear un paquete se puede realizar por los usuarios con rol aerolínea y el usuario con rol admón.

Nota existen dos tipos de paquetes los paquetes activos que son los paquetes que se crean ya para realizar reserva y los paquete promocionales que como su nombre lo indica es solo para promoción en el cual no se podrán realizar una reserva

### 10.1- seleccionar en el menú en la pestaña Paquetes ->Paquetes Activos o Paquetes ->Paquetes Promocionales



### 10.2- Listado de paquetes



Explore Caribbean

kike@gmail.com

Aerolínea

MENU

Inicio

Paquetes

Lista Paquetes Activos

Fecha de Ida:  Ruta:

Mostrar  registros


BUSCAR:

Código	Fecha de ida	Fecha de regreso	Asientos Disponible	Ruta	acciones
car-01	2020-09-03	2020-08-13	12	Habana-Haiti	
paq 03	2020-01-01	2020-01-01	1	Habana-Haiti	
Paq01	2020-08-01	2020-08-15	2	Habana-Haiti	
Paq02	2020-08-01	2020-08-20	0	Varadero-Haiti	
paquete 5	2020-01-01	2020-01-01	9	Varadero-Haiti	

Mostrado registros del 1 al 5 de un total de 5 registros

Anterior 1 Siguiente

CREAR NUEVO PAQUETE

Imprimir Solicitud de Visa 

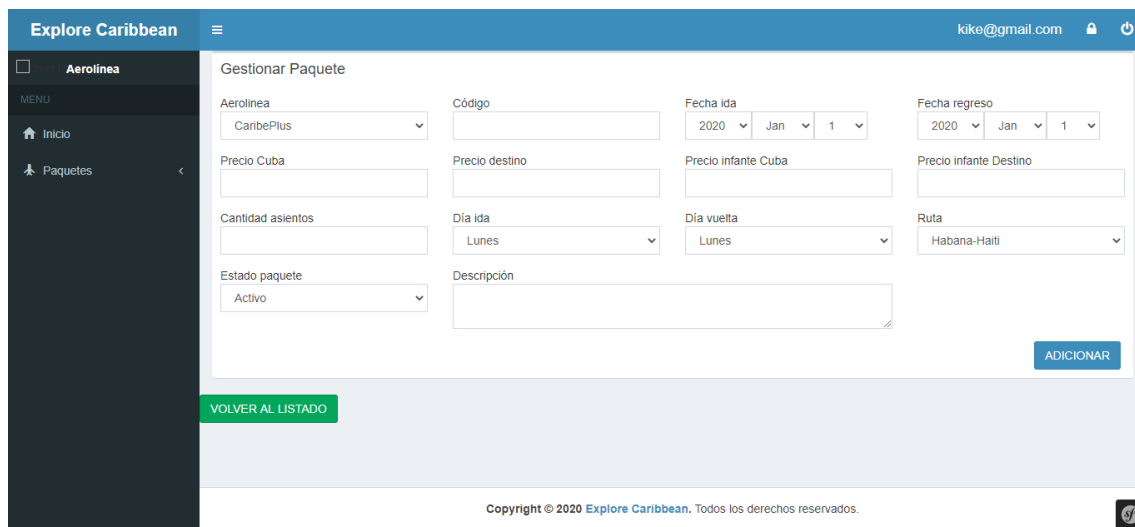
Ver Datos 

Editar 

Para crear un nuevo paquete solo se debe seleccionar el botón

**CREAR NUEVO PAQUETE**

### 10.3- Crear nuevo paquete



The screenshot shows the 'Gestionar Paquete' (Manage Package) form in the Explore Caribbean system. The form is titled 'Gestionar Paquete' and is located in the 'Aerolínea' (Airline) section. The form contains several input fields and dropdown menus for creating a new package. The fields are organized into two columns. The left column includes: 'Aerolínea' (CaribePlus), 'Precio Cuba', 'Cantidad asientos', 'Estado paquete' (Activo), and 'Descripción'. The right column includes: 'Código', 'Fecha ida' (2020, Jan, 1), 'Fecha regreso' (2020, Jan, 1), 'Precio destino', 'Precio infante Cuba', 'Día ida' (Lunes), 'Día vuelta' (Lunes), 'Ruta' (Habana-Haiti), and 'Precio infante Destino'. A blue 'ADICIONAR' button is located at the bottom right of the form. A green 'VOLVER AL LISTADO' button is located at the bottom left of the form. The footer of the page includes the copyright notice: 'Copyright © 2020 Explore Caribbean. Todos los derechos reservados.'

Para crear un nuevo paquete ya que se tiene el cliente creado presionar el

botón **ADICIONAR**

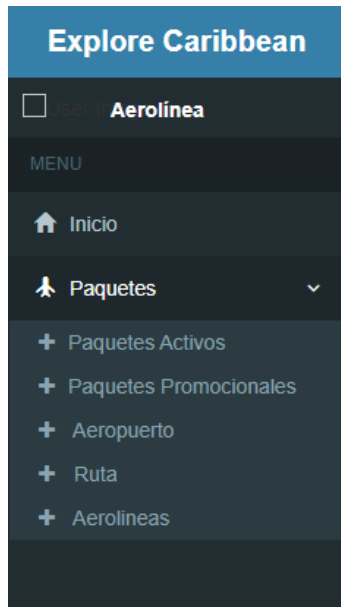
Nota: en el estado del paquete se selecciona si este paquete va ser activo o promocional



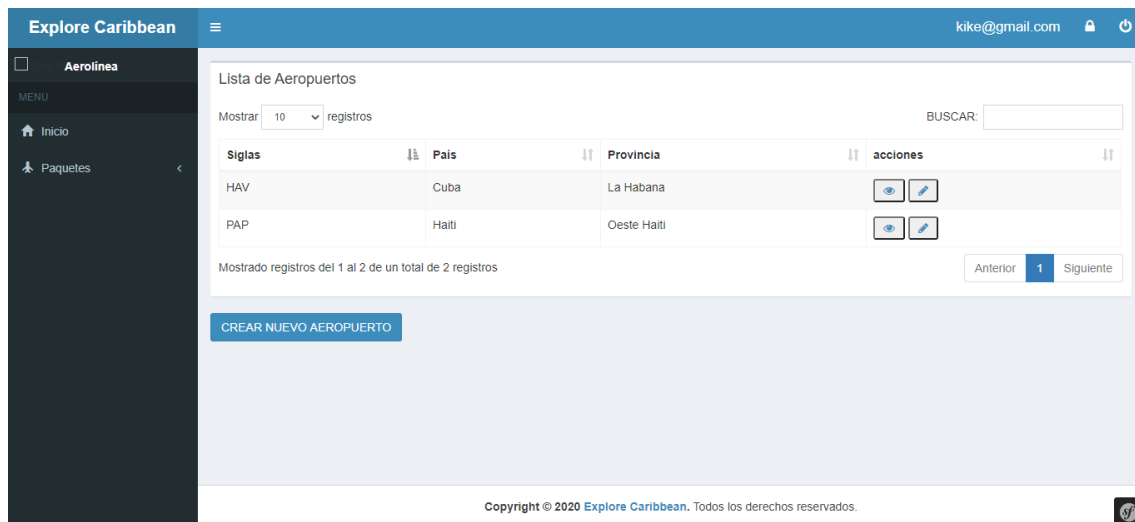
# 11-Creación de Aeropuertos

Para poder crear una ruta es necesario ya tener creado previamente un aeropuerto

## 11.1- seleccionar en el menú en la pestaña Paquetes ->Aeropuerto



## 11.2 Listado de Aeropuertos



Ver Datos



Editar



Para poder crear un nuevo aeropuerto seleccionamos el botón

CREAR NUEVO AEROPUERTO

## 11.3 Crear un nuevo aeropuerto

The screenshot shows the 'Gestionar Aeropuerto' (Manage Airport) form in the Explore Caribbean application. The form is located in the main content area, with a sidebar on the left containing a menu with 'Inicio' and 'Paquetes'. The form has three input fields: 'Siglas' (IATA code), 'Pais' (Country), and 'Provincia' (Province). A blue 'ADICIONAR' (Add) button is at the bottom right of the form. A green 'VOLVER AL LISTADO' (Back to List) button is at the bottom left of the form. The sidebar menu is expanded, showing 'Paquetes' with a dropdown arrow. The top bar of the application shows the user's email 'kike@gmail.com' and a power button icon.

Las siglas es lo identificativo del aeropuerto

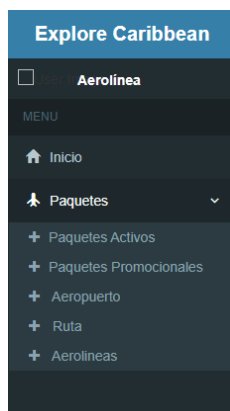
Para adicionar nuevo aeropuerto presionar el botón

ADICIONAR

## 12-Creación de Ruta

Para poder crear un paquete es necesario ya tener creado previamente una ruta

### 12.1- seleccionar en el menú en la pestaña Paquetes -> Ruta



## 12.2 Listado de Ruta

Explore Caribbean

kike@gmail.com

Aerolínea

MENU

Inicio

Paquetes

Listas Rutas

Mostrar 10 registros

BUSCAR:

Nombre	Aeropuertos	acciones
Habana-Haiti	HAV PAP	
Varadero-Haiti		

Mostrado registros del 1 al 2 de un total de 2 registros

Anterior 1 Siguiente

CREAR NUEVA RUTA

Copyright © 2020 Explore Caribbean. Todos los derechos reservados.

Ver Datos

Editar

Para poder crear una nueva ruta seleccionamos el botón

CREAR NUEVA RUTA

## 12.3 Crear una nueva ruta

Explore Caribbean

kike@gmail.com

Aerolínea

MENU

Inicio

Paquetes

Gestionar Ruta

Aeropuertos

HAV  
PAP

Nombre de rutas ej(Habana-Haiti)

ADICIONAR

VOLVER AL LISTADO

Copyright © 2020 Explore Caribbean. Todos los derechos reservados.

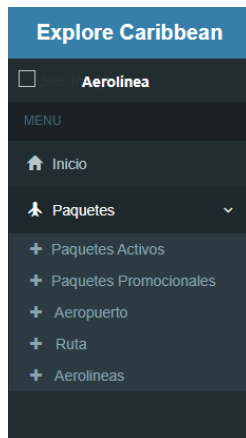
Para adicionar nueva ruta presionar el botón

ADICIONAR

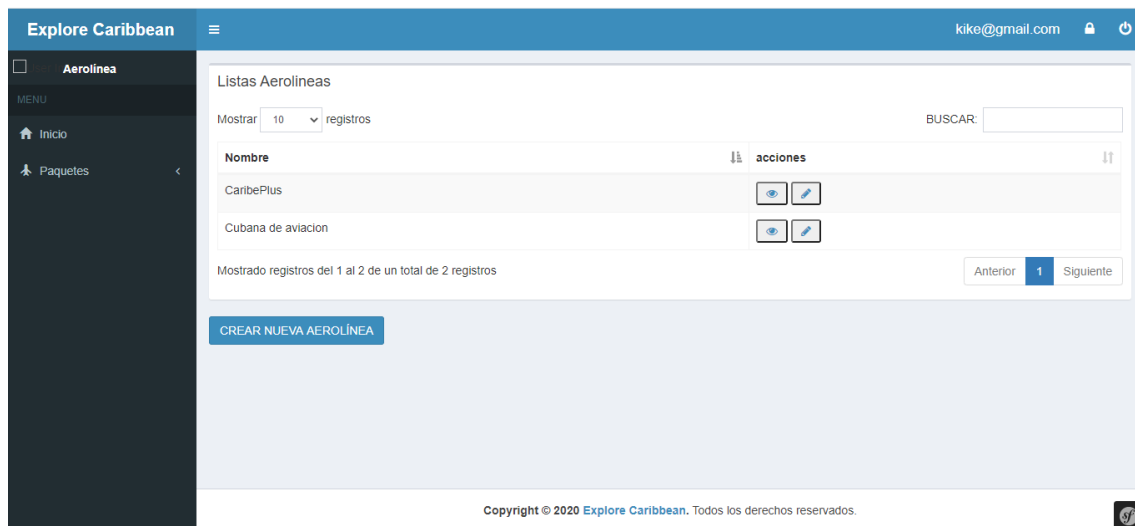
## 13-Creación de Aerolínea

Para poder crear un paquete es necesario ya tener creado previamente una ruta

### 13.1- seleccionar en el menú en la pestaña Paquetes ->Aerolíneas



### 13.2 Listado de Aerolíneas



Ver Datos



Editar



Para poder crear una nueva aerolínea seleccionamos el botón

CREAR NUEVA AEROLÍNEA

## 13.3 Crear una nueva aerolínea

Explore Caribbean

kike@gmail.com

Aerolíneas

Nombre

ADICIONAR

VOLVER AL LISTADO

Copyright © 2020 Explore Caribbean. Todos los derechos reservados.

ADICIONAR

Para adicionar nueva aerolínea presionar el botón

## 14-Tramite de solicitud de visa

Los trámites de solicitud de visa se realizan por el usuario con rol de visado, este usuario es el encargado de poner las fechas de inicio de trámite y de final de trámite así como cambiar el estado de las mismas.

14.1 ingresar tanto las fechas de inicio como de final de trámite se realizan

mediante el botón de editar



Explore Caribbean

elena@gmail.com

Visado

Inicio

Solicitud de Visa

Listas Solicitudes de Visa

Inicio de trámite: Estado solicitud: Seleccione

Mostrar 10 registro Imprimir

BUSCAR:

Fecha de Solicitud	Nombre y Apellidos	Pasaporte	Estado de Solicitud	Fecha inicio trámite	Sucursal	acciones	Estado solicitud
2020-08-30	Veronica Perez Perez	E392958	Nueva	2020-10-20	Oficina Matanzas		Nueva
2020-09-02	Sergio Jose Alonso Veliz	E392958	Nueva		Oficina Matanzas		Nueva
2020-09-02	Elena Garcia Alvarez	e1111111	Procesando	2020-10-12	Oficina Matanzas		Procesando
2020-09-05	Alain Lamadrid Vallina	E3989789	Procesando	2020-10-15	Oficina Matanzas		Procesando
2020-09-17	Sergio Jose Alonso Veliz	E392958	Nueva		Oficina Matanzas		Nueva

Mostrado registros del 1 al 5 de un total de 5 registros

Anterior 1 Siguiente

The screenshot shows a web application interface for managing visa applications. At the top, there is a blue header with the text 'Explore Caribbean' on the left and the user email 'elena@gmail.com' on the right. A dark sidebar on the left contains a menu with 'Inicio' and 'Solicitud de Visa'. The main content area is titled 'Gestionar Solicitud de Visa' and contains two date pickers: 'Fecha inicio trámite' (set to 2020 Oct 20) and 'Fecha final trámite' (set to 2020 Oct 22). There are three buttons: 'ACTUALIZAR' (blue), 'VOLVER AL LISTADO' (green), and 'ELIMINAR' (red). At the bottom, a copyright notice reads 'Copyright © 2020 Explore Caribbean. Todos los derechos reservados.'

En el listado se le puede cambiar el estado de la solicitud

### Ejemplo

En el momento que el comercial crea la solicitud de visa la misma se crea con estado de **nueva** al usuario insertar el inicio del trámite le tocaría poner al usuario con rol visado el estado de **procesando** y al insertar la fecha de final de tramite tendría un estado de **listo** se puede encontrar un estado que sea **denegada** por si en algún momento surge el caso.

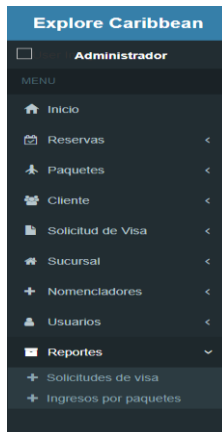
Una vez puesta en estado de listo el comercial tendría que cambiar el estado de la reserva a listo

## 15-Reportes

Existen dos tipo de reportes estos mismos solo lo pueden ver el usuario Admin y Superadmin

Reporte de Solicitudes de Visa: en este reporte podemos ver en un intervalo de tiempo las solicitudes que están en el estado de procesando así como todas las solicitudes según su estado

Reporte de Ingreso por paquetes: en este reporte podemos ver en un intervalo de tiempo el ingreso que ha tenido la compañía por la venta de los paquetes así como el ingreso que ha tenido los paquetes de forma individual



## 12.1 Vista de los reportes

Explore Caribbean admin@gmail.com

**Administrador**

MENU

- Inicio
- Reservas
- Paquetes
- Cliente
- Solicitud de Visa
- Sucursal
- Nomencladores
- Usuarios
- Reportes

Reporte Solicitudes de Visa

Inicio de trámite: Final de trámite: Estado solicitud: Seleccione

Mostrar 10 registros Imprimir

BUSCAR:

Nombre y Apellidos	Pasaporte	País	Fecha inicio trámite	Fecha fin trámite	Estado solicitud	Sucursal	acciones
Alain Lamadrid Vallina	E3989789	Cuba	2020-10-15		Procesando	Oficina Matanzas	
Elena Garcia Alvarez	e1111111		2020-10-12		Procesando	Oficina Matanzas	
Sergio Jose Alonso Veliz	E392958	rusia			Nueva	Oficina Matanzas	
Sergio Jose Alonso Veliz	E392958				Nueva	Oficina Matanzas	
Veronica Perez Perez	E392958		2020-10-20	2020-10-22	Nueva	Oficina Matanzas	

Mostrado registros del 1 al 5 de un total de 5 registros

Anterior 1 Siguiente

Copyright © 2020 Explore Caribbean. Todos los derechos reservados.

Explore Caribbean admin@gmail.com

**Administrador**

MENU

- Inicio
- Reservas
- Paquetes
- Cliente
- Solicitud de Visa
- Sucursal
- Nomencladores
- Usuarios
- Reportes

Reporte Ingresos por paquetes

Fecha ida: Inicio Fin

Código	Fecha de ida	Fecha de regreso	asientos disponibles	Ruta	Aerolinea	Ingresos	acciones
Paq01	2020-08-01	2020-08-15	2	Habana-Haiti		\$1200	
Paq02	2020-08-01	2020-08-20	0	Varadero-Haiti		\$0	
paq 03	2020-01-01	2020-01-01	1	Habana-Haiti	CaribePlus	\$300	
paquete 5	2020-01-01	2020-01-01	9	Varadero-Haiti	CaribePlus	\$5700	
car-01	2020-09-03	2020-08-13	12	Habana-Haiti	CaribePlus	\$1290	
<b>Total:</b>							

Copyright © 2020 Explore Caribbean. Todos los derechos reservados.

En los dos reportes una vez hecho el filtro se puede imprimir dichos reportes en el botón imprimir del inicio de la tabla

