

“计课宝”三方实时课程统计软件

v1.0

# 用户手册

2017 年 12 月

## 目录

1.	软件概述.....	1
1.1	简介.....	1
1.2	功能.....	1
1.3	安装环境.....	1
2.	使用方法.....	2
2.1	安卓版软件安装.....	2
2.2	注册与登录.....	2
2.3	机构操作指南和功能介绍.....	3
2.4	老师版功能介绍.....	7
2.5	家长用户功能介绍.....	10
3.	关于我们.....	11

## 1. 软件概述

### 1.1. 简介

计课宝，是“三方实时课程统计软件”（TICS）的简称，主要解决机构、老师、学生家长三方在课程记录和统计上信息更新不及时的问题，同时提供三方关注的其他有用信息。

### 1.2. 功能

计课宝的开发团队，对教育机构尤其是中小型教育机构有过五年以上的管理经验，深知教育机构的上课模式、实际问题、安全保密和招生意识，针对这些特点，计课宝具有以下优势：

一、满足多样化的课程安排：

- （1）课程类别可以有一对一、一对二、小班以及其他自定义的班级种类；
- （2）课程计费能满足不同机构灵活多变的方式；
- （3）上课时间可以自行设置、智能生成教师和学生的课程表；
- （4）考虑了多种“非常规模式”，如一名老师带 2 门课程，2 名老师带 1 名学生

等。

二、解决了操作复杂、签课麻烦的问题：

- （1）以手机 APP 实现全部操作（也可以用电脑操作后台），随时随地，简单方便；
- （2）老师手机一键签课，机构和学生家长能随时查看签课记录，三方同步；
- （3）机构课程统计、财务情况一目了然，算账更明白，资金统计更清晰。

三、解决了安全保密的问题：

- （1）平台不会以任何方式获取老师和学生的联系方式，师生账号均由机构分配；
- （2）平台仅为点对点沟通和展示，不会出现任何其他机构的任何广告和信息。

四、配合招生：

- （1）机构可以面向自己的学生和家長做宣传和活动公告；
- （2）提供页面分享和统计功能，可直接将活动分享到 QQ 空间、微信朋友圈，机构可提供配套的奖励方式来促进活动开展。

### 1.3. 安装环境

本软件可在 Android4.1 及以上的安卓版本手机上运行。

IOS 版本另行发布说明。

## 2. 使用方法

### 2.1. 安卓版软件安装

(1) 通过访问 <http://jkb.gaoqingtech.com/jkb.apk> 进行下载安装；

(2) 直接扫二维码下载：



(3) 通过安卓应用市场（360 手机助手、应用宝、百度手机助手、豌豆荚、小米应用市场、华为应用市场陆续上架中）进行下载安装；

### 2.2. 注册与登录

用户在安装完毕后，点击桌面图标，显示注册与登录界面。

(1) 本软件只需要机构完成注册，老师和家长的用户名和密码由机构分配。机构点击注册，填写信息，具体操作如下所示：



The image displays two screenshots of the application's registration and login interface. The left screenshot shows the login screen with fields for '账号' (Account) and '密码' (Password), a '登录' (Login) button, and links for '注册' (Register) and '忘记密码' (Forgot Password). The right screenshot shows the registration screen with fields for '账号' (Account), '密码' (Password), '确认密码' (Confirm Password), '机构名称' (Institution Name), '手机号' (Phone Number), and '验证码' (Verification Code). There are buttons for '获取验证码' (Get Verification Code) and '注册' (Register). An arrow points from the login screen to the registration screen.

(2) 输入用户名和密码，系统会自动判断用户为机构、老师或者家长。

## 2.3. 机构操作指南和功能介绍

机构完成注册后，登录界面如下：



依次按要求录入老师、课程和学生的基本信息（后文详），就可以非常简捷地使用了。以某机构的数据为例，按照流程介绍功能。

（1）机构概况：展示报名学生总人数，一周上课总人次，本周和本月入账、消费，上周和上月消费，欠费人数，未消费课费，并可以按条件查询信息，如图所示：



## （2）老师管理

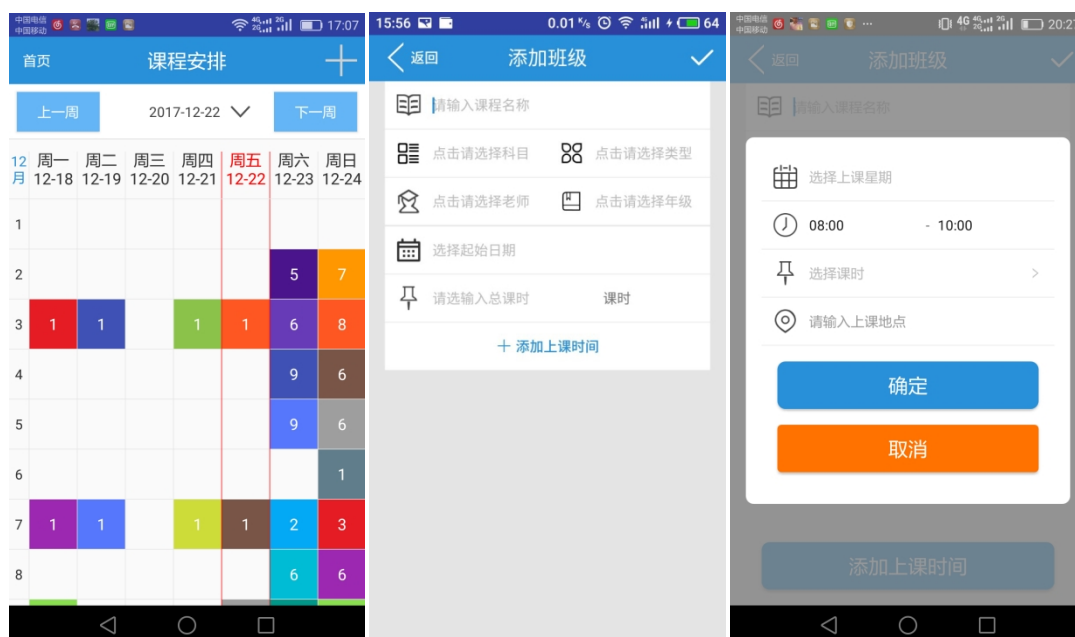
①添加老师：点击老师管理，然后点击右上角的“+”号，可以添加新老师，如下图所示，输入并确定信息即可。用户名和密码供对应的老师登录使用，系统默认密码为123456，机构可以进入机构中心修改师生初始密码。（学生账号亦然，后文不重复介绍）



②管理老师信息：点击老师的姓名，即可查看、编辑和删除老师的基本信息。

## （3）课程安排

①添加课程：进入课程安排页面，点击右上角的“+”，填写基本信息，再点击“添加上课时间”，填写具体上课时间（星期、具体几点、几课时），完成后点击右上角的“√”。



②课程查看和管理：点击课程安排可以看到排课情况，每页显示一周的课程，每

一个色块表示一个小时，上面的数字表示该时间段的课程数量，点击色块可以看到相应的课程列表，点击课程名，可以查看、编辑和删除课程信息。



#### (4) 学生管理

①添加学生：进入学生管理，点击右上角“+”，填写学生基本信息并点击“创建账号”，然后选择“增加班级”以后进入填写班级信息页面，点击“选择班级”，选择该学生所报班级，然后填写基本信息以后点击确定即可完成添加学生和添加班级的功能。

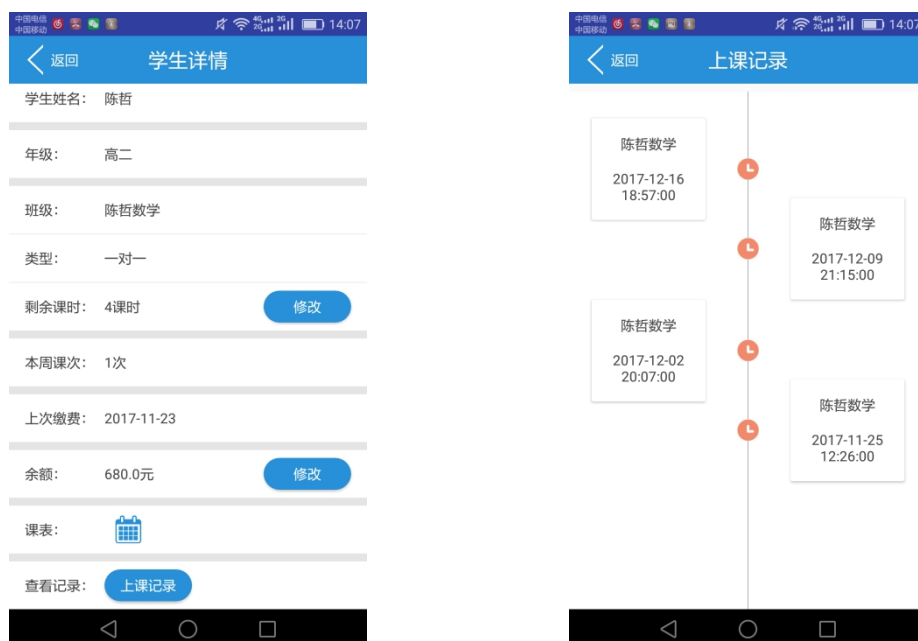


②管理学生信息：点击学生的姓名，即可查看、编辑和删除该学生的基本信息和课程、费用信息，也可以进行缴费。

(5) 老师详情：查看老师所带班级信息、课表信息、上课信息、留言信息和统计信息等功能。老师详情页面，右上角的统计信息，可以列出该老师的分类数据。



(6) 学生详情：在该页面中，可以看到学生的班级信息，剩余课时、费用、学生课表、学生留言、上课记录等。为方便处理一些特殊情况，在此处为修改课时和余额留出了便利，作为校准备用，修改余额时强制写备注。



## (7) 机构中心

①上传广告：机构添加图片广告以后，该机构下面所有的老师和家长的首页轮播



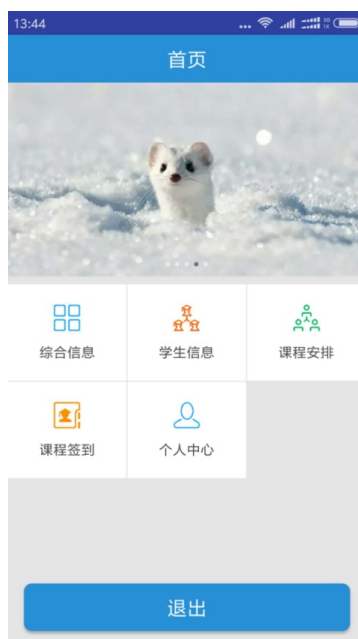
图都可以显示该图片。

- ②修改密码：修改机构账号登录密码。
- ③师生初始密码设置：修改添加老师和添加学生、以及重置密码的默认密码。
- ④修改默认年级：可以自定义年级的名称和数量。
- ⑤修改默认科目：可以自定义科目的名称和数量。



## 2.4. 老师版功能介绍

老师版首页如下图所示。功能有综合信息、学生信息、课程安排、课程签到和个人中心。



(1) 综合信息：老师可以在此页面看到自己的学生总人数，剩余的总课时，本周消课，本月消课，上周消课，上月消课以及按照班级类别划分的学生数及课程情况。还可通过条件查询到需要了解的学生信息，如图：



(2) 学生信息：显示学生列表，可在此页面查找学生，选择学生点击后可以查看到学生详情，以及该学生家长给自己的留言（机构可查看），点击学生页面的最下方的“写评语”按钮可以编辑评语，上传图片（机构可查看），界面如图：



(3) 课程安排：

老师点击课程安排可以查看自己在机构的课程表，每页显示一周的课程，点击色块即可查看课程信息，再点击“学生”即可查看学生名单，如图所示：



(4) 课程签到：老师点击“课程签到”后进入签到列表。当天可签到的课程，下端的签到按钮会自动显示成蓝色，若正常上课，则可以点击快速签到；若存在时间变化、课时变化、人员变化等情况，则需要点击进入详细签到。如果签到的课程不在当天，则该课程下端的按钮则会显示灰色的“不可快速签到”，也需要点击进入，详细签到。

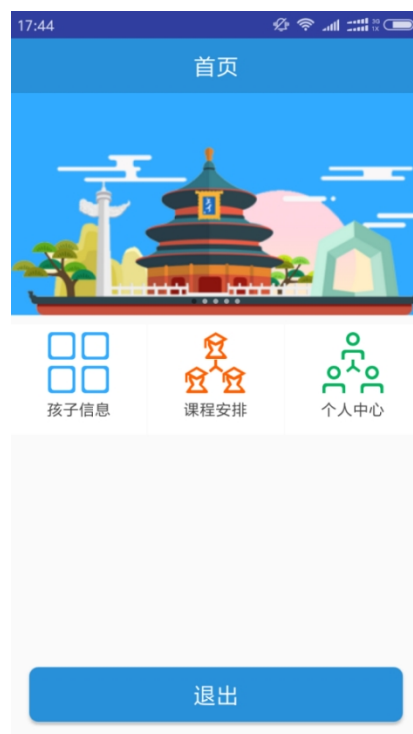
点击签到后，报名该课程的学生的课时信息和余额将会自动更新，机构和学生家长会同步看到课程和费用信息变化。



(5) 个人中心：老师用户点击个人中心可以进行修改个人头像，修改密码和检查更新等操作。

## 2.5. 家长用户功能介绍

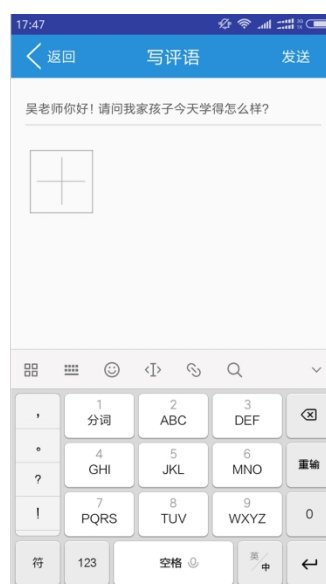
家长用户与机构中的学生一一对应，家长用户登录后自动进入首页，界面如图：



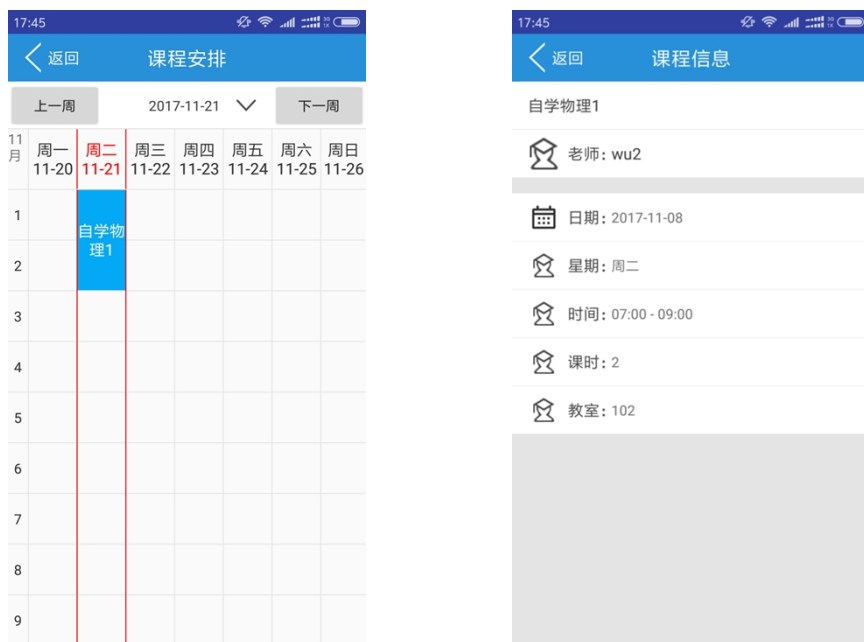
(1) 孩子信息：家长用户可以在此页面获取到自己孩子的基本信息、班级信息，本周课次，消费情况和余额等信息，也可以给老师反馈意见和沟通信息（机构可查看），界面如图：



● 注：点击上图中的留言按钮，就可以直接对老师进行留言；  
界面如右图：



(2) 课程安排：家长用户可以在此页面看自己孩子的课表，点击课程后即可显示该课程的具体信息；界面如图：



(3) 个人中心：点击个人中心可以修改个人头像，修改密码和检查更新。

### 3. 关于我们

“计课宝”由武汉世纪众道文化发展有限公司开发，旨在全心全意为机构的数据管理服务，实现机构、老师和家长三方的即时沟通。公司核心研发团队由专业的知识型 IT 技术人员组成，是一支充满活力的队伍。热爱工作，热爱生活，热爱创新，兢兢业业，协同互助，愿与所有怀抱理想的人一起成就事业，改变未来！

咨询热线：027-59493726

加盟及合作电话：15377066718 蒋经理