

# Gruppe Suicide Squad

Leonhard Doppler, Anna Heinzl, Christina Klammer, Philipp Trummer

## Südoststeiermark

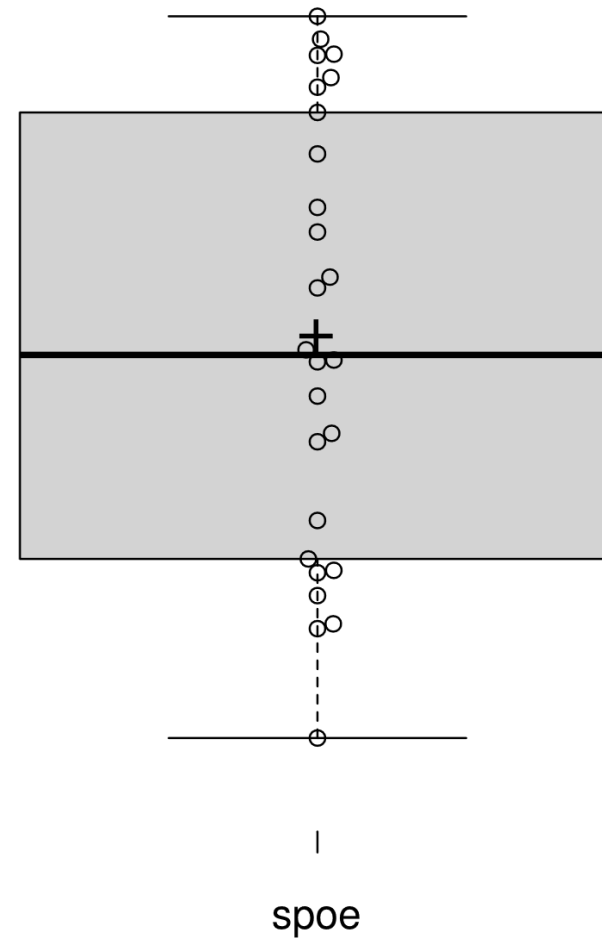
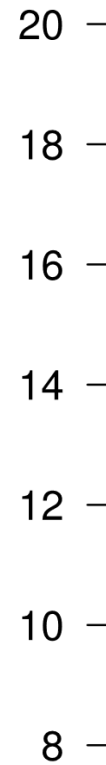
# Interpretation Datenanalyse

- SPÖ durchschnittlich 8 Prozentpunkte weniger
- SPÖ an slowenischen Grenze stärker
- FPÖ in der Südoststeiermark Platzhirsch
- FPÖ in keiner Gemeinde unter 23 Prozent
- Weniger ältere Menschen = schlechtes SPÖ-Ergebnis?
- Mehr junge Erwachsene = FPÖ stärker?

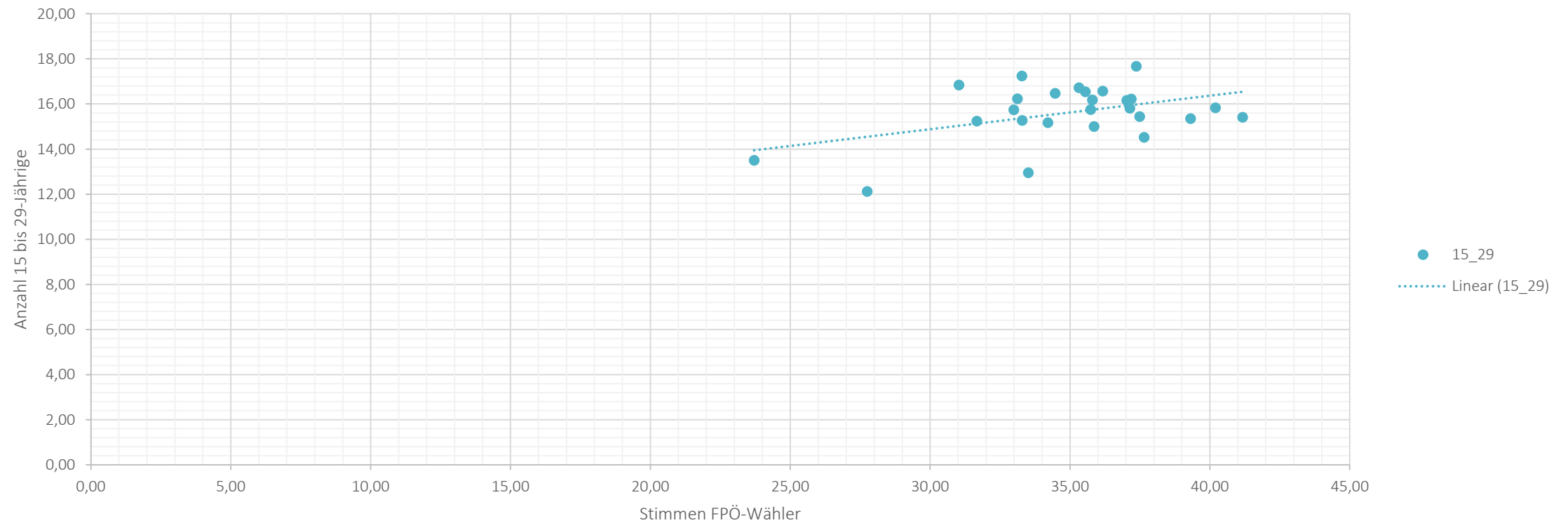
# Boxplot: SPÖ

Box plot statistics

	<b>spoe</b>
Upper whisker	20.03
3rd quartile	18.43
Median	14.39
1st quartile	11.00
Lower whisker	8.02
Nr. of data points	26.00
Mean	14.70



# Scatterplot: 15 bis 29 Jahre & FPÖ



# Interpretation stützen

- ÖVP-Ergebnisse in relativen Zahlen
- Ausländer (v.a. Slowenen) in den Gemeinden
- Wählerstromanalyse (alte und junge Wählerschaft besser unterscheiden)
- Stammwählerschaft
- Bildungsniveau
- Einkommen
- Vergleiche zur letzten Wahl