

2 grado



EXAMEN MENSUAL: BLOQUE 1 NOVIEMBRE

Nombre del Alumno:

Grado:

Grupo:

Fecha:

Nombre de la Escuela:


MATERIA	REACTIVOS	ACIERTOS	CALIFICACIÓN
Matemáticas	25		
Español	14		
Conocimiento del Medio	15		

Firma del padre o tutor: _____

1 al 3.- Calcula cuántas piezas hay en cada caso.



Si hay 5 cajas iguales,
¿Cuántos melones hay
en total?



Si hay 3 charolas iguales,
¿Cuántas galletas hay en
total?



Si hay 7 racimos iguales,
¿Cuántos platanos hay
en total?

4 al 7.- Anota el número de galletas que hay en cada charola, cuenta también las que están debajo de la hoja.











8 y 9.- Dibuja dos figuras geométricas con las siguientes características.




Una figura de 3 lados iguales.



Una figura de 4 lados rectos.
2 cortos y 2 más largos.

10 al 12.- Une con una línea cada figura con las características que le corresponden.



Tengo 4 lados curvos.

Tengo 6 lados, todos son diferentes.

Tengo 4 lados diferentes.

13 al 16.- Resuelve las operaciones.

$$25 + 10 + 10 = \boxed{}$$

$$65 + 10 + 10 = \boxed{}$$

$$9 + 10 + 1 = \boxed{}$$

$$44 + 10 + 10 = \boxed{}$$

17 al 20.- Anota lo que le falta a cada número para llegar a 100.

$$\boxed{10} + \boxed{} = \boxed{100}$$

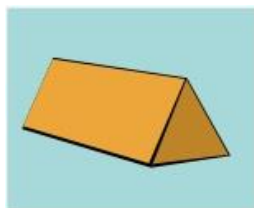
$$\boxed{75} + \boxed{} = \boxed{100}$$

$$\boxed{40} + \boxed{} = \boxed{100}$$

$$\boxed{90} + \boxed{} = \boxed{100}$$

21 al 25.- Completa las características de las cajas anotando cada palabra en el lugar que le corresponde.

- cinco
- cuadrado
- triángulo
- seis
- rectángulo



Esta caja tiene _____ caras planas. **Tres** de sus caras tienen forma de _____ y dos de sus caras tienen forma de _____.



Esta caja tiene _____ caras planas. Todas sus caras tienen forma de _____.

1 al 4.- Escribe la frase correcta en el dibujo correspondiente.



¡No quiero jugar futbol!

¡No! Quiero jugar futbol



Luis, Miguel, Ana, Lilia

Luis Miguel, Ana Lilia

5 y 6.- Transforma la copla con las frases que riman.

Copla tradicional

Copla **modificada**

Ayer pasé por tu casa
Y me **tiraste una flor...**
La próxima vez que pase
¡Sin maceta por favor!

Ayer pasé por tu casa
Y me _____
La próxima vez que pase

diste un manazo

tiraste un durazno

¡Mejor dame un abrazo!

¡Sin hueso por favor!

7 y 8.- Escoge la frase que complete mejor cada oración.

Ayer hizo mucho frio porque estaba _____.

yo viendo

lloviendo

Ésta mañana no traje mi libro de historia, porque mi mochila ya _____.

estaba llena

esta ballena

Lee con atención el siguiente texto.

Recomendación

Una mamá Pata tiene varios patitos, pero uno de ellos es mucho más feo, tonto y torpe que el resto, por lo que todos los animales de la granja se burlan de él. El patito decide huir de allí y se enfrenta sólo a un mundo desconocido y lleno de peligros. Es un cuento muy interesante porque está inspirado en la propia vida del autor, además el final de la historia ¡es emocionante!. Si quieren saber qué pasó con el pobre patito los invito a que lean el libro “El patito feo” de Hans Christian Andersen, disponible en la biblioteca de la escuela.



Marca con una palomita ☒ la respuesta correcta.

9.- ¿De qué trata la historia del libro?

- ☐ De un Patito millonario que se fue a pasear por el mundo.
- ☐ De un patito muy feo y los demás animales se burlan de él.

10.- ¿Qué frase invita a leer el libro?

- ☐ Si quieres saber qué pasó con el pobre patito los invito a que lean el libro “El patito feo”.
- ☐ El patito decide huir de allí y se enfrenta sólo a un mundo desconocido.

11.- ¿Por qué es interesante el libro?

- ☐ Porque el autor siempre escribe cuentos interesantes.
- ☐ Porque está inspirado en la vida del autor y su final es emocionante.

12 al 14.- Completa la información.

⇒	El título del libro es:
⇒	El autor es:
⇒	
⇒	Está disponible en:
⇒	

1 al 3.- Escribe en cada recuadro el momento del día que corresponde: **mañana, tarde o noche.**







4 al 6.- Escribe en cada recuadro el momento del día en el que realizas las siguientes actividades.

















7 al 9.- Marca con una ☒ los animales nocturnos.


☐

☐

☐

☐

☐

10 al 12.- Algunas actividades que realizas diariamente tienen que ver con tus derechos. Escribe el derecho que corresponde a las actividades de cada imagen.



13.- ¿Qué está jugando la niña de la imagen?

Una regla de este juego es que las casillas individuales se deben pisar con un solo pie.



14.- ¿Escribe el nombre de otro juego y una regla?

15.- ¿Para qué sirven las reglas en los juegos?

www.CicloEscolar.mx ® 2018

Este examen fue elaborado exclusivamente para www.cicloescolar.mx.

Si vas a compartir este material en tu página web, no borres esta leyenda y contarás con el permiso expreso del autor.

Visita: <https://www.cicloescolar.mx>

Primer y segundo grado:

Cada mes puedes descargar en www.cicloescolar.mx exámenes para la evaluación mensual y trimestralmente estará disponible el examen general por bloque.

Todos los exámenes están desarrollados con base a los planes y programas del Nuevo Modelo Educativo 2017.

Tercero a sexto grado:

Cada mes puedes descargar en www.cicloescolar.mx exámenes para la evaluación mensual y bimestralmente estará disponible el examen general por bloque.

Todos los exámenes están desarrollados con base a los planes y programas del Nuevo Modelo Educativo 2017.