

## Gruppe 1 Klasse: TESTBUCHUNG

### Login für die Schüler\*innen

**Benutzername:** g1\_943\_7806\_TESTBUCHUNG  
**Passwort:** g1\_943\_7806\_TESTBUCHUNG

Benutzername und Passwort sind identisch

## App herunterladen

- Geht in den Appstore und gebt mit I-Phones "onTour Reisen" und mit anderen Handytypen "onTour" ein. Ihr müsst etwas scrollen.
- Nach dem Download die App öffnen und die Logindaten eingeben.



### Bitte beachten

- Mindestens eine Person pro Gruppe muss die App in Berlin auf dem Handy heruntergeladen haben.
- Ihr braucht vor Ort für die App etwas Datenvolumen und natürlich einen geladenen Akku.
- Bitte schließt und öffnet die App vor der Nutzung in Berlin noch einmal, damit ihr die aktuelle Version habt.

## Gruppe 2 Klasse: TESTBUCHUNG

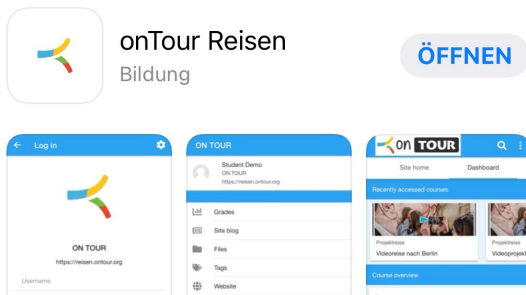
### Login für die Schüler\*innen

**Benutzername:** g2\_917\_7806\_TESTBUCHUNG  
**Passwort:** g2\_917\_7806\_TESTBUCHUNG

Benutzername und Passwort sind identisch

## App herunterladen

- Geht in den Appstore und gebt mit I-Phones "onTour Reisen" und mit anderen Handytypen "onTour" ein. Ihr müsst etwas scrollen.
- Nach dem Download die App öffnen und die Logindaten eingeben.



### Bitte beachten

- Mindestens eine Person pro Gruppe muss die App in Berlin auf dem Handy heruntergeladen haben.
- Ihr braucht vor Ort für die App etwas Datenvolumen und natürlich einen geladenen Akku.
- Bitte schließt und öffnet die App vor der Nutzung in Berlin noch einmal, damit ihr die aktuelle Version habt.

## Gruppe 3 Klasse: TESTBUCHUNG

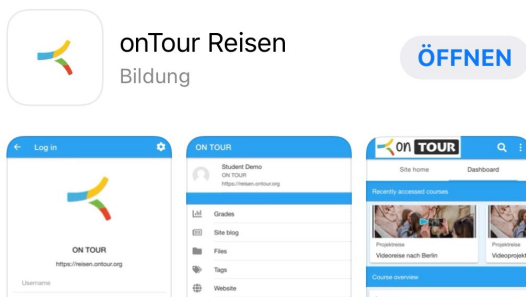
### Login für die Schüler\*innen

**Benutzername:** g3\_721\_7806\_TESTBUCHUNG  
**Passwort:** g3\_721\_7806\_TESTBUCHUNG

Benutzername und Passwort sind identisch

## App herunterladen

- Geht in den Appstore und gebt mit I-Phones "onTour Reisen" und mit anderen Handytypen "onTour" ein. Ihr müsst etwas scrollen.
- Nach dem Download die App öffnen und die Logindaten eingeben.



### Bitte beachten

- Mindestens eine Person pro Gruppe muss die App in Berlin auf dem Handy heruntergeladen haben.
- Ihr braucht vor Ort für die App etwas Datenvolumen und natürlich einen geladenen Akku.
- Bitte schließt und öffnet die App vor der Nutzung in Berlin noch einmal, damit ihr die aktuelle Version habt.

## Gruppe 4 Klasse: TESTBUCHUNG

### Login für die Schüler\*innen

**Benutzername:** g4\_832\_7806\_TESTBUCHUNG  
**Passwort:** g4\_832\_7806\_TESTBUCHUNG

Benutzername und Passwort sind identisch

## App herunterladen

- Geht in den Appstore und gebt mit I-Phones "onTour Reisen" und mit anderen Handytypen "onTour" ein. Ihr müsst etwas scrollen.
- Nach dem Download die App öffnen und die Logindaten eingeben.



### Bitte beachten

- Mindestens eine Person pro Gruppe muss die App in Berlin auf dem Handy heruntergeladen haben.
- Ihr braucht vor Ort für die App etwas Datenvolumen und natürlich einen geladenen Akku.
- Bitte schließt und öffnet die App vor der Nutzung in Berlin noch einmal, damit ihr die aktuelle Version habt.

## Gruppe 5 Klasse: TESTBUCHUNG

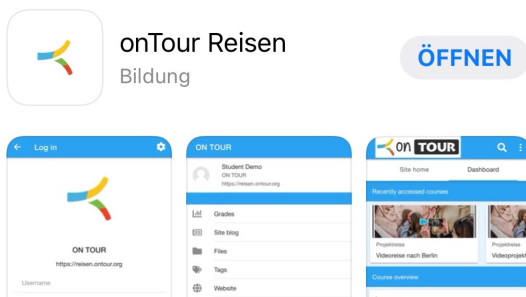
### Login für die Schüler\*innen

**Benutzername:** g5\_240\_7806\_TESTBUCHUNG  
**Passwort:** g5\_240\_7806\_TESTBUCHUNG

Benutzername und Passwort sind identisch

## App herunterladen

- Geht in den Appstore und gebt mit I-Phones "onTour Reisen" und mit anderen Handytypen "onTour" ein. Ihr müsst etwas scrollen.
- Nach dem Download die App öffnen und die Logindaten eingeben.



### Bitte beachten

- Mindestens eine Person pro Gruppe muss die App in Berlin auf dem Handy heruntergeladen haben.
- Ihr braucht vor Ort für die App etwas Datenvolumen und natürlich einen geladenen Akku.
- Bitte schließt und öffnet die App vor der Nutzung in Berlin noch einmal, damit ihr die aktuelle Version habt.

## Gruppe Lehrkräfte - Klasse: TESTBUCHUNG

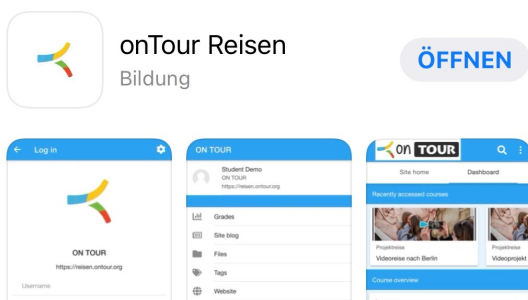
### Login für Lehrer\*innen

**Benutzername:** g6\_908\_7806\_TESTBUCHUNG  
**Passwort:** g6\_908\_7806\_TESTBUCHUNG

Benutzername und Passwort sind identisch

### App herunterladen

- Gehen Sie in den Appstore und geben mit I-Phones "onTour Reisen" und mit anderen Handytypen "onTour" ein. Sie müssen etwas scrollen.
- Nach dem Download die App öffnen und die **Logindaten** eingeben.



### Bitte achten Sie als Lehrkraft darauf

- Mindestens ein/e Schüler\*in pro Gruppe muss die App in Berlin auf dem Handy heruntergeladen haben.
- Es wird etwas Datenvolumen und ein geladener Akku vor Ort benötigt.
- Die App muss vor Durchführung geschlossen und wieder geöffnet werden, damit die aktuelle Version genutzt wird.
- In Berlin wird das Videoprojekt Gruppenweise eigenständig durchgeführt. Die Gruppenbildung und Wahl des Drehortes erfolgen unter Ihrer Anleitung.