

# Тестирование функционала "Ситуации" и "Видеопрактика" в мобильном приложении "SKYENG".

## 1. Приёмочные тест-кейсы:

Ссылка: <https://app.qase.io/project/CW3?view=1&suite=1>

Логин: igordroz dov@mailinator.com

Пароль: gkt4ZXK-egt-kua9zvu

## 2. Тестирование требований:

### Требования:

- Требования к разделу “Ситуации”


Перейти в раздел “Ситуации” можно нажав на "Показать всё" на главной

0. В разделе есть заголовок "Ситуации"
  0. Есть кнопка назад "<"
  1. Есть подзаголовок "Получай практические навыки и будь готов к разным ситуациям"
  2. Отображается список Ситуаций
    0. Если Ситуация новая и все уроки в ней новые (бэк возвращает параметр "hasNewLessons":true и "isNew": true), то в правом верхнем углу картинки отображается иконка "New"
    1. Если Ситуация старая, но в ней есть новые уроки(бэк возвращает параметр "hasNewLessons":true и "isNew": false), то в правом верхнем углу картинки отображается иконка красного кружка
    2. Если Ситуация старая и в ней нет новых уроков (бэк возвращает параметр "hasNewLessons":false и "isNew": false), то на картинке ситуации ничего не отображается
1. У Ситуаций есть определённый порядок
  0. Сначала отображаются новые Ситуации, с пометкой New
    0. Если новых Ситуаций нет
      0. Отображаются сначала Ситуации в прогрессе,
        1. потом не пройденные,
        2. потом залоченные,
        3. потом завершённые

1. Потом отображаются Ситуации, которые находятся в процессе изучения. У данных ситуаций есть спинер прогресса
2. Потом отображаются не начатые ситуации
3. Потом отображаются завершённые ситуации
  0. У данных ситуаций есть галочка о завершённости
2. Под каждой ситуацией есть её название и количество уроков
3. Ситуации можно скролить вниз
4. Есть кнопка "Здесь нет того, что я хочу"

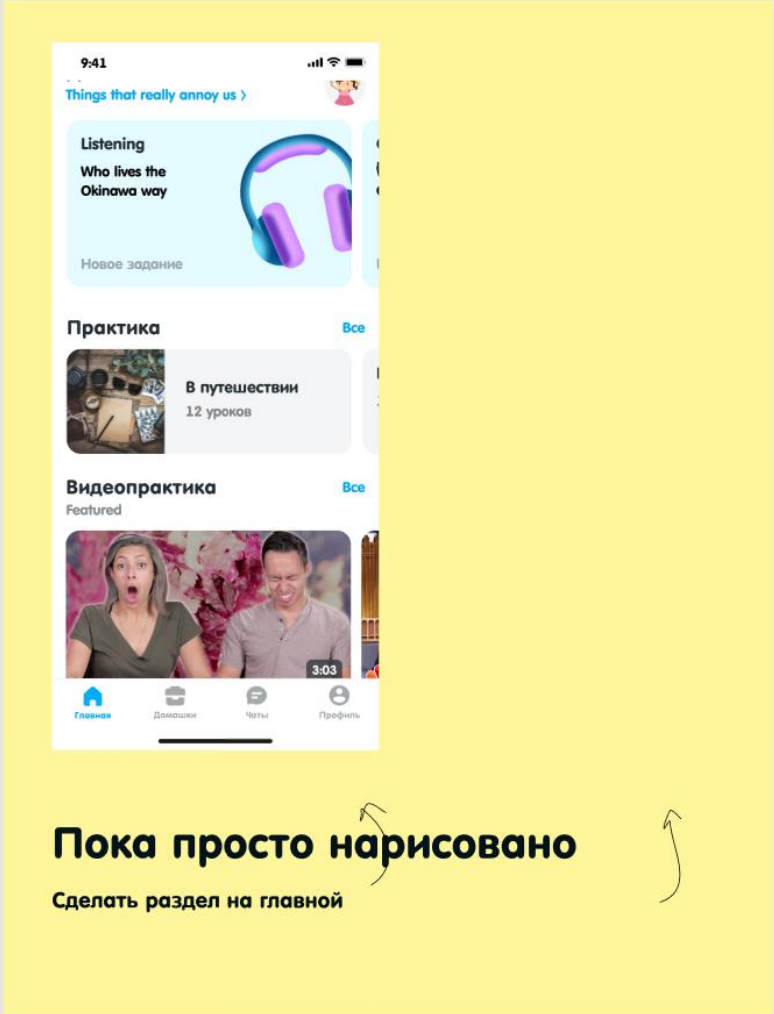
Макеты:


<https://www.figma.com/file/EZLffebbT5sSmo2jcSwxFc/Untitled?node-id=0%3A1>







-  Требования к разделу “Видеопрактика”
  0. На главной странице отображается 1 видос и начало следующего:
    0. При клике на видео с главной страницы попадаем на страницу с видео
      0. Видео можно запустить, остановить
      1. Можно перемотать с помощью тапа на панели перемотки
      2. Можно перемотать с помощью тапа на элементы "5 секунд назад" и "5 секунд вперёд"
      3. Можно раскрыть на весь экран
      4. Можно включить субтитры
      5. Под видео расположено его название
      6. Видео можно добавить в избранное, кликнув на иконку флажка
      7. У видео присутствуют теги: кол-во просмотров, уровень сложности, тема
      8. Под видео расположено задание
      9. Под видео расположен wordlist
        0. wordlist можно раскрыть, нажав на "show full"
        1. слова из wordlist можно добавить к себе в словарь
      10. Если со страницы с видео я нажала кнопку "назад" попадаю на главную страницу
    1. При клике на видео со страницы видеопрактики
  1. Страница видеопрактики
    0. Отображается каталог видео по темам
      0. Каталог можно скролить
      1. Под видео находится : его название, кол-во просмотров, уровень сложности
      2. На видео отображается либо его продолжительность, либо время на котором ученик остановился в просмотре
    1. У каждой темы есть заголовок (Popular, Travel, Sport)
    2. У каждой темы есть ссылка "Показать всё"
      0. При клике на "Показать всё" переходим в каталог видео по данной теме

0. В разделе видео находятся друг под другом
1. На каждом видео стоит его продолжительность
2. Под каждым видео есть его название. кол-во просмотров, уровень сложности
3. При нажатии на кнопку "Назад" возвращаемся на главную

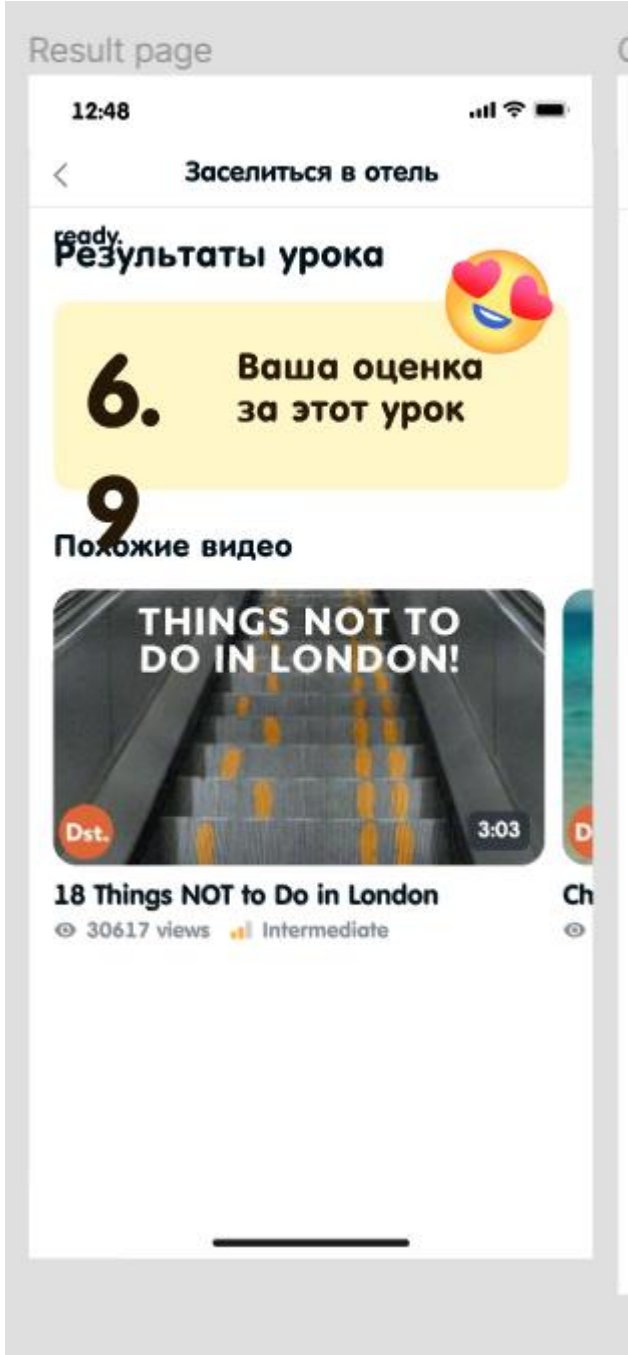
Макеты: <https://www.figma.com/file/g5lXf9DnhIh7eTGOtL306l/%D0%92%D0%B8%D0%B4%D0%B5%D0%BE%D0%BF%D1%80%D0%B0%D0%BA%D1%82%D0%B8%D0%BA%D0%B0?node-id=0%3A1>

	Требование.	Вопрос к требованию.	Критерий.
1	 <p>Пока просто нарисовано</p> <p>Сделать раздел на главной</p>	Нет готового шаблона расположения блока "Ситуации" на главной странице приложения.	<p>Не законченное требование.</p> <p>Не соответствует свойству полноты требований.</p>

2	У данных ситуаций есть спинер прогресса.	Иконка блока со спинером имеет другую форму (круглую). Не описана в тексте требований.	Не соответствует свойству полноты требований.
3		Иконки новых ситуаций имеют другую форму. Не описана в тексте требований	Не соответствует свойству полноты требований.

4	<div data-bbox="256 226 776 1507"> <h2>В путешествии</h2> <p>Узнаешь как покупать билеты, выбирать время вылета, выбирать класс самолета и аэропорт</p> <div> <div>  <p><b>Спросить о помощи</b></p> <p>Начальный • 12 мин</p> </div> <div>  <p><b>Заселиться в отель</b></p> <p>Начальный • 3 мин</p> </div> <div>  <p><b>How to ask to change a dish</b></p> <p>Начальный • 11 мин</p> </div> <div>  <p><b>Заселиться в номер</b></p> <p>Начальный • 9 мин</p> </div> <div>  <p><b>Пройти таможеню</b></p> <p>Начальный • 12 мин</p> </div> <div>  <p><b>Найти свой багаж</b></p> <p>Начальный • 14 мин</p> </div> </div> <p>Здесь нет темы, которую я хочу</p> </div>	<p>В шаблоне не отражены все ситуации расположения из требования.</p>	<p>Не соответствует свойству полноты требований.</p>
---	---	---	--

<div data-bbox="240 205 1138 571" data-label="List-Group"><div>2. У Ситуаций есть определённый порядок</div><div data-bbox="272 237 712 258" data-label="Text"><div>a. Сначала отображаются новые Ситуации, с пометкой New</div></div><div data-bbox="305 268 505 289" data-label="Text"><div>i. Если новых Ситуаций нет</div></div><div data-bbox="329 300 685 415" data-label="List-Group"><div>1. Отображаются сначала Ситуации в прогрессе,</div><div>2. потом непройденные,</div><div>3. потом залоченные,</div><div>4. потом завершённые</div></div><div data-bbox="272 426 1138 447" data-label="Text"><div>b. Потом отображаются Ситуации, которые находятся в процессе изучения. У данных ситуаций есть спинер прогресса</div></div><div data-bbox="272 457 602 478" data-label="Text"><div>c. Потом отображаются неначатые ситуации</div></div><div data-bbox="272 489 623 510" data-label="Text"><div>d. Потом отображаются завершённые ситуации</div></div><div data-bbox="305 520 683 541" data-label="Text"><div>a. У данных ситуаций есть галочка о завершённости</div></div><div>3. Под каждой ситуацией есть её название и количество уроков</div></div>		
---	--	--

5			<p>Содержит не доработанный шаблон. не отраженный в текстовых требованиях.</p>	<p>Не соответствует свойству полноты требований.</p>
---	--	--	--	--

### 3.План тестирования:

	Дата.	Версия.	Что менялось.	ФИО внесшего изменение.
1				
2				

### **Что надо тестировать:**

Продукт:

- Функционал раздела “Ситуации”
- Функционал раздела “Видеопрактика”
- Элементы верстки в разделе “Ситуации”

Заказчик: Skyeng.

Приложение:

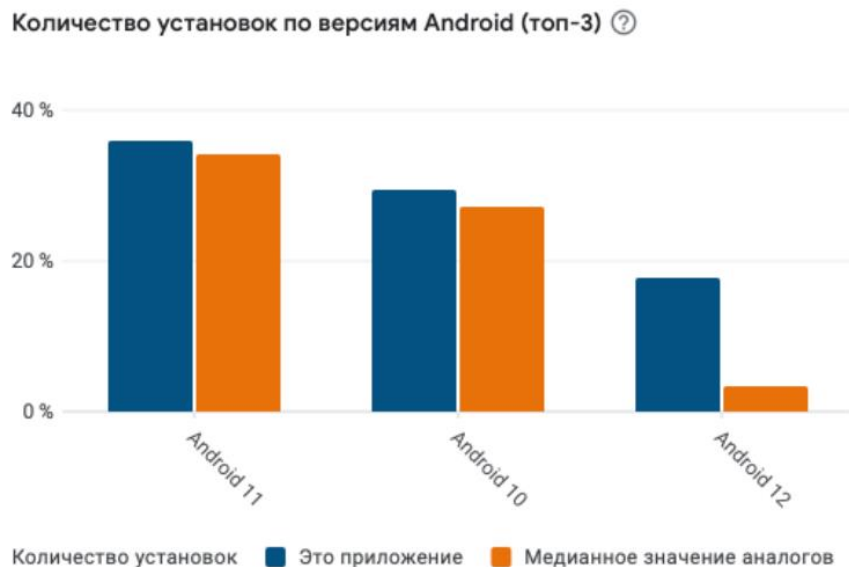
[https://drive.google.com/file/d/13ua0\\_u6n1vHi4HAb-7HpINP\\_20rElSkX/view?usp=sharing](https://drive.google.com/file/d/13ua0_u6n1vHi4HAb-7HpINP_20rElSkX/view?usp=sharing)

### **Что буду тестировать:**

[Курсовая работа. Мобильное тестирование \(notion.site\)](#)

### **Выбор устройств для тестирования:**

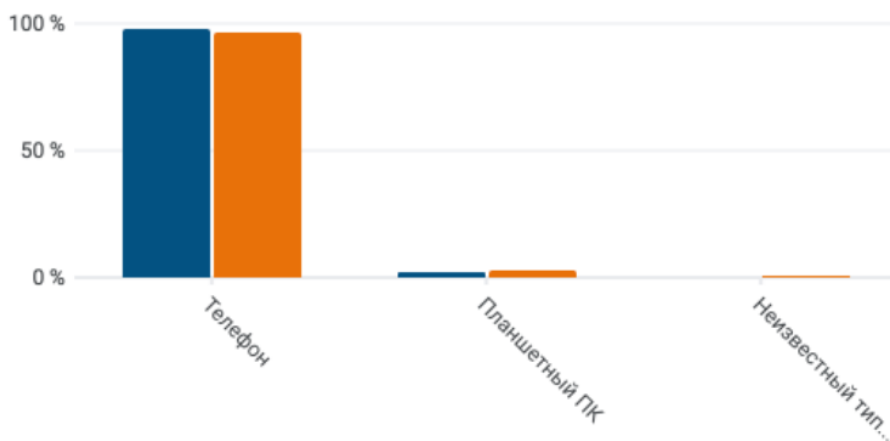
Согласно статистике Приложение Skyeng чаще всего используется на устройствах с установленной ОС:



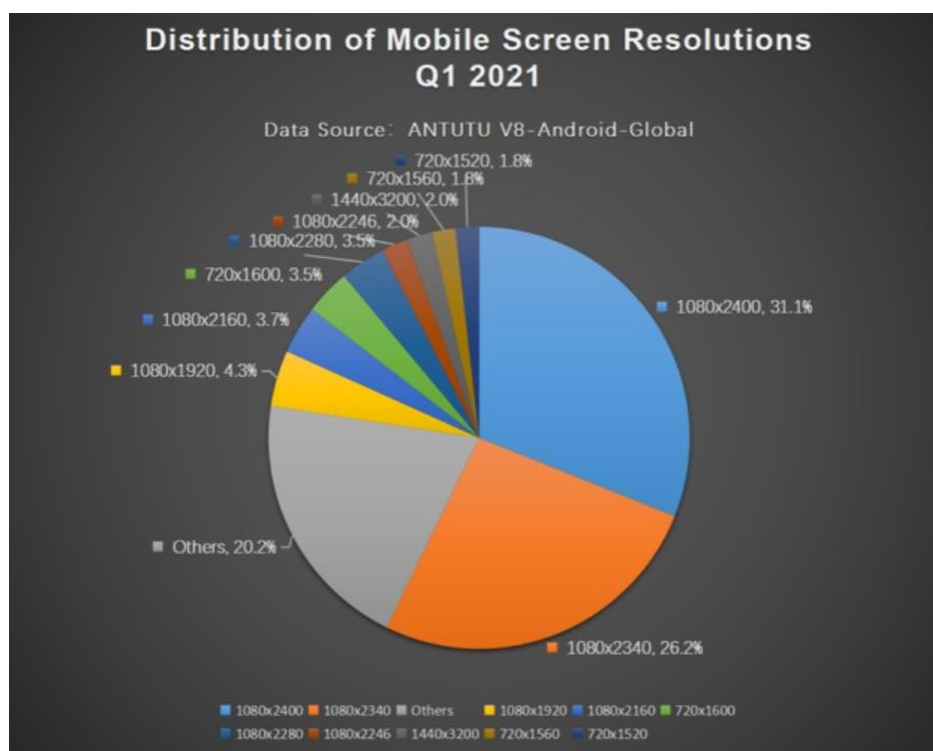
Тип устройства:



Количество установок по типам устройств (топ-3) ?



Размер экрана, согласно статистике использования собранной  
<http://www.antutu.com/en/doc/124724.htm>



**Таким образом, для тестирования выбираю 2 устройства типа “телефон” с ОС Android 11 и 10, разрешением экрана 1080x2400 и 1080x2340.**


**Будут проведены следующие виды тестирования:**

- Функциональное;


- Мобильное;
- Верстка элементов в разделе “Ситуации”

### **Как буду тестировать?**

Функциональное тестирование:



Мобильное тестирование:



Элементы верстки:



Верстка.xlsx

**Расписание тестирования:**

	Вид тестирования	Дата	ФИО
1	Функциональное	8.05.22	Дроздов И.В.
2	Мобильное	8.05.22	Дроздов И.В.
3	Элементы верстки	9.05.22	Дроздов И.В.
4	Приемочное	9.05.22	Дроздов И.В.

**Результаты тестирования:**

Приемочные тесты: <https://app.qase.io/run/CW3>

Функциональные, мобильные, верстка: <https://chlist.sitechco.ru/project/31327/dashbord>







Логин: skycrush80@gmail.com

Пароль: сbј6и9а5bp

Баг-репорты по видам тестирования:

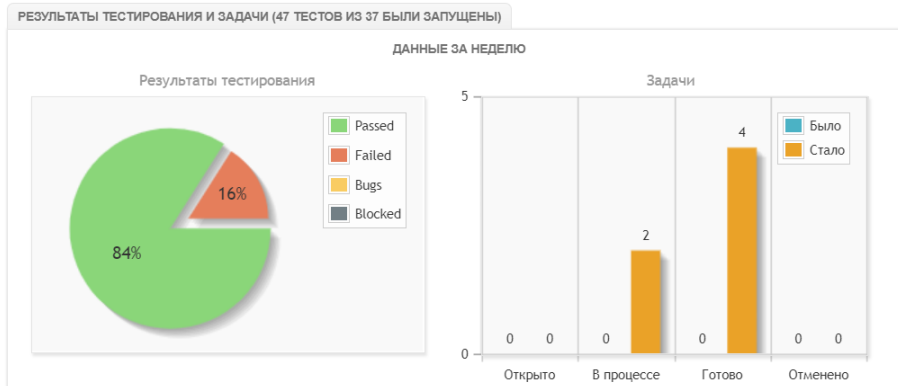
Выявлено 6 багов.

	Функционал.	Приоритет.	Кол- во.	Ссылка.	Прим.
--	-------------	------------	-------------	---------	-------

1	Перемотка в Видеопрактике.	Low	1	 <a href="#">MFT-1</a> - При проигрывании видео в теме Видеопрактики нет элементов перемотки +/- 5 сек. К выполнению	
2	Субтитры в Видеопрактике.	High	1	 <a href="#">MFT-2</a> - При проигрывании видео в теме Видеопрактики нет возможности включить субтитры. К выполнению	
3	Флажок “Добавить в Избранное” в Видеопрактике.	Medium	1	 <a href="#">MFT-3</a> - При проигрывании видео в теме Видеопрактики нет иконки флажка для добавления в Избранное. К выполнению	
4	Загрузка уроков при связи 2G в Ситуациях и Видеопрактике.	Medium	2	 <a href="#">MFT-4</a> - При уровне связи 2G, урок из "Видеопрактики" не грузится. К выполнению  <a href="#">MFT-5</a> - При уровне связи 2G, урок из "Ситуаций" не грузится. К выполнению	
5	Ошибка верстки бэкэнда.	High	1	 <a href="#">MFT-7</a> - При замене параметра hasNewLessons и isNew на true, В правом верхнем углу отображается красный кружок(не NEW). К выполнению	

**Отчетность по тестированию:**

## Mobile testing course work.



← Express run 2022/05/09

[Run again](#) [Share report](#) [Export](#) [...](#)

Test cases Defects Team stats

Search... [+ Add filter](#)

Приемочный тест-кейс для "Ситуаций". ▾

<input type="checkbox"/> Title	Assignee	Time spent	Results	
<input type="checkbox"/> Отображение блока "Ситуаций" на главной странице приложения.	Igor Drozdov	00:00:33	Passed	...
<input type="checkbox"/> Открыть страницу с темами "События".	Igor Drozdov	00:00:11	Passed	...
<input type="checkbox"/> Открыть урок в выбранной теме в разделе "Ситуации".	Igor Drozdov	00:00:44	Passed	...

Приёмочный тест-кейс для "Видеопрактики". ▾

<input type="checkbox"/> Title	Assignee	Time spent	Results	
<input type="checkbox"/> Отображение блока "Видеопрактика" на главной странице приложения.	Igor Drozdov	00:00:24	Passed	...
<input type="checkbox"/> Открыть страницу с темами "Видеопрактики".	Igor Drozdov	00:00:09	Passed	...
<input type="checkbox"/> Пройграть видео в категориях в разделе "Видеопрактика".	Igor Drozdov	00:00:56	Failed	...
<input type="checkbox"/> Добавить слова из урока "Видеопрактики" в словарь.	Igor Drozdov	00:00:29	Passed	...

Test Run Details



Completion rate  
Completed 100%

Started by  
Igor Drozdov

Start time  
2022-05-09 13:51:29

Time spent  
00:03:26



CW3-Express+ru...2022\_05\_09.pdf

***Результаты:***

по результатам тестирования я считаю, что функционалы “Ситуации” и “Видеопрактика” не готовы. Есть ошибки которые могут путать пользователя(например, неправильные иконки). Основным багом можно считать отсутствие субтитров на видео, т.к. этот контент создан для обучения английскому языку.