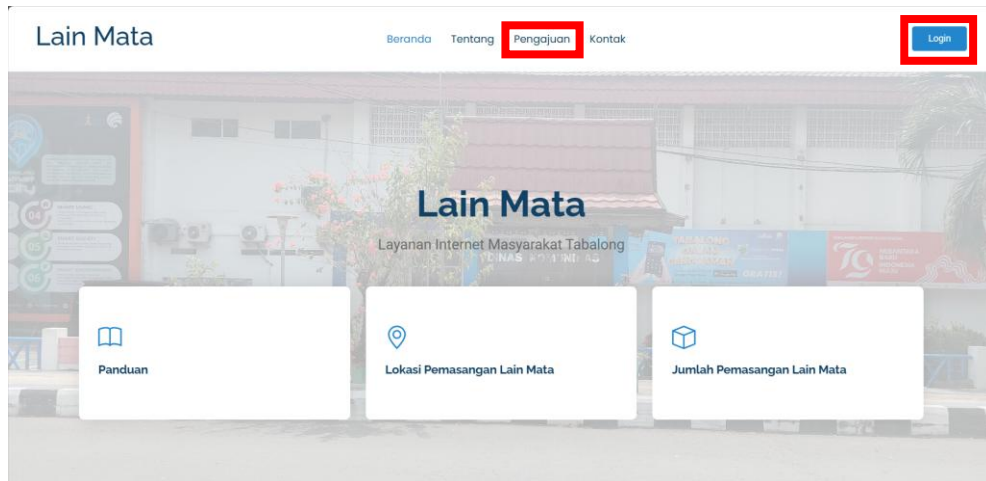


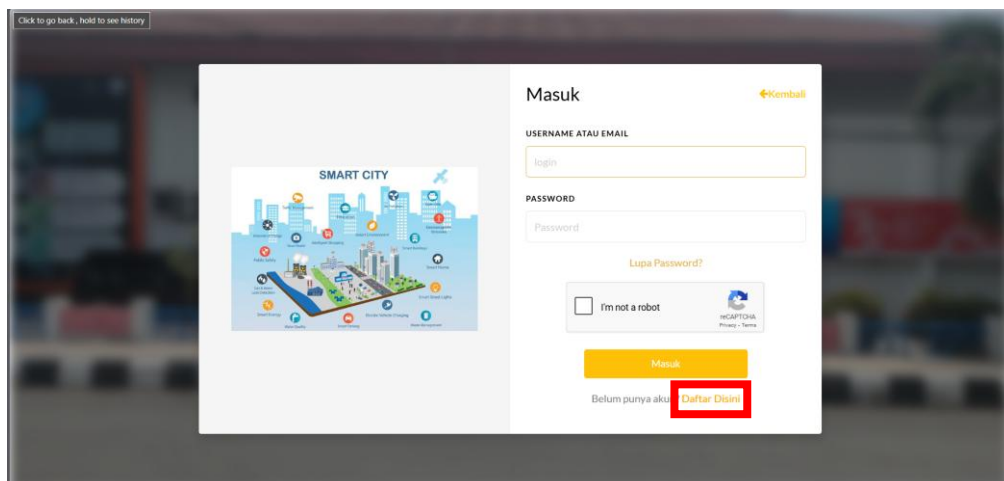
PANDUAN

LAYANAN INTERNET MASYARAKAT TABALONG (LAIN MATA)

A. Pendaftaran Pengajuan Pemasangan Lain Mata

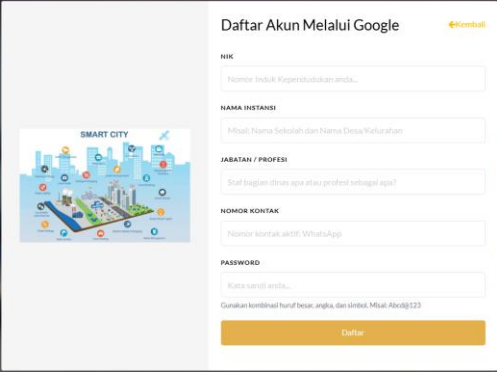


Tekan “Pengajuan” dan “Login” untuk memasuki halaman selanjutnya.



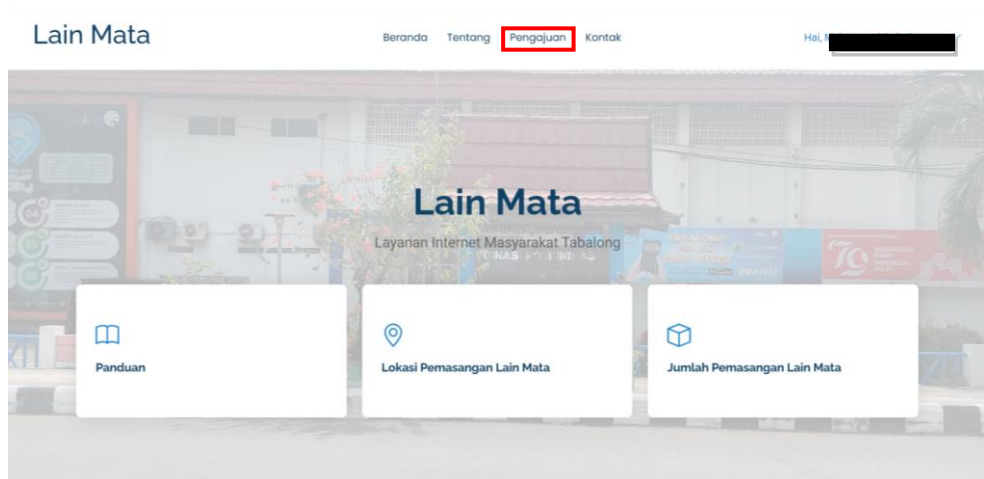
Setelah menekan tombol Login pada halaman dashboard, maka menampilkan halaman seperti gambar tersebut. Jika sudah memiliki akun, maka anda bisa memasuki halaman untuk melakukan pengajuan. Jika tidak punya, maka lakukan “Daftar Disini” (kotak merah). Setelah menekan “Daftar Disini”, maka akan menampilkan halaman google yaitu “Sign In with Google” atau “Masuk dengan Google”. Diharapkan mempunyai akun google berupa email dan gunakan akun tersebut dalam melakukan verifikasi pengguna.

Selanjutnya, jika sudah memilih akun dipilih, maka akan menampilkan halaman pelengkapan data untuk verifikasi. Sebagai berikut:

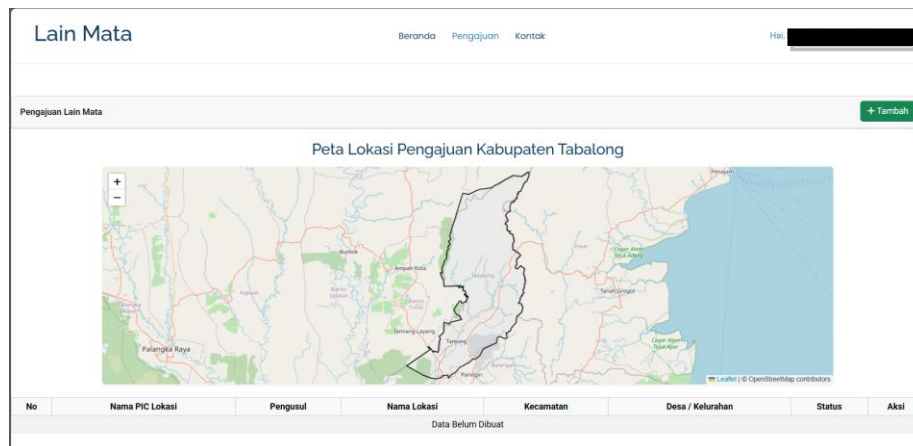


Pengusul wajib mengisi semua yang ada di gambar tersebut untuk sebagai identitas pengguna dalam mengajukan pemasangan Layanan Internet Gratis atau Layanan Internet Masyarakat Tabalong. Jika sudah, kembali lagi ke halaman login dan lakukan pendaftaran sesuai dengan yang anda daftarkan seperti email dan password.

B. Membuat Pengajuan Pemasangan Lain Mata



Tekan tombol “Pengajuan” untuk melakukan pengajuan pemasangan Lain Mata.



Setelah itu, akan menampilkan halaman pengajuan dan untuk dilakukan pengajuan pemasangan yaitu dengan tekan tombol “+ Tambah” di atas sebelah kanan (Warna Hijau), maka akan menampilkan modal pop up seperti gambar berikut ini:

Tambah Layanan Pengajuan E-Lain Mata

Nama PIC Lokasi: Nama yang bertanggung jawab

Pengusul: Dinas yang bertanggung jawab

Nama Lokasi: Misal: Nama Sekolah, Nama Fasilitas Umum, dan Nama RTH

Alamat Aktual: Alamat lengkap yang diajukan

Koordinat Lokasi: Latitude Longitude

Reputasi Lokasi Saya: Klik tombol untuk mendeteksi lokasi dan pastikan berada di lokasi yang diusulkan.

Pilih Kecamatan: Pilih Kecamatan...

Pilih Desa/Kelurahan: Pilih Desa/Kelurahan...

Kategori Usulan: Pilih Kategori...

Nomor Kontak: Nomor pengusul yang aktif: WhatsApp

Tanggal Usul: mm/dd/yyyy

Batal Simpan

Dari gambar tersebut, ada form pengisian untuk pengajuan pemasangan Lain Mata. Jika sudah selesai maka akan menampilkan halaman seperti ini:

Pengajuan Lain Mata + Tambah

Peta Lokasi Pengajuan Kabupaten Tabalong

No	Nama PIC Lokasi	Pengusul	Nama Lokasi	Kecamatan	Desa / Kelurahan	Status	Aksi
1	Mahasiswa	Pendastin Kemendikbud	SMAN 1 Tanjung	Murung Pudak	Belimbing	On Progress	Review

Dari tampilan tersebut, menampilkan data yang sudah dibuatkan berdasarkan pengajuan yang diusulkan. Jika ingin lebih lengkap datanya, tekan tombol icon review di aksi (kotak merah) akan menampilkan data keseluruhan data yang diusulkan, seperti berikut:

Pengajuan Lain Mata + Tambah

Peta Lokasi Pengajuan Kabupaten Tabalong

Detail Usulan: c050421021@mahasiswa.poliban.ac.id

Nama PIC Lokasi: Mahasiswa Kecamatan: Murung Pudak

Pengusul: Pendastin Kemendikbud Desa/Kel.: Belimbing

Kategori: Sekolah Alamat: Komplek, Jl. Pertamina Jl. Getatik, Belimbing, Kec. Murung Pudak, Kabupaten Tabalong, Kalimantan Selatan 71571

Tgl Usul: 2025-06-09

Status: On Progress

Kontak PIC: 089544888119

Lokasi: SMAN 1 Tanjung Lat: 2.14202729374223 Long: 115.39807795499605

Tampilkan Peta

Gambar tersebut merupakan hasil dari tampilan icon review dan untuk lihat tampilan peta, tekan tombol "Tampilkan Peta" untuk menampilkannya.