

Manual de Usuario – Reportes

Sistema de Programación y
Monitoreo del Programa Bono
Vida Mejor

Subsecretaría de Integración Social (SSIS) / SEDIS

Tabla de Contenido

Presentación	2
Ingresando al Sistema	3
Generando Reportes	6
A. Reporte Resumen del Programa	6
B. Reporte Detalle por Dirección	10
C. Reporte Presupuesto en Riesgo	13
D. Reporte POA/PEP	15
Exportar Tablas	16
Exportar Gráficos del SPM	17

Presentación

En el marco del Programa Bono Vida Mejor (PBVM) todas las Direcciones/Dependencias participantes han programado sus actividades (fondos externos) con la colaboración de la Unidad Coordinadora de Proyectos (UCP) de la Subsecretaría de Integración Social (SSIS)/ SEDIS, utilizando para ello herramientas como el Plan Operativo Anual (POA) y/o Plan de Ejecución Plurianual (PEP), según la fuente de financiamiento que corresponda. Dichos POA/PEP se han convertido en la principal herramienta de Monitoreo y Evaluación del presupuesto programado y ejecutado.

Sin embargo, observando la necesidad que existe de información útil y oportuna en la toma de decisiones, la UCP/SSIS optó por desarrollar un sistema de monitoreo y evaluación que permitiera dar seguimiento y medir los resultados de ejecución financiera de las distintas operaciones y organismos que forman parte del PBVM.

En tal sentido y con el propósito de lograr una mayor eficiencia y efectividad en el uso de los recursos financieros de las Unidades, Direcciones y Dependencias que colaboran en la ejecución del Programa Bono Vida Mejor (PBVM); la UCP/SSIS tuvo la iniciativa de diseñar el **Sistema de Programación y Monitoreo (SPM)** del Programa Bono Vida Mejor, con el apoyo técnico de la Unidad del Sistema de Información Gerencial (SIG).

Dicho Programa tiene como **objetivo promover la toma de decisiones de forma objetiva con base en datos reales y mejorar el desempeño de las Direcciones/Dependencias participantes.**

Para poner en marcha el SPM será necesario disponer de datos de forma oportuna y con la desagregación requerida, datos que se convierten en el insumo fundamental para construir un sistema que dé seguimiento a las acciones de los involucrados y mida el alcance de ejecución, los datos del sistema estarán alineados a los POA/PEP de las operaciones, lo que permitirá efectuar un monitoreo y evaluación durante su implementación.

¿Qué es **SPM**?

El **SPM** es un Sistema de Monitoreo y Evaluación online que permite acceder de forma ágil y sencilla a información y datos correspondientes con la ejecución financiera.

Ingresando al Sistema

1. Previo a iniciar sesión en el Sistema de Programación y Monitoreo (SPM) queremos que se familiarice con algunas palabras claves que verá en el Sistema.

Palabra Clave	Descripción
Organismo	Organismo financiero internacional como ser el Banco Interamericano de Desarrollo (BID) y Banco Mundial (BM).
Operación	Son los diferentes préstamos o créditos otorgados por los Organismos financieros (BID y BM) para el desarrollo de las actividades correspondientes a un proyecto o programa específico, en este caso Programa Bono Vida Mejor. BID: 2937/BL-HO, 3371 / BL-HO BM: IDA 4774-HN, IDA 5294-HN y IDA 5603-HN
Dirección / Dependencia	Corresponde a la Dirección, Unidad o Área que participan en la ejecución física y financiera de las actividades establecidas en el POA o PEP del Programa Bono Vida Mejor.
Monto Programado	Es el monto programado en Dolares Americanos (US\$) en el POA/PEP a ser ejecutado por las direcciones correspondientes, este monto puede ser mensual o acumulado, según lo establezcan los reportes y gráficos del Sistema.
Monto Ejecutado	Es el monto ejecutado en Dolares Americanos (US\$), este monto puede ser mensual o acumulado, según lo establezcan los reportes y gráficos del Sistema.
% de Ejecución	Corresponde al porcentaje de ejecución el cual puede ser calculado por actividad, Dirección, Operación, Organismo, mensual y anual. Y se calcula: $(\text{Monto Ejecutado} / \text{Monto Programado}) \times 100$
POA	Plan Operativo Anual
PEP	Plan de Ejecución Plurianual

2. Ingrese al Sistema de Programación y Monitoreo (SPM) a través de su usuario y clave proporcionada.



Logo: POR UNA VIDA MEJOR
SISTEMA DE PROGRAMACIÓN Y MONITOREO

ENTRAR AL SPM

SUB SECRETARÍA DE INTEGRACIÓN SOCIAL/PRAF

Iniciar Sesión


Nombre de Usuario

Contraseña

Iniciar Sesión

Ingreso de Usuario y Contraseña proporcionada por la Unidad del Sistema de Información Gerencial (SIG)

3. Haga clic en "**SISTEMA DE PROGRAMACION Y MONITOREO**" ubicado en el Menú a la izquierda de la pantalla.



4. Haga clic en **"REPORTES"** ubicados en el Menú a la izquierda de la pantalla



Generando Reportes

1. Seleccione el tipo de reporte que desea obtener, las opciones son las siguientes:



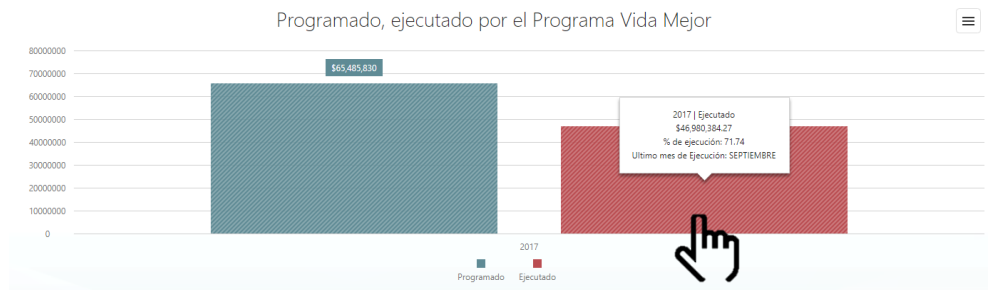
- a. **Reporte Resumen del Programa:** Muestra un gráfico y tabla resumen de lo programado y ejecutado por el Programa Bono Vida Mejor, dando la opción posteriormente de poder filtrar los datos por Organismo, Operación, Dependencia y Año.
- b. **Reporte Detalle por Dirección:** Muestra gráficos y tablas de la ejecución acumulada y mensual por Dirección. Asimismo, permite exportar al Excel las tablas generadas.
- c. **Presupuesto en Riesgo:** Refleja el presupuesto que no ha sido utilizado y que se encuentra vencido.
- d. **Reporte POA/PEP:** Permite generar y exportar al Excel cualquier POA o PEP del PBVM, ingresando únicamente la Operación y Año.

A. Reporte Resumen del Programa

1. Al ingresar al **Resumen del Programa** siempre verá: i) un gráfico del PBVM, que muestra lo programado anual y lo ejecutado al último mes registrado, al colocar el cursor sobre la barra Programado o Ejecutado muestra un mayor detalle de datos; ii) matriz con el resumen de las operaciones del año en curso; y iii) gráfico con el resumen mensual de las operaciones del año en curso.

i)

Reporte Resumen del Programa



ii)

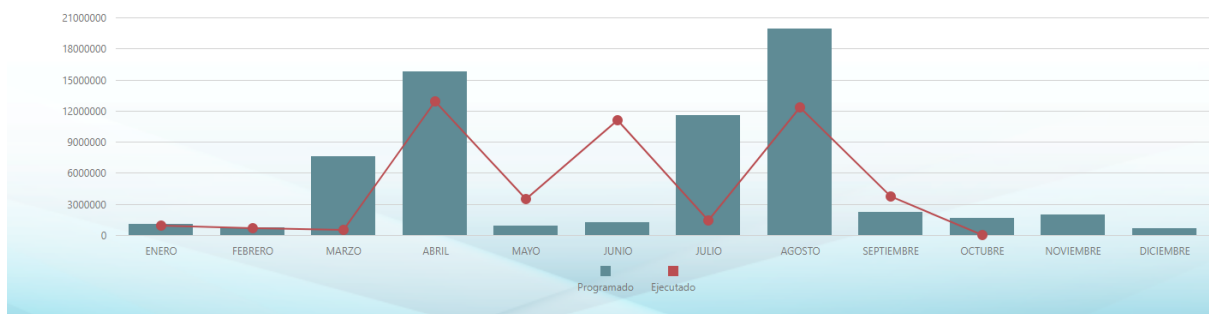
Resumen de las Operaciones del año de 2017

Exportar a Excel

No. Operación	Totales		Enero		Febrero		Marzo		Abril		Mayo	
	Programado	Ejecutado	Programado	Ejecutado	Programado	Ejecutado	Programado	Ejecutado	Programado	Ejecutado	Programado	Ejecutado
3371-BL-HO	\$45,425,094	\$31,892,993.1	\$991,453	\$833,878.19	\$682,313	\$715,005.93	\$297,868	\$417,356.53	\$15,524,937	\$12,840,851.9	\$782,936	\$3,455.2
4774-HN	\$875,671.09	\$-128,991.44				\$-163,334.52						
5294-HN	\$1,427,089.87	\$1,185,687.48					\$6,000	\$23,063.38	\$84,284		\$23,051	\$6.1
IDA 5603-HN	\$17,757,975	\$14,030,695.13	\$80,611.88	\$37,070.26	\$87,632.88	\$108,775.98	\$7,343,165.98	\$57,140.89	\$186,263.8	\$81,753.36	\$140,369.81	\$51.6
TOTAL	\$65,485,829.96	\$46,980,384.27	\$1,072,064.88	\$870,948.45	\$769,945.88	\$660,447.39	\$7,647,033.98	\$497,560.80	\$15,795,484.80	\$12,922,605.26	\$946,356.81	\$3,512.97

iii)

Resumen de las operaciones del año 2017



2. Filtrar los siguientes comandos: **Organismo, Operación, Dependencia y Año**, obteniéndose así la tabla y gráfico según la selección.

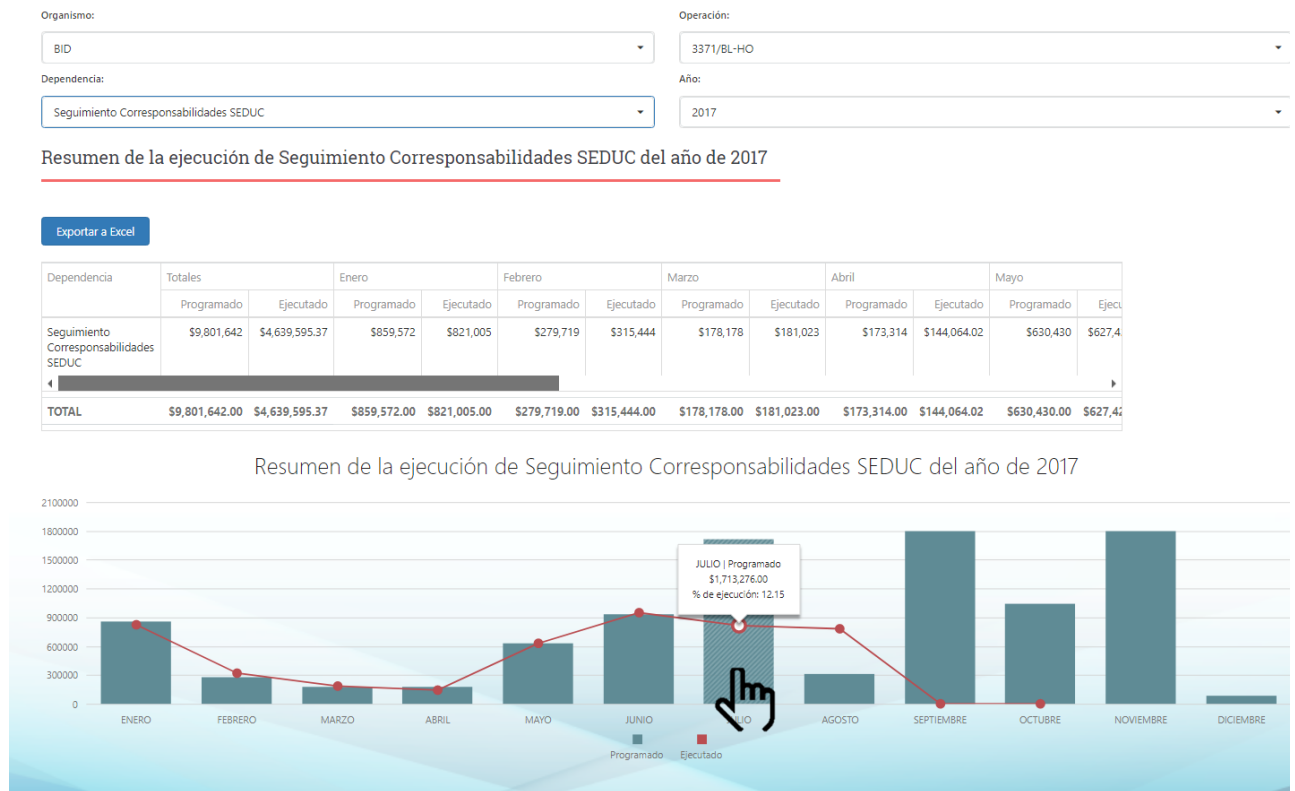
Organismo:	Operación:
<input type="text" value="Seleccionar..."/>	<input type="text" value="Seleccionar..."/>
Dependencia:	Año:
<input type="text" value="Seleccionar..."/>	<input type="text" value="2017"/>

💡 ¿Qué desea hacer?

Organismo:
<input type="text" value="Seleccionar..."/>
<div>BM BID BCIE FN</div>
Operación:
<input type="text" value="Seleccionar..."/>
<div>IDA 5603-HN 3371/BL-HO 4774-HN 5294-HN</div>



3. La tabla y gráfico cambiarán de acuerdo a su selección, ver ejemplo.



B. Reporte Detalle por Dirección

Reporte Detalle de Dirección

Dirección: *
Select...

Operación: *
Select...

Año: *
Select...

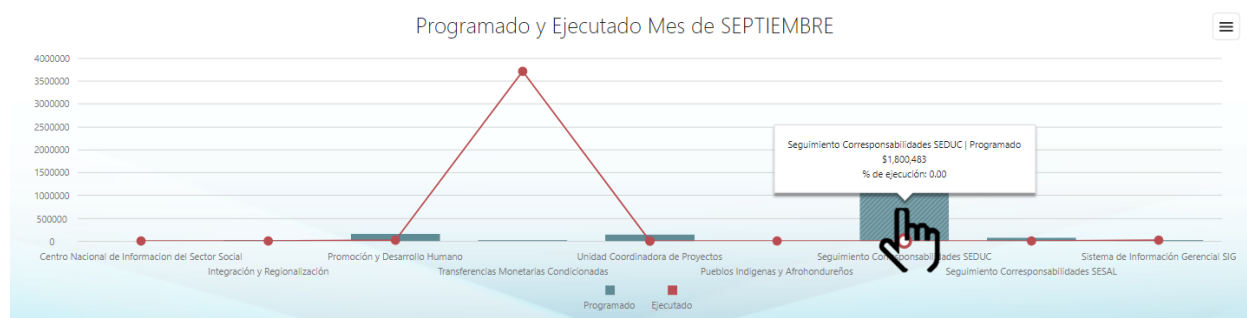
Mes: *
Select...

Obtener Detalle

1. Aparece por defecto la tabla y gráfico de lo Programado y Ejecutado del último mes registrado, correspondiente a todas las Direcciones.

Programado y Ejecutado Mes de SEPTIEMBRE

Indicador del Mes de SEPTIEMBRE	DIRECCIÓN	PRESUPUESTO				ENERO		FEBRERO		MARZO		
		PROGRAMADO	EJECUTADO	POR EJECUTAR	% EJECUCIÓN	Programado	Ejecutado	Programado	Ejecutado	Programado	Ejecutado	
✖	Centro Nacional de Información del Sector Social	\$4,967.6	\$2,929.34	\$2,038.26	59%	\$41,491.50	\$29,331.09	\$41,491.50	\$43,111.25	\$15,575.60	\$10,463.82	
✖	Integración y Regionalización	\$8,834.25	\$0	\$8,834.25	0%	\$0.00	\$0.00	\$0.00	\$0.00	\$0.00	\$0.00	
✖	Promoción y Desarrollo Humano	\$150,936.66	\$10,020.31	\$140,916.35	7%	\$96,274.33	\$1,031.31	\$106,547.33	\$73,054.60	\$94,207.33	\$223,701.72	
✔	Transferencias Monetarias Condicionadas	\$25,542	\$3,701,003.85	\$-3,675,461.85	14490%	\$43,486.82	\$10,121.98	\$39,528.82	\$-96,772.38	\$7,326,833.82	\$37,053.58	\$
✖	Unidad Coordinadora de Proyectos	\$131,374.91	\$7,765.08	\$123,609.83	6%	\$12,853.91	\$9,459.07	\$262,126.91	\$267,067.11	\$12,853.91	\$27,188.57	
✖	Pueblos Indígenas y Afrohondureños	\$1,000	\$0	\$1,000.00	0%	\$0.00	\$0.00	\$0.00	\$495.85	\$1,000.00	\$59.76	
✖	Seguimiento Corresponsabilidades SEDUC	\$1,800,483	\$0	\$1,800,483.00	0%	\$859,572.00	\$821,005.00	\$279,719.00	\$315,444.00	\$178,178.00	\$181,023.00	
✖	Seguimiento Corresponsabilidades SESAL	\$72,307	\$0	\$72,307.00	0%	\$9,033.00	\$0.00	\$31,179.00	\$40,145.00	\$9,032.00	\$9,099.00	
✔	Sistema de Información Gerencial SIG	\$9,353.32	\$9,025.15	\$328.17	96%	\$9,353.32	\$0.00	\$9,353.32	\$17,901.96	\$9,353.32	\$8,971.35	
✖	Unidad Coordinadora de Proyectos	\$131,374.91	\$7,765.08	\$123,609.83	6%	\$12,853.91	\$9,459.07	\$262,126.91	\$267,067.11	\$12,853.91	\$27,188.57	
TOTAL		\$2,336,173.65	\$3,738,508.81	\$-1,402,335.16	160.03%	\$1,084,918.79	\$880,407.52	\$1,032,072.79	\$927,514.50	\$7,659,887.89	\$524,749.37	\$



2. Seleccione la información que desea obtener de una Dirección en específico y de clic en **Obtener Detalle**.

Reporte Detalle de Dirección

Dirección: *

Unidad Coordinadora de Proyectos

Operación: *

IDA-5603-HN

Año: *

2017

Mes: *

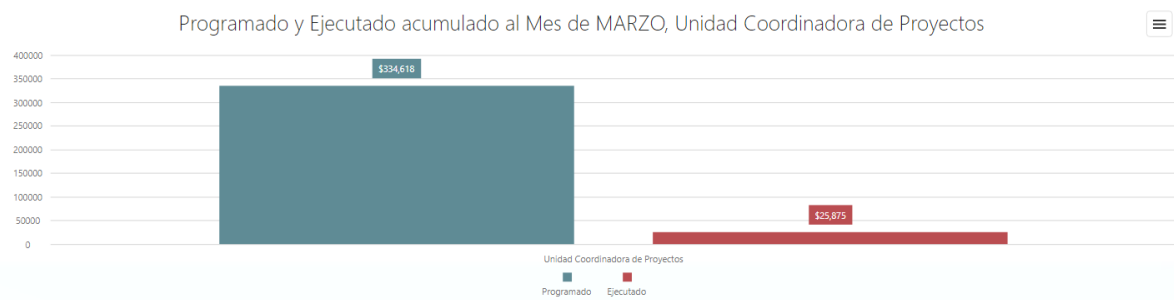
MARZO

Obtener Detalle

3. Al dar clic en **Obtener Detalle** obtendrá información acumulada de lo Programado y Ejecutado de la Dirección y Operación según el año y mes seleccionado, ver la siguiente tabla y gráfico.

Programado y Ejecutado acumulado al Mes de MARZO, Unidad Coordinadora de Proyectos

ACTIVIDAD	PRESUPUESTO				FECHA INICIO	FECHA FIN	OPERACIÓN	ENERO		FEBRERO		MAR
	PROGRAMADO	EJECUTADO	POR EJECTAR	% EJECTACIÓN				Programado	Ejecutado	Programado	Ejecutado	
Asignación de Viáticos de Supervisión del Programa	\$5,000	\$5,702.78	\$-702.78	114%	02/05/2017	31/12/2017	IDA 5603-HN	\$0.00	\$0.00	\$0.00	\$5,072.50	
Auditoría Financiera del Programa	\$239,707	\$0	\$239,707	0%	02/01/2017	31/12/2017	IDA 5603-HN	\$0.00	\$0.00	\$0.00	\$0.00	
Pago TGR por Confirmaciones de Cuentas Especiales de Auditoría	\$60	\$0	\$60	0%	01/08/2017	31/12/2017	IDA 5603-HN	\$0.00	\$0.00	\$0.00	\$0.00	
Contratación de un (1) Oficial Financiero	\$20,793	\$4,561.07	\$16,231.93	22%	02/01/2017	31/12/2017	IDA 5603-HN	\$1,732.75	\$1,516.48	\$1,732.75	\$1,522.22	
Contratación de un (1) Oficial de Desembolsos	\$20,920	\$4,411.12	\$16,508.88	21%	02/01/2017	31/12/2017	IDA 5603-HN	\$1,743.33	\$1,466.62	\$1,743.33	\$1,472.18	
Contratación de un (1) Asistente de Monitoreo y Seguimiento	\$22,470	\$5,601.42	\$16,868.58	25%	02/01/2017	31/12/2017	IDA 5603-HN	\$1,872.50	\$1,862.38	\$1,872.50	\$1,869.43	
Contratación de un (1) Asistente Técnico	\$22,468	\$5,598.42	\$16,869.58	25%	02/01/2017	31/12/2017	IDA 5603-HN	\$1,872.33	\$1,862.38	\$1,872.33	\$1,869.43	
Adquisición de Boletos Aéreos Para Capacitaciones Internacionales	\$1,200	\$0	\$1,200	0%	01/08/2017	31/08/2017	IDA 5603-HN	\$0.00	\$0.00	\$0.00	\$0.00	
Asignación de Viáticos internacionales y Gastos de Viaje para Capacitaciones	\$2,000	\$0	\$2,000	0%	01/08/2017	31/08/2017	IDA 5603-HN	\$0.00	\$0.00	\$0.00	\$0.00	
	\$334,618.00	\$25,874.81	\$308,743.19	7.73%				\$7,220.91	\$6,707.86	\$7,220.91	\$11,805.76	



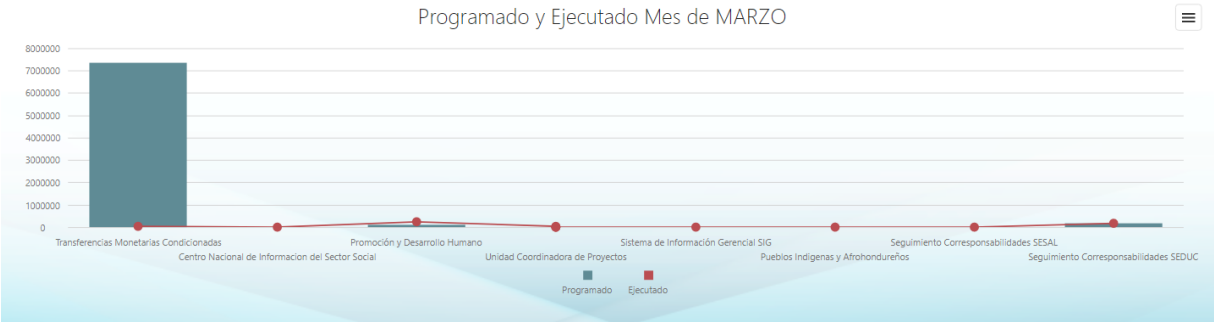
4. Con la selección anterior, se genera automáticamente para el **mes seleccionado**, la tabla y gráfico con información de todas las Direcciones del PBVM.

Programado y Ejecutado Mes de MARZO

Indicador del Mes de MARZO	DIRECCIÓN	PRESUPUESTO				ENERO		FEBRERO		MARZO		AB
		PROGRAMADO	EJECUTADO	POR EJECUTAR	% EJECUCIÓN	Programado	Ejecutado	Programado	Ejecutado	Programado	Ejecutado	
✖	Transferencias Monetarias Condicionadas	\$7,326,833.82	\$37,053.58	\$7,289,780.24	1%	\$43,486.82	\$10,121.98	\$39,528.82	\$-96,772.38	\$7,326,833.82	\$37,053.58	\$
!	Centro Nacional de Información del Sector Social	\$15,575.6	\$10,463.82	\$5,111.78	67%	\$41,491.50	\$29,331.09	\$41,491.50	\$43,111.25	\$15,575.60	\$10,463.82	
✓	Promoción y Desarrollo Humano	\$94,207.33	\$223,701.72	\$-129,494.39	237%	\$96,274.33	\$1,031.31	\$106,547.33	\$73,054.60	\$94,207.33	\$223,701.72	
✓	Unidad Coordinadora de Proyectos	\$3,476.08	\$20,058.07	\$-16,581.99	577%	\$3,476.08	\$2,983.10	\$3,476.08	\$2,994.40	\$3,476.08	\$20,058.07	
✓	Unidad Coordinadora de Proyectos	\$1,872.33	\$1,866.61	\$5.72	100%	\$1,872.33	\$1,862.38	\$251,145.33	\$251,142.43	\$1,872.33	\$1,866.61	
✓	Unidad Coordinadora de Proyectos	\$1,872.5	\$1,869.61	\$2.89	100%	\$1,872.50	\$1,862.38	\$1,872.50	\$1,869.43	\$1,872.50	\$1,869.61	
✓	Sistema de Información Gerencial SIG	\$9,353.32	\$8,971.35	\$381.97	96%	\$9,353.32	\$0.00	\$9,353.32	\$17,901.96	\$9,353.32	\$8,971.35	
✖	Pueblos Indígenas y Afrohondureños	\$1,000	\$59.76	\$940.24	1%	\$0.00	\$0.00	\$0.00	\$495.85	\$1,000.00	\$59.76	
✓	Seguimiento Corresponsabilidades SESAL	\$9,032	\$9,099	\$-67.00	101%	\$9,033.00	\$0.00	\$31,179.00	\$40,145.00	\$9,032.00	\$9,099.00	
✓	Seguimiento Corresponsabilidades SEDUC	\$178,178	\$181,023	\$-2,845.00	102%	\$859,572.00	\$821,005.00	\$279,719.00	\$315,444.00	\$178,178.00	\$181,023.00	
TOTAL		\$7,647,033.98	\$497,560.80	\$7,149,473.18	6.51%	\$1,072,064.88	\$870,948.45	\$769,945.88	\$660,447.39	\$7,647,033.98	\$497,560.80	\$1

5 10 20

Página 1 de 2 (11 elementos) 1 2



C. Reporte Presupuesto en Riesgo

REPORTE PRESUPUESTO EN RIESGO

Organismo: Operación:

Dependencia:

1. Aparece por defecto la tabla del presupuesto acumulado y que no ha sido utilizado al último mes registrado, así como el porcentaje que representa para cada unas de las Dependencias y su correspondiente Operación. Adicionalmente aparece el gráfico de lo ejecutado al último mes registrado, presupuesto pendiente por ejecutar y presupuesto en riesgo.

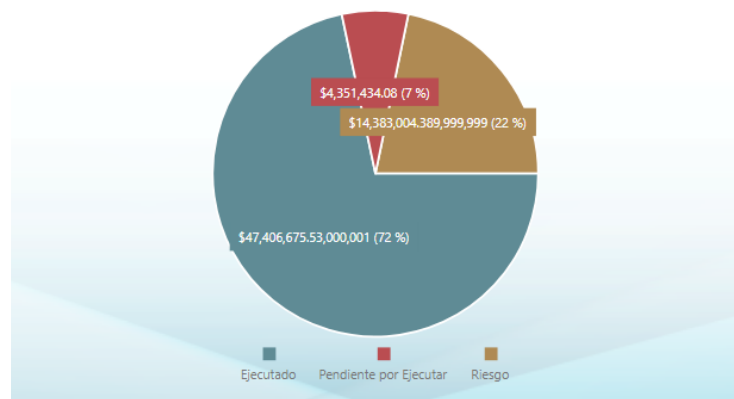
Presupuesto en Riesgo Programa Bono Vida Mejor acumulado al Mes de SEPTIEMBRE

Exportar a Excel

Organismos	No. Operación	Dependencia	Monto en Riesgo	% Presupuesto
► BM	IDA 5603-HN	Centro Nacional de Información del Sector Social	\$32,827.28	0%
► BM	IDA 5603-HN	Integración y Regionalización	\$17,668.5	0%
► BID	3371/BL-HO	Promoción y Desarrollo Humano	\$149,772.74	1%
► BM	IDA 5603-HN	Promoción y Desarrollo Humano	\$12,254.08	0%
► BM	IDA 5603-HN	Pueblos Indígenas y Afrohondureños	\$6,871.24	0%
► BID	3371/BL-HO	Seguimiento Corresponsabilidades SEDUC	\$2,234,379.63	16%
► BID	3371/BL-HO	Seguimiento Corresponsabilidades SESAL	\$104,433.92	1%
► BM	IDA 5603-HN	Sistema de Información Gerencial SIG	\$6,499.94	0%
► BID	3371/BL-HO	Transferencias Monetarias Condicionadas	\$7,108,586.03	49%
► BM	4774-HN	Transferencias Monetarias Condicionadas	\$988,472.52	7%
► BM	5294-HN	Transferencias Monetarias Condicionadas	\$159,417.68	1%
► BM	IDA 5603-HN	Transferencias Monetarias Condicionadas	\$3,101,185.89	22%
► BID	3371/BL-HO	Unidad Coordinadora de Proyectos	\$133,446.58	1%
► BM	IDA 5603-HN	Unidad Coordinadora de Proyectos	\$327,188.36	2%
TOTAL EN RIESGO		\$14,383,004.389,999,999	% EN RIESGO DEL PRESUPUESTO TOTAL	21.75%

5 10 20

Presupuesto Programa Bono Vida Mejor acumulado al Mes de SEPTIEMBRE



2. Para ver el detalle de las actividades con presupuesto en riesgo de cada una de las Dependencias, despliegue de la siguiente forma:

Presupuesto en Riesgo Programa Bono Vida Mejor acumulado al Mes de SEPTIEMBRE

Exportar a Excel

Organismos	No. Operación	Dependencia	Monto en Riesgo	% Presupuesto
BM	IDA 5603-HN	Centro Nacional de Información del Sector Social	\$32,827.28	0%
No. Actividad	Nombre Actividad	Presupuesto Ejecutado	Monto en Riesgo	% Presupuesto
1.2.129	Contratación Directa de dos (2) Analistas Programadores para el desarrollo e implementación de aplicativos	\$20,111.32	\$23,122.68	0%
1.2.130	Contratación de Consultor para elaborar Manual Operativo de los Procesos de Negocios del CENISS	\$0	\$10,000	0%
BID	3371/BL-HO	Seguimiento Corresponsabilidades SESAL	\$104,433.92	1%
BM	IDA 5603-HN	Sistema de Información Gerencial SIG	\$6,499.94	0%

3. **Seleccione** la información que desea obtener del Organismo, Operación o Dependencia. El sistema permite hacer la selección de uno o todos los comandos.

REPORTES PRESUPUESTO EN RIESGO

Organismo: Operación:

Dependencia:

4. Al seleccionar el dato que desea obtener, **automáticamente** se genera la tabla y gráfico de la selección realizada, ver ejemplo.

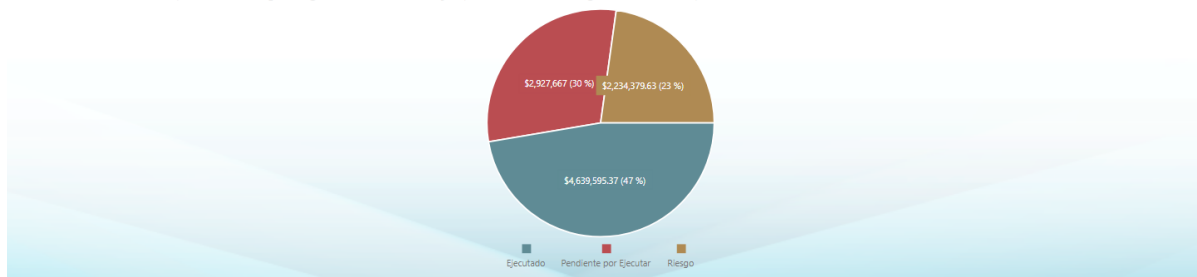
Presupuesto en Riesgo Programa Bono Vida Mejor por 3371/BL-HO, Seguimiento Corresponsabilidades SEDUC, acumulado al Mes de SEPTIEMBRE

Exportar a Excel

Organismos	No. Operación	Dependencia	Monto en Riesgo	% Presupuesto
BID	3371/BL-HO	Seguimiento Corresponsabilidades SEDUC	\$2,234,379.63	16%
TOTAL EN RIESGO		% EN RIESGO DEL PRESUPUESTO TOTAL	\$2,234,379.63	3.38%

5 10 20

Presupuesto en Riesgo Programa Bono Vida Mejor por 3371/BL-HO, Seguimiento Corresponsabilidades SEDUC, acumulado al Mes de SEPTIEMBRE



D. Reporte POA/PEP

1. Seleccione la **Operación** y **Año** del POA/PEP que desea generar.
2. Haga clic en **Obtener POA/PEP** y obtendrá en Pantalla la información del POA/PEP en pantalla.

Reporte de POA/PEP

Operación: *

Año: *

IDA 5603-HN

2017

Obtener POA/PEP

Compon...	Subcom...	No. Actividad	Actividad	Fecha Inicio	Monto Programado (US\$)	Monto Ejecutado (US\$)	Por Ejecutar (US\$)	Unidad Responsable	Responsable
1	1.2	1.2.21	Viáticos y transporte aéreo y terrestre para la implementación de actividades del PPIAH	1/3/2017	\$10,000	\$6,564.38	\$3,435.62	Pueblos Indígenas y Afrohondureños	Dailia Pinel
1	1.2	1.2.25	Contratación de dos (2) Programadores Senior Dra para el mantenimiento del SIG	2/1/2017	\$47,750	\$35,835.74	\$11,914.26	Sistema de Información Gerencial SIG	Carlos Romero
1	1.2	1.2.26	Contratación de tres (3) Analistas Programadores para el mantenimiento del SIG	2/1/2017	\$49,150	\$37,936.25	\$11,213.75	Sistema de Información Gerencial SIG	Carlos Romero
1	1.2	1.2.27	Contratación de un (1) Consultor en Requerimientos Diarios del Sistema de Información Gerencial -SIG	2/1/2017	\$15,340	\$7,157.92	\$8,182.08	Sistema de Información Gerencial SIG	Carlos Romero
1	1.2	1.2.29	Contratación de dos (2) Coordinadores Departamentales	2/1/2017	\$25,000	\$17,603.05	\$7,396.95	Promoción y Desarrollo Humano	Lidieth Mejía
1	1.2	1.2.33	Contratación de dieciséis (16) Gestores Sociales	2/1/2017	\$123,000	\$80,561.01	\$42,438.99	Promoción y Desarrollo Humano	Lidieth Mejía
1	1.2	1.2.111	Asignación de Viáticos para Talleres de Capacitación a Gestores Sociales	1/6/2017	\$7,000	\$4,925.42	\$2,074.58	Promoción y Desarrollo Humano	Lidieth Mejía
1	1.2	1.2.134	Asignación de Viáticos para sensibilización de mecanismos de entrega de TMC (Bancarización)	8/1/2017	\$856	\$8,409.19	\$-7,553.19	Promoción y Desarrollo Humano	Lidieth Mejía
1	1.2	1.2.74	Contratación Directa de 20 Digitadores en apoyo al Programa Bono Vida Mejor	2/1/2017	\$53,617	\$49,446.84	\$4,170.16	Transferencias Monetarias Condicionadas	Luis Ortega
1	1.2	1.2.115	Contratación Directa de 2 Supervisores de Digitadores para la Unidad del Programa Bono Vida Mejor	2/1/2017	\$7,660	\$7,576.72	\$83.28	Transferencias Monetarias Condicionadas	Luis Ortega

5 10 20

Página 1 de 5 (41 elementos)

1 2 3 4 5

Exportar Tablas

El Sistema de Programación y Monitoreo (SPM) permite exportar las tablas a Excel para que estas puedan ser editadas y procesadas según lo requiera el usuario, para llevar a cabo la exportación se debe hacer lo siguiente:

1. Hacer clic en **Exportar a Excel** o símbolo de **Excel**, según sea el caso, espere y observe cómo se exporta la tabla automáticamente.

Resumen de las Operaciones del año de 2017

Exportar a Excel

No. Operación	Totales		Enero		Febrero		Marzo		Abril		Mayo		Junio	
	Programado	Ejecutado	Programado	Ejecutado	Programado	Ejecutado	Programado	Ejecutado	Programado	Ejecutado	Programado	Ejecutado	Programado	Ejecutado
3371/BL-HO	\$45,425,094	\$31,892,993.1	\$991,453	\$833,878.19	\$682,313	\$715,005.93	\$297,868	\$417,356.53	\$15,524,937	\$12,840,851.9	\$782,936	\$3,455,216.99	\$1,102,599	\$1,081,...
4774-HN	\$875,671.09	\$-128,991.44				\$-163,334.52								
5294-HN	\$1,427,089.87	\$1,185,687.48					\$6,000	\$23,063.38	\$84,284		\$23,051	\$6,135.52	\$23,051	\$23,...
IDA 5603-HN	\$17,757,975	\$14,030,695.13	\$80,611.88	\$37,070.26	\$87,632.88	\$108,775.98	\$7,343,165.98	\$57,140.89	\$186,263.8	\$81,753.36	\$140,369.81	\$51,624.39	\$144,369.9	\$9,975,...
TOTAL	\$65,485,829.96	\$46,980,384.27	\$1,072,064.88	\$870,948.45	\$769,945.88	\$660,447.39	\$7,647,033.98	\$497,560.80	\$15,795,484.80	\$12,922,605.26	\$946,356.81	\$3,512,976.90	\$1,270,019.90	\$11,080,1...

Reporte de POA/PEP

Operación: * Año: *

Obtener POA/PEP

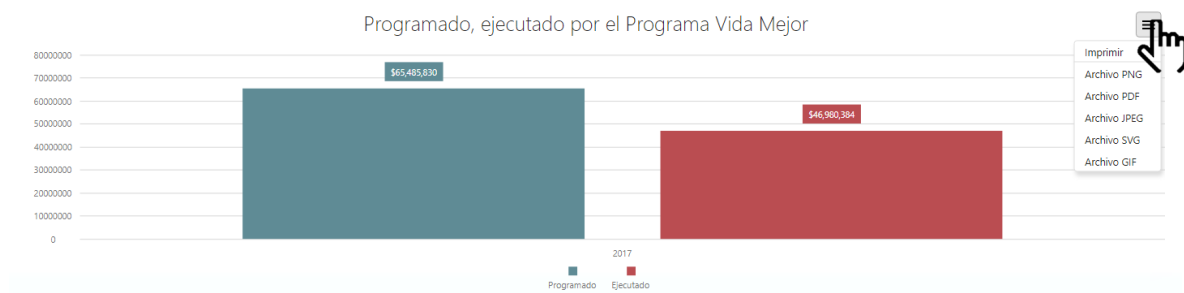
Arrastra una columna aquí para agrupar por ella

Compon...	Subcom...	No. A...	Actividad
1	1.2	1.2.21	Viáticos y transporte aéreo y terrestre para la implementación de actividades del PPIAH
1	1.2	1.2.26	Contratación de tres (3) Analistas Programadores para el mantenimiento del Sistema Informático Gerencial Bono Vida Mejor
1	1.2	1.2.27	Contratación de un (1) Consultor en Requerimientos Diarios del Sistema de Información Gerencial -SIG
1	1.2	1.2.29	Contratación de dos (2) Coordinadores Departamentales
1	1.2	1.2.33	Contratación de dieciséis (16) Gestores Sociales
1	1.2	1.2.111	Asignación de Viáticos para Talleres de Capacitación a Gestores Sociales
1	1.2	1.2.134	Asignación de Viáticos para sensibilización de mecanismos de entrega de TMC (Bancarización)
1	1.2	1.2.74	Contratación Directa de 20 Digitadores en apoyo al Programa Bono Vida Mejor
1	1.2	1.2.117	Asignación de viáticos para Campaña de Blindaje Electoral del PBVM

Exportar Gráficos del SPM

1. Para exportar los gráficos del SPM hacer **clic** en el ícono  ubicado en la esquina superior derecha de cada gráfico.

Reporte Resumen del Programa



2. **Seleccionar** el tipo de archivo deseado (PNG, PDF, JPEG, SVG o GIF) y aparecerá el gráfico con la extensión solicitada.

Reporte Resumen del Programa

