

Design Guidelines For Dapps

一. 设计风格

二. 设计尺寸

三. 颜色

四. 字体

五. 常用组件

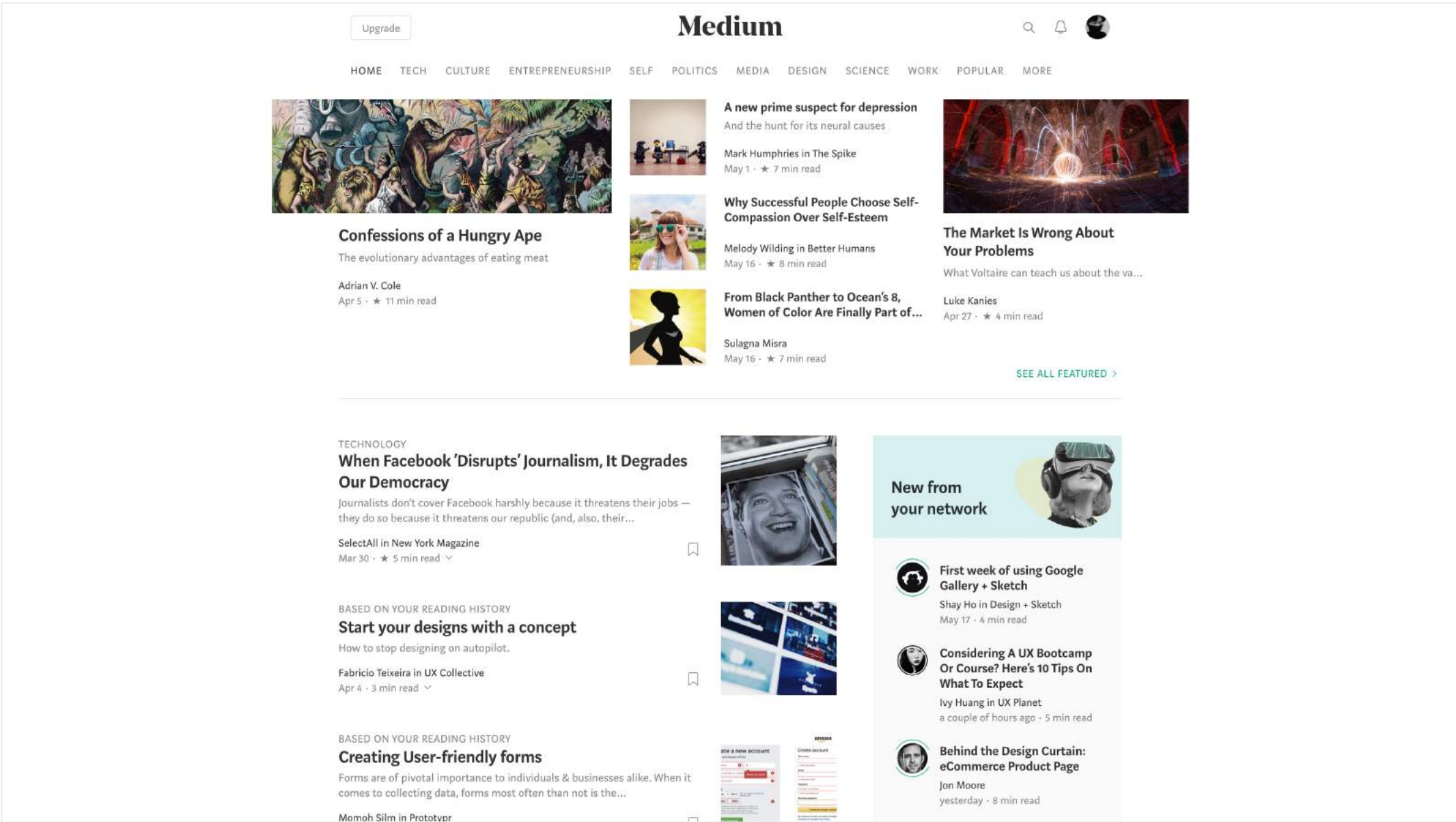
六. 开发模版库

1.0 设计风格

建议以现在流行的扁平风格为主，简洁，没有多余的装饰，突出内容本身。



www.apple.com



medium.com

1.0 设计风格

拟物风格不适合现在主流趋势，同时也对设计的水平是有较高要求的，一般不建议使用。

主要视觉感知：光影变化（立体的）和材质



锤子科技欢喜云官网

简洁 精致



某游戏官网

理想中的拟物风格设计的样子



第一周提交的 Dapp

拟物风格没做到位，拼凑干太强。

背景太过绚丽，导致用户视觉不能聚焦内容（文字信息和背景层级区分不够）。

配色种类不宜过多。（最好不超过三种）

现实中的糟糕的拟物风格设计

1.1 设计建议

不要对文字或者图形添加明显的阴影纹理还有高光等类拟物特征。

NEBULAS



NO shadow

NEBULAS



NO Texture

NEBULAS



1.2 推荐参考

Web 端工具类产品优秀视觉参考推荐

字里行间

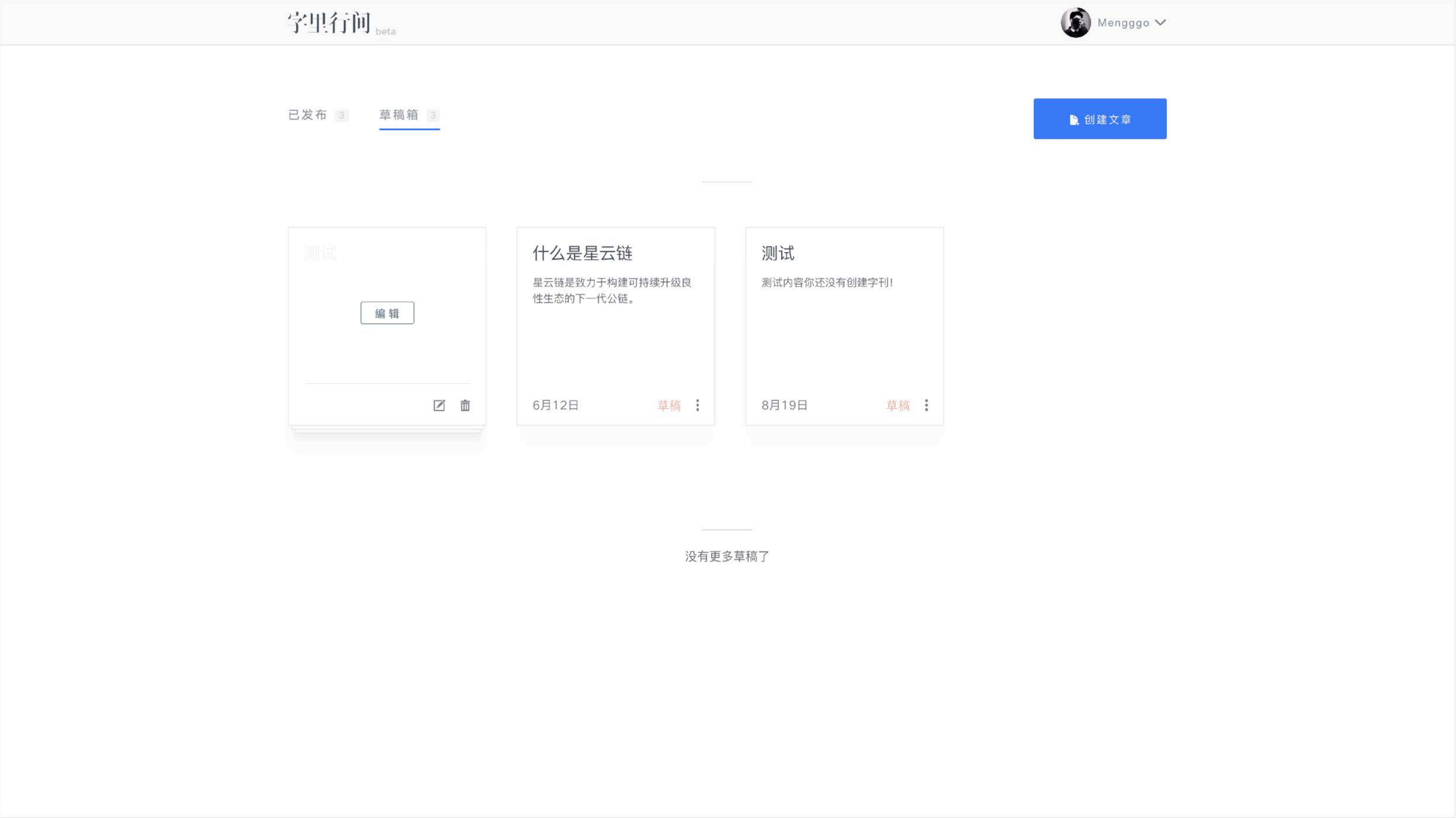
<https://zi.com/>

石墨文档

<https://shimo.im/>

Teambition

<https://teambition.com/>




2.0 设计尺寸

现在pc端主流的屏幕尺寸主要有 1920*1080、1366*768、1440*900、1024*768。
设计的尺寸以 1920*1080 为准，安全区域建议为1200。 响应式设计的尺寸 1200*700。



1080px



全局构图（特殊页面）比如 Google 文档的表格等

3.0 颜色

- 1. 需要有主色（品牌色）贯穿整个产品。
 - 2. 需要有功能色来应对不同反馈场景提升用户体验。
- PS: 颜色组合建议不超过三种，特殊情况除外。

品牌色

云蓝
#4560E6

Normal

Hover

Click

应用场景包括：关键行动点，操作状态、重要信息高亮，图形化等场景。

功能色

云蓝
#4560E6

云绿
#12B362

云黄
#F2BC18

云红
#E62E4

链接

成功

警告

出错

一个产品首先需要有自己的品牌色来体现产品特性和传播理念。在色彩选取时，需要先明确品牌色在界面中的使用场景及范围。

功能色代表了明确的信息以及状态，比如成功、出错、失败、提醒、链接等。功能色的选取需要遵守用户对色彩的基本认知。我们建议在一套产品体系下，功能色尽量保持一致，不要有过多的自定义干扰用户的认知体验。

4.0 字体

优先使用系统默认的界面字体，或者使用符合自己产品气质的开源字体。

中文

macOS 优先

苹方-简

备用字体

冬青黑体

次级备用字体

微软雅黑

英文

优先字体

Helvetica Neue

备用字体

Open sans

次级备用字体

Arial

4.1 字号和字重

除了通过字号来区分信息的主弱外，还可以使用字重，建议只出现 regular 以及 medium 的两种字体重量，分别对应代码中的 400 和 500。

Aa- 系统字体字号

H1	标题	40px	PingFang SC
H2	标题	30px	PingFang SC
H3	标题	20px	PingFang SC
B	正文	16px	PingFang SC

Aa- 正文示范

汉字如空气一般无处不在地包围着我们的生活，以致于我们对它的存在早已习以为常。仔细想来，汉字是如此不变的存在，我们和千百年前的古人一样，仍在使用汉字传情达意；作为唯一一个通用的表意文字，汉字又是如此灵活多变，可象形、可会意、可形声，可循古、可生造、可变形。与此同时，随着时间和疆土的更迭，汉字也在不断「进化」。Atelier MUJI 邀请字体研究与实践者厉致谦以及王诗韵.....

字重

星云链	星云链
Regular	Medium
400	500

Line-height

Line-height	Ratio
Standard UI	1:1.75
Headers	1:1.25

2.0 字体颜色

文本颜色如果和背景颜色太接近就会难以阅读。

建议使用以下三种层级（深、灰、浅）的颜色来区分信息的强弱关系。



#333333

标题文字

大标题文字



#666666

正文文字


正文，大面积使用



#999999

次要文字


不重要



#EEEEEE

提示性文字


不可点 不重要



#F5F5F5

浅背景

大面积区域时使用



#E5E5E5

直线

分割线

5.0 常用的组件–按钮

按钮类型

通过不同类型的按钮来引导用户操作，主按钮在同一个操作区域最多出现一次。

按钮

主按钮

按钮

次按钮

按钮

虚线按钮

按钮

危险按钮

按钮交互

在与用户交互时需要有明确的反馈

按钮

Normal

按钮

Hover

按钮

active

按钮

disabled

按钮尺寸

设计大中小不同尺寸的按钮以适应不同的场景

按钮

























按钮























按钮

5.0 常用的组件–图标

图标

提供常用的图标，图标的设计除了符合基础的设计原则外最好可以融入品牌基因。
没有设计资源的团队可以使用网络上开源的图标，以及其他组件库。

 el-icon-info	 el-icon-error	 el-icon-success	 el-icon-warning	 el-icon-question	 el-icon-back
 el-icon-arrow-left	 el-icon-arrow-down	 el-icon-arrow-right	 el-icon-arrow-up	 el-icon-caret-left	 el-icon-caret-bottom
 el-icon-caret-top	 el-icon-caret-right	 el-icon-d-arrow-left	 el-icon-d-arrow-right	 el-icon-minus	 el-icon-plus
 el-icon-remove	 el-icon-circle-plus	 el-icon-remove-outline	 el-icon-circle-plus-outline	 el-icon-close	 el-icon-check

 el-icon-more	 el-icon-more-outline	 el-icon-star-on	 el-icon-star-off	 el-icon-location	 el-icon-location-outline
 el-icon-phone	 el-icon-phone-outline	 el-icon-picture	 el-icon-picture-outline	 el-icon-delete	 el-icon-search
 el-icon-edit	 el-icon-edit-outline	 el-icon-rank	 el-icon-refresh	 el-icon-share	 el-icon-setting
 el-icon-upload	 el-icon-upload2	 el-icon-download	 el-icon-loading		

图标示意来自「饿了么组件库」

5.0 完整组件展示 来自 Ant.Design

Navigation	Data Entry	Data Display	Feedback	Other
Affix 固钉	AutoComplete 自动完成	Avatar 头像	Alert 警告提示	Anchor 锚点
Breadcrumb 面包屑	Cascader 级联选择	Badge 徽标数	Modal 对话框	BackTop 回到顶部
Dropdown 下拉菜单	Checkbox 多选框	Calendar 日历	Message 全局提示	Divider 分割线
Menu 导航菜单	DatePicker 日期选择框	Card 卡片	Notification 通知提醒框	LocaleProvider 国际化
Pagination 分页	Form 表单	Carousel 走马灯	Progress 进度条	
Steps 步骤条	Input 输入框	Collapse 折叠面板	Popconfirm 气泡确认框	
	InputNumber 数字输入框	List 列表	Spin 加载中	
		

🌐 <https://ant.design/>

更多的详细组件请参考 Ant.Design

6.0 成熟的开发模版 方便、快速、美观

如果您的团队设计资源有限，建议您使用以下对外免费且优秀的开发模版库。



Ant.Design

🌐 <https://ant.design/>

🔗 <https://github.com/ant-design/ant-design/>



CARBON DESIGN SYSTE

🌐 <http://www.carbondesignsystem.com/>

🔗 <https://github.com/carbon-design-system/carbon-components>