

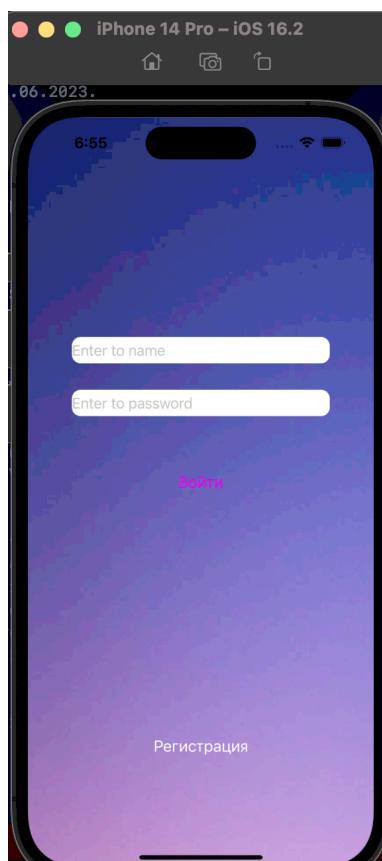
Добрый день!

Представляем Вашему вниманию приложение «LikesPhoto»!

Данное приложение поможет Вам находить случайные изображения из интернета и сохранять их к себе в коллекцию.

Инструкция к приложению:

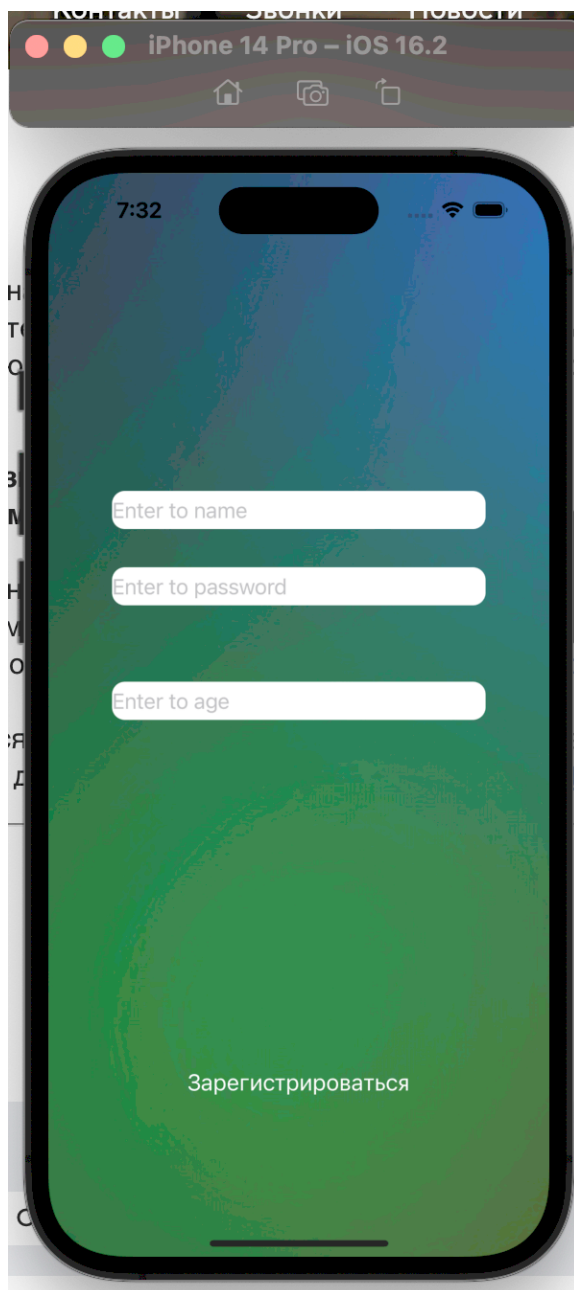
При запуске , Вас встретит экран с авторизацией.



Если у Вас нет логина и пароля - Вам необходимо зарегистрироваться.

Нажмите на кнопку «регистрация».

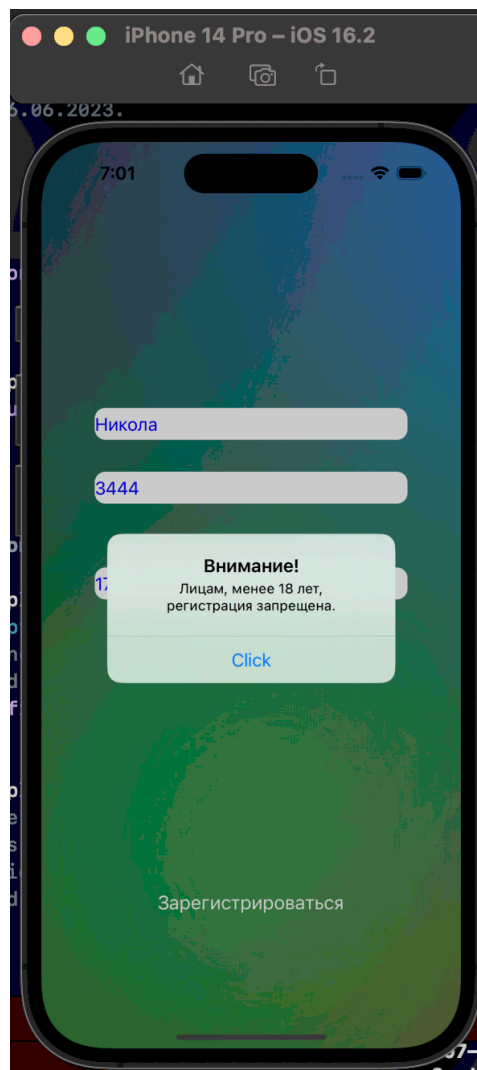
После нажатия кнопки Вас встретит экран с регистрацией.



Вам будет необходимо ввести:


- своё имя в ячейке «Enter to name»,
- пароль в ячейке «Enter to password»,
- возраст в ячейке «Enter to age».

Если Ваш возраст составляет менее 18 лет, то зарегистрироваться не получится. Тем самым , Вы получите соответствующее уведомление :



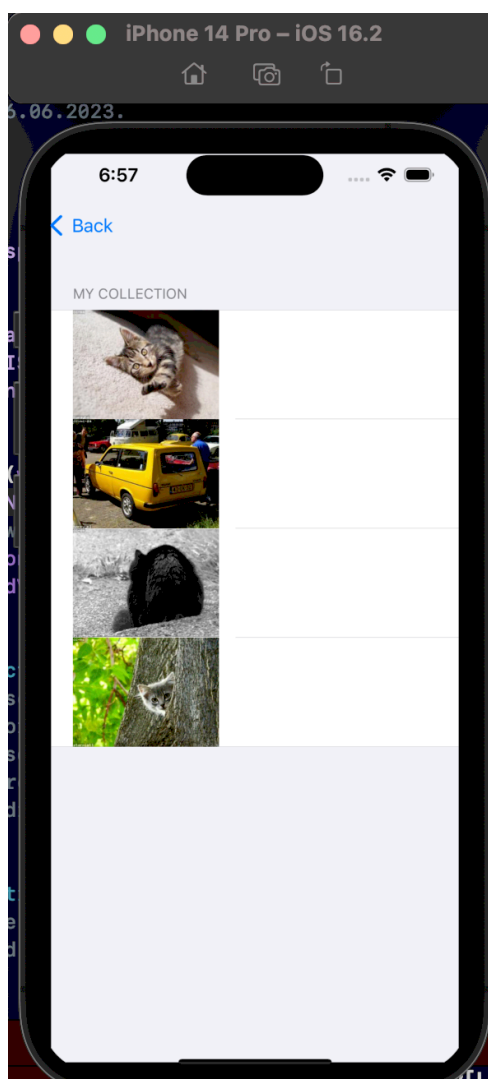
В случае успешной регистрации, к Вам возвращается экран с авторизацией , где нужно ввести логин и пароль, и нажать кнопку войти.

Вас перебросит на следующий экран для сёрфинга изображений.



Экран имеет 3 кнопки:

- Like (иконка сердца слева) . Если изображение Вам понравилось, нажимайте на данную иконку. Тем самым, Вы добавите данное изображение к себе в коллекцию .
- DisLike (иконка крестика справа) . Если изображение Вам НЕ понравилось, нажимайте на данную иконку. Тем самым, Вы пропускаете изображение , не добавляя его в коллекцию .
- Моя коллекция . При её нажатии , Вы переходите на экран со списком Ваших сохранённых изображений.



У данного экрана есть кнопка «Back». Она расположена в верхнем левом углу слева. Она позволит Вам вернуться на экран сёрфинга изображений.

Всего доброго!