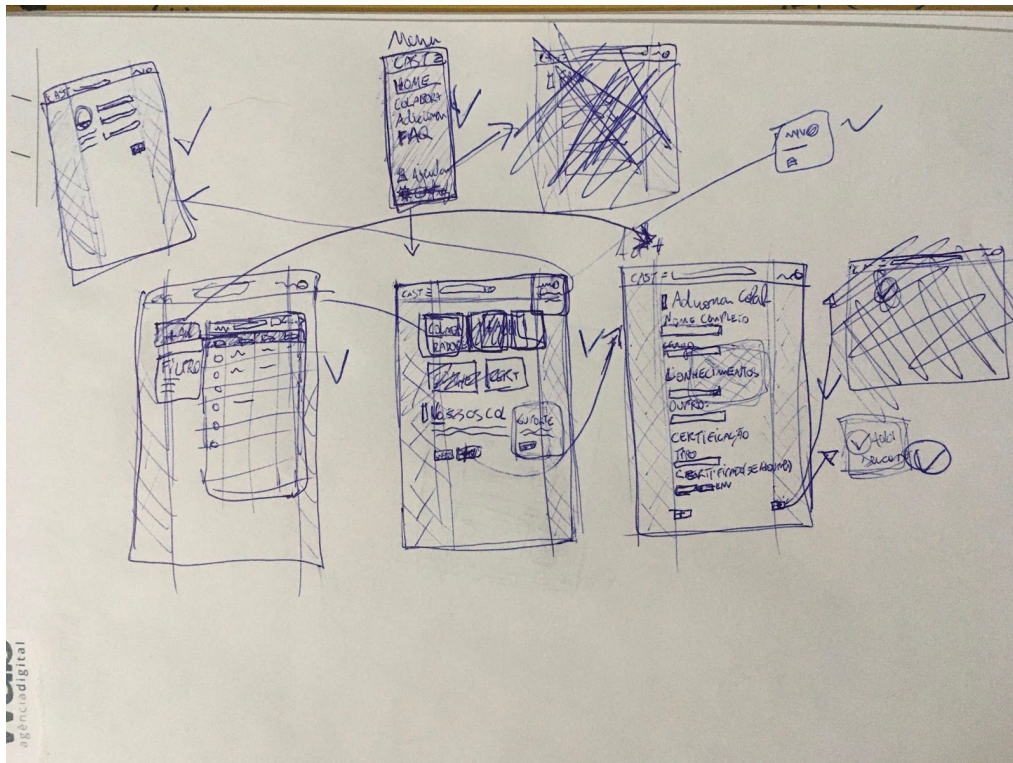


Nome: Larissa Dória de Sousa

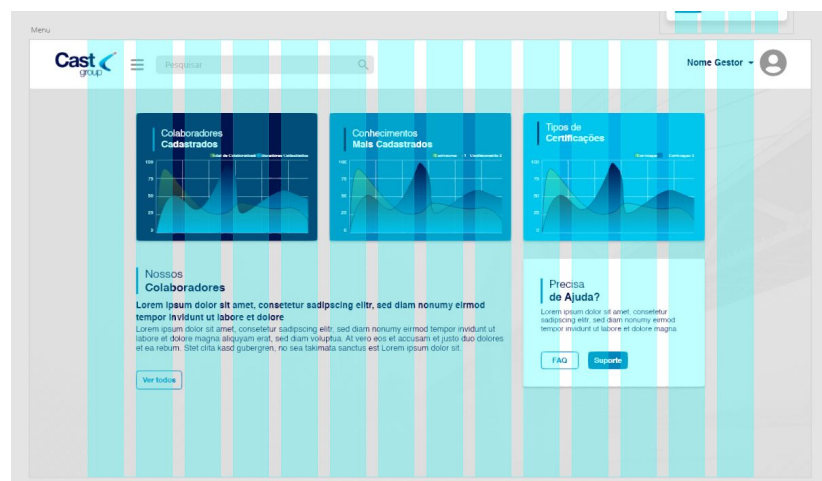
Especificação Técnica

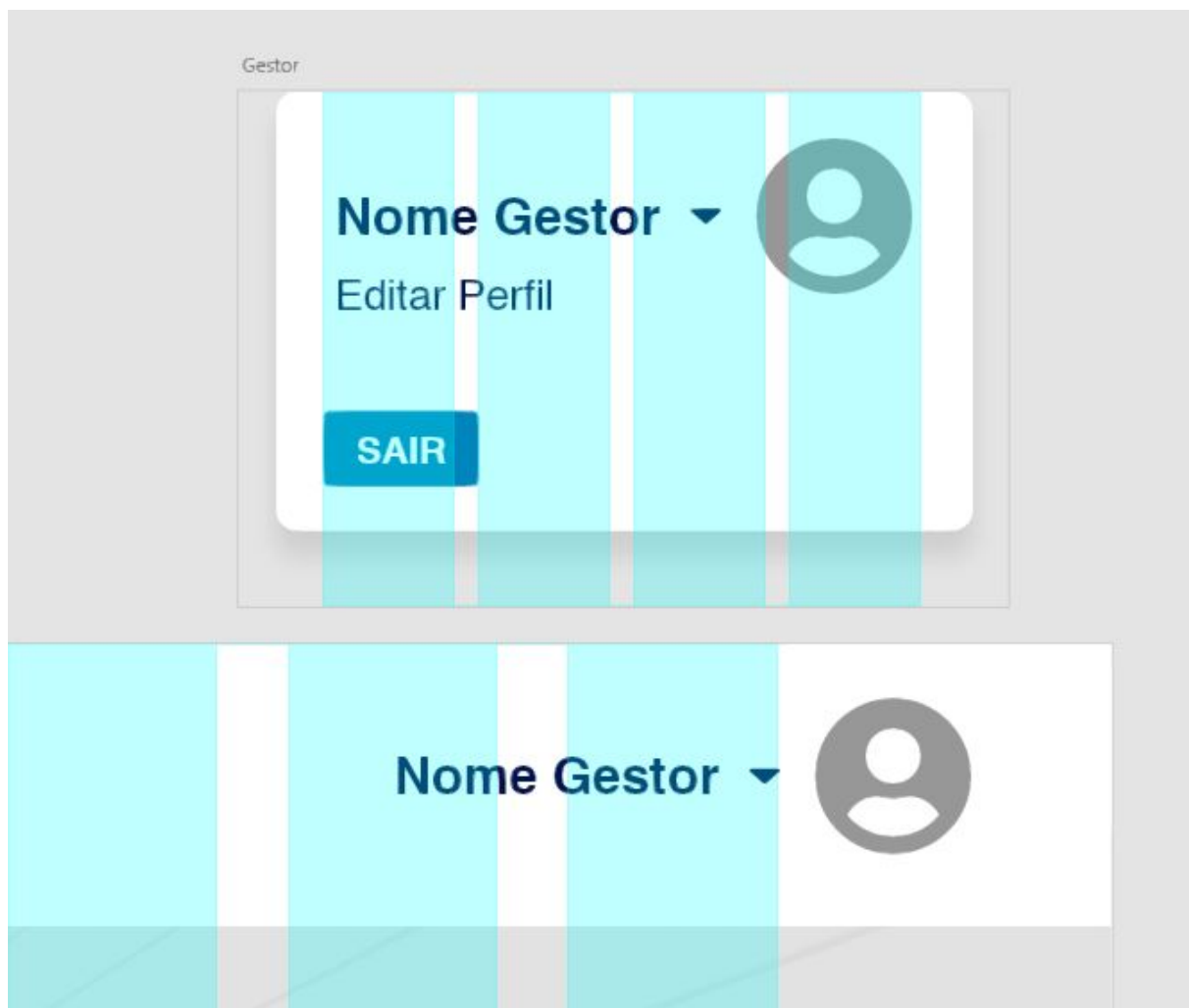
Rascunho, mapa mental do Projeto:



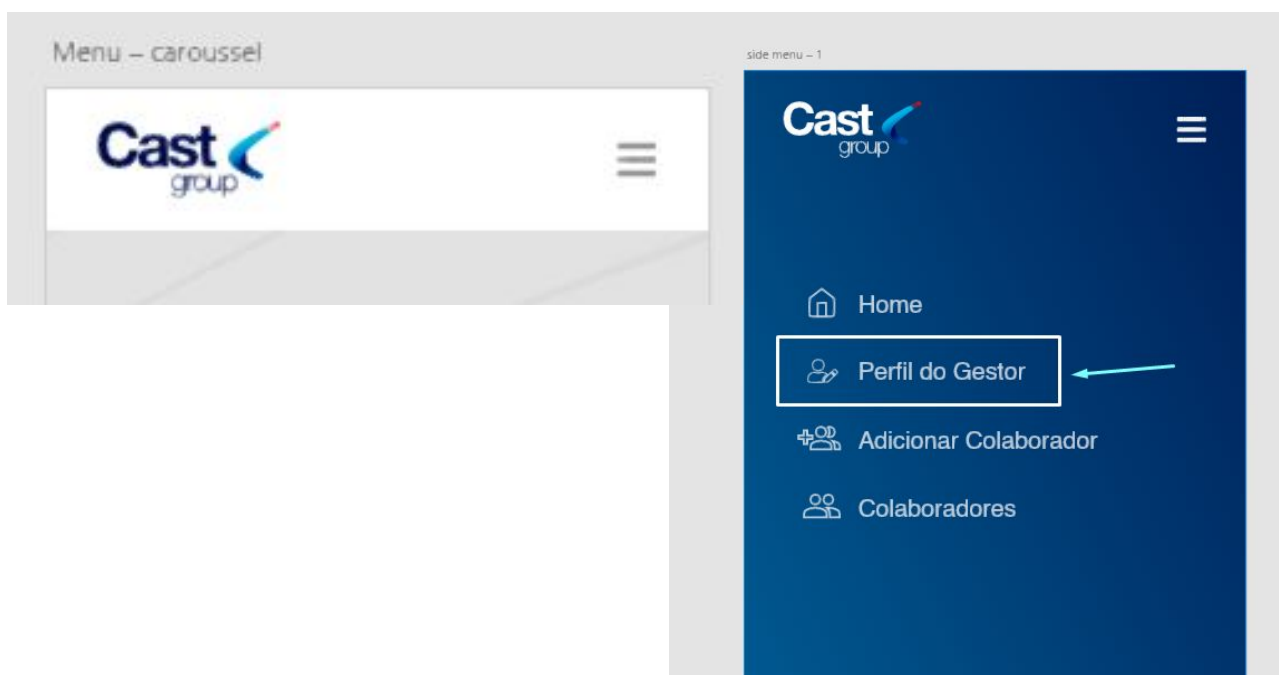
Página - Perfil de Gestor

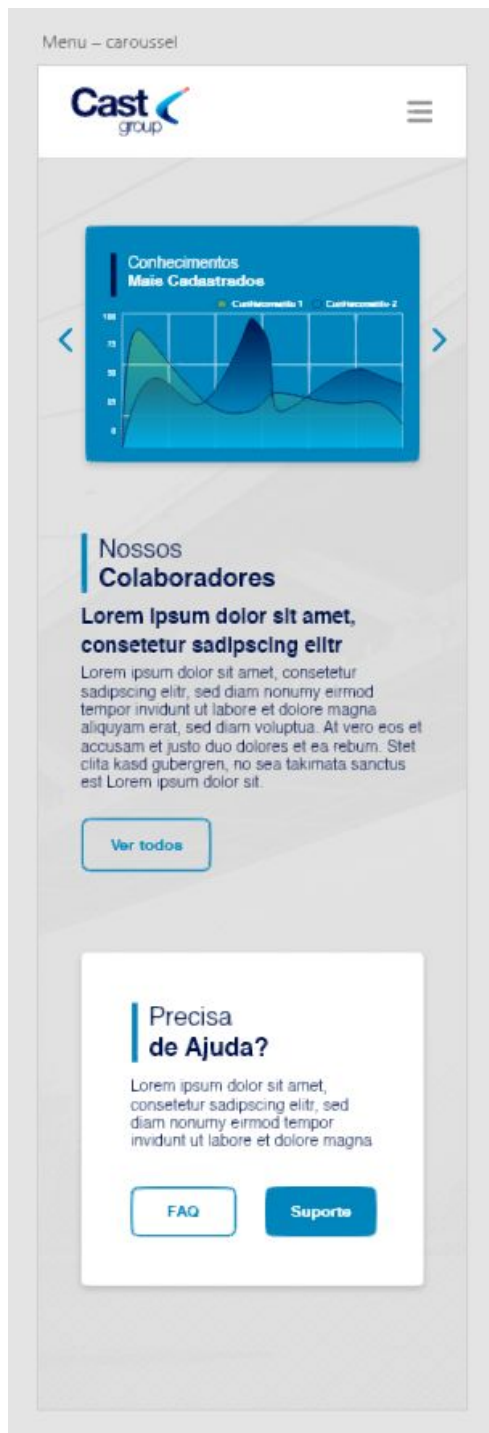
Inicialmente foi pensado uma tela home ao invés de ir direto para tela de listagem de colaboradores, contendo então blocos com levantamentos de cadastros, tipos de conhecimentos e certificações cadastradas na aplicação caso Gestor queira algum levantamento futuro ou filtrar funcionários que ainda não realizaram o cadastro.





O menu mobile acaba removendo a aba na direita de perfil adquirindo então o link para página de perfil do Gestor deixando menor e menos poluído:





Organização de elementos através do grid, cada bloco com margens similares e divididos em colunas de acordo com Bootstrap (12 columns - 4 x3).

Alteração nessa tela para versão mobile é um Carousel para deixar a navegação menos cansativa no celular, assim como na tabela da versão desktop, as informações são colocadas na orientação vertical.

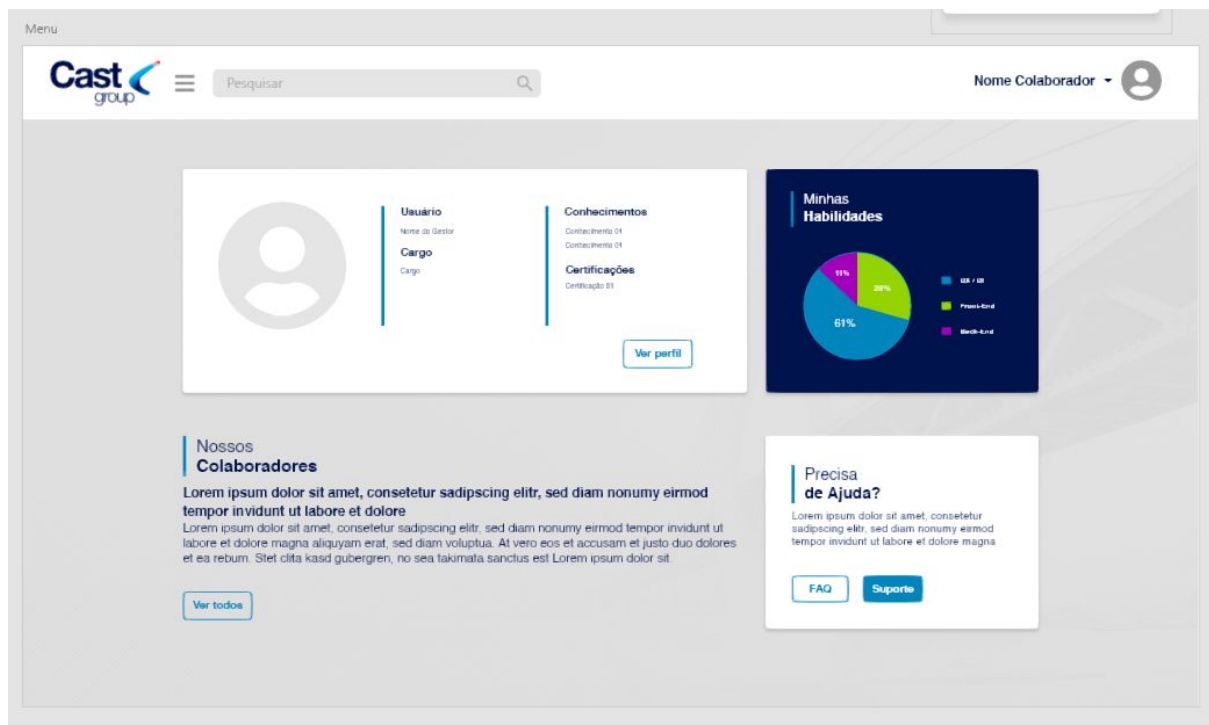
Adicionar Novo Colaborador				
Nome	Cargo	Conhecimentos	Certificações	
Nome do Colaborador	Cargo	Conhecimento 01	Certificado 01	✕
Nome do Colaborador	Cargo	Conhecimento 01	Certificado 01	✕
Nome do Colaborador	Cargo	Conhecimento 01	Certificado 01	✕
Nome do Colaborador	Cargo	Conhecimento 01	Certificado 01	✕
Nome do Colaborador	Cargo	Conhecimento 01	Certificado 01	✕
Nome do Colaborador	Cargo	Conhecimento 01	Certificado 01	✕

Listagem com filtro de conhecimentos, pesquisa, por ordem alfabética com opção do gestor editar e excluir cadastros, selecionar 1 ou mais através da caixa de seleção.

Adicionar Novo Colaborador				
Procurar: <input type="text"/>				
Filtrar <input type="text" value="REACT"/>				
Nome	Nome do Colaborador	<input type="checkbox"/>		
Cargo	Cargo 01	✕		
Conhecimentos	Conhecimento 01	<input type="checkbox"/>		
	Conhecimento 02	<input type="checkbox"/>		
Certificações	Certificação 01	<input type="checkbox"/>		
Nome	Nome do Colaborador	<input type="checkbox"/>		
Cargo	Cargo 01	✕		
Conhecimentos	Conhecimento 01	<input type="checkbox"/>		
Certificações	Certificação 01	<input type="checkbox"/>		
Nome	Nome do Colaborador	<input type="checkbox"/>		
Cargo	Cargo 01	✕		
Conhecimentos	Conhecimento 01	<input type="checkbox"/>		
Certificações	Certificação 01	<input type="checkbox"/>		
Nome	Nome do Colaborador	<input type="checkbox"/>		
Cargo	Cargo 01	✕		
Conhecimentos	Conhecimento 01	<input type="checkbox"/>		
Certificações	Certificação 01	<input type="checkbox"/>		

Página - Perfil de Colaborador

Diferente da home do Gestor, a do colaborador não há levantamentos de cadastro e sim da identificação de suas habilidades mais utilizadas de acordo com o cadastro do usuário, podendo assim - caso ele queira - identificar qual área poderá se dedicar mais em seus estudos.



Porém na primeira tela se encontra a tela de cadastro caso for a primeira vez que o usuário utiliza o sistema:

A captura de tela mostra a tela de cadastro de colaborador no sistema "Cast group". No topo, há um menu e uma barra de pesquisa. A tela é dividida em seções: "Adicione seus Conhecimentos e Certificações" com um texto de exemplo; "Nome Completo" com um campo de texto; "Cargo" com um campo de texto; "Conhecimentos" com uma lista de checkboxes para REACT, JAVA, PHP, NET e Bootstrap; "Outro:" com um campo de texto; "Certificações" com um campo de texto e um botão "Adicionar"; e "Tipo:" com um menu suspenso. No final, há um botão "SALVAR".

Filtrar Conhecimentos

- > REACT
- > JAVA
- > PHP
- > .NET
- > Bootstrap

Procurar		Mostrar	5	<<	1	2	3	4	5	6	7	8	>>
Nome	Cargo	Conhecimentos	Certificações										
^ Nome do Colaborador	Cargo	Conhecimento 01	Certificado 01										
		Conhecimento 01											
		Conhecimento 01											
v Nome do Colaborador	Cargo	Conhecimento 01	Certificado 01										
Nome do Colaborador	Cargo	Conhecimento 01	Certificado 01										
Nome do Colaborador	Cargo	Conhecimento 01	Certificado 01										
Nome do Colaborador	Cargo	Conhecimento 01	Certificado 01										

Na listagem de colaboradores, é possível apenas visualizar cadastros e filtrá-los através da procura. Na tela do perfil do colaborador é possível adicionar mais conhecimentos e certificações.

Usuário

Cargo

Alterar Senha

Confirmar Senha

Conhecimentos

✕

+ Adicionar Conhecimento

Certificações

✕

+ Adicionar Certificação

SALVAR