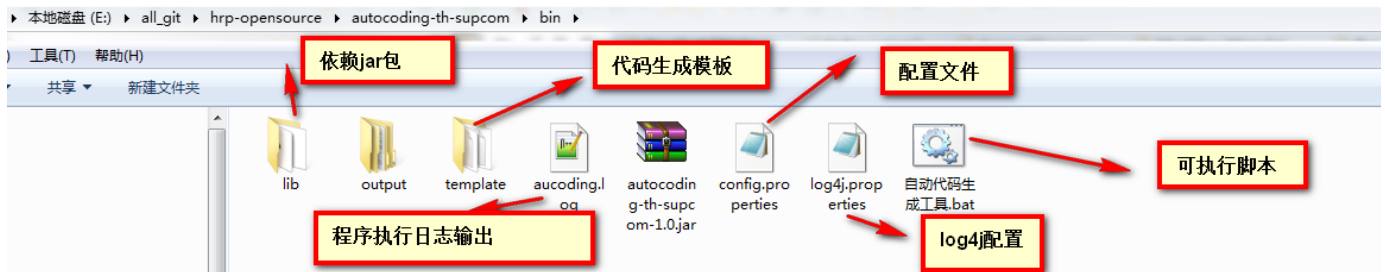


04-02 代码生成工具autocoding-th-supcom使用指南

- 1、下载并解压
- 2、修改配置项
- 3、生成代码
- 4、高级用法

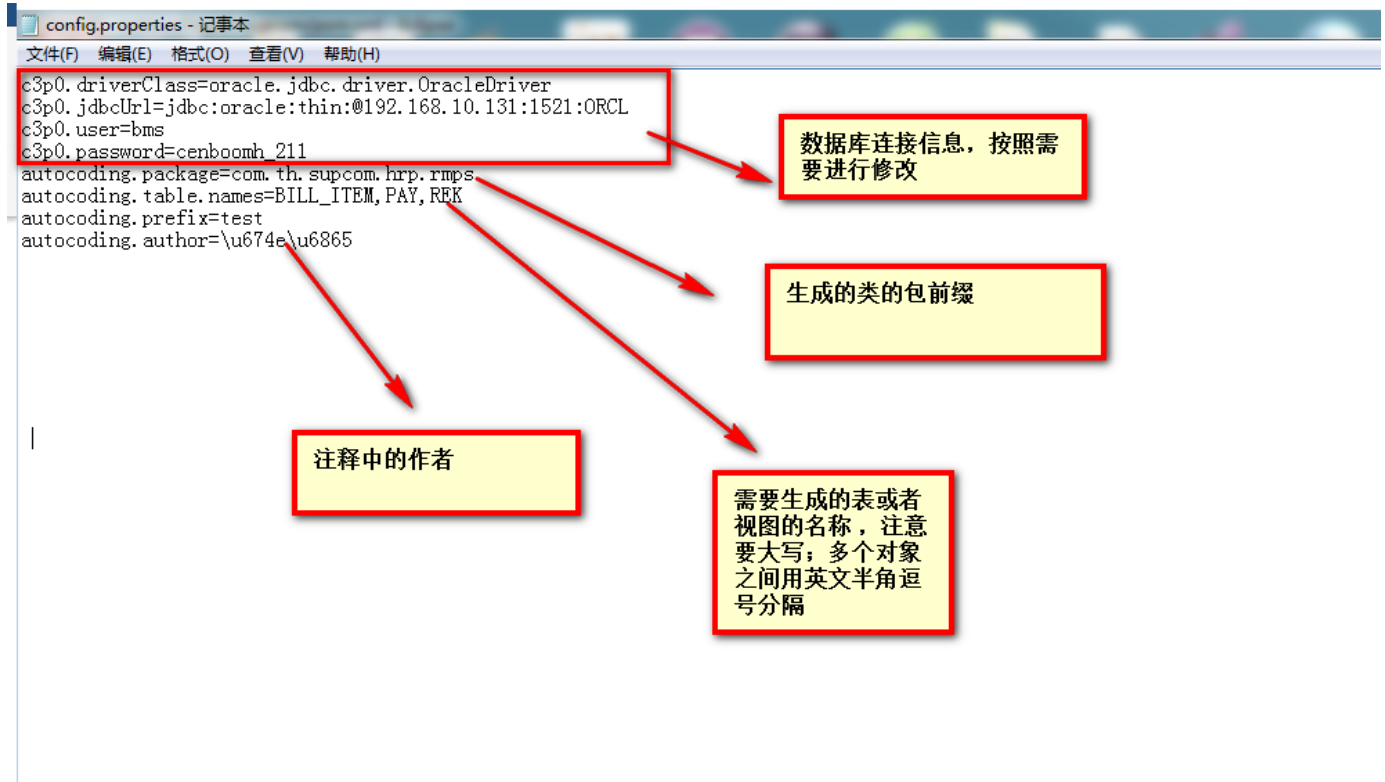
1、下载并解压

bin.zip

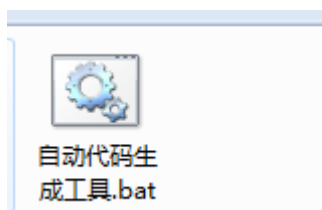


2、修改配置项

打开config.properties文件，并编辑其内容



3、生成代码

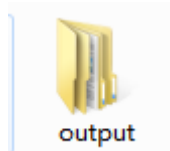


双击文件

，查看控制台输出

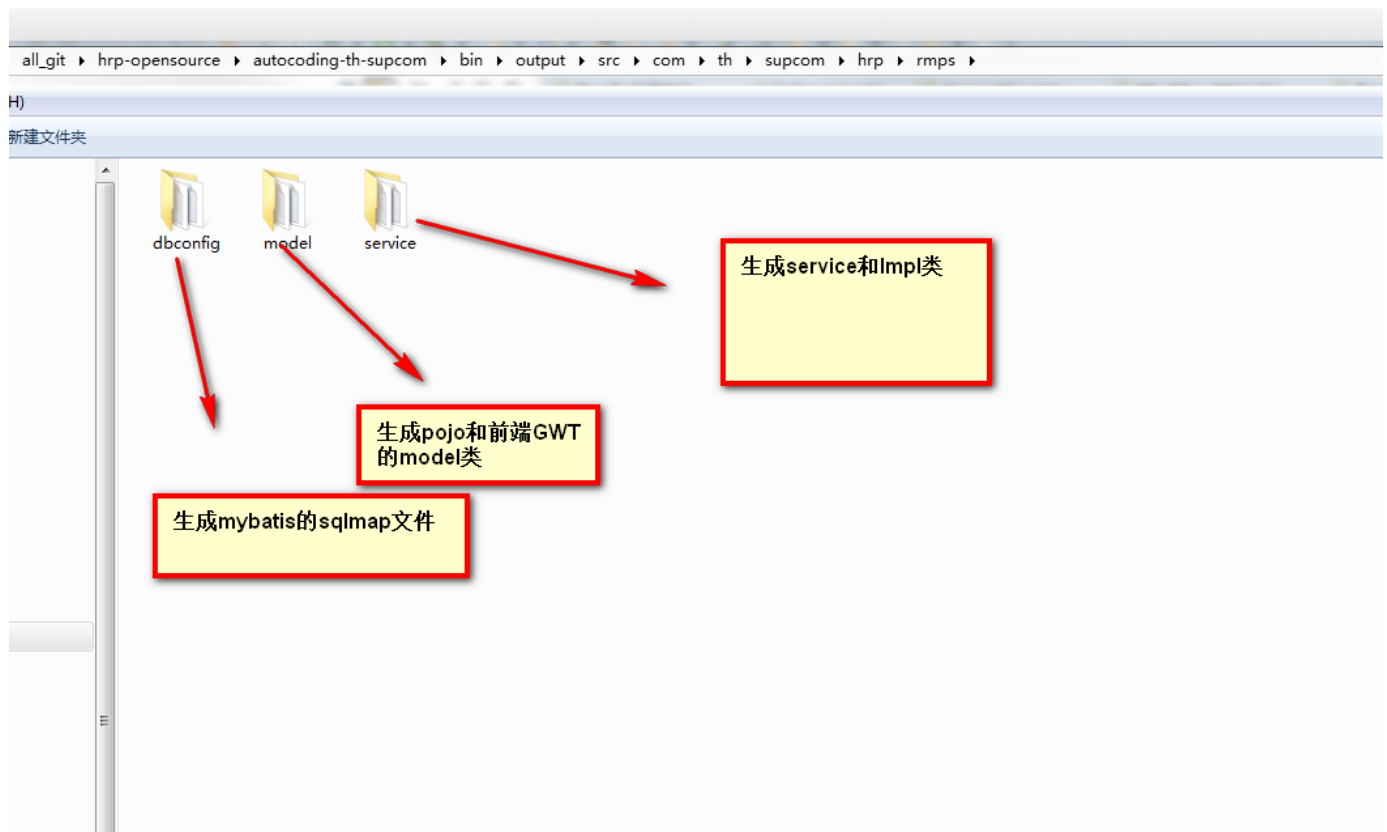
```
C:\Windows\system32\cmd.exe

2018-08-02 11:27:28 [INFO] com.autocoding.main.AutoCodingMain.run(AutoCodingMain.java:111) com.autocoding.main.AutoCodingMain
正在对【REK】生成文件【E:\all_git\hrp-opensource\autocoding-th-supcom\bin\output\src\com\th\supcom\hrp\rmpps\dbconfig\Rek_ibus.xml】 ---【开始】
2018-08-02 11:27:28 [INFO] com.autocoding.main.AutoCodingMain.run(AutoCodingMain.java:114) com.autocoding.main.AutoCodingMain
正在对【REK】生成文件【E:\all_git\hrp-opensource\autocoding-th-supcom\bin\output\src\com\th\supcom\hrp\rmpps\dbconfig\Rek_ibus.xml】 ---【结束】
2018-08-02 11:27:28 [INFO] com.autocoding.main.AutoCodingMain.run(AutoCodingMain.java:111) com.autocoding.main.AutoCodingMain
正在对【REK】生成文件【E:\all_git\hrp-opensource\autocoding-th-supcom\bin\output\src\com\th\supcom\hrp\rmpps\service\RekService.java】 ---【开始】
2018-08-02 11:27:28 [INFO] com.autocoding.main.AutoCodingMain.run(AutoCodingMain.java:114) com.autocoding.main.AutoCodingMain
正在对【REK】生成文件【E:\all_git\hrp-opensource\autocoding-th-supcom\bin\output\src\com\th\supcom\hrp\rmpps\service\RekService.java】 ---【结束】
2018-08-02 11:27:28 [INFO] com.autocoding.main.AutoCodingMain.run(AutoCodingMain.java:111) com.autocoding.main.AutoCodingMain
正在对【REK】生成文件【E:\all_git\hrp-opensource\autocoding-th-supcom\bin\output\src\com\th\supcom\hrp\rmpps\model\Rek-your-code-builder.java】 ---【开始】
2018-08-02 11:27:28 [INFO] com.autocoding.main.AutoCodingMain.run(AutoCodingMain.java:114) com.autocoding.main.AutoCodingMain
正在对【REK】生成文件【E:\all_git\hrp-opensource\autocoding-th-supcom\bin\output\src\com\th\supcom\hrp\rmpps\model\Rek-your-code-builder.java】 ---【结束】
2018-08-02 11:27:28 [INFO] com.autocoding.main.AutoCodingMain.run(AutoCodingMain.java:111) com.autocoding.main.AutoCodingMain
正在对【REK】生成文件【E:\all_git\hrp-opensource\autocoding-th-supcom\bin\output\src\com\th\supcom\hrp\rmpps\service\impl\RekServiceImpl.java】 ---【开始】
2018-08-02 11:27:28 [INFO] com.autocoding.main.AutoCodingMain.run(AutoCodingMain.java:114) com.autocoding.main.AutoCodingMain
正在对【REK】生成文件【E:\all_git\hrp-opensource\autocoding-th-supcom\bin\output\src\com\th\supcom\hrp\rmpps\service\impl\RekServiceImpl.java】 ---【结束】
2018-08-02 11:27:28 [INFO] com.autocoding.main.AutoCodingMain.run(AutoCodingMain.java:111) com.autocoding.main.AutoCodingMain
正在对【REK】生成文件【E:\all_git\hrp-opensource\autocoding-th-supcom\bin\output\src\com\th\supcom\hrp\rmpps\service\RekMapper.java】 ---【开始】
2018-08-02 11:27:29 [INFO] com.autocoding.main.AutoCodingMain.run(AutoCodingMain.java:114) com.autocoding.main.AutoCodingMain
正在对【REK】生成文件【E:\all_git\hrp-opensource\autocoding-th-supcom\bin\output\src\com\th\supcom\hrp\rmpps\service\RekMapper.java】 ---【结束】
2018-08-02 11:27:29 [INFO] com.autocoding.main.AutoCodingMain.run(AutoCodingMain.java:111) com.autocoding.main.AutoCodingMain
正在对【REK】生成文件【E:\all_git\hrp-opensource\autocoding-th-supcom\bin\output\src\com\th\supcom\hrp\rmpps\model\Rek.java】 ---【开始】
2018-08-02 11:27:29 [INFO] com.autocoding.main.AutoCodingMain.run(AutoCodingMain.java:114) com.autocoding.main.AutoCodingMain
正在对【REK】生成文件【E:\all_git\hrp-opensource\autocoding-th-supcom\bin\output\src\com\th\supcom\hrp\rmpps\model\Rek.java】 ---【结束】
2018-08-02 11:27:29 [INFO] com.autocoding.main.AutoCodingMain.run(AutoCodingMain.java:111) com.autocoding.main.AutoCodingMain
正在对【REK】生成文件【E:\all_git\hrp-opensource\autocoding-th-supcom\bin\output\src\com\th\supcom\hrp\rmpps\model\RekModel.java】 ---【开始】
2018-08-02 11:27:29 [INFO] com.autocoding.main.AutoCodingMain.run(AutoCodingMain.java:114) com.autocoding.main.AutoCodingMain
正在对【REK】生成文件【E:\all_git\hrp-opensource\autocoding-th-supcom\bin\output\src\com\th\supcom\hrp\rmpps\model\RekModel.java】 ---【结束】
2018-08-02 11:27:29 [INFO] com.autocoding.main.AutoCodingMain.run(AutoCodingMain.java:97) com.autocoding.main.AutoCodingMain
-----完成生成表(REK)的代码-----
2018-08-02 11:27:29 [INFO] com.autocoding.main.AutoCodingMain.disconnect(AutoCodingMain.java:84) com.autocoding.main.AutoCodingMain
-----数据库断开成功-----
E:\all_git\hrp-opensource\autocoding-th-supcom\bin>pause
```



，生成的代码，全部在目录

中，



4、高级用法

第一步：自定义模板



第二步：自定义代码生成逻辑

YourBuilder.java - Eclipse

help

Quick Access

RekEntityModel.java AutoCodingMain.java Project.java MyStringUtil.java autocoding-th-supcom/pom.xml StringUtils.class YourBuilder.java

```
11 *
12 * Entity代码生成器
13 *
14 * @date 2018年1月6日 下午2:33:59
15 * @author 李桥
16 * @version 1.0
17 */
18 @CodeBuilderAnnotation(desc = "按照自己的模板生成代码")
19 public class YourBuilder extends AbsCodeBuilder {
20
21     public YourBuilder(Project project) {
22         super(project);
23         super.fileoutputPath = super.project.getEntitiesPath() + super.entity.getEntityName()
24             + "-your-code-builder.java";
25     }
26
27     @Override
28     public void saveToFile() {
29         Map<String, Object> rootMap = super.rootMap;
30         FreemarkerUtil.fileExport(rootMap, this.project.getTemplatePath(),
31             CodeBuilderContainer.getTemplateFileName(this.getClass()), super.fileoutputPath);
32     }
33 }
34 }
35 }
```