

微调手册

制作人：刘济源

概要：

bug1	bug2	bug3	需求1	需求2	需求3
必做	必做	选做	必做	必做	选做

bug1 (必做)

原工程的后台界面，“订单管理”中缺少让一个正在进行的订单从“已发货”到“已完成”的功能按钮

bug2 (必做)

后台界面，“订单管理”中的“已完成订单”在“物流管理”中显示成了“进行中”，应该修改为“已完成”

bug3(选做):

服务员”实际上没有实现任何功能,比较冗余,但是删除又会少掉一张表,实现功能的话只能在前后端动刀。所以这里建议不管它,老师问的话圆过去即可(就说没有时间做了)

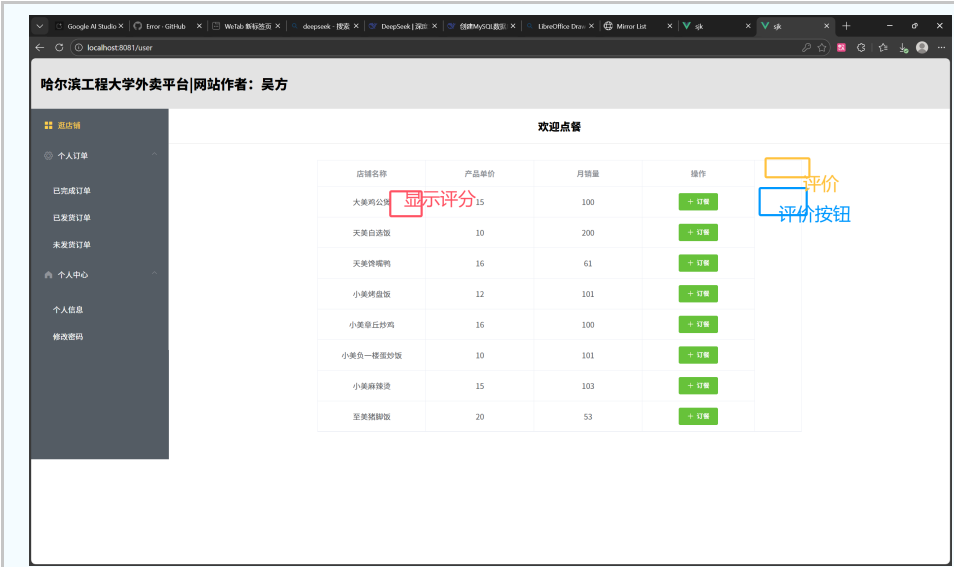
需求1(必做):评价功能

- ① 概述:用户可以在用户界面中的“已完成订单”中对已经完成的订单评分和评价。同时在用户的“逛店铺”的时候会出现所有店铺的平均评分以及“查看评价”按钮,点击“查看评价”后可以查看该店铺收到的所有评价

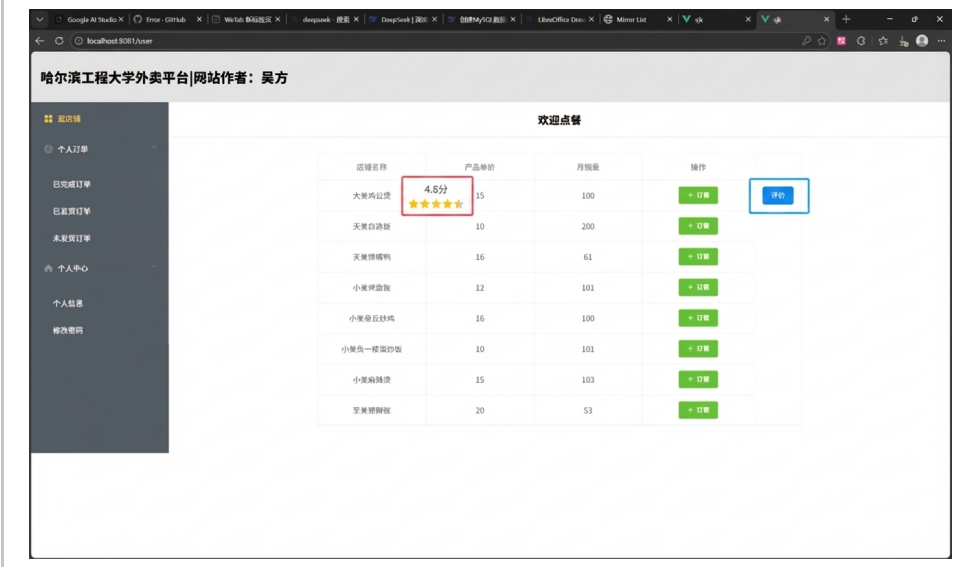
- ② 操作步骤:

1. 添加用户可以在用户界面中的“已完成订单”中对已经完成的订单评分和评价功能(关联comments表)
2. 在用户界面的“逛店铺”界面中对所有的店铺右边都添加一个“查看评价”按钮,以及添加显示评分
3. 用户界面的“逛店铺”中的店铺排列方式以评分倒序排列

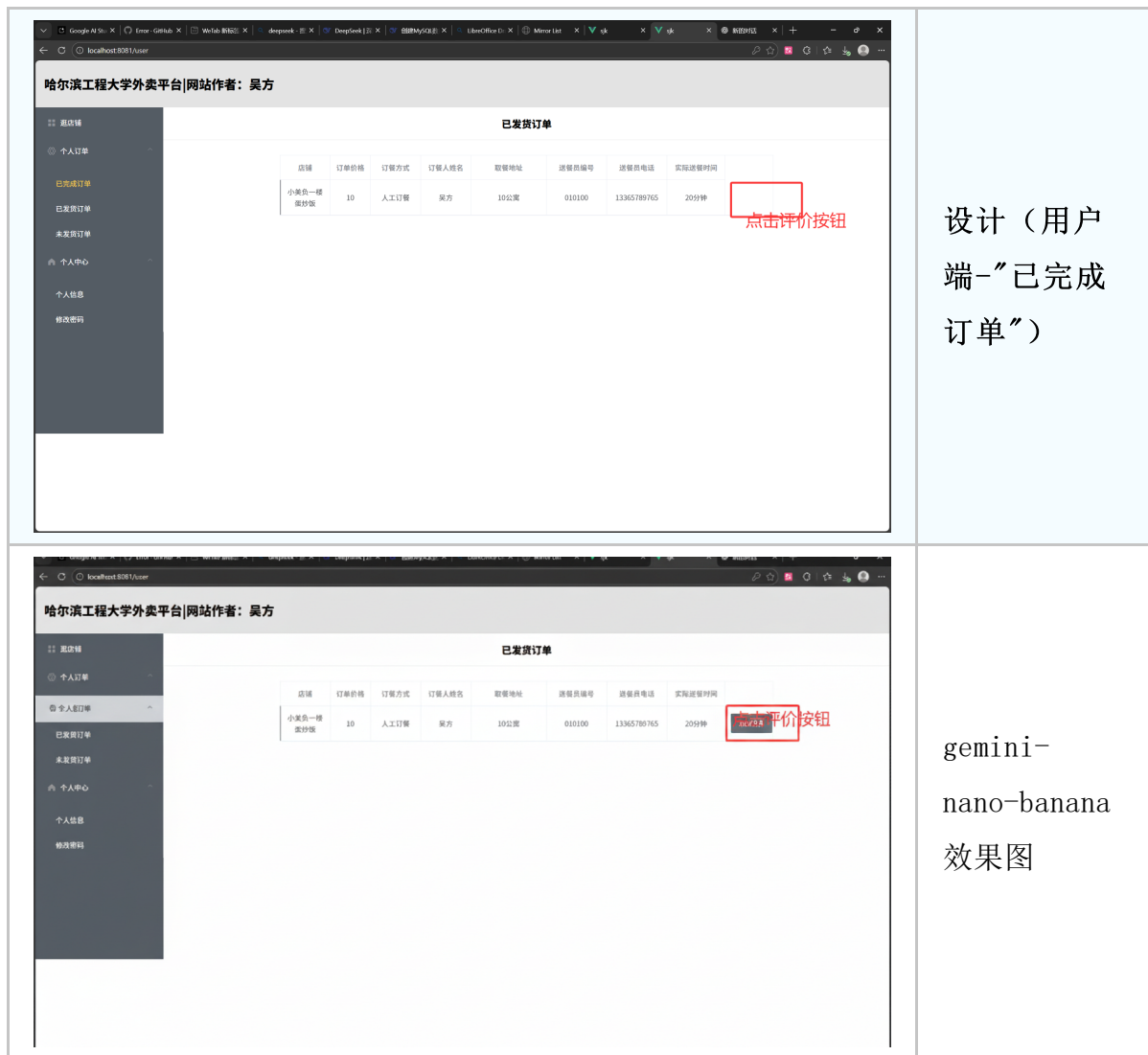
- 效果示例图:



设计(用户
端-“逛店
铺”)



gemi-ni-
nano-
banana效果
图



需求2(必做)：留言反馈功能

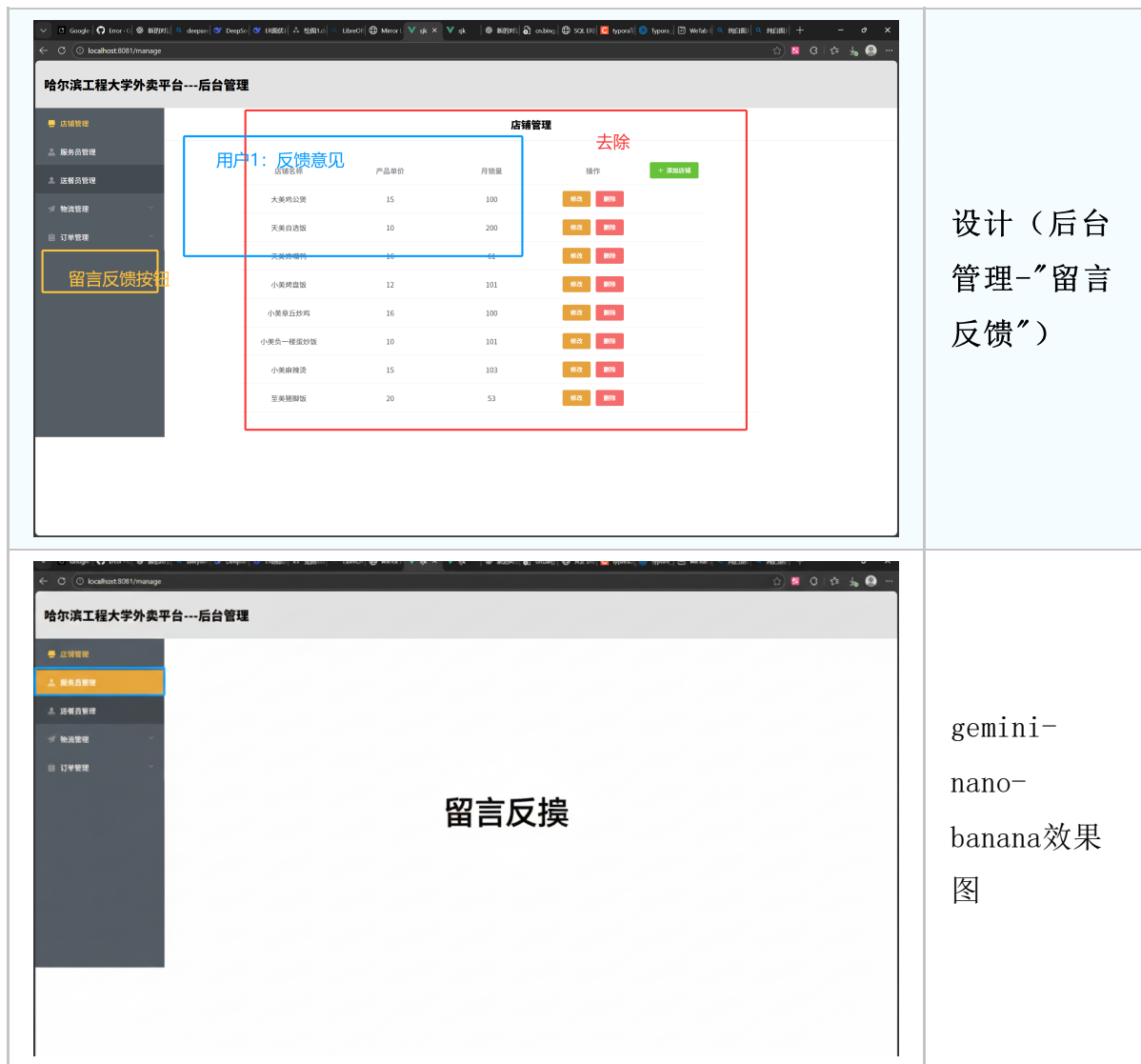
1 概述:用户可以在用户界面中的“个人中心”的“留言反馈”中留下对外卖平台的反馈意见。后台人员在哪

2 操作步骤:

1. 在用户端添加“留言反馈”按钮和对应界面（关联数据库feedback）
2. 在后台页面添加“留言反馈”按钮和对应页面（关联数据库feedback）

○ 效果示例图:

	<p>设计（用户端-“个人用户”-“留言反馈”）</p>
	<p>gemini-nano-banana效果图</p>



需求3（选做）：做一个外卖的售后处理功能略.....

✧ 需求1和需求2的ER图（见附件）：

