

Inscriptions SMAPSL saison 2025-2026





Ancien Adhérent

- Je me préinscris sur mon espace licencié FFA : <https://www.athle.fr/index.aspx>
- Je m'inscris sur le site du club en me connectant à mon compte : <https://saint-mathieu-athletic.assoconnect.com>
- Je reçois par email un lien pour régler ma cotisation
- Je règle ma cotisation
- Je reçois par email ma licence FFA (le 1^{er} septembre si je me suis inscrit avant le 1^{er} septembre ou dans les 48H si j'ai réglé ma cotisation après le 1^{er} septembre)

Nouvel Adhérent

- Je m'inscris sur le site du club en créant un compte : <https://saint-mathieu-athletic.assoconnect.com/contacts/login?redirect=%2Fpage%2F1490577-accueil>
- Je reçois par email un lien pour régler ma cotisation
- Je règle ma cotisation
- Je reçois par email un code d'accès pour accéder à mon espace licencié FFA
- Je me préinscris sur mon espace licencié FFA : <https://www.athle.fr/index.aspx>
- Je reçois par email ma licence FFA (le 1^{er} septembre si je me suis inscrit avant le 1^{er} septembre ou dans les 48H si j'ai réglé ma cotisation après le 1^{er} septembre)



Cette année, comme l'année dernière, si vous êtes déjà membre du Club et que vous souhaitez vous réinscrire, une préinscription est nécessaire depuis votre espace licencié sur le site de la FFA : <https://www.athle.fr/index.aspx>

Cliquer [ici](#) pour accéder au tuto de préinscription FFA

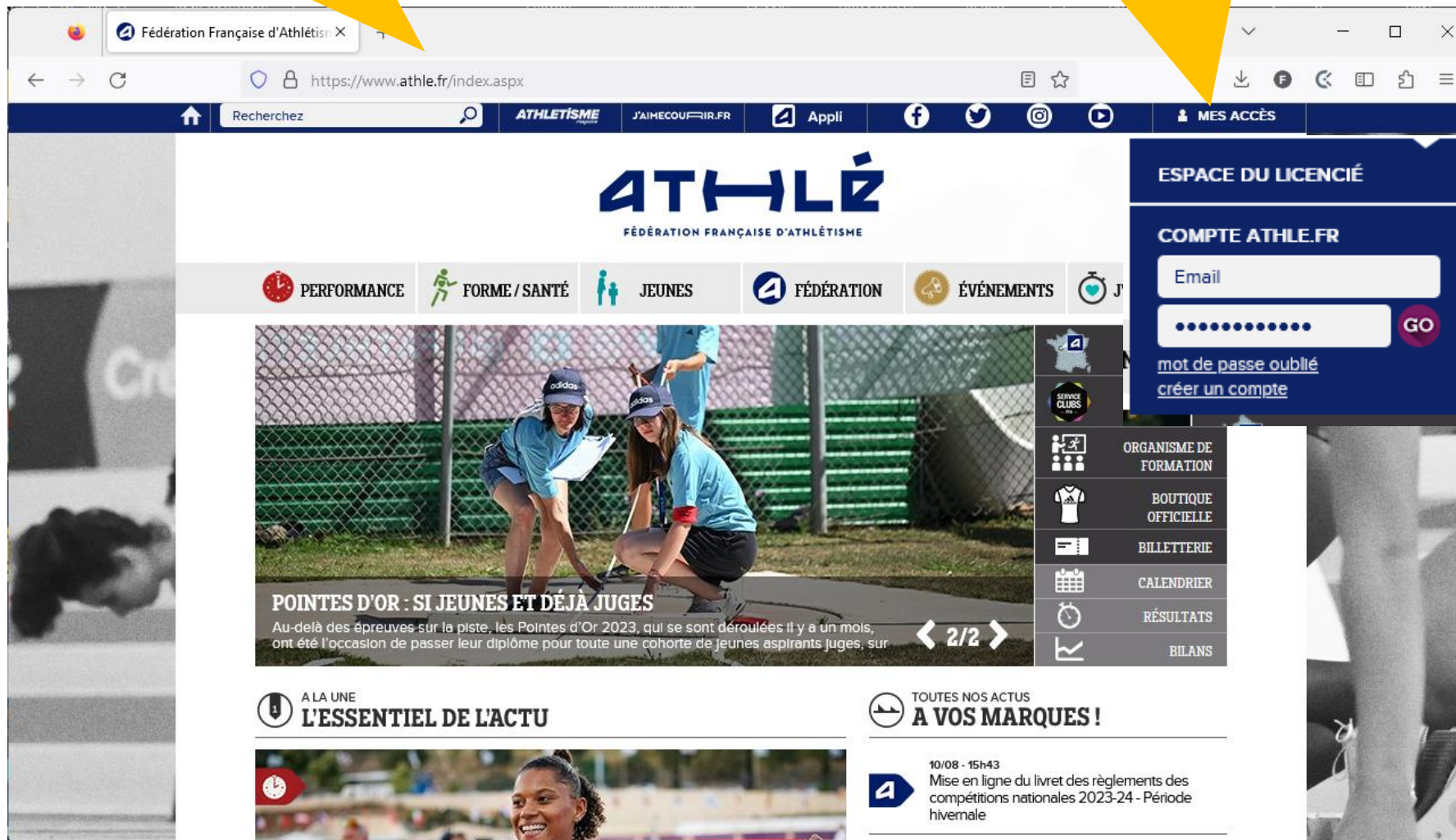
Suite à cette préinscription, vous pouvez vous inscrire sur le site du Club : <https://saint-mathieu-athletic.assoconnect.com>

Cliquer [ici](#) pour accéder au tuto d'inscription au Club

Bonne Inscription !

1) Connectez-vous sur le Site FFA
<https://www.athle.fr/index.aspx>

2) Cliquez sur 'MES ACCÈS' puis
sur 'ESPACE DU LICENCIÉ'



Fédération Française d'Athlétisme X FFA-Acteur

https://webservicesffa.athle.fr/Siffa-Acteur2/AppMain_Login.aspx?ReturnUrl=%2fSiffa-A

ATHLÉ

Bienvenue dans
Mon Espace ATHLE

(n° licence/pass j'aime courir) Code d'accès :

Mot de passe :

[Mot de passe oublié ?](#)

Version : 3.0.1-a - 01/09/2022

L'écran de connexion à votre espace licencié FFA apparaît.
Saisissez votre identifiant (numéro de licence FFA) et votre mot de passe, puis cliquez sur le bouton 'Valider'

ATHLÉ

Mon Espace

NOM, PRENOM, LICENCE, ANNEE

MA LICENCE

MA
LICENCE
2024 - 2025

FORMULAIRE DE
LICENCE
2025-2026

J'AIMECOURIR.FR
VOTRE PARTENAIRE
RUNNING

AVANT D'ÊTRE LICENCIÉS

ATHLÉ
ACCÉDER À
MON ESPACE

ATHLETISME
magazine
ACCÉDER À
MON ABONNEMENT

OFFRES

ADIDAS

-15% SUR UNE SÉLECTION
DE PRODUITS ADIDAS
VOIR L'OFFRE

BELAMBRA

DE 5 À 10% DE RÉDUCTION SUR LA
RÉSERVATION DE VOS PROCHAINES
VACANCES
VOIR L'OFFRE

Votre espace licencié apparaît.
Cliquez sur 'Renouvellement
Licence 2025-2026'

L'écran de renouvellement de licence apparaît.

Le renouvellement se compose de 5 étapes.

La 1^{ère} étape consiste à confirmer que vous souhaitez rester au Club (on l'espère aussi....) et à vérifier vos informations personnelles, nom, prénom, date de naissance, adresse...

Mon Espace

Menu LICENCE

1/5 Mes Informations Ethique Assurance Mes Préférences Parcours de prévention santé

Mes Informations

ETAT DE VOTRE DEMANDE:
Vous n'avez pas encore finalisé votre formulaire.

LA SAISON

Vous allez remplir le formulaire de licence pour la saison 2026 (licence valide du 01/09/2025 au 31/08/2026)

MON CLUB

Club actuel: SAINT MATHIEU ATHLETIC PIC SAINT LOUP (SMAPSL)

Votre choix* :

☒ Je souhaite rester dans mon club.

☐ Je souhaite changer de club pour ma prochaine licence.

*ce choix n'est pas définitif et pourra être modifié tant que votre licence n'est pas validée par un club

ETAT CIVIL

Nom : [REDACTED]

Prénom : [REDACTED]

Date de naissance : [REDACTED]

Sexe : M

Nationalité : FRA

COORDONNEES

eMail : [REDACTED]@hotmail.com

Tél. mobile : [REDACTED]

ADRESSE

Téléphone fixe : [REDACTED]

Ligne 1 : [REDACTED]

Ligne 2 : [REDACTED]

Ligne 3 : [REDACTED]

Pays : FRANCE

Code postal : 34270

Ville : SAINT MATHIEU DE TREVIER

Annuler Valider

Après avoir vérifié et/ou modifié vos informations personnelles, cliquez sur 'Valider'

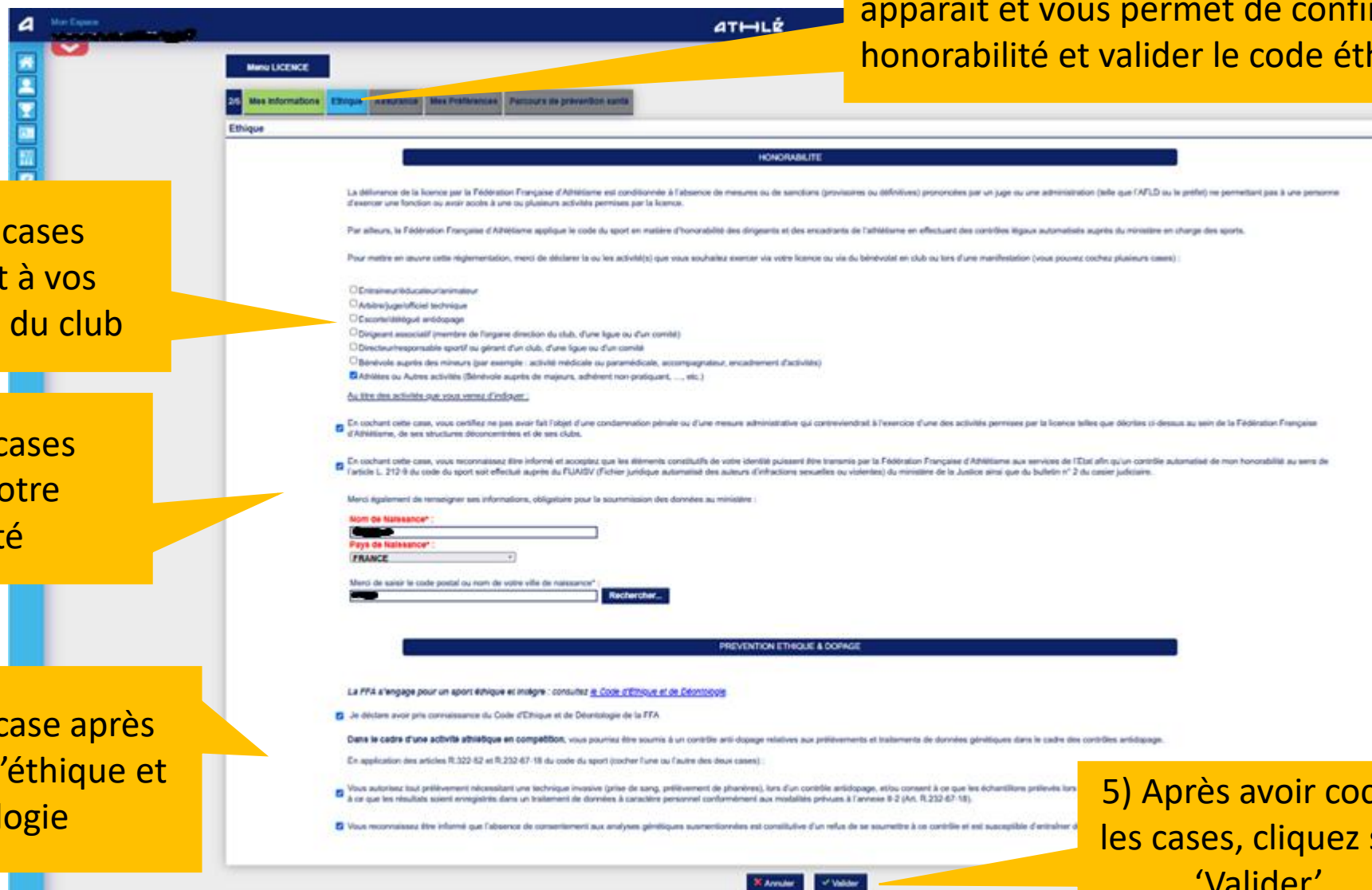
1) La 2^{ème} étape du renouvellement de licence apparaît et vous permet de confirmer votre honorabilité et valider le code éthique de la FFA

2) Cocher les cases correspondant à vos activités au sein du club

3) Cocher les cases confirmant votre honorabilité

4) Cocher cette case après avoir lu le code d'éthique et de déontologie

5) Après avoir coché les cases, cliquez sur 'Valider'



The screenshot displays the 'Menu LICENCE' interface for the FFA (Fédération Française d'Athlisme). The 'Ethique' tab is selected, showing a section titled 'HONORABILITE'. It contains a form with several checkboxes for declaring activities and honorability. The 'Athlètes ou Autres activités' checkbox is checked. Below this, there are fields for 'Nom de Naissance', 'Pays de Naissance', and 'Municipalité de Naissance'. The 'Pays de Naissance' field is set to 'FRANCE'. At the bottom, there is a 'PREVENTION ETHIQUE & DOPAGE' section with a checkbox for 'Je déclare avoir pris connaissance du Code d'Éthique et de Déontologie de la FFA', which is also checked. The 'Valider' button is visible at the bottom right.

Mon Espace

ATHLÈ

Menu LICENCE

3/5 Mes Informations Ethique Assurance Mes Préférences Parcours de prévention santé

Assurance

MA COUVERTURE ASSURANTIELLE FFA

La validation des conditions d'assurance ne vous demande aucun paiement supplémentaire.

☒ En cochant cette case, vous attestez:

- Avoir été informé de l'intérêt que présente la souscription d'un contrat d'assurance de personne « individuelle accident » couvrant les dommages corporels auxquels la pratique sportive peut vous exposer (art. L321-4 du Code du Sport) ;
- Avoir pris connaissance et compris les modalités d'assurance relatives aux garanties d'assurance Individuelle Accident incluses dans votre licence FFA, à adhésion facultative, et détaillées dans la notice d'information ci-dessous ;
- Avoir pris connaissance de la possibilité de souscrire une des options complémentaires « individuelle Accident » (option 1 ou 2) présentées dans la notice d'information ci-dessous. Pour souscrire une option complémentaire à l'option de base, rendez-vous sur l'onglet « Assurance » de votre espace licencié.

[Notice d'information - Assurance Responsabilité civile 2025-2026](#)
[Notice d'information - Assurance Individuelle Accident et Assistance 2026](#)

1) La 3^{ème} étape du renouvellement de licence apparaît et vous permet de valider les conditions d'assurance de la FFA

2) Après avoir coché la case, cliquez sur 'Valider'

Mon Espace

Menu LICENCE

4/5 Mes Informations Ethique Assurance **Mes Préférences** Parcours de prévention santé

Mes Préférences

COMMUNICATION FFA

☒ En tant que licencié, j'accepte de recevoir des communications de la FFA pour profiter pleinement de mon sport (actualités sur l'athlétisme, ma pratique, l'Equipe de France, offres billetterie).

☒ En tant que licencié, j'accepte de recevoir des communications de la FFA proposant des offres et avantages partenaires dédiés aux licenciés (aucune transmission de données à nos partenaires)

Vos préférences pourront être ajustées à tout moment en cliquant sur « se désinscrire » en bas de nos e-mailings.

[Charte Informatique & Libertés](#)

MA PRATIQUE

Pratique principale : **Course sur route**

Pratique secondaire :

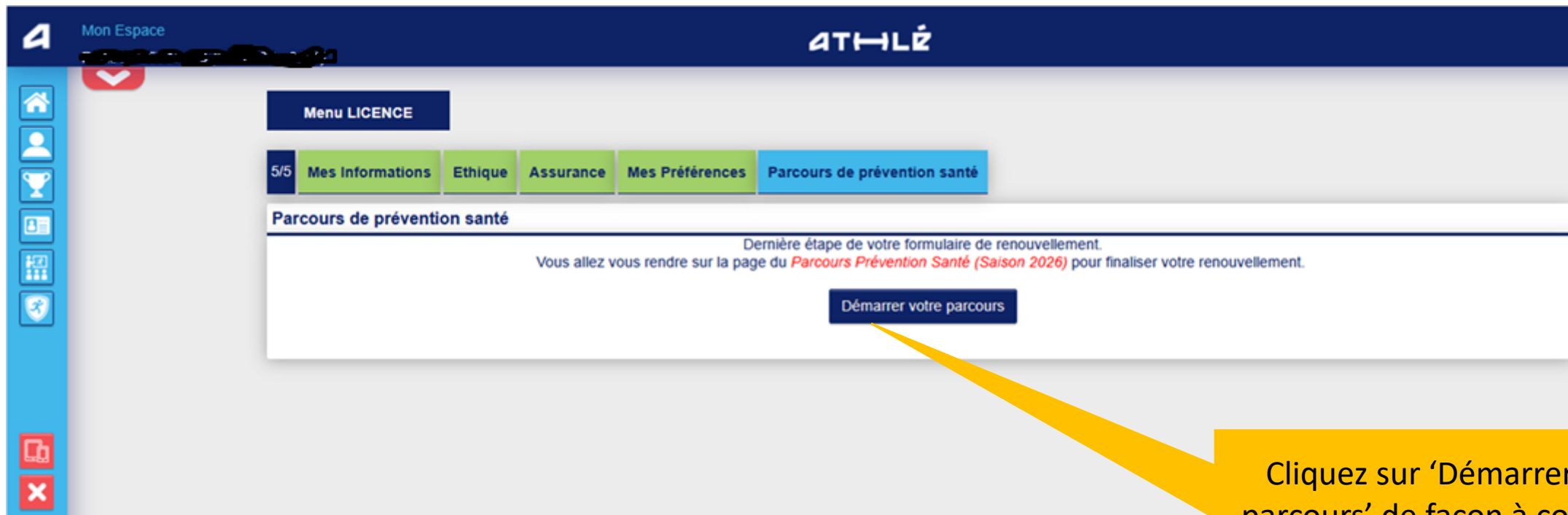
<input type="checkbox"/> Cross-country	<input type="checkbox"/> Condition physique / Athlét'fit	<input type="checkbox"/> Course sur route
<input type="checkbox"/> Demi-fond	<input type="checkbox"/> Epreuves combinées	<input type="checkbox"/> Lancers
<input type="checkbox"/> Marche Athlétique	<input type="checkbox"/> Marche Nordique	<input type="checkbox"/> Sprint / Haies
<input type="checkbox"/> Sauts	<input checked="" type="checkbox"/> Trail & Montagne	

1) La 4^{ème} étape du renouvellement de licence apparaît et vous permet de sélectionner vos préférences de communication et de pratique sportive

2) Cocher/Décocher les cases concernant la communication FFA que vous souhaitez recevoir

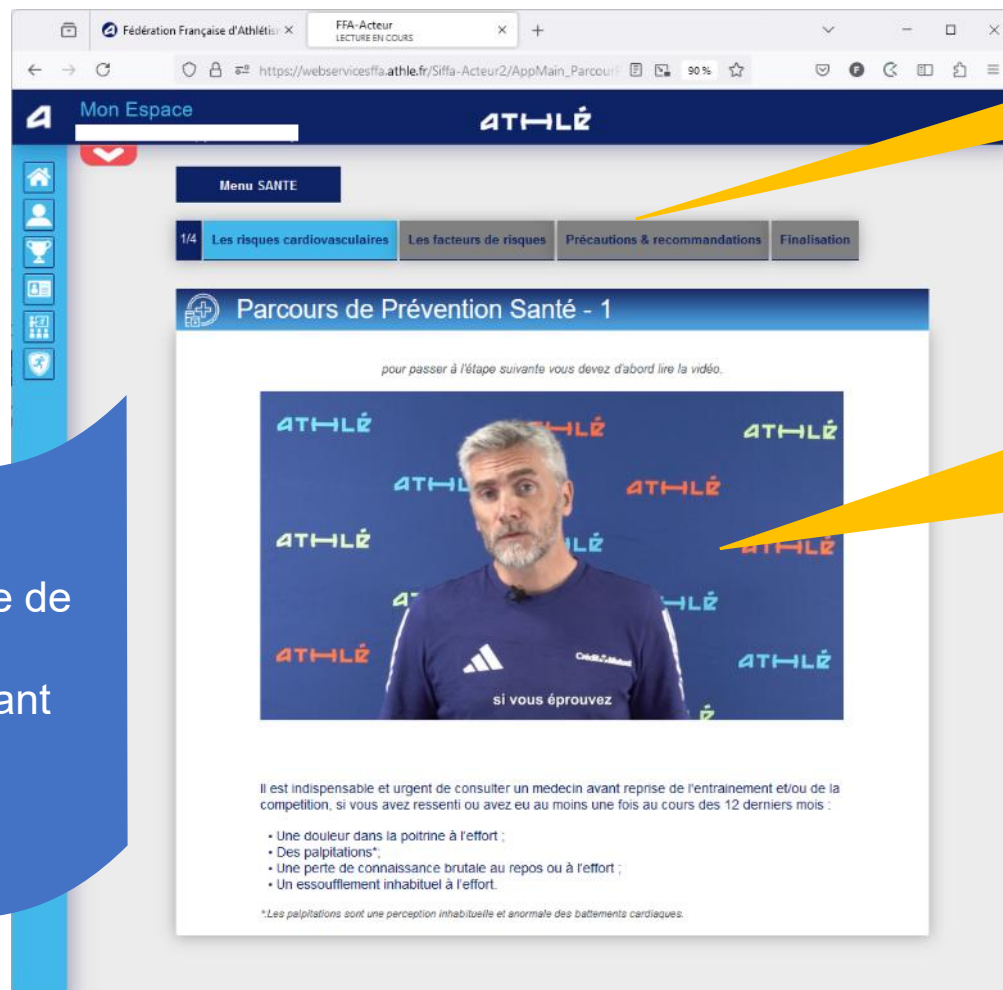
3) Choisissez votre pratique principale dans la liste déroulante et éventuellement cliquez sur une ou plusieurs cases correspondant à votre/vos pratique(s) supplémentaire(s)

4) Après avoir coché ou décoché les cases, cliquez sur le bouton 'Valider' qui apparaît



Cliquez sur 'Démarrer votre parcours' de façon à compléter le formulaire du parcours de prévention santé

Notez que pour les mineurs, les vidéos du PPS n'ont pas à être visionnées mais le questionnaire de santé doit être rempli sous la responsabilité de son représentant légal.



1) Le parcours de prévention santé (Menu Santé) s'affiche et se compose de 4 étapes

2) Une vidéo démarre automatiquement (il est nécessaire d'aller au bout de la vidéo pour pouvoir passer à l'étape suivante....)

3) A la fin de la vidéo, apparaît la case qu'il vous faut cocher pour voir apparaître le bouton 'Valider' vous permettant de passer à l'étape suivante

☒ En cochant cette case, j'atteste sur l'honneur comprendre qu'un ou plusieurs de ces symptômes peuvent être des signes de pathologie cardiaque à risque pour ma santé et représenter potentiellement un risque vital.

✓ Valider

*Si la vidéo n'apparaît pas ou ne démarre pas, vérifiez les paramètres (autorisations des popups... etc...) de votre navigateur

*Si après la visualisation de la vidéo, vous ne pouvez pas passer à l'étape suivante, veuillez essayer avec un autre navigateur internet (test avec Chrome OK....)


ATHLÈTE

MENU SANTÉ

24 Les risques cardiovasculaires Les facteurs de risques

LES FACTEURS DE RISQUES

Pour passer à l'étape suivante



Vous avez de l'hypertension artérielle.

ATTENTION: Merci de bien vérifier les paramètres de votre lecteur. Il doit autoriser la lecture automatique des codes. Si vous n'arrivez pas à régler ces paramètres, contactez votre fournisseur.

Il est nécessaire d'avoir pris avis auprès d'un médecin sur une contre-indication éventuelle ou sur un bilan préalable à la pratique intensive ou en compétition de l'athlétisme, si vous êtes dans une des situations suivantes:

- * Vous êtes une femme et vous avez repris une activité physique intensive sans réaliser un bilan médical pour évaluer votre risque cardiovasculaire après vos 40 ans.
- * Vous êtes un homme et vous avez repris une activité physique intensive sans réaliser un bilan médical pour évaluer votre risque cardiovasculaire après vos 35 ans.
- * Vous cumulez au moins deux des facteurs de risque cardiovasculaire suivants :
 - Vous êtes âgé(e) de 50 ans et plus ;
 - Vous êtes fumeur ;
 - Vous êtes diabétique ;
 - Vous avez du cholestérol ;
 - Vous avez de l'hypertension artérielle.
- * Vous êtes suivi pour une maladie chronique.
- * Vous poursuivez une activité physique intensive ou en compétition après avoir eu 60 ans.
- * Un membre de votre famille (parents, frère ou sœur, enfants) est décédé subitement d'une cause cardiaque ou vasculaire.
- * Un membre de votre famille (parents, frère ou sœur) a développé une maladie cardiaque avant ses 55 ans.

Les étapes se succèdent avec le même principe que la 1ère

- La vidéo se lance et vous prenez connaissance de son contenu
- Cochez la case qui apparaît à la fin de la vidéo
- Cliquez sur 'Valider'

1) La dernière étape du PPS apparaît.



2) Cliquez sur la case à cocher pour faire apparaître le bouton 'Valider'.

3) Cliquez sur le bouton 'Valider'
Le PPS est terminé !

La préinscription FFA est terminée. Vous pouvez vous déconnecter de votre espace licencié.




The screenshot shows a user interface for 'Mon Espace' (My Space) under the 'ATHLÉ' brand. The user is identified as ROMANO FRANCIS (2237306 - 2025). A 'Menu LICENCE' (License Menu) is displayed with five options: 'Mes Informations' (My Information), 'Ethique' (Ethics), 'Assurance' (Insurance), 'Mes Préférences' (My Preferences), and 'Parcours de prévention santé' (Health prevention pathway). The 'Mes Informations' section is active, showing the status 'ETAT DE VOTRE DEMANDE:' (Status of your request:). Below this, a red message states: 'La saisie de votre formulaire est terminée. Si cela n'est pas déjà fait, rapprochez-vous maintenant de votre club pour effectuer le paiement de votre cotisation.' (The completion of your form is finished. If this has not already been done, please contact your club now to make the payment of your contribution.)

Veillez maintenant vous connecter sur le site du Club <https://saint-mathieu-athletic.assoconnect.com> pour procéder à votre inscription si ce n'est pas déjà fait (tuto slides suivants) !

1) Connectez-vous sur le Site du Club
<https://saint-mathieu-athletic.assoconnect.com>

2) Cliquez sur 'SE CONNECTER'



Bienvenue au Saint Mathieu Athlétique

Club formateur d'environ 540 licenciés, notre objectif majeur est de transmettre et de faire découvrir, aux petits comme aux grands, les vraies valeurs du sport dans un esprit de convivialité. Ainsi nous proposons une large gamme d'activités pour les tous les âges du loisir à la compétition :

- **L'Ecole d'athlétisme** : du Baby Athlète réservé aux enfants de 4ans et demi à 6 ans, à la Découverte 7/12ans avec l'apprentissage des gestes fondamentaux de l'athlétisme et jusqu'à la Compétition pour les plus de 12ans
- **La Course sur Route et Trail** avec plusieurs niveaux : *Objectif 30, Cap Loisir, Course sur Route et Trail.*
- **La Marche Nordique** : pour tout le monde quels que soient l'âge ou la condition physique. Des adolescents aux retraités en passant par les sportifs confirmés, ce qui fait d'elle une discipline très conviviale et familiale.

En savoir plus sur
l'athlétisme sur piste et
le baby athlète

En savoir plus sur la
marche nordique

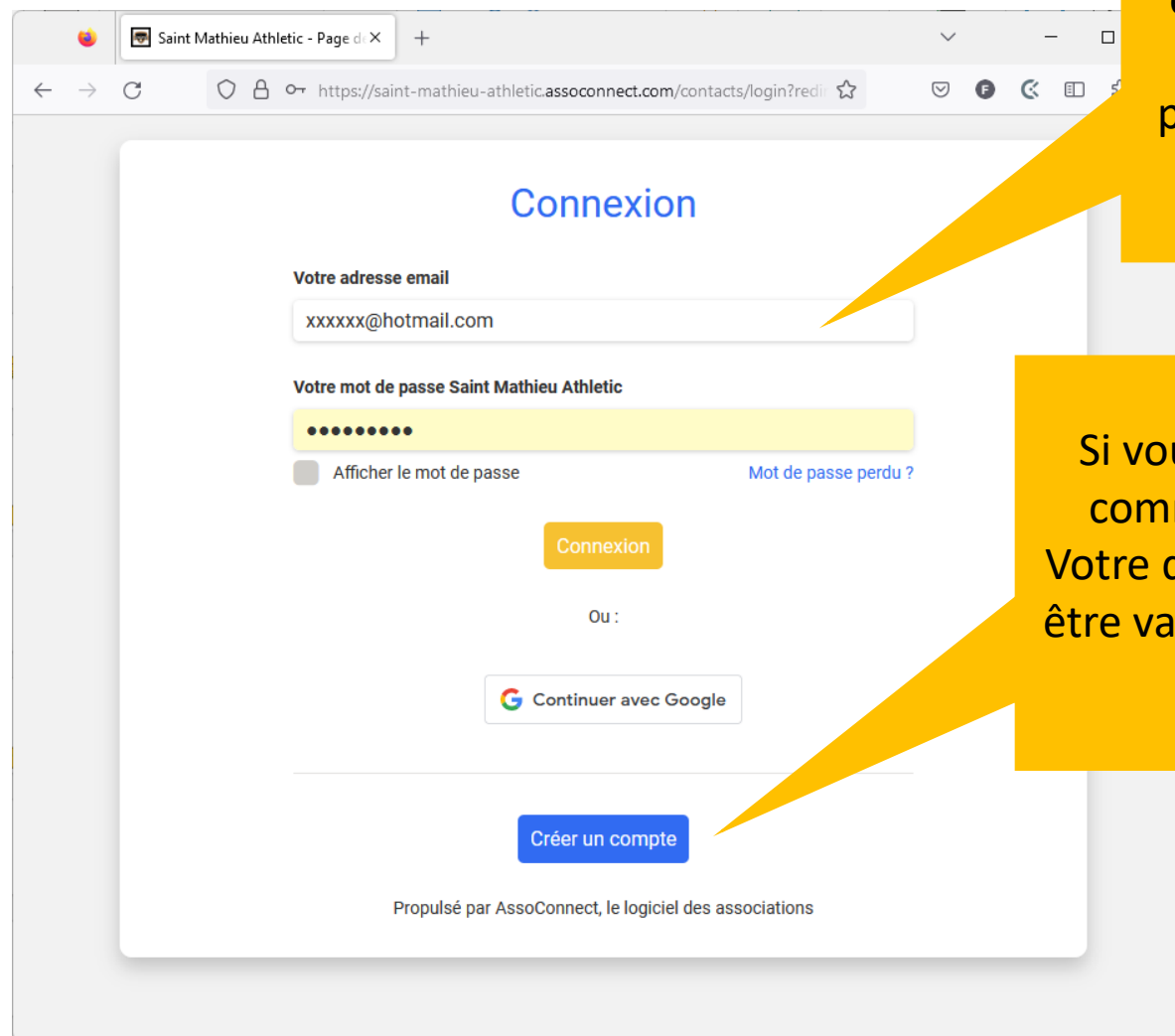
En savoir plus sur la
course sur Route et Trail

Notre actualité

Le Club



Forum des associations 3 septembre 2023

A screenshot of a web browser showing the login page for Saint Mathieu Athletic. The page title is 'Saint Mathieu Athletic - Page d'...' and the URL is 'https://saint-mathieu-athletic.assoconnect.com/contacts/login?redi...'. The main heading is 'Connexion'. There are two input fields: 'Votre adresse email' with the text 'xxxxxx@hotmail.com' and 'Votre mot de passe Saint Mathieu Athletic' with masked characters. Below the password field is a checkbox labeled 'Afficher le mot de passe' and a link 'Mot de passe perdu ?'. There is an orange 'Connexion' button. Below it is the text 'Ou :' followed by a 'Continuer avec Google' button. At the bottom is a blue 'Créer un compte' button. The footer text is 'Propulsé par AssoConnect, le logiciel des associations'.

L'écran de connexion à votre espace perso apparaît Saisissez votre email et votre mot de passe, puis cliquez sur le bouton 'Connexion'

Si vous n'avez pas de compte, commencer par en créer un. Votre demande de compte devra être validée et vous pourrez vous connecter.



Accueil | SMAPSL

saint-mathieu-athletic.assoconnect.com/page/1490577-accueil

67 %

SE CONNECTER

ACCUEIL ACTUALITÉS L'ÉQUIPE BOUTIQUE AGENDA

La boutique, c'est par là !

Bienvenue au
Saint Mathieu Athlétic
Pic Saint Loup

SMA PSL

Club formateur d'environ 540 licenciés, notre objectif majeur est de transmettre et de faire découvrir, aux petits comme aux grands, les vraies valeurs du sport dans un esprit de convivialité. Ainsi nous proposons une large gamme d'activités pour les tous les âges du loisir à la compétition :

- **L'Ecole d'Athlétisme** : du Baby Athlé réservé aux enfants de 4ans et demi à 6 ans, à la Découverte 7/12ans avec l'apprentissage des gestes fondamentaux de l'athlétisme et jusqu'à la Compétition pour les plus de 12ans
- **L'Ecole de Trail** : de l'éveil athlétique (Babys et Eveils), et un choix supplémentaire pour les jeunes athlètes minimes 2ème année, cadets et juniors.
- **La Course sur Route et Trail** avec plusieurs niveaux : *Objectif 30; Forme et santé, Cap Loisir; Course sur Route et Trail.*
- **La Marche Nordique** : pour tout le monde quels que soient l'âge ou la condition physique. Des adolescents aux retraités en passant par les sportifs confirmés.

En savoir plus sur l'Athlétisme sur piste et le baby athlé

En savoir plus sur l'Ecole de Trail

En savoir plus sur la marche nordique

En savoir plus sur la course sur Route et Trail

Cliquez sur 'Inscriptions ICI' après vous être connecté



Liens nouveaux
adhérents

Inscriptions | SMAPSL

← → ↺ 🔒 saint-mathieu-athletic.assoconnect.com/page/2396079- 80 % ☆

Saison 2025-2026 La FFA demandant une préinscription, le parcours est différent si vous êtes un ancien adhérent du club ou si vous êtes nouveau.

Pour vous aider, vous pouvez télécharger le tuto d'inscription : [Tuto d'inscription](#)

Nouveaux Adhérents

Pour les nouveaux adhérents il est possible de faire 2 séances d'essais.

Après les séances d'essais l'inscription se fait en 2 étapes :

Etape 1 : Inscription et paiement au club sur le site du club

MINEURS Section Ecole d'athlétisme et de trail
BabyAthle 160 €, Ecole d'athlétisme et de trail 210 €, Il faut s'inscrire avec le nom / prénom de l'athlète et non pas du parent si l'athlète est mineur : **Inscriptions ICI**

Pour les mineurs une autorisation parentale est nécessaire, le modèle obligatoire à utiliser est téléchargeable ICI

MAJEURS Section Ecole d'athlétisme et de trail
- Majeurs (210 €) : **Inscriptions ICI**

MAJEURS Section Course sur Route et Trail (y compris les entrainements et PPG sur la piste des champs noirs des lundis, mardis, mercredis, jeudis de 19 à 20h30) : **Inscriptions ICI**

Tarifs : licence compétition 140 €, licence running ou loisir 110 €

MAJEURS Section Marche Nordique : **Inscriptions ICI**

Tarifs : licence compétition 140 €, licence running ou loisir 110 €

Après vérification du dossier et du paiement, le club vous créera un espace licencié FFA.

Liens anciens
adhérents

Inscriptions | SMAPSL

← → ↺ 🔒 saint-mathieu-athletic.assoconnect.com/p 80 % ☆

Anciens Adhérents

Vous devez faire à la fois une préinscription sur votre espace licencié et l'inscription avec paiement sur notre site, pour la saison 2025-2026.

Pré inscription sur votre espace licencié FFA

Vous avez reçu début fin juin un mail de ce type :

De : Fédération Française d'Athlétisme <ffathl@ffathl.fr>
Pour : LANGAIS CHRISTIAN
Réponse à : Fédération Française d'Athlétisme <ffathl@ffathl.fr>
Objet : CHRISTIAN LANGAIS, tu peux dès maintenant renouveler ta licence pour la saison 2025-2026 !

Ouverture du formulaire de licence pour la saison 2025-2026

[Voir la version en ligne](#)

Prêt à repartir pour une nouvelle saison d'athlète ?
Le formulaire de licence pour la saison 2025-2026 est ouvert !

Alors que la saison estivale bat son plein, le formulaire de licence pour la saison prochaine est maintenant ouvert ! Tu peux dès à présent poursuivre l'aventure athlète en renouvelant ta licence dans ton club. Tu pourras ainsi participer à des compétitions dès les mois de septembre.

Pour renouveler ta licence pour la saison 2025-2026 :

- Rends-toi sur ton [espace du licencié](#) afin de compléter le formulaire de licence de la FFA.
- Rapproches-toi de ton club pour connaître les modalités d'inscription (tarif, documents, date de reprise...).
- Sois dans les starting blocks dès le 1er septembre pour une nouvelle saison d'athlète !

[Mon espace du licencié](#)

Il vous faut compléter les informations demandées par la FFA

Inscription et paiement au club sur le site du club

MINEURS Section Ecole d'athlétisme et de trail
BabyAthle 160 €, Ecole d'athlétisme et de trail 210 €, Il faut s'inscrire avec le nom / prénom de l'athlète et non pas du parent si l'athlète est mineur : **Inscriptions ICI**

Pour les mineurs une autorisation parentale est nécessaire, le modèle obligatoire à utiliser est téléchargeable ICI

MAJEURS Section Ecole d'athlétisme et de trail
- Majeurs (210 €) : **Inscriptions ICI**

MAJEURS Section Course sur Route et Trail (y compris les entrainements et PPG sur la piste des champs noirs des lundis, mardis, mercredis, jeudis de 19 à 20h30) : **Inscriptions ICI**

Tarifs : licence compétition 140 €, licence running ou loisir 110 € (1er septembre-décembre) 60€

MINEURS Section Marche Nordique : **Inscriptions ICI**

Tarifs : licence compétition 140 €, licence running ou loisir 110 €

La page des inscriptions apparaît
Descendez un peu dans cette page pour
accéder au lien spécifique à votre cas

- Anciens adhérents
 - Course sur route et trail
 - Marche Nordique
 - Ecole d'athlétisme et trail
- Nouveaux adhérents
 - Course sur route et trail
 - Marche Nordique
 - Ecole d'athlétisme et trail

Pour la suite du tuto des
Inscriptions Mineurs
Cliquer Ici

Pour la suite du tuto des
Inscriptions Majeurs
Cliquer Ici



MAJEURS : Course sur Route et Trail – Marche Nordique 2025-26

S'inscrire

La page correspondant à votre pratique s'affiche (exemple ici pour Course sur route et Trail – Marche Nordique)
Après avoir lu les informations, cliquez sur le bouton 'S'inscrire'

Information

Que vous soyez inscrits en Marche Nordique (MN) ou en Course sur route et Trail (CRT) vous avez accès aux deux activités.

Si vous vous inscrivez à Objectif 30 (activité de septembre à décembre) et que vous souhaitez continuer une activité sur le restant de la saison vous rajouterez l'option "Complément pour poursuivre après la fin de Objectif 30"

Deux formules vous sont proposées :

La licence Athlé Santé ou Athlé Running (MN = 110€, CRT = 110€ et Objectif 30 = 60€)

La licence *Athlé santé* permet de faire du sport. Cette licence **ne permet pas de faire de compétition**.

La licence *Athlé running* qui permet de faire la plupart des courses **mais pas les courses officielles de la FFA** (championnat du comité, de la ligue, national mais aussi les cross).

et

La licence Athlé Compétition (MN=140 €, CRT=140 €)

La licence *Athlé Compétition* permet de faire toutes les courses **dont les courses officielles de la FFA** (championnat du comité, de la ligue, national mais aussi les cross).

S'inscrire

Contacts

Email

inscriptions.saintmathieuathletic@ik.me

Partagez cette page



Retour
Inscription Club

2) Vérifiez/modifiez
votre nom/prénom

3) Vérifiez/modifiez
votre adresse email

4) Acceptez les Conditions
générales d'utilisation et de
vente du Club

5) Cliquez sur 'Continuer'

1) Cliquez sur la pratique
et le type de licence*
choisie

MAJEURS : Course sur Route et Trail - Marche Nordique 2025-26

[Retour](#)

Adhèrent

Prénom * Nom *

Prénom * Nom *

Marche Nordique (MN)

- ☐ MN - Licence athlétisme running ou athlétisme santé 110 € (Du 01/09/2025 au 31/08/2026) 110,00 €
- ☐ MN - Licence compétition 140 € (Du 01/09/2025 au 31/08/2026) 140,00 €
- ☐ MN - Dirigeants - Encadrants Licence athlétisme running ou athlétisme santé 80 € (Du 01/09/2025 au 31/08/2026) 80,00 €
- ☐ MN - Dirigeants - Encadrants Licence compétition 110 € (Du 01/09/2025 au 31/08/2026) 110,00 €

Course sur Route et Trail (CRT)


- ☐ CRT - "Objectif 30" 60 € (Du 01/09/2025 au 31/08/2026) 60,00 €
- ☐ Complément pour poursuivre après la fin de Objectif30 50,00 €
- ☐ Complément pour poursuivre après la fin de Objectif 30 50€ (Du 01/09/2025 au 31/08/2026) 50,00 €
- ☐ CRT - Licence athlétisme running ou athlétisme santé 110 € (Du 01/09/2025 au 31/08/2026) 110,00 €
- ☐ CRT - Licence athlétisme Compétition 140€ (Du 01/09/2025 au 31/08/2026) 140,00 €
- ☐ CRT - Dirigeants - Encadrants Licence athlétisme running ou athlétisme santé 80 € (Du 01/09/2025 au 31/08/2026) 80,00 €
- ☐ CRT - Dirigeants - Encadrants Licence compétition 110€ (Du 01/09/2025 au 31/08/2026) 110,00 €

[Ajouter un autre adhérent](#)

Adresse email pour confirmation *

☐ J'accepte les CGUV

Paiement en ligne

 Les paiements en ligne sont protégés par le 3D-Secure.

[Continuer](#)

Rappel :

- La licence athlétisme Compétition est la seule qui permette de participer aux compétitions officielles de la FFA.
- La licence athlétisme running est suffisante pour les courses/compétitions 'courantes' auxquelles certains adhérents participent régulièrement (par exemple Festa Trail, Nature Marathon Man)
- Les détenteurs et detentrices de licences athlétisme santé peuvent se voir demander un certificat médical pour participer aux courses et compétitions 'courantes'

3) Cliquez sur la case correspondant à votre situation et précisez les noms et prénoms des personnes de votre famille inscrites ou qui vont s'inscrire au Club pour la saison 2025-2026

Formulaire d'adhésion

https://saint-mathieu-athletic.assoconnect.com/collect/informati

80%

Mon compte Administration

LE CLUB ECOLE D'ATHLÉTISME MARCHÉ NORDIQUE COURSE SUR ROUTE ET TRAIL ESPACE MEMBRE MON COMPTE

Retour

Vos informations

Formulaire de

Remplissez les informations de contact vous concernant

(Vous-même)

Email : @hotmail.com

Identifiant : 6974620

Informations générales

Photo de profil

Sélectionner une image

Sélectionner

Taille recommandée : 200 x 200 px

Téléphone fixe

ex : 01 23 45 67 89

Informations sur l'athlète

Nouvel ou ancien adhérent du club *

Choisissez

Taille T-shirt *

Choisissez

Réductions

Y a-t'il d'autres personnes de la même famille (même nom, même adresse) inscrites au club en 2024-25 *

Choisissez

Noms et prénoms des autres personnes inscrites au club en 2024-25 *

Nom1 Prenom1
Nom2 Prenom2

Pass sport 2024-25 *

Choisissez

Bénéficiaire PassSport 2024-25 : rentrer le code

Bénéficiaire PassSport 2024-25 : rentrer le code

Continuer

Païement en ligne

3D Secure

Les paiements en ligne sont protégés par le 3D-Secure.

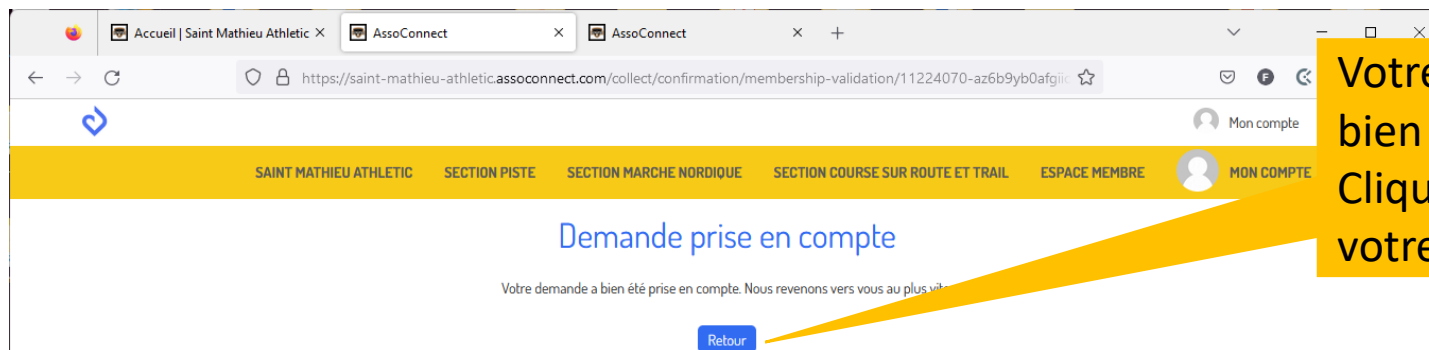
Je m'abonne à la newsletter

1) Indiquez si vous êtes nouvel ou ancien adhérent au club

2) Indiquez votre taille de T-shirt

4) Indiquez si vous bénéficiez d'un pass sport pour la saison 2025-2026 et le cas échéant son numéro

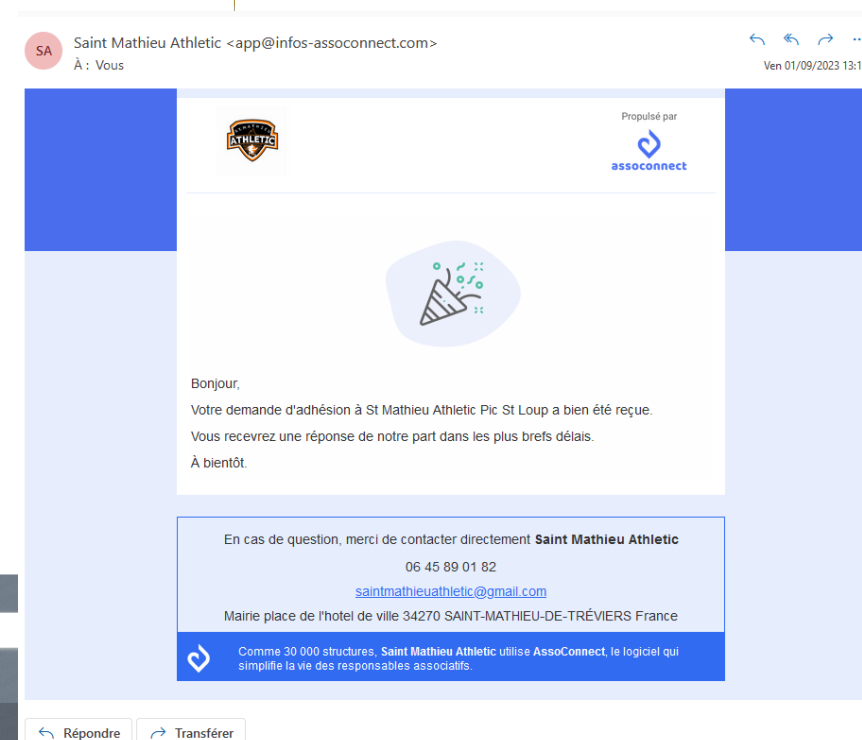
5) Cliquez sur 'Continuer'



Vous avez terminé votre demande d'inscription, Vous allez recevoir* un 1^{er} email du Club vous indiquant que votre demande a bien été prise en compte (exemple ici).

Après le traitement de votre demande, vous recevrez un autre email avec un lien vous permettant de payer votre cotisation pour la saison 2025-2026

*** Si vous ne recevez pas d'email de confirmation de votre demande, vérifiez vos courriers indésirables (SPAMS) et autorisez les emails en provenance de assoconnect.**





Bonjour,

Votre demande a été acceptée. Veuillez trouver ci-dessous un lien de paiement envoyé par "Saint Mathieu Athletic"

Récapitulatif	
Prenom Nom	
CRT - Licence athlé running ou athlé santé 110 €	110,00
Montant à payer	110,00 EUR

PAYER EN LIGNE

Si vous avez des questions, contactez l'organisation :

Par email saintmathieuathletic@gmail.com

Par téléphone



Copyright © 2022 AssoConnect

9 Rue des colonnes, 75002 Paris | www.assoconnect.com

Votre demande a été traitée par le Club, vous recevez un nouvel email

Le montant indiqué dépend de la section/pratique choisie ainsi que de éventuelles réduction famille auxquelles vous avez droit.

Cliquez sur 'Payer en Ligne'

La page pour le paiement s'affiche

Un pourboire est appliqué avec un montant

Vous pouvez choisir de conserver le montant proposé ou de le modifier.

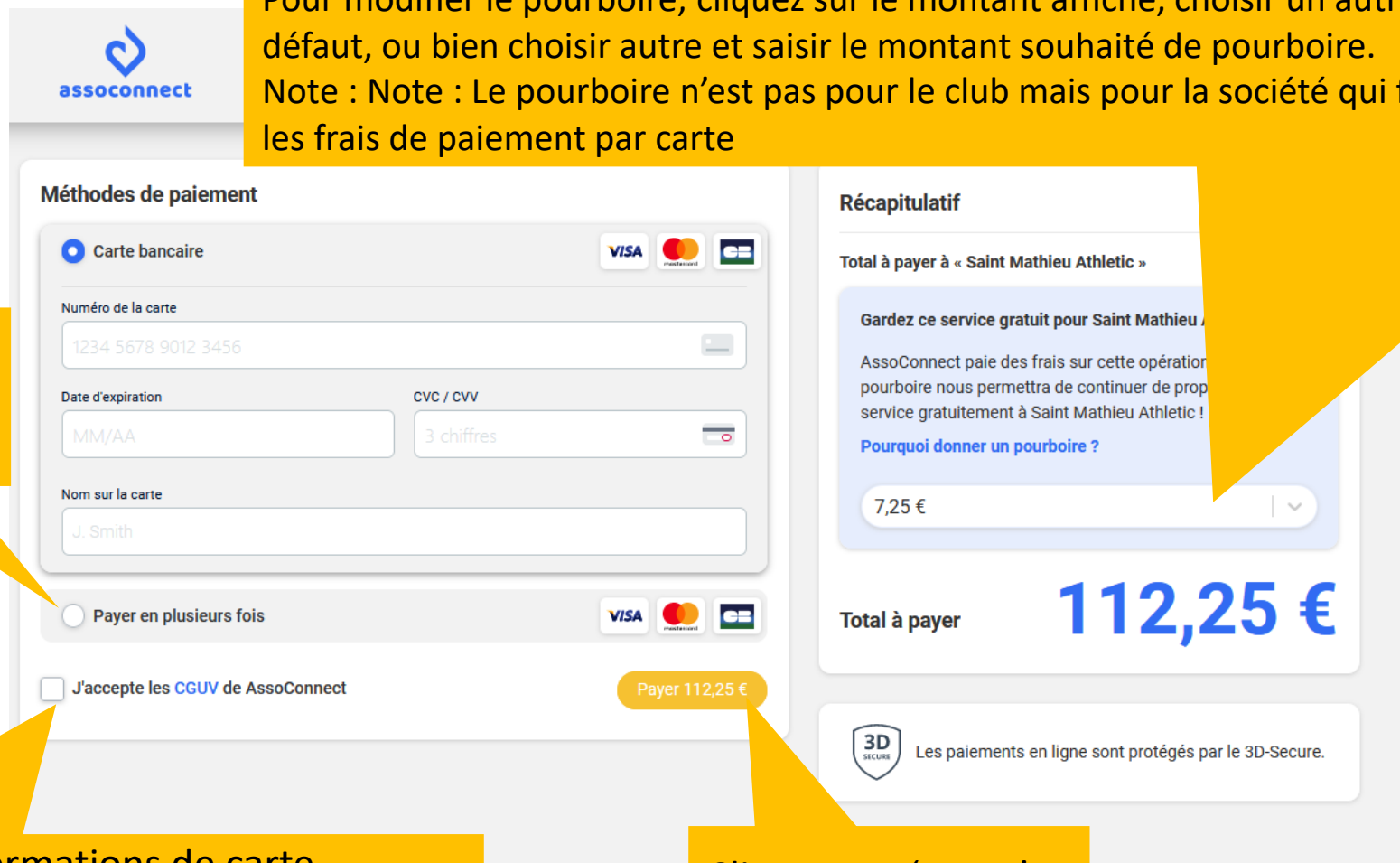
Pour modifier le pourboire, cliquez sur le montant affiché, choisir un autre montant proposé par défaut, ou bien choisir autre et saisir le montant souhaité de pourboire.

Note : Note : Le pourboire n'est pas pour le club mais pour la société qui fournit le logiciel pour couvrir les frais de paiement par carte

Vous pouvez
choisir de régler
en plusieurs fois

Saisissez vos informations de carte
bancaire et
Cliquez sur la case d'acceptation des CGUV

Cliquez sur 'Payer'



Méthodes de paiement

☒ Carte bancaire

Numéro de la carte
1234 5678 9012 3456

Date d'expiration
MM/AA

CVC / CCV
3 chiffres

Nom sur la carte
J. Smith

☐ Payer en plusieurs fois

☐ J'accepte les CGUV de AssoConnect

Récapitulatif

Total à payer à « Saint Mathieu Athletic »

Gardez ce service gratuit pour Saint Mathieu Athletic !

AssoConnect paie des frais sur cette opération. Le pourboire nous permettra de continuer de proposer ce service gratuitement à Saint Mathieu Athletic !

Pourquoi donner un pourboire ?

7,25 €

Total à payer **112,25 €**

Payer 112,25 €

3D SECURE Les paiements en ligne sont protégés par le 3D-Secure.

Référence du paiement : **0952096ae648e11ee4a11e0100011**

Confirmation pour Course sur Route et Trail - Marche Nordique 2023



Saint Mathieu Athletic <app@infos-assoconnect.com>

À : Vous



Bonjour,

Votre inscription à **Course sur Route et Trail - Marche Nordique 2023** prise en compte et est maintenant valide.

Course sur Route et Trail - Marche Nordique 2023

Récapitulatif de l'opération

Montant de l'opération

110,00 EUR

Réf de l'opération: #11224070

[Ma facture](#)

Détails de l'opération

Nom

Montant

110,00 EUR

Votre règlement a été bien reçu par le Club.

Suite à ce règlement le Club va faire la validation définitive de votre licence sur le site de la Fédération Française d'Athlétisme et vous recevrez (enfin !!!) votre nouvelle licence (a compter du 1^{er} septembre 2025 si vous vous êtes inscrit avant le 1^{er} septembre 2025).

Vous pourrez également retrouver votre licence sur votre espace licencié du site FFA.



Votre Licence FFA est en pièce jointe 

 e-licence@athle.fr
À : Vous




Mail FFA avec la nouvelle licence que vous pouvez également retrouver sur votre espace licencié <https://webservicesffa.athle.fr/Siffa-Acteur2>

Le mail FFA contient votre licence en pièce jointe

Si ce message ne s'affiche pas [consultez la version en ligne.](#)

ATHLÉ
FÉDÉRATION FRANÇAISE D'ATHLÉTISME

LICENCE 202 

Cher(e) athlète,

Félicitations, votre **licence** est validée !

Nous sommes ravis de vous compter parmi nous pour cette nouvelle saison d'athlé ! Que vous soyez en quête de performance sportive ou de bien-être, que vous soyez pratiquant, entraîneur ou dirigeant, la diversité des pratiques et des disciplines de l'athlétisme saura répondre à vos besoins.

Tous les premiers vendredis du mois, ne ratez pas la newsletter licenciés FFA, pour suivre toute l'actualité de l'Athlé !

Découvrez également les services et avantages que vous offre votre licence.

Je vous souhaite une excellente saison!

à vos côtés,
Le président de la FFA,
André Giraud

**BONNE
SAISON
SPORTIVE
2025-2026
à TOUS et
TOUTES !**



MINEURS : Ecole d'Athlétisme et Trail 2025-26 / ADHERENT= NOM ET PRENOM DE L'ENFANT

S'inscrire

3 - Cliquez sur s'inscrire

1- La page correspondant aux inscriptions des mineurs s'affiche.
Prenez connaissance des informations

Information

Pour la section piste en fonction de l'année de naissance plusieurs formules vous sont proposées :

[Le Baby Athlé \(à partir de 4 ans et demi révolus \(nés après le 1/03/2021 et en 2020\) à 160€](#)

[Voir infos : >>>](#)

[La licence découverte ou compétition à 210€](#)

La licence **découverte** pour les *Eveils Athlé (2017, 2018, 2019)* et *poussins (nés en 2015 et 2016)* voir infos : [>>>](#)

La licence **compétition** (nés en 2014 et avant) voir infos : [>>>](#)

Un TUTO pour aider : [cliquez ICI](#)

**Pour les Mineurs : modèle obligatoire pour
l'autorisation parentale à télécharger : ICI**

2- Que vous soyez ancien ou nouvel adhérent, téléchargez l'autorisation parentale et signez-la.
Scannez l'autorisation signée que vous devrez télécharger à l'étape suivante

S'inscrire

Contacts

Email

saintmathieuathletic@ikme

Partagez cette page



Retour
Inscription Club



2) Vérifiez/modifiez le nom/prénom de l'athlète mineur (pas celui d'un parent)

3) Vérifiez/modifiez l'adresse email à utiliser pour la confirmation

4) Acceptez les Conditions générales d'utilisation et de vente du Club

1) Cliquez sur la pratique choisie et les options éventuelles

5) Cliquez sur 'Continuer'

MINEURS : Ecole d'Athlétisme Trail 2025-26 /ADHERENT= NOM ET PRENOM DE L'ENFANT

[Retour](#)

Adhérent

Prénom *

Prénom *

Nom *

Nom *

Adhérent PRATIQUEUR sans fonction officielle (juge, entraîneur...)

- ☐ Baby Athlète (nés en 2020 et jusqu'à 1/03/2021) (Du 01/09/2025 au 31/08/2026) 160,00 €
- ☐ Pour les BABYS participation initiation trail une fois par mois Gratuit
- ☐ Ecole d'Athlétisme licence découverte et compétition (nés en 2019 et avant) (Du 01/09/2025 au 31/08/2026) 210,00 €
- ☐ Pour les EVEILS (nés de 2017 à 2019) participation initiations trail (une fois par mois) PLACES LIMITEES Gratuit
- ☐ A partir de MINIMES 2 (nés en 2011 et avant) participation à l'école de trail PLACES LIMITEES Gratuit

Adhérents avec une fonction officielle (juge, entraîneur...)

- ☐ Dirigeant/Entraîneur/Officiel/Juge PRATIQUEUR (Du 01/09/2025 au 31/08/2026) 160,00 €
- ☐ Dirigeant NON PRATIQUEUR (Du 01/09/2025 au 31/08/2026) 90,00 €

[Ajouter un autre adhérent](#)

Adresse email pour confirmation *

xxxx@hotmail.com

☐ J'accepte les CGUV ?

Paiement en ligne



Les paiements en ligne sont protégés par le 3D-Secure.

[Continuer](#)

1) Remplissez les informations demandées

2) Plus bas dans le formulaire, il vous faudra déposer le scan de l'autorisation parentale

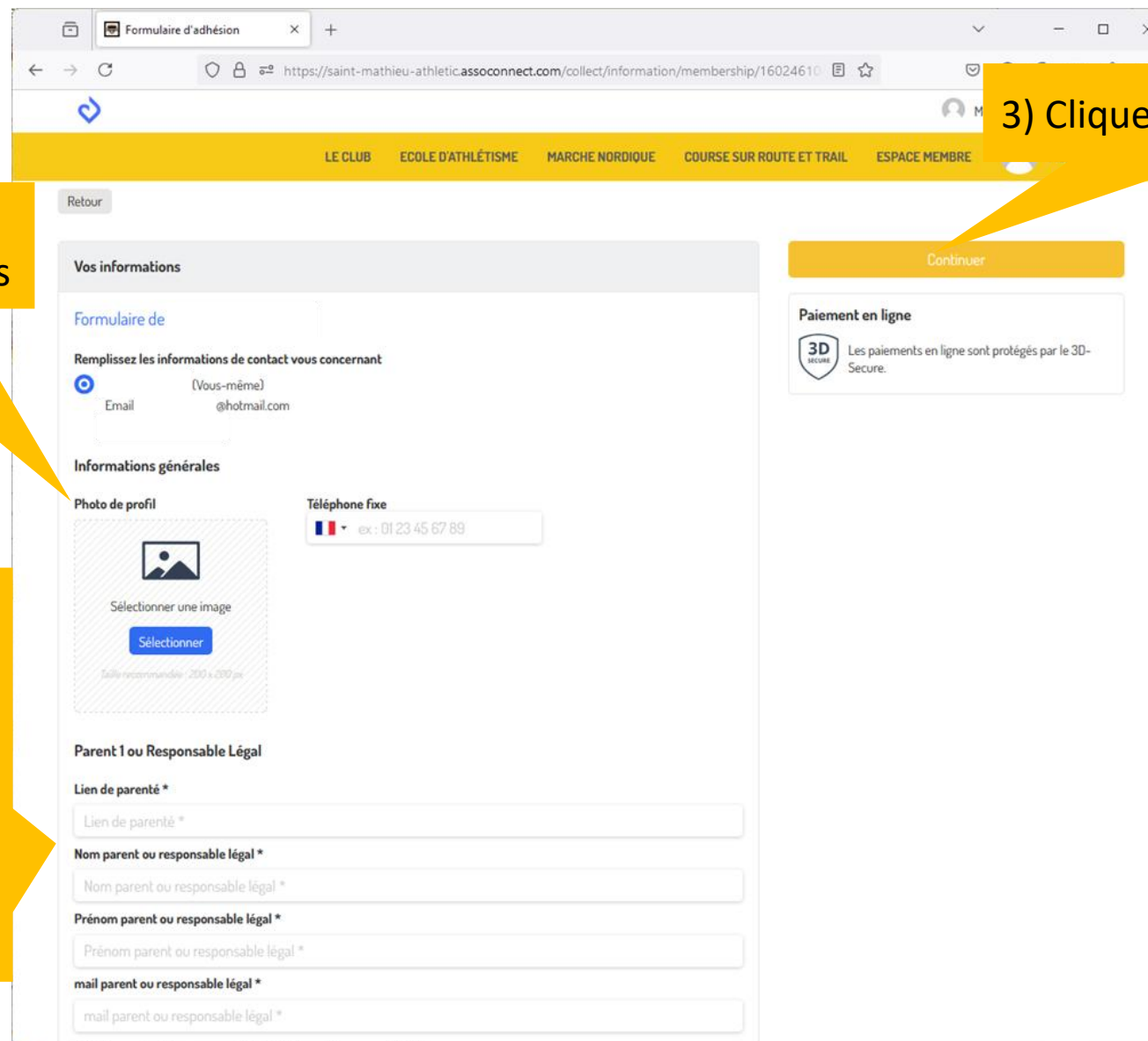
Documents à télécharger

Autorisation parentale 2024-25 *



Déposez un fichier ici ou

Sélectionner



The screenshot shows a web browser window with the URL <https://saint-mathieu-athletic.assoconnect.com/collect/information/membership/16024610>. The page title is "Formulaire d'adhésion". The navigation bar includes links: LE CLUB, ECOLE D'ATHLÉTISME, MARCHÉ NORDIQUE, COURSE SUR ROUTE ET TRAIL, and ESPACE MEMBRE. The main content area is titled "Vos informations" and contains the following sections:

- Formulaire de**
 - Remplissez les informations de contact vous concernant
 - Email (Vous-même): @hotmail.com
 - Informations générales
 - Photo de profil: A dashed box with a "Sélectionner une image" button and a "Sélectionner" button. Below it, it says "Taille recommandée : 200 x 200 px".
 - Téléphone fixe: A field with a dropdown menu showing "FR" and a number "01 23 45 67 89".
 - Parent 1 ou Responsable Légal
 - Lien de parenté *: A text input field.
 - Nom parent ou responsable légal *: A text input field.
 - Prénom parent ou responsable légal *: A text input field.
 - mail parent ou responsable légal *: A text input field.

On the right side of the form, there is a "Continuer" button and a " Paiement en ligne" section with a "3D Secure" logo and the text "Les paiements en ligne sont protégés par le 3D-Secure."

3) Cliquez sur 'Continuer'



Pour la suite du tuto
Inscriptions Mineurs
[Cliquer Ici](#)