

议题

- 关于业务目标、目标用户
- 关于用户的兴趣（内容划分和来源）
- 关于设计目标
- 初步方案介绍及意见建议
 - ① 图片浏览的方式
 - ② 板块的划分及以后的规划
 - ③ 发布文章的方式
- 版本计划
- 技术难度和工作量评估
- 其他：如何合作、运营建议

一、业务目标

第一阶段：通过优质内容吸引用户，并促使用户点赞、评论、转发、分享。其中以**分享**为重点。

第二阶段：用户根据自己的兴趣、所在区域或车型等因素成立**社交圈**，进行交流讨论发帖。

二、目标用户

已经买了车的男性中青年（25-40岁），接受新鲜事物能力强，热爱**交流和分享**，对**熟人**群体间的**新鲜趣事**关注度比较高，喜欢追踪**热点**资讯。

三、用户对什么内容感兴趣

用户兴趣				
初步分析	汽车之友	车主之友	汽车与运动	Motivo
量产车评测	汽车评测	量产车试驾	量产车性能测试	量产车评测
汽车赛事	赛车运动	比赛	汽车赛事	赛车
改装	改装	车主故事	汽车改装	改装与四驱
汽车生活：自驾游体验	自驾游	自驾游		自驾游
名车欣赏，车模欣赏。	名车体验	名车鉴赏		名车欣赏
资讯：新车发布、车展	展会介绍	资讯		
保养	达人说车	车主说车		新车介绍
	汽车部件评测	新车介绍		汽车部件评测
	赛道体验			
	专题	专题		专题

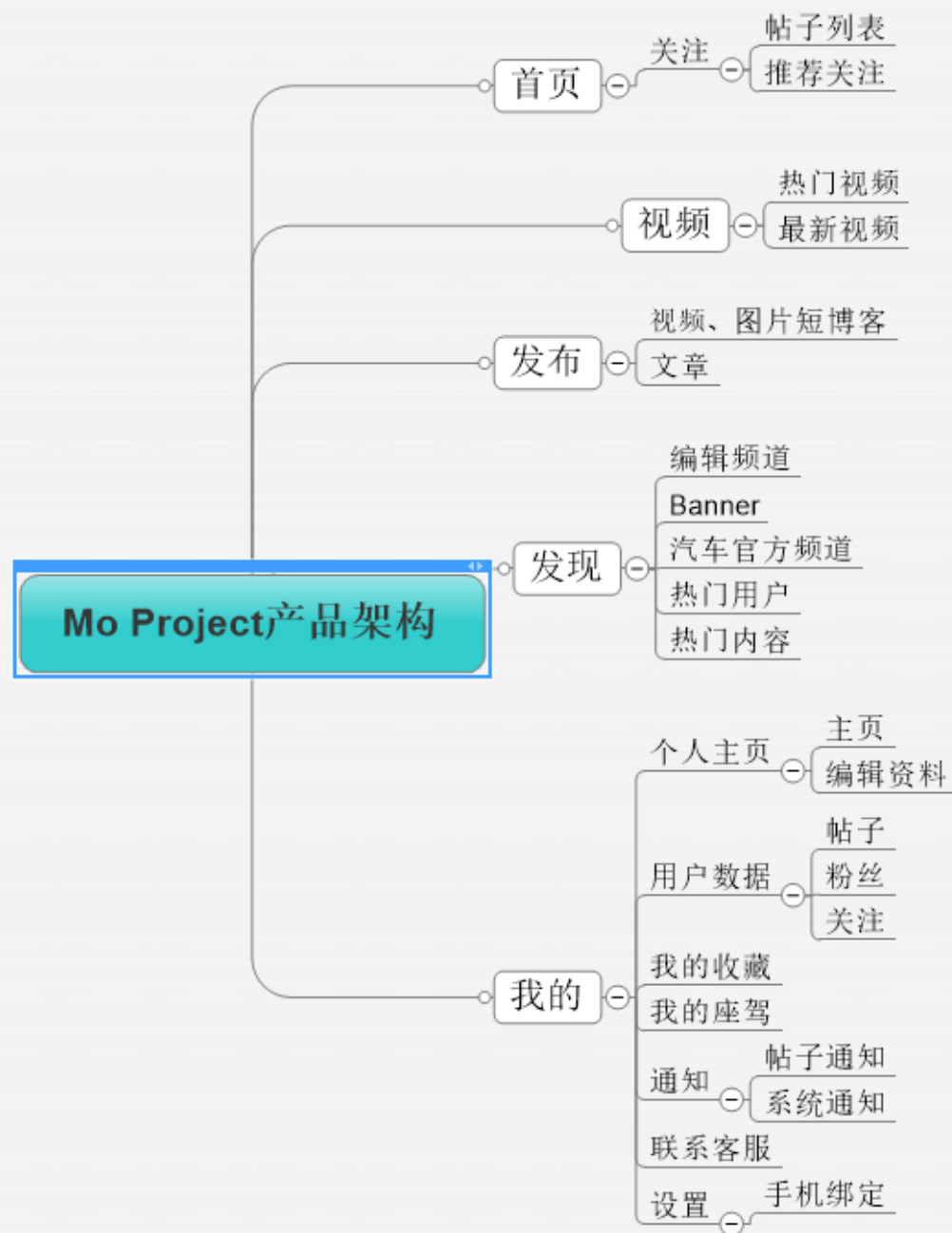
- 作为内容划分、着重点、活动策划的参考
- 文章和长视频由我们或者特约作者发。短博客则由我们引导，用户为主。

四、设计目标

关键词：简单、工具、用完即走

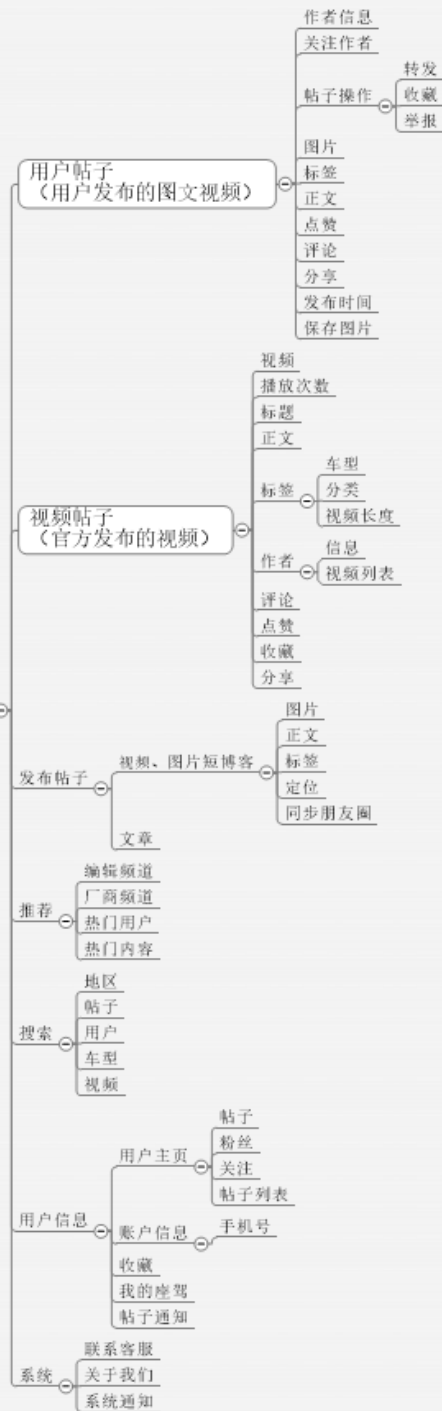
- 页面设计有层次感，突出重点。
- 层级扁平化：少跳转、少输入、简化长表单
- 突出分享功能的设计：前置分享入口，分享后页面和打开分享链接的设计，分享文案设计
- 用文案一句话说出小程序的价值，用品牌色定制标题栏。

五、方案介绍



五、方案介绍

Mo Project信息架构



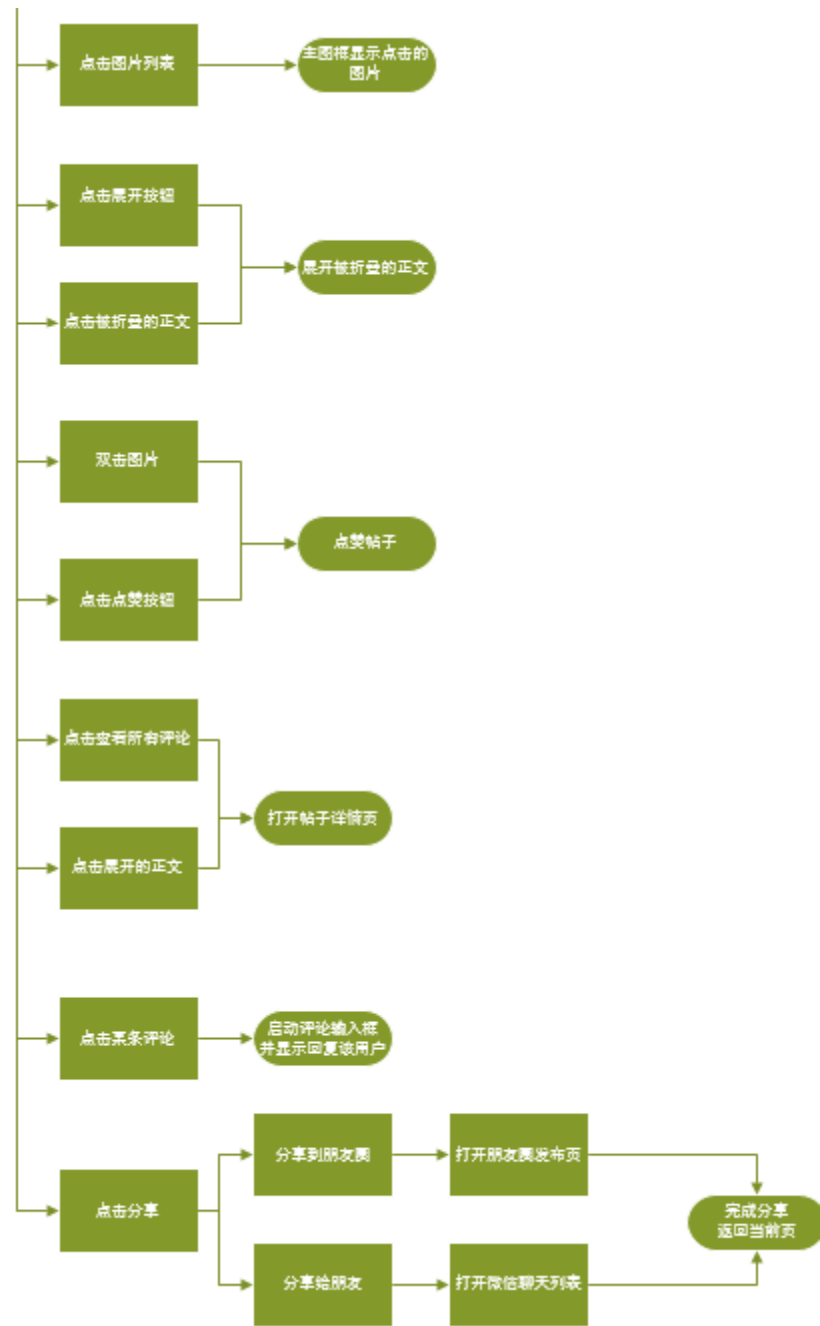
五、方案介绍

- 初步划分为5个tab，以后如果做社交圈，会把视频tab放到首页。

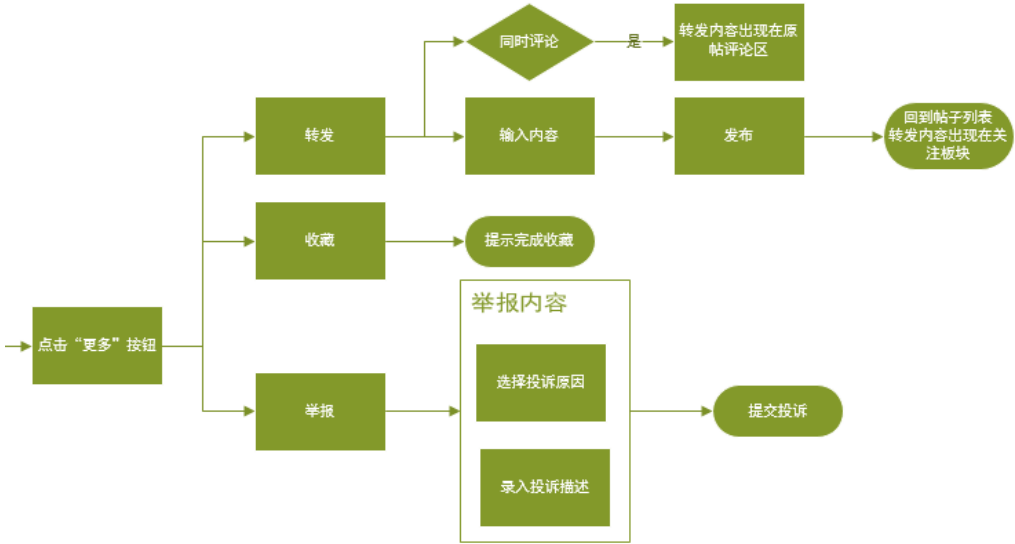


帖子列表页

- 给新用户预置热门关注，用户有自己的关注后再取消预置。
- 关注页也做小范围推荐，当用户关注数达到一定量是发出关闭推荐按钮。
- 图片浏览的模式：好处是能更好的预览，坏处是占用篇幅更大。因此搜索框需要可以上推，下拉时可出现。



查看帖子-更多按钮



- 隐藏使用频率不高的转发按钮和收藏按钮。
- 突出点赞、评论、分享等高频率和对业务帮助更大的按钮。

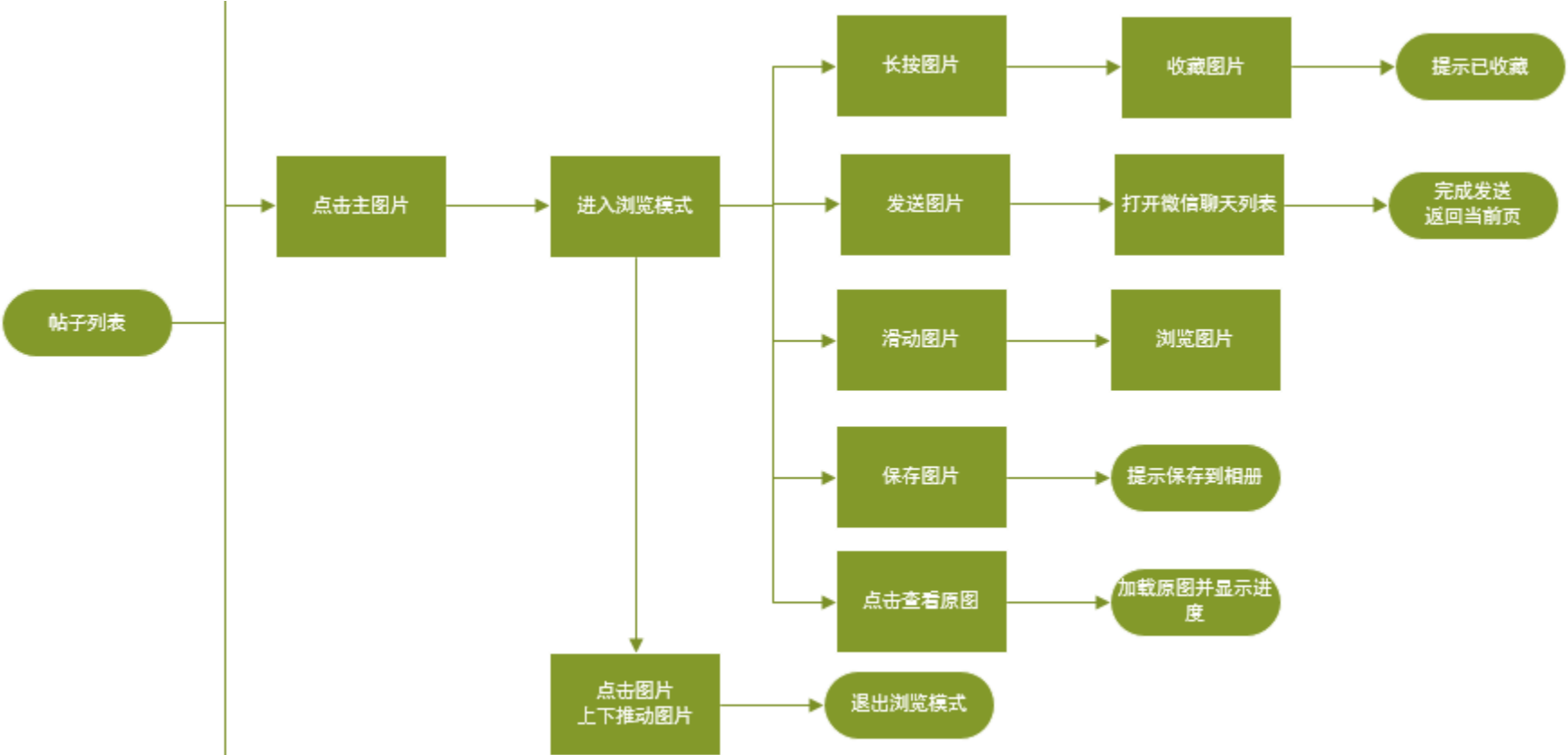
查看帖子-用户主页

- 私信功能会考虑在未来版本做
- 帖子可按时间、热度排序，让用户尽可能看到博主的精华内容。



查看帖子-浏览图片

- 即点既得，减少长按操作。

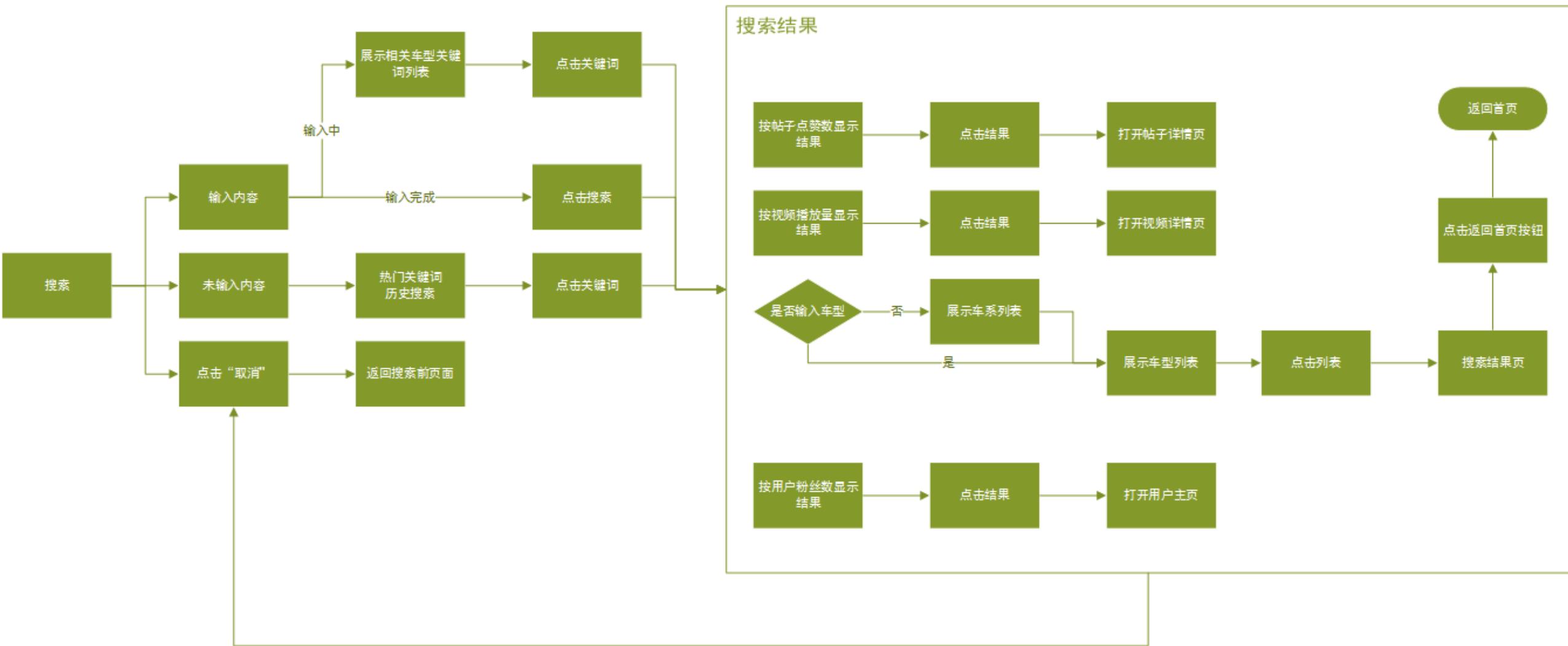


查看帖子-帖子详情

- 详情页默认展开正文。
- 筛选热门评论
- 突出分享功能。

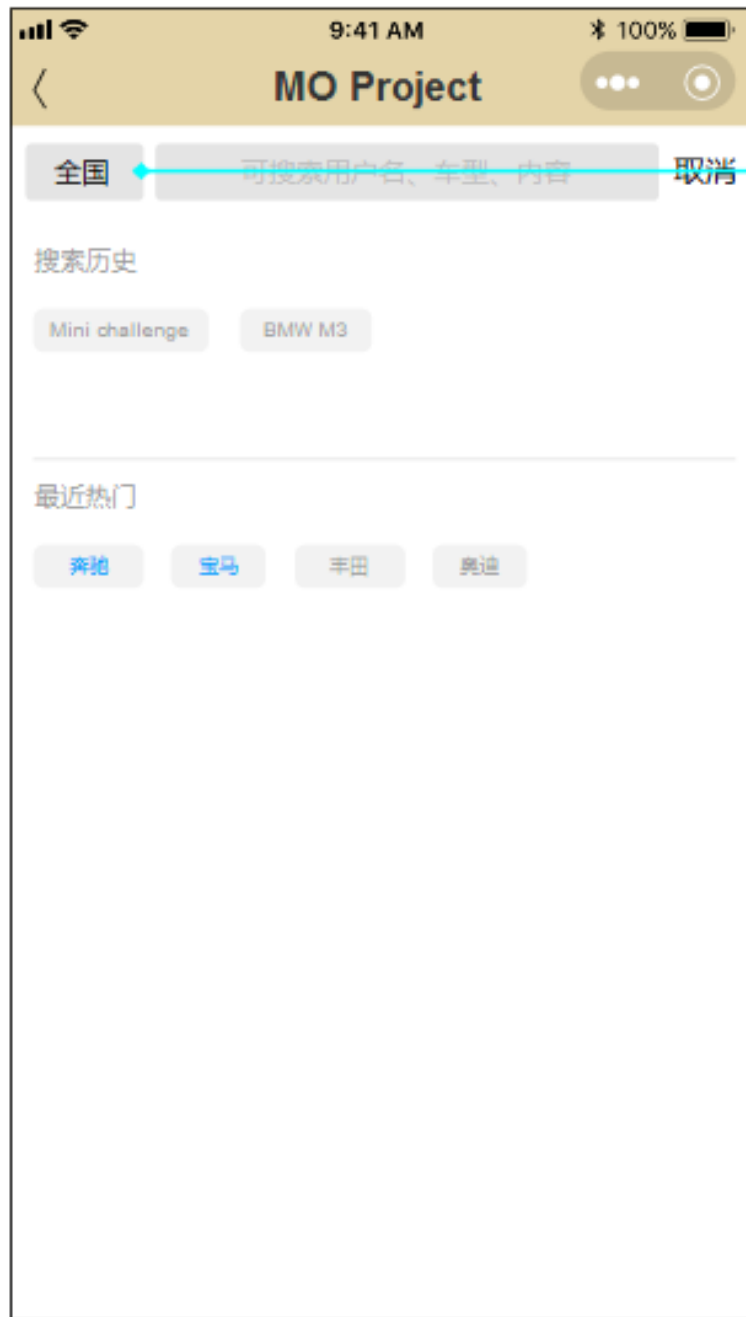


搜索页



搜索页-定位

- 用户对熟人群体间的新鲜事会更感兴趣，地域近一定程度上能拉近彼此距离。
- 同时考虑到技术时间成本，还有启动初期用户量少，只按省份和一线城市划分。
- 此功能考虑在未来版本更新。



搜索页-输入



- 未输入时给出搜索历史和热门搜索
- 输入过程中匹配车系，实时显示匹配的关键词
- 分为帖子、用户、视频、车型四大类

搜索页-输入



- 允许用户关注车系，可以推送车系相关内容，加大推送量。同时看未来发展，可以考虑加上报价等车系相关等。
- 由于到这里已经是四个层级，考虑增加一个一键返还主页按钮。
- 同系车友，carben推荐的是类似车主空间一样的内容，主要可以查看车主的改装案例和汽车照片。我们暂时没有这方面内容。可以考虑未来版本实现。

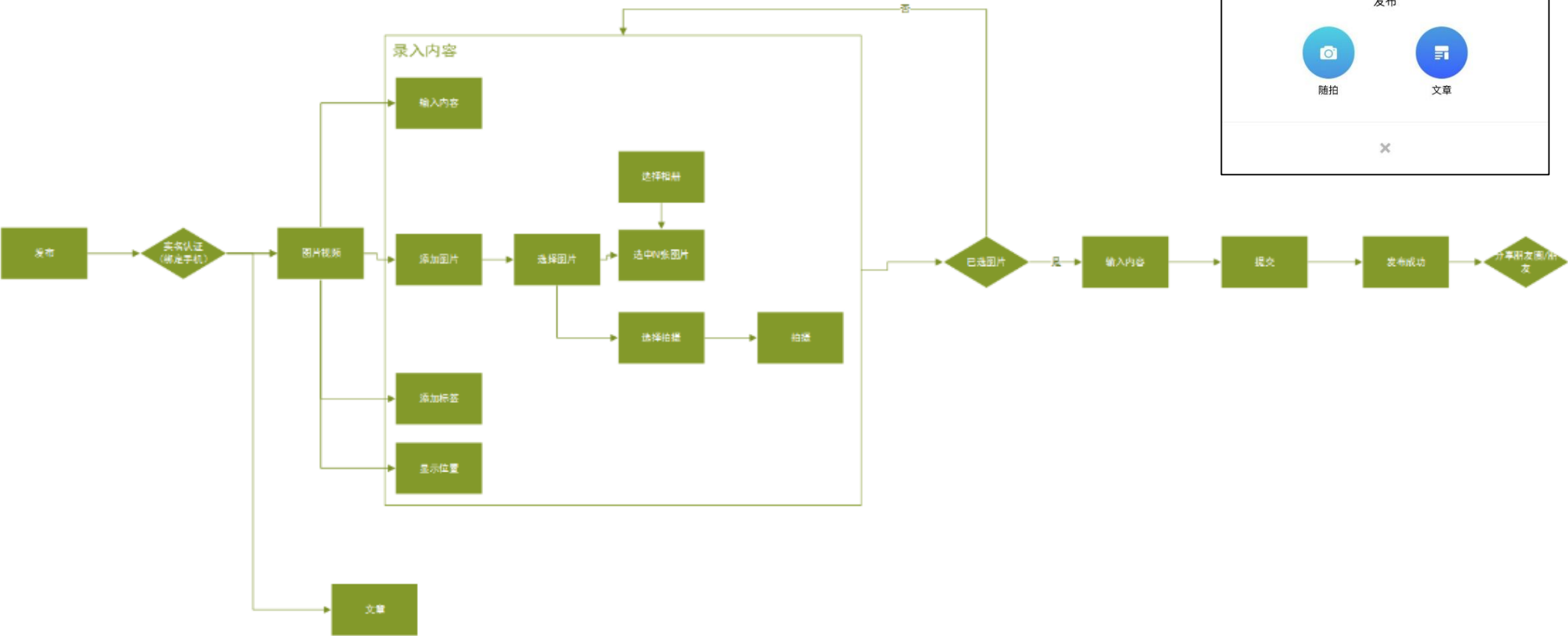
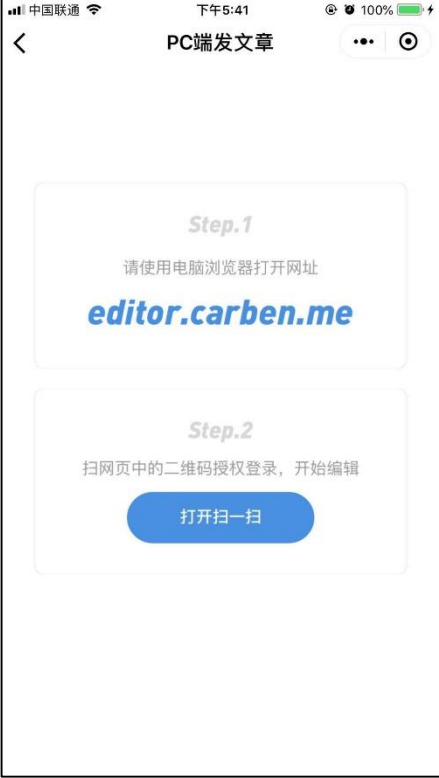
视频页

- 视频列表页不显示正文，不过可以考虑显示标签，让用户可以更准确的了解内容。



发布页

- 这是carben的发布页面。长文章需要通过打开web端编辑。如果我们也采用这种方式，则还需要建一个网页。
- 另外虽然很明确 长文需要PC端编辑，是否可以有更好的方法。或者优化登录方式。



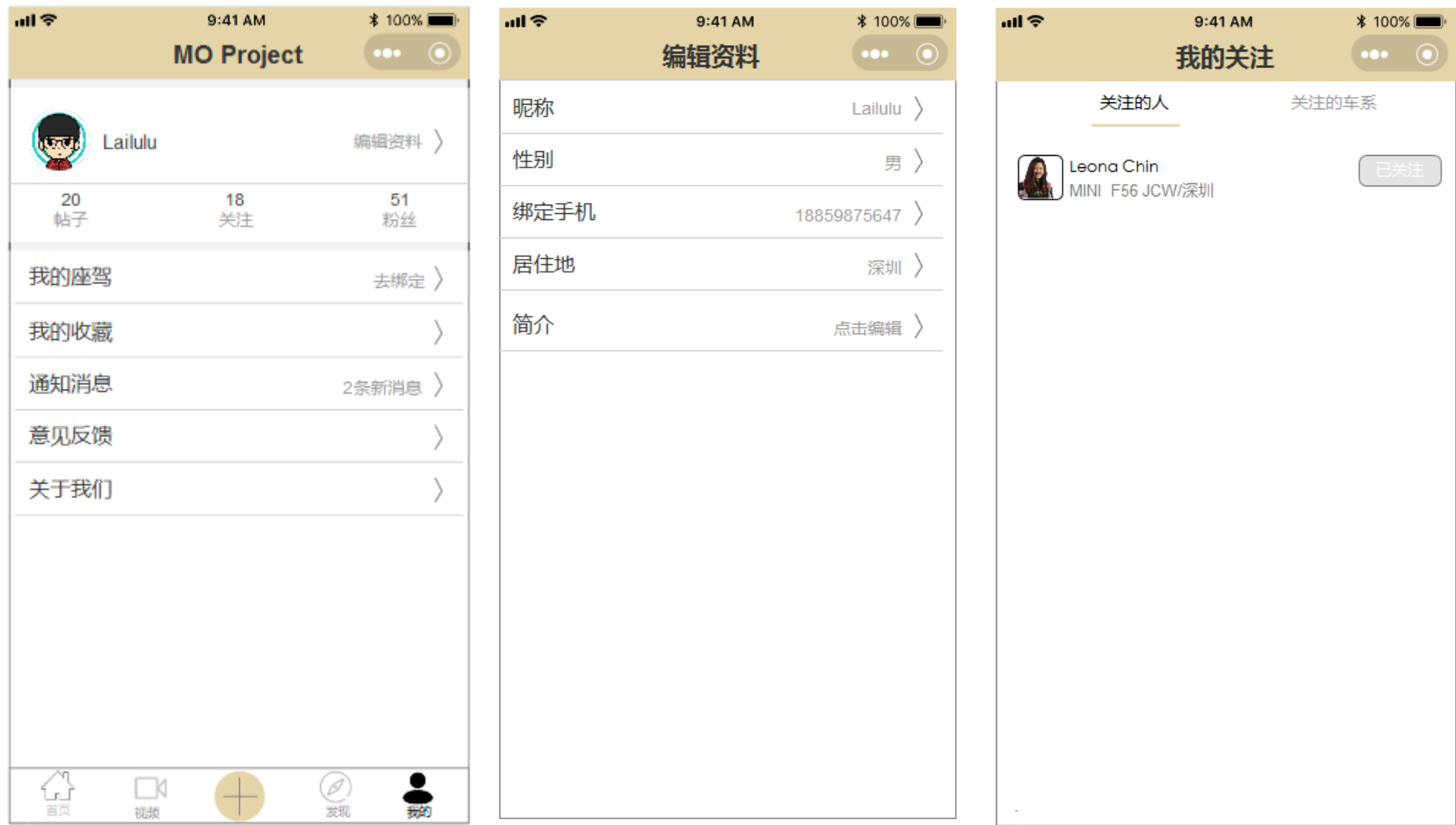
发现页

- 编辑推荐可以根据之前用户兴趣的分享划分不同的频道，我们自己做内容，提供给用户关注。
- 后期可以看是否可以引入厂商频道，发布一些品牌资讯信息。
- 当专栏频道内容积累到一定量之后，可以外放“默认折叠”按钮让用户关掉这些推荐。

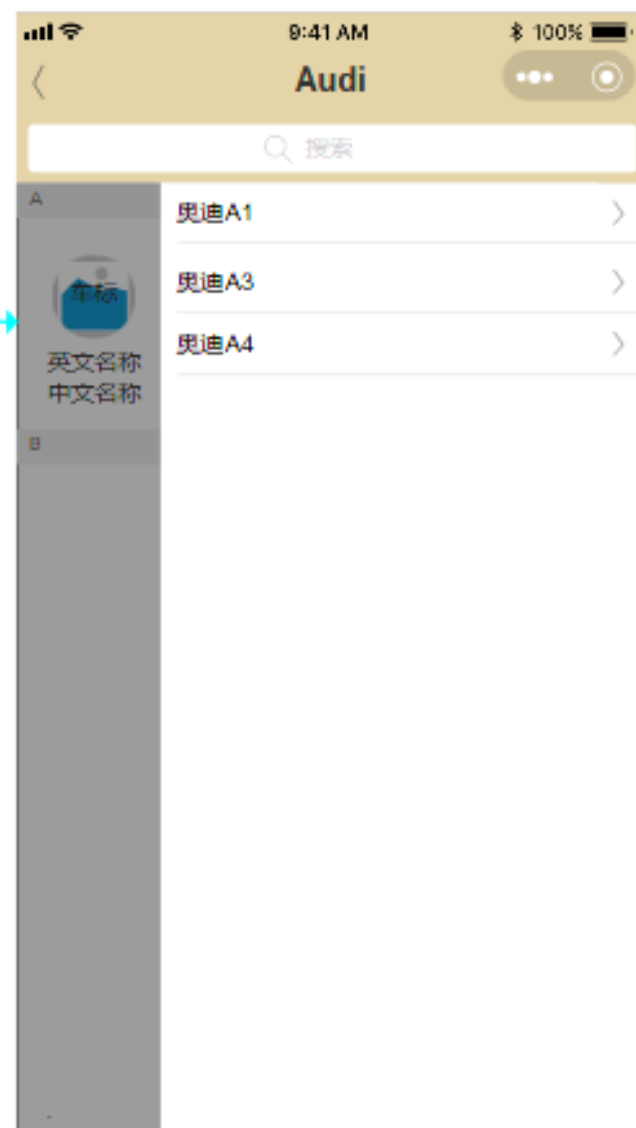
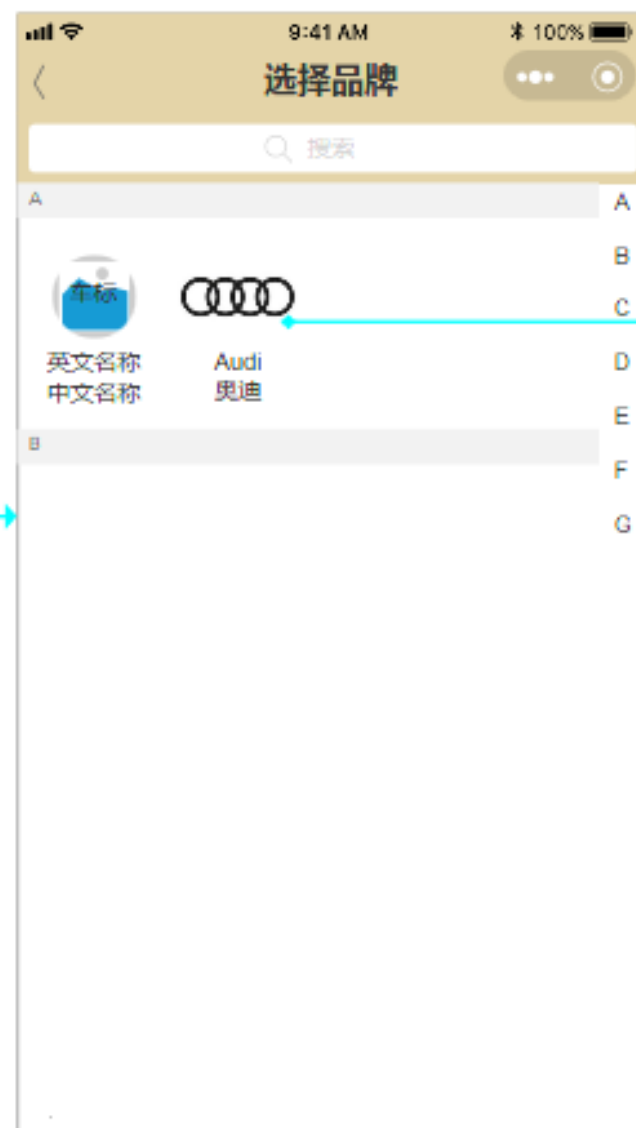


我的

- 外放用户的帖子、关注、粉丝等主要信息。



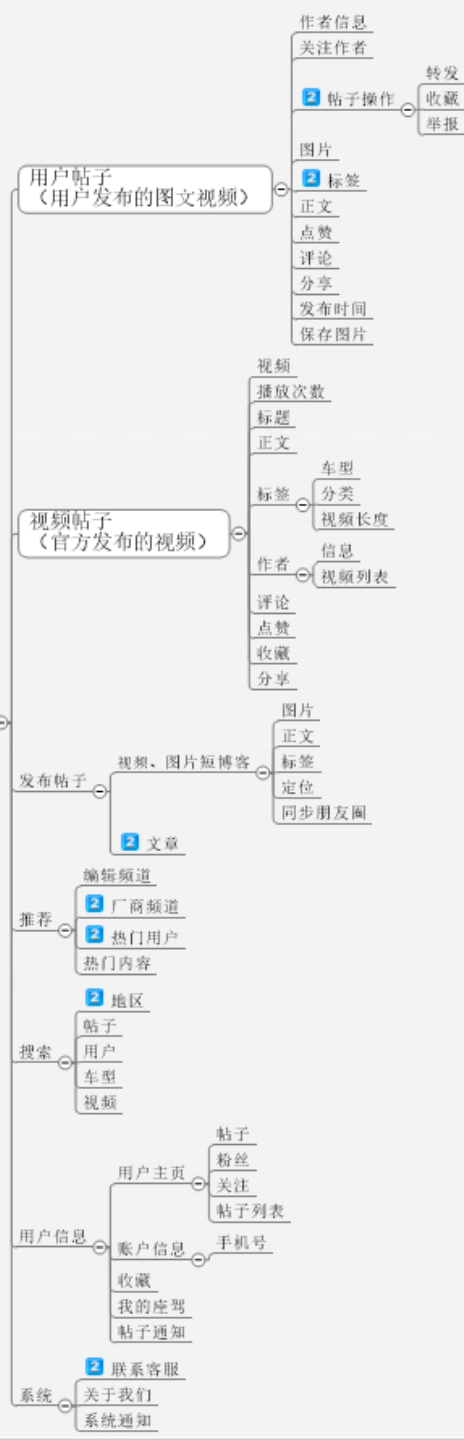
我的



六、版本计划

- 标2的留下一个版本做

Mo Project信息架构



七、运营活动

