

mydictionaryの使い方

Lee jaeyoung

Mydictionaryとは、

My dictionaryは未完成の辞書で使用者が**My dictionary**に単語を追加しながら
使用者と共に成長する辞書となります。

作られた理由について、

Mydictionaryを作った切っ掛けはプログラミングの勉強を始めてから英語を読めなくて
すごく苦労したので英語の勉強を始めたのです。英語の単語を覚えるうちに暗記を手伝ってくれる
プログラムが有ったら便利じゃないかなと思ったのが切っ掛けで制作するようになりました。

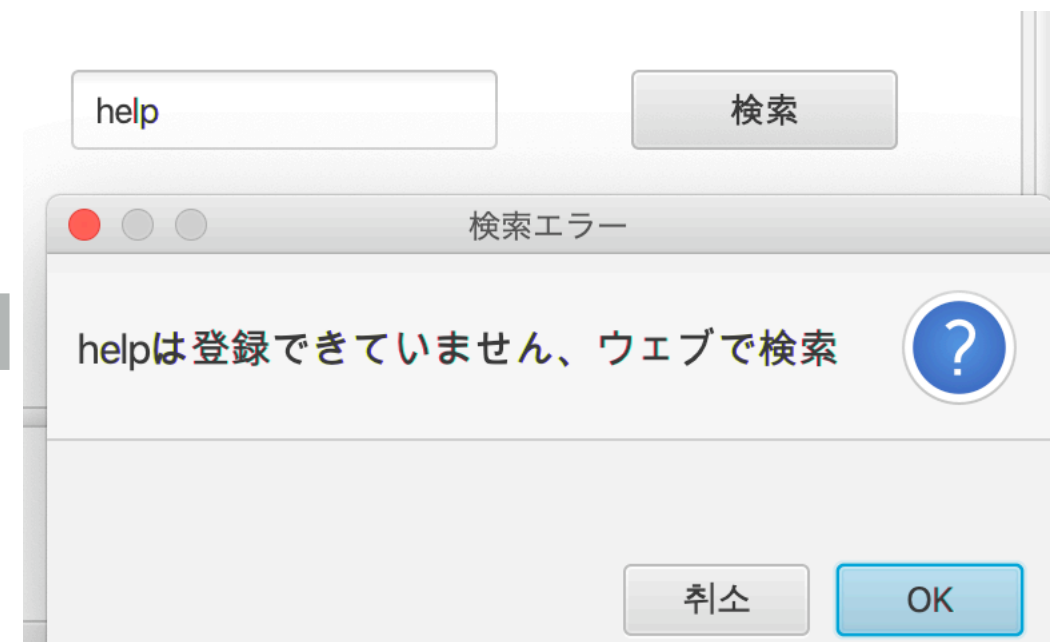
メイン画面

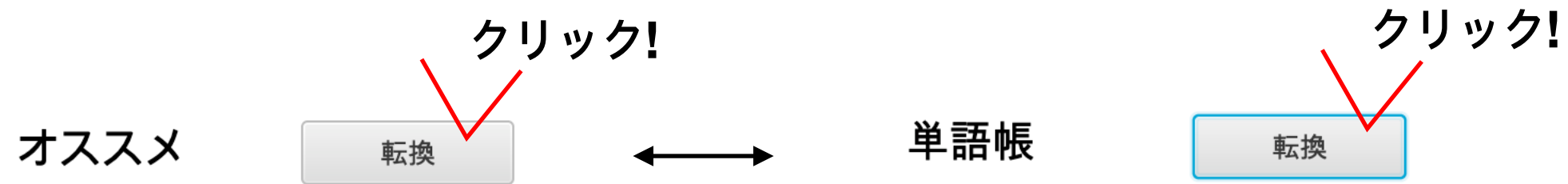


← リスト、使用者が追加した単語、つまりMydictionaryの全ての単語が表示されます。

← ここで単語を追加します。

追加する単語はウェブで検索して入力します。





オススメ単語はプログラムを始める時、
またはリストの単語を削除する時に更新します。

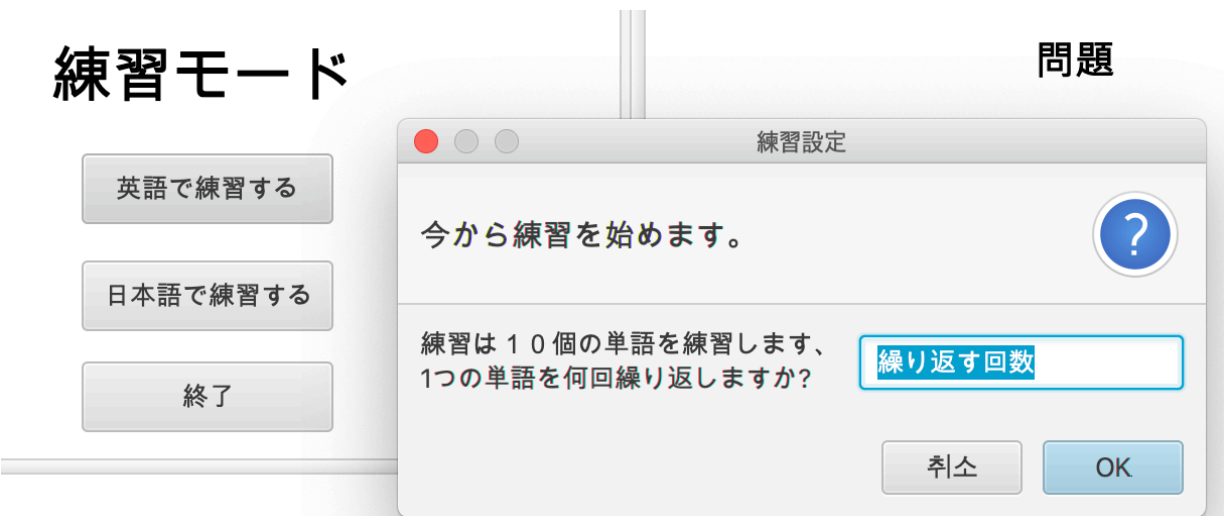


追加する理由はよく忘れる単語を見れるようにするためです。

こちらは練習モードになります。
追加した単語で練習モードができます。



ここで繰り返す回数を設定して練習します。



練習モードは英語と日本語で練習ができますし問題はリストの中でランダムで出題します。

10

問題

6

横断歩道

?

確認

10

問題

3

tendency

?

確認





赤は練習した単語の正誤表示で丸とばつで表示ます。

青は間違えた単語を表示ます。

最終結論

Mydictionaryは今までのような機能で使用者がより早く英語の単語を覚られるように補助し
使用者と共に単語を学びつつ知らなかった単語を段々増やす楽しみがあるプログラムでございます。

ではこれで説明を終了します、読んで頂いてありがとうございます。—Lee jaeyoung—