

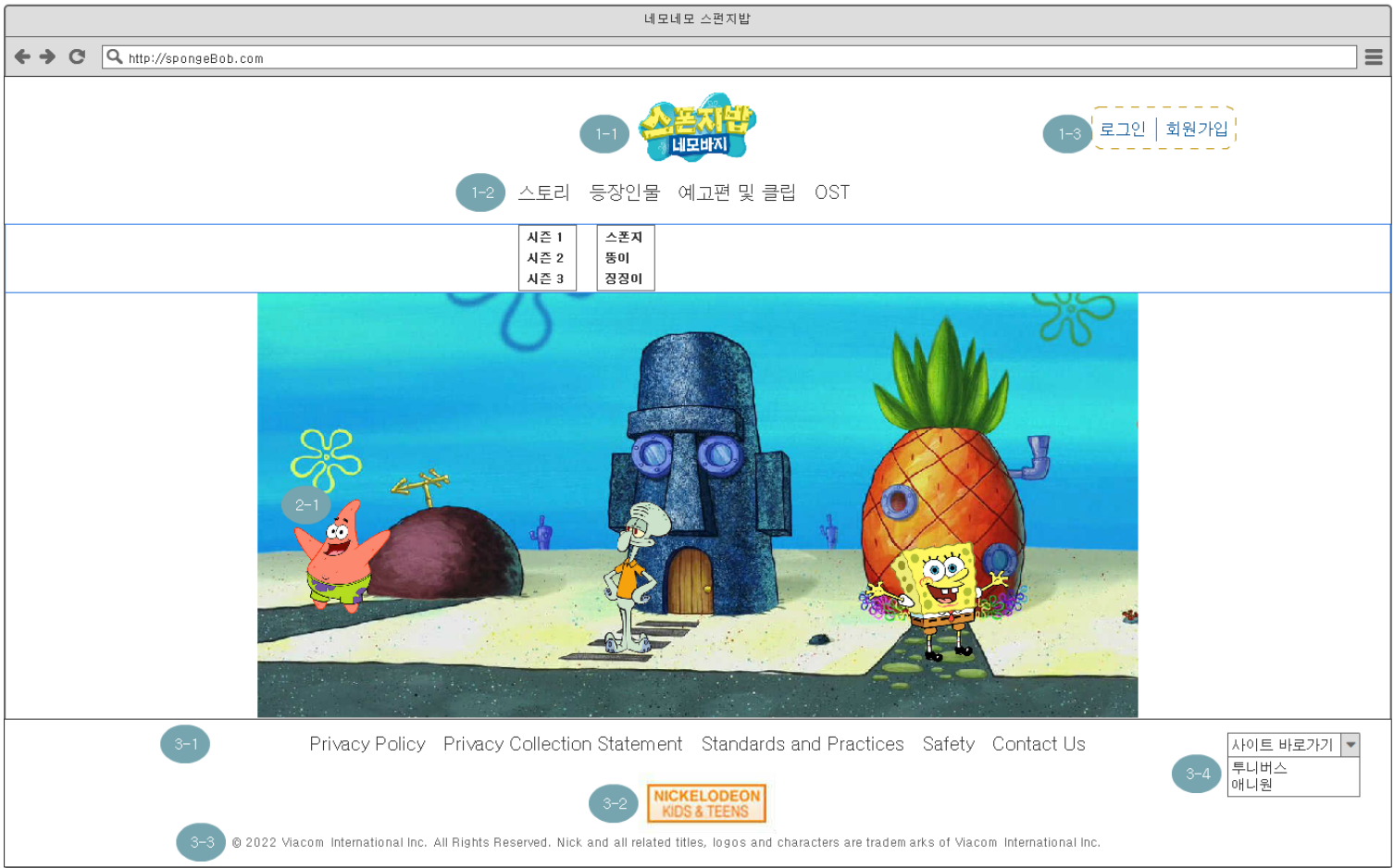
# 스펀지 밥 PJ 와이어 프레임

---

작성자 : 박세나

작성일 : 2022.05.16

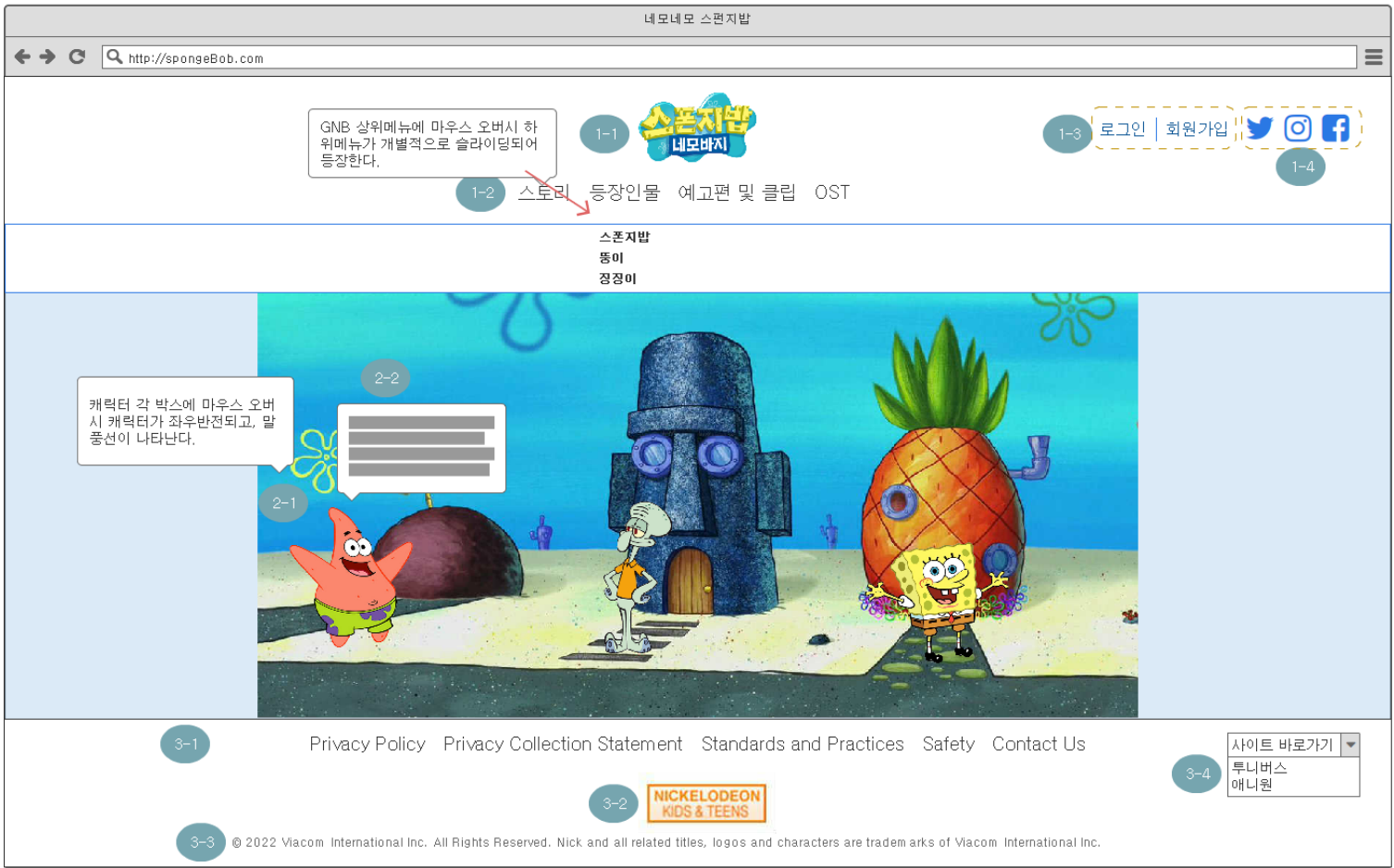
# 메인페이지 분석/설계



## 스폰지밥 PJ 메인 페이지 분석/설계

- 1. 상단영역
  - 메인 로고와 GNB메뉴가 있는 영역
  - 1-1. 메인로고
  - 1-2. GNB메뉴
  - 1-3. 로그인메뉴
- 2. 메인영역
  - 메인 콘텐츠 표시 영역
  - 2-1. 캐릭터 박스
- 3. 하단영역
  - 회사정보, 추가링크 정보 제공 영역
  - 3-1. 하단 추가정보링크
  - 3-2. 회사로고
  - 3-3. 저작권 명시
  - 3-4. 사이트바로가기


# 메인메뉴 분석/설계



## 스폰지밥 PJ 메인 페이지 분석/설계

- 1. 상단영역
  - 메인 로고와 GNB메뉴가 있는 영역
  - 1-1. 메인로고
  - 1-2. GNB메뉴
  - 1-3. 로그인메뉴
  - 1-4. SNS메뉴
- 2. 메인영역
  - 메인 콘텐츠 표시 영역
  - 2-1. 캐릭터 박스
    - : 마우스 오버 시 캐릭터박스 좌우반전
    - : 캐릭터 말풍선
    - : 캐릭터 박스 마우스 오버 시 나타남
  - 2-2. 캐릭터 말풍선
- 3. 하단영역
  - 회사정보, 추가링크 정보 제공 영역
  - 3-1. 하단 추가정보링크
  - 3-2. 회사로고
  - 3-3. 저작권 명시
  - 3-4. 사이트바로가기

## Mobile 메인 페이지 분석/설계



### 스폰지밥 PJ 메인 페이지 분석/설계

1. 상단영역
  - 메인 로고와 GNB메뉴가 있는 영역
  - 1-1. 메인로고
  - 1-2. 햄버거버튼
  - 1-3. 닫기 버튼
  - 1-4. GNB 메뉴
2. 메인영역
  - 메인 콘텐츠 표시 영역
  - 2-1. 캐릭터 박스
3. 하단영역
  - SNS, 회사정보 제공 영역
  - 3-1. 회사로고
  - 3-2. 저작권 명시