

# Cours 2018-2020

David, noté par Alain

27 novembre 2019

## 1 Notation

snare feet hat ride tom crash

sn ss bd hhp hh hho hhho hhc cymr rb tommh tomml tomfh tomfl cymc cb

## 2 Triolets Noires - 12/12/2018

Jouer en binaire d'une main (ou d'un pied) et ternaire de l'autre, voire des autres. La formule ternaire peut aussi être une séquence d'une longueur supérieure à trois, et répartie sur plusieurs membres.

La base qui peut aussi devenir un phrasé "africain"

Une séquence ternaire de longueur 4.

## 3 Morceau Jazz - 09/01/2019

Cha ba-da. L'accent est sur le "cha" (laisser tomber la main), et le "ba-da" va en diminuant d'intensité, le "da" est une sorte de rebond. Bien penser au volume des autres éléments, en particulier grosse caisse, caisse claire.

Pour s'approprier un morceau

- cha ba-da + se chanter le thème
- cha ba-da (+ grosse caisse sur temps) : thème à la caisse claire (puis l'inverse)
- jouer tous les temps et dernière croche, en accentuant le thème
- jouer tous les triolets, en accentuant le thème
- se chanter le thème pendant le solo, pour retrouver la grille (le début) mais aussi commencer à mettre quelques coups.

Compléments du 05/06/2019 pour s'approprier un morceau.

- jouer les accents sur des Toms différents

- jouer le thème avec les notes longues (noires) à la GC, les courtes (croches) à la CC.
- jouer *entre* le thème

## 4 Double croches HH - 16/01/2019

En regardant : [https://www.youtube.com/watch?v=ferZnZ0\\_rSM](https://www.youtube.com/watch?v=ferZnZ0_rSM) travaille double croches sur HH avec une seule main : rebond !


**Fla** à travailler : 1 accent sur 4, les autres combinaisons sont beaucoup plus dures à caser (mais on peut aussi faire 2 fla). Voir aussi les DoubleCroche HH de Steve Gadd (DrummerWorld).

**Shuffle** avec HH au pied pour le contre-temp.

Ecoute : Bill Stewart - Snide remarks

- <https://www.youtube.com/watch?v=xfZ0x3nG3-o>
- <https://www.youtube.com/watch?v=SHPQHbLI-PM> : explique qq phrasés
- <https://www.youtube.com/watch?v=A-Iidiw8-uk> : solo sur Shape Up

Pattern / Groove en 13/16, découper en pattern (ex 3 3 3 4).



Un peu de konnakol <https://en.wikipedia.org/wiki/Konnakol>.

Qqs leçons : [https://timteissen.net/video\\_lessons/the-power-of-konnakol-1-introduction](https://timteissen.net/video_lessons/the-power-of-konnakol-1-introduction)

En 7/4 : <https://www.soundslice.com/slices/PzDcc/>


- 1 : Ta
- 2 : Ta-ka
- 3 : Ta-ki-da OU Ta-ki-te OU Ta-ki-ta
- 4 : Ta-ka-di-mi OU Ta-ka-ti-mi OU Ta-ke-di-na
- 5 : Ta-tin-gé-na-dom OU Ta-tin-ge-na-to (2+3, 3+2)
- 6 : Ta-di-●-ge-na-to
- 7 : Ta-●-di-●-ge-na-dom
- 8 : Ta-ka-di-mi-Ta-ka-ju-na OU Ta-●-●-di-●-ge-ba-dum
- 9 : Ta-●-di-●-ge-●-na-●-dom


## 5 Débits complexes - 30/01/2019

Marquer la pulsation (pied), jouer un débit (ex Ta-ka-di-mi) et en chanter un autre au même rythme (ex Ta-ki-te). voire éventuellement, grosse caisse sur les "Ta" chantés. Cela fait des décalages.

Avec une pulsation constante, augmenter le débit en mettant de plus en plus de notes dans une mesure.

Ex :





On parle alors des claves en 5/4 (mission impossible) et 7/4.  
 Et morceau de *Porcupine Tree* «The start of something beautiful» en 9/4.  
<https://www.youtube.com/watch?v=Yw4Kq-hr63Y>



## 6 Dhafer Youssef - 06/02/2019

Ecoute et travail de repérage rythmique sur “39th to Gülay (To Istanbul)” de Dhafer Youssef.  
[https://www.youtube.com/watch?v=0Y\\_bi\\_2yikU](https://www.youtube.com/watch?v=0Y_bi_2yikU)



ou parfois



## 7 Quintolets - 27/02/2019

On discute plus qu'on ne tape sur les peaux. On parle d'abord “Keyvan Chemirani”.  
 Puis on aborde des quintolets, par le biais d'une boucle en 5-5-5-5-4-4. De base, chercher des variations  
 autour de



Plus tard ça me fait travailler des choses comme :




## 8 Rush - 13/03/2019


Comme le premier break du morceau de Rush «Tom Sawyer» s'inspire de la clave classique en 5, on travaille un peu le rythme (double croches au HH, qu'il joue surement d'une main) et le break. Pour bien placer tout ça, travailler d'abord avec des croches, bien les entendre, et ajouter seulement ensuite la main gauche.

<https://www.youtube.com/watch?v=rv5GMCxQS88>

Quelques mesures (9 à 13)



Pour sentir le break, on a travaillé aussi incrémentalement.



## 9 Doubles croches - 27/03/2019


Commence par mesures de Rush, début. Parle de jouer doubles croches d'une seule main, et donc des différentes techniques pour le faire, car je suis trop crispé.

- poignet : baguette fermement tenue. Pas facile d'aller très vite
- doigts : baguette assez libre entre pouce et index, s'entraîner avec chaque doigt séparément.
- mix des deux.
- Anderson Pack : mouvement bas+haut. Au début, ça fait un peu shuffle, mais on peut le distendre pour finir par faire double croches régulières.

Groove en 7/8 de milieu de Tow Sawyer, de Rush.




Ce qui amène aussi à parler de jouer HH au pied comme double grosse caisse, par exemple



## 10 Deuxième triolet - 24/04/2019

Aborde difficulté d'accentuer la deuxième croche du triolet, surtout en doublant les autres croches et en chantant le konakol. Aborde alors le style Maloya de la Réunion.

Pattern / Groove en 9/8



Et en parlant de Konakol, regarder la chaîne de Asaf Sirkis.

## 11 Balais - 21/05/2019

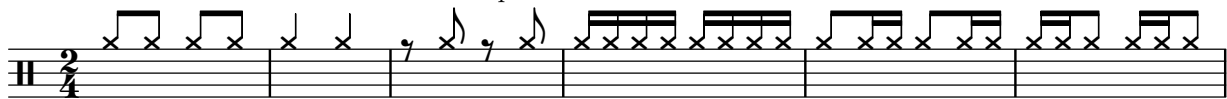
Des références

- The Art of Bop Drumming (John Riley) = PDF.
- Florian Alexandru Zorn : “The Complete Guide to Playing Brushes”
- Florian Alexandru Zorn : video1
- Florian Alexandru Zorn : video2

On peut faire un pattern comme un trait, aller et retour, ou en rond. Si on frappe avec le balais, l'écraser évite les harmoniques de s'étendre.

## 12 5B + HH 28/05/

Pour s'entraîner jouer les patterns du 5B avec soit la caisse claire, soit au pied, soit les deux en faisant le 2 et 4 avec caisse claire. Et avec différents patterns de HH. Et aussi en ternaire.



## 13 5B ternaire 05/06/2019

Le 5B peut facilement être interprété en ternaire, avec GC ou CC, ou CC sur temps et GC sur croche (ou inversement). De la même manière que l'on travaille un thème, on peut jouer sur un débit de “baDa” en accentuant les notes, (voire sur les toms), ou un débit de **triolet**, ou même de **triolet doublé**.

Enfin, remplacer une note en fonction de sa durée en s'inspirant, par exemple, de la transposition suivante.



Ce qui fait que la première mesure du 5B se réécrit



## 14 Importance du “lead” 10/09/19

Je parle de mon manque de stabilité et de ma gêne avec les pieds. Suggère de s'appuyer fortement sur l'élément stable du groove (ex. ride en jazz, charley ). On travaille ça sur du chabada binaire, à placer pieds, ou main, sur temps et contre temps.



## 15 Grille Jazz - 17/09/2019

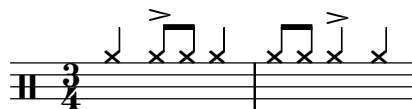
Ecoute et joue sur quelques grilles de Blues, on parle aussi de la structure habituelle d'un jazz (non modal).

Des séquence de 8 mesures sous la forme

A	A	B	A
---	---	---	---

Grille de blues

I	I	I	I
IV	IV	I	I
V	V	I	I <sub>(5)</sub>



Un peu de chabada en trois temps

classique

all blues

sur “All Blues”, voir aussi

“Black Narcissus” de Joe Henderson <https://www.youtube.com/watch?v=MigYYKl1ttV8>

## 16 Shuffle - 24/09/2019

En écoutant le morceau “Chicago” (pour l'atelier), on parle de shuffle, classique et variations.

classique

variation

3

S. Gaad simple

S. Gaad

5

3/2


3/2 variations

Sinon, pour le pied : **hanche et cuisse ne travaillent pas!!!!**

## 17 Africain (1) - 01/10/2019

Travaille les base de quelques rythmes africains. On commence par la cloche “bembé” qui est la clave 12/8

Pour la mettre en place, travail sur triolet de noir en 6/8 ou 12/8, en “marchant” (presque littéralement). Pour le 1er triolet, peut penser “tak tak-i-tak”, le deuxième en “(hum)tak tak(avec tps) tak”.



## 18 Africain (2) - 08/10/2019

On repartle Nanigo et de la façon d'utiliser les doigtés de base pour, ici, faire des phrasés africains. Mais aussi des rythmes, en distribuant les coups, et les accents, sur les différents éléments. On peut aussi les jouer en marquant les temps tous les 3 temps (ce qui est intéressant avec les double moulin (para-para-diddle), mais aussi tous les 2, voire tout les 4...

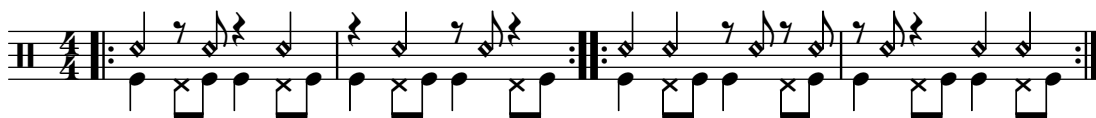
## 19 Maloyan 3p4 - 15/10/2019

En évoquant le concert de “Transe Kabaré”, on parle de musique Maloyan mais aussi de morceau où la pulsation en 12/8 peut s'entendre comme une mesure à 4 temps (ternaire) ou 3 temps (binaire). Ce qui fait travailler le 3 pour 4. On peut le penser en “tak ta-ti ta ti-ta”, chaque main joue une pulsation et on compte soit trois, soit quatre en alternant. Ensuite, une fois qu'on a la pulsation, on peut jouer un pattern... Puis changer de pulsation :o)



## 20 Bossa Nova - 05/11/2019

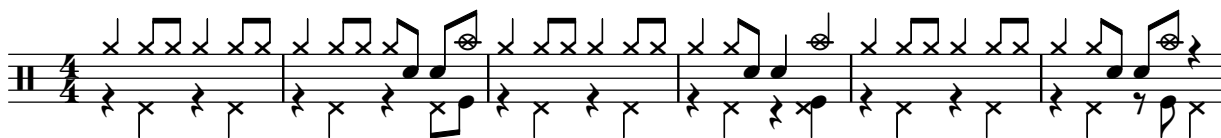
La Bossa se joue assez doucement, on évoque le manchon de tennisman pour étouffer la grosse caisse. Marquer le temps 3 un peu plus. Peut aussi jouer au balais. Avec une clave brésilienne ou XXX qui est plus “traditionnelle”.



## 21 Appels en Jazz - 12/11/2019

**Travail au métronome** Pour un *vrai* travail de ce point de vue, mettre sur un tempo 2 fois, ou 4 fois plus lent.

**Appel en jazz** Marquer une pêche, en l'annonçant avant. On le travaille en partant de la fin, par exemple “é du 4”, “4” puis “é du 3”.



## 22 Improvisation - 26/11/2019

Changer de baguettes en cours de morceau : tabouret/table à côté, poser les balais sur tom et caisse claire, coincer dans la grosse caisse...

Quelques conseils et astuces pour improviser :

- inspirer par ce qui vient d'être fait, ou par le thème
- pour garder la mesure, se chanter le thème, ou des notes longues. (Attention, plus on met de notes, plus on a tendance à accélérer).
- commencer avec des contraintes (main gauche, caisse claire, sn+tom, ...)
- travailler avec thème, puis sans mais avec métronome, puis sans
- répéter des motifs
- un "pain", répété plusieurs fois, peut devenir de la musique
- ne pas hésiter à s'arrêter si on est "perdu"