

## Phone Cashier and Stock Checkment

Link สำหรับทดลอง:

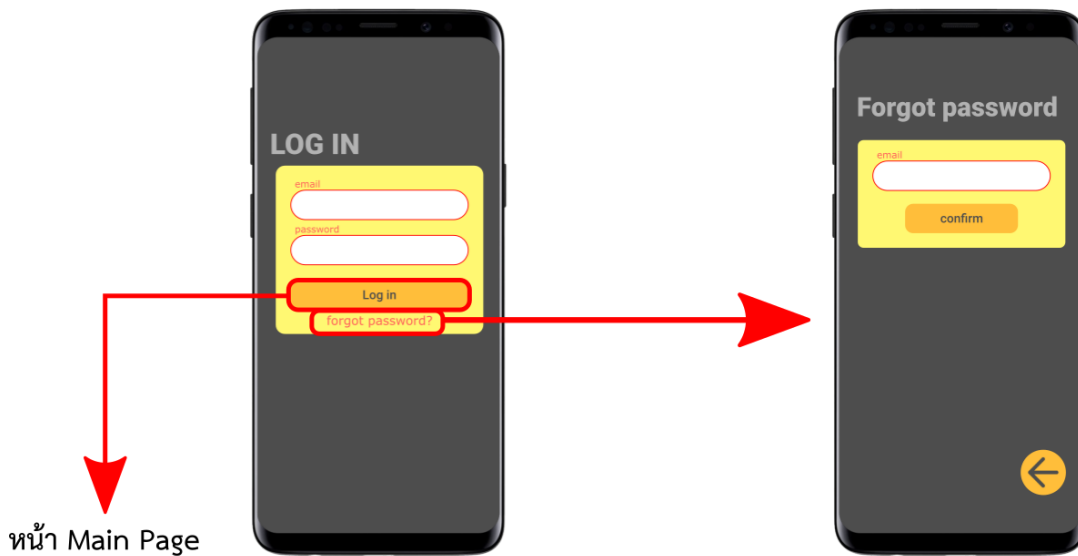
[https://docs.google.com/presentation/d/e/2PACX-1vT2aQIT3LgpEWszRndYFL87IPchiVvfXKzF1ostEz3\\_vBx4vZZL2oOXpexHCYevUPgEm\\_YUDDfalOwT/pub?start=false&loop=false&delayms=60000](https://docs.google.com/presentation/d/e/2PACX-1vT2aQIT3LgpEWszRndYFL87IPchiVvfXKzF1ostEz3_vBx4vZZL2oOXpexHCYevUPgEm_YUDDfalOwT/pub?start=false&loop=false&delayms=60000)

ประกอบไปด้วยหน้าทั้งหมด 14 หน้า ดังนี้

- |                               |                          |
|-------------------------------|--------------------------|
| 1. หน้า Login                 | 8. หน้า Check out        |
| 2. หน้า Forgot password       | 9. หน้า Stock            |
| 3. หน้า Main Page             | 10. หน้า Order           |
| 4. หน้า User Profile - About  | 11. หน้า Item            |
| 5. หน้า User Profile - Detail | 12. หน้า Add stock       |
| 6. หน้า User Profile - Edit   | 13. หน้า Remove of stock |
| 7. หน้า Cashier Mode          | 14. หน้า List of stock   |

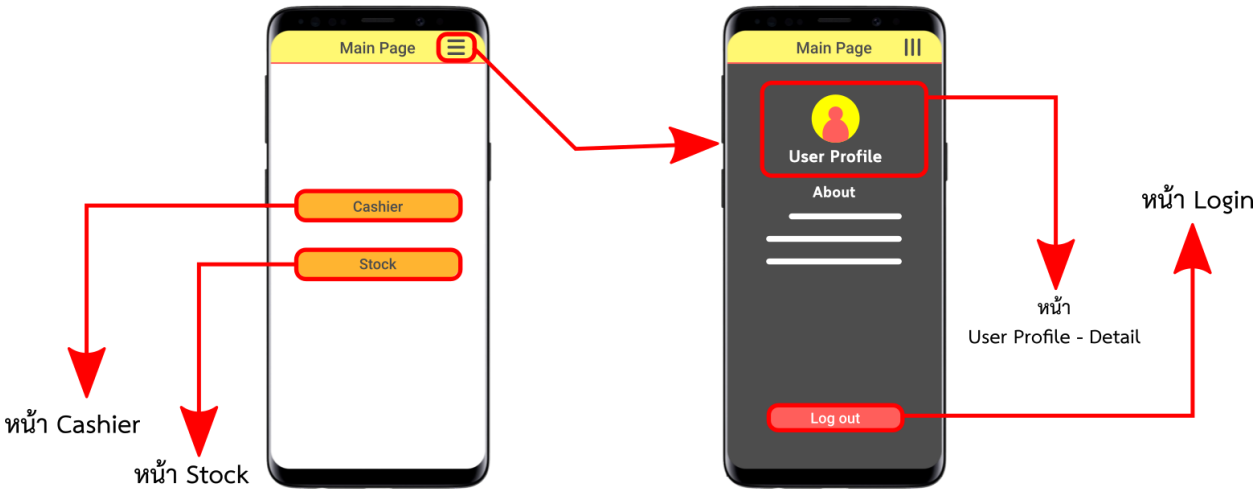
1. หน้า Login

2. หน้า Forgot password



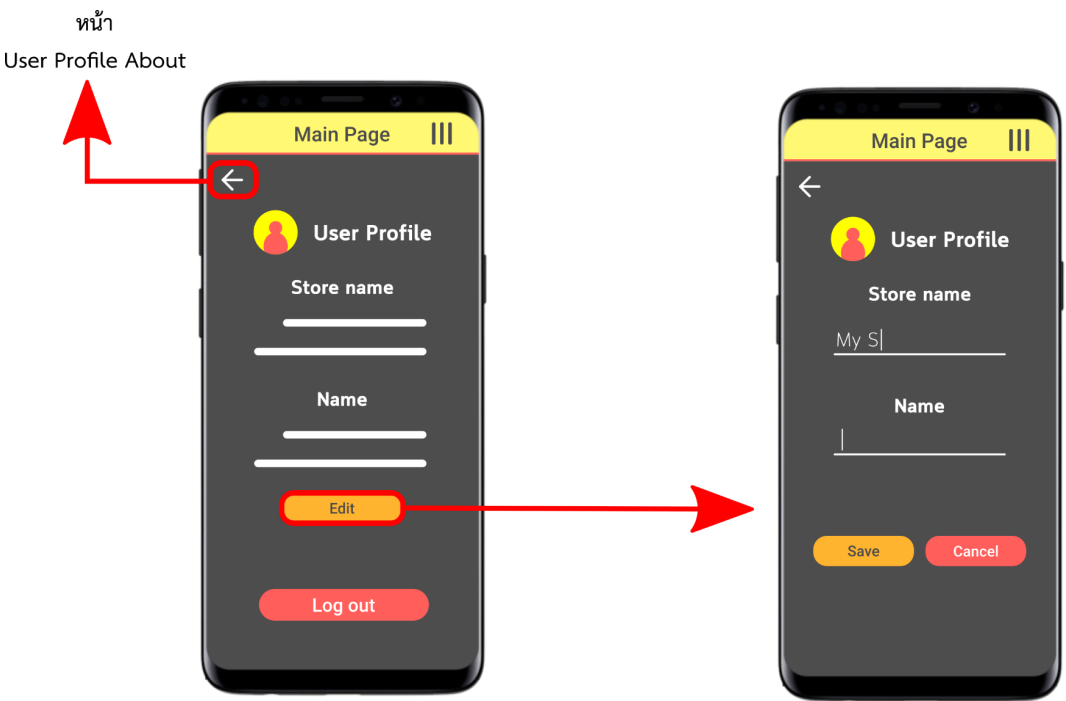
3. หน้า Main Page

4. หน้า User Profile - About



5. หน้า User Profile - About

6. หน้า User Profile - Edit



7. หน้า Cashier Mode

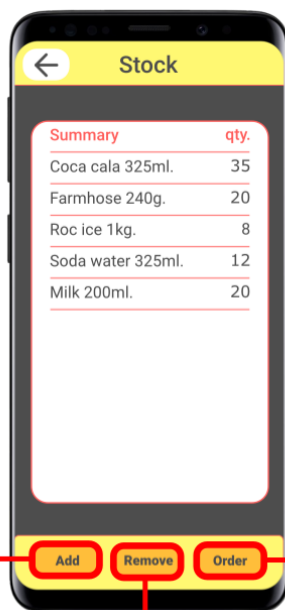


8. หน้า Check out



หน้า Main Page

9. หน้า Stock

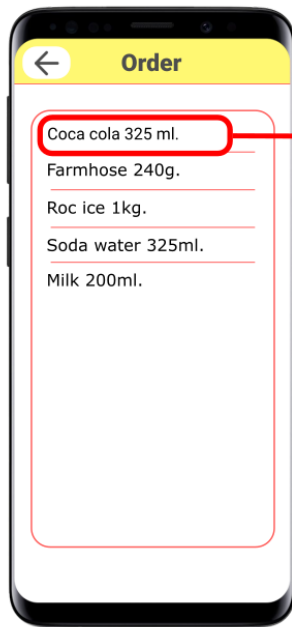


หน้า  
Add stock

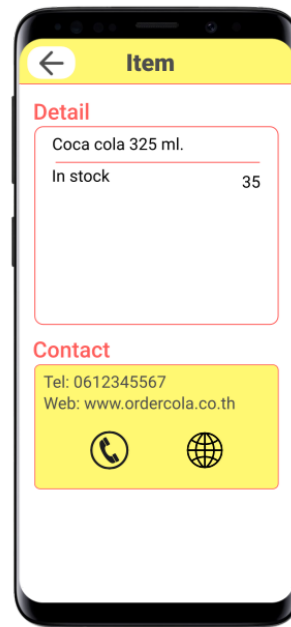
หน้า  
Remove stock

หน้า  
Order

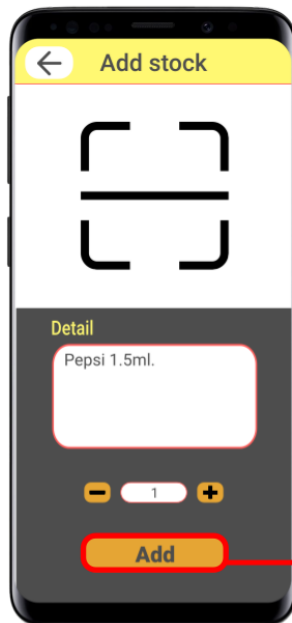
10. หน้า Order



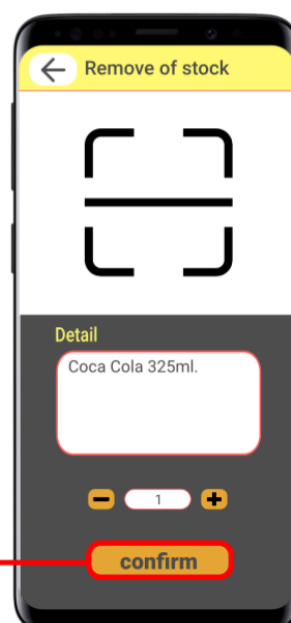
11. หน้า Item



12. หน้า Add stock



13. หน้า Remove of stock



หน้า List of stock

14. หน้า List of stock

