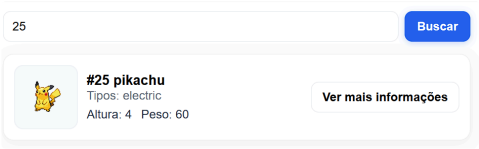





## 🐖 Módulo 3 – Cenários de teste e evidências

Cenários	Evidencias
<p>Cenário 1 – Busca por Pokémon válido</p> <p><b>Dado</b> que o usuário informa o ID <b>25</b></p> <p><b>Quando</b> submete o formulário</p> <p><b>Então</b> deve exibir os dados do <b>Pikachu</b></p>	
<p>Cenário 2 – Busca por Pokémon com ID inválido</p> <p><b>Dado</b> que o usuário informa o ID <b>1465</b></p> <p><b>Quando</b> submete o formulário</p> <p><b>Então</b> deve ser exibida a mensagem <b>"Pokémon não encontrado"</b></p>	
<p>Cenário 3 – Busca por Pokémon com ID vazio</p> <p><b>Dado</b> que o usuário informa o ID vazio</p> <p><b>Quando</b> submete o formulário</p> <p><b>Então</b> deve ser exibida a mensagem <b>"O campo id é obrigatório no body"</b></p>	
<p>Cenário 4 – Busca por Pokémon grande</p> <p><b>Dado</b> que o usuário informa o ID <b>95</b></p> <p><b>Quando</b> submete o formulário</p> <p><b>Então</b> deve ser exibida a mensagem <b>"O Pokémon é grande demais"</b></p>	

Cenário 5: - Validar detalhes do Pikachu

**Quando** o usuário digitar o ID "25"

**E** o formulário for enviado

Então o nome deve ser exibido

**E** o usuário clicar no botão para

abrir o modal

**E** as informações devem ser exibidas

