



## Dicionário de dados – e-SUS Notifica (via OpenDatasus)


Nome do Campo	Tipo	Categorias	Descrição	Regra	Características	Nome do campo na base de dados
<b>IDENTIFICAÇÃO DO PACIENTE</b>						
Estado da Notificação	Texto codificado por terminologia externa: IBGE			Campo interno gerado automaticamente pelo sistema, a partir do operador logado.	<b>Campo de preenchimento obrigatório.</b>	estadoNotificacao
Código IBGE Estado de Notificação	Número codificado por terminologia externa: IBGE		Código do estado	Campo interno gerado automaticamente pelo sistema, a partir do operador logado.		estadoNotificacaoIBGE
Município da Notificação	Texto codificado por terminologia externa: IBGE			Campo interno gerado automaticamente pelo sistema, a partir do operador logado.	<b>Campo de preenchimento obrigatório.</b>	municipioNotificacao
Código IBGE Município da Notificação	Número codificado por terminologia externa: IBGE		Código do município	Campo interno gerado automaticamente pelo sistema, a partir do operador logado.		municipioNotificacaoIBGE
É profissional de saúde?		Sim Não	Informar se o paciente é profissional de saúde		<b>Campo de preenchimento obrigatório.</b>	profissionalSaude
É profissional de segurança?		Sim Não	Informar se o paciente é profissional de segurança			profissionalSeguranca
CBO			As profissões disponíveis dizem respeito as famílias da CBO.		Preenchimento obrigatório, se campo “É profissional de saúde?” = “Sim”.	cbo




Idade	Numérico			Campo interno gerado automaticamente pelo sistema, a partir do campo Data de Nascimento.		idade
Sexo		Masculino Feminino	Informar o sexo do paciente		<b>Campo de preenchimento obrigatório.</b>	sexo
Raça/cor		Branca Preta Parda Amarela Indígena Ignorado	Informar a raça/cor declarada pelo paciente	Habilitar campo “Etnia” se preenchido com a categoria “Indígena”  Se campo preenchido com a categoria “Indígena”, habilitar o campo “Etnia”.	<b>Campo de preenchimento obrigatório.</b>	racaCor
É membro de povo ou comunidade tradicional?		1. Sim 2. Não	Informar se o paciente for membro de algum de algum povo ou comunidade tradicional		<b>Campo de preenchimento obrigatório.</b>	codigoContemComunidadeTradicional
Estado de Residência	Texto codificado por terminologia externa: IBGE		Nome do estado  Morador de rua, cigano ou análogo: preencher com dados do notificante.  Estrangeiro: preencher com dados do endereço onde esteja hospedado.		<b>Campo de preenchimento obrigatório.</b>	estado
Código IBGE do Estado de Residência	Número codificado por terminologia externa: IBGE		Código do estado	Campo interno gerado automaticamente pelo sistema.		estadoIBGE




Município de Residência	Texto codificado por terminologia externa: IBGE		Nome do município Morador de rua, cigano ou análogo: preencher com dados do notificante.  Estrangeiro: preencher com dados do endereço onde esteja hospedado		<b>Campo de preenchimento obrigatório</b>	municipio
Código IBGE do Município de Residência	Número codificado por terminologia externa: IBGE		Código do município	Campo interno gerado automaticamente pelo sistema.		municipioIBGE
<b>ESTRATÉGIA E LOCAL DE REALIZAÇÃO DA TESTAGEM</b>						
Estratégia		1.Diagnóstico assistencial (sintomático); 2.Busca ativa de assintomático; 3. Triagem de população específica.	Código das categorias disponíveis no campo “Estratégia”			codigoEstrategiaCovid
Se busca ativa de assintomático		1.Monitoramento de contatos; 2.Investigação de surtos; 3.Monitoramento de viajantes com risco de VOC (quarentena); 4.Outro	Código das categorias disponíveis no campo “Se busca ativa de assintomático”	Campo habilitado somente quando o campo “Estratégia” for igual a “Busca ativa de assintomático”.	Campo obrigatório quando o campo “Estratégia” for igual a “Busca ativa de assintomático”.	codigoBuscaAtivaAssintomatico
Se busca ativa de assintomático igual				Campo habilitado somente quando o campo	Campo obrigatório se busca ativa de	outroBuscaAtivaAssintomatico




a Outro, especificar				“Estratégia” for igual a “Busca ativa de assintomático” e quando o campo “Se busca ativa de assintomático” for igual a “Outro”.	assintomático for igual a Outros	
Se triagem de população específica		1.Trabalhadores de serviços essenciais ou estratégicos; 2.Profissionais de saúde; 3.Gestantes e puérperas; 4.Povos e comunidades tradicionais; 5.Outros.	Código das categorias disponíveis no campo “Se triagem de população específica”	Campo habilitado somente quando o campo “Estratégia” for igual a “Triagem de população específica”.	Campo obrigatório quando o campo “Estratégia” for igual a “Triagem de população específica”.	codigoTriagemPopulacaoEspecificas
Se triagem de população específica igual a Outro, especificar				Campo habilitado somente quando o campo “Estratégia” for igual a “Triagem de população específica” e quando o campo “Se triagem de população específica” for igual a “Outro”.	Campo obrigatório se “triagem de população específica” for igual a “Outro”	outroTriagemPopulacaoEspecificas
Local de realização da testagem		1. Serviço de saúde (UBS, hospital, UPA etc.); 2. Local de trabalho; 3. Aeroporto; 4. Farmácia ou drogaria; 5. Escola;	Código das categorias disponíveis no campo “Local de realização da testagem”		Campo de preenchimento obrigatório	codigoLocalRealizacaoTestagem




		6. Domicílio ou comunidade; 7. Outro.				
Local de realização da testagem igual a Outro, especificar.				Campo habilitado somente quando o campo “Local de realização da testagem” for igual a “Outro”.	Campo obrigatório se local de realização da testagem igual a Outros	outroLocalRealizacaoTestagem
<b>DADOS CLÍNICOS EPIDEMIOLÓGICOS</b>						
Data da Notificação	Data		Formato DD/MM/AAAA	A data da notificação deve ser maior que 01/01/2020 e menor que a data atual do sistema.	<b>Campo de preenchimento obrigatório.</b>	dataNotificação
Sintomas		Assintomático Dor de Cabeça Febre Distúrbios gustativos Dor de Garganta Distúrbios olfativos Dispneia Tosse Coriza Outros		As categorias selecionadas estão separadas por vírgula	<b>Campo Sintomas de preenchimento obrigatório.</b>  É possível selecionar mais de uma categoria.	sintomas
Descrição do Sintomas Outros	Alfanumérico			Campo habilitado se campo “Sintomas – Outros” for preenchido com a categoria “Sim”	Preenchimento obrigatório se “Sintomas - Outros” for = “Sim”	outrosSintomas
Data do início dos sintomas	Data		Se o paciente for assintomático, porém com resultado positivo para	Formato DD/MM/AAAA	<b>Campo de preenchimento obrigatório.</b>	dataInicioSintomas



			COVID-19, informar a data da coleta do teste ou a data da notificação na ausência da primeira data.	A data de início de sintomas deve ser maior que 01/01/2020 e menor que a Data da Notificação		
Condições		Doenças respiratórias crônicas descompensadas Doenças renais crônicas em estágio avançado (graus 3, 4 ou 5) Portador de doenças cromossômicas ou estado de fragilidade imunológica Doenças cardíacas crônicas Diabetes Imunossupressão Gestante Puérpera (até 45 dias do parto) Obesidade		As categorias selecionadas estão separadas por vírgula	É possível selecionar mais de uma categoria	condicoes
Outras Condições	Alfanumérico			Campo habilitado se campo “Condições – Outros” for preenchido com a categoria “Sim”	Preenchimento obrigatório se “Condições - Outros” for = “Sim”	outrasCondicoes
Recebeu vacina Covid-19?		1. Sim 2. Não 3. Ignorado	Código das categorias disponíveis no campo “Recebeu vacina Covid-19?”			codigoRecebeuVacina




Doses		1. 1ª Dose 2. 2ª Dose				codigoDosesVacina
Se recebeu vacina, Covid-19, informar:  Data da vacinação (1ª dose)	Data		Informar a data que foi realizada a 1ª dose da vacina  Formato date-time yyyy-MM- dd'T'HH:mm:ss.SSSZ	Campo preenchido e apresentado automaticamente pelo sistema, a partir dos dados de vacinação para Covid- 19, quando o CPF do paciente for informado e possuir informações de vacina.	Campo automático de preenchimento obrigatório.	dataPrimeiraDose
Se recebeu vacina, Covid-19, informar:  Data da vacinação (2ª dose)	Data		Informar a data que foi realizada a 2ª dose da vacina  Formato date-time yyyy-MM- dd'T'HH:mm:ss.SSSZ	Campo preenchido e apresentado automaticamente pelo sistema, a partir dos dados de vacinação para Covid- 19, quando o CPF do paciente for informado e possuir informações de vacina.	Campo automático de preenchimento obrigatório.	dataSegundaDose
Laboratório produtor da vacina Covid-19:  1ª Dose			Informar qual foi o laboratório produtor da 1ª dose da vacina recebida pelo paciente	Campo preenchido e apresentado automaticamente pelo sistema, a partir dos dados de vacinação para Covid- 19, quando o CPF do paciente for informado e possuir informações de vacina.	Campo automático de preenchimento obrigatório.	codigoLaboratorioPrimeir aDose




Laboratório produtor da vacina Covid-19:  2ª Dose			Informar qual foi o laboratório produtor da 2ª dose da vacina recebida pelo paciente	Campo preenchido e apresentado automaticamente pelo sistema, a partir dos dados de vacinação para Covid- 19, quando o CPF do paciente for informado e possuir informações de vacina.	Campo automático de preenchimento obrigatório.	codigoLaboratorioSegundaDose
Lote da vacina Covid-19  1ª Dose	Alfanumérico		Informar qual foi o lote da 1ª dose da vacina recebida pelo paciente	Campo preenchido e apresentado automaticamente pelo sistema, a partir dos dados de vacinação para Covid- 19, quando o CPF do paciente for informado e possuir informações de vacina.	Campo automático de preenchimento obrigatório.	lotePrimeiraDose
Lote da vacina Covid-19  2ª Dose	Alfanumérico		Informar qual foi o lote da 2ª dose da vacina recebida pelo paciente	Campo preenchido e apresentado automaticamente pelo sistema, a partir dos dados de vacinação para Covid- 19, quando o CPF do paciente for informado e possuir informações de vacina.	Campo automático de preenchimento obrigatório.	loteSegundaDose
Nº de testes realizados pelo paciente			Informar o número de testes realizados pelo paciente.  <b>O paciente pode ter realizado mais de 4 testes, porém só serão apresentados os 4 testes</b>			totalTestesRealizados






			<b>mais recentes realizados por cada paciente.</b>			
Tipo de Teste - 1		1. RT-PCR, 2. RT LAMP, 3. Teste rápido de anticorpo IgM, antígeno. 4. Teste rápido de anticorpo IgG, 5. Teste rápido de anticorpo IgA, 6. Teste sorológico IgM, 7. Teste sorológico IgG, 8. Teste sorológico IgG, 9. Teste sorológico – anticorpos totais,	<b>Informar o teste mais recente realizado pelo paciente</b>	Campo habilitado se campo “Estado do teste” for preenchido com as categorias “Solicitado” “Coletado” ou “Concluído”.		codigoTipoTeste1
Estado do Teste - 1		1. Solicitado 2. Concluído 3. Coletado 4. Não Solicitado	Informar se o exame foi solicitado, coletado, concluído ou não solicitado. Campo habilitado quando realizado um tipo de teste mais de uma vez.	Se selecionada as categorias “Solicitado”, “Coletado”, ou “Concluído”, preencher o campo “Tipo de Teste Outros 1”.		codigoEstadoTeste1
Data da Coleta - 1	Data		Formato DD/MM/AAAA  Informar a data da coleta do exame realizado, mais de uma vez, pelo paciente.	A data da coleta deve ser maior que 01/01/2020 e menor que a data atual do sistema.	Campo obrigatório se o campo “Tipo do Teste Outros 1” for igual a “Coletado” ou “Concluído”	dataColetaTeste1




				Campo habilitado se campo “Estado do Teste Outros 1” estiver preenchido.		
Resultado do Teste - 1		1. Reagente/Detectável 2. Não Reagente/Não detectável 9. Inválido/Inconclusivo ou Indeterminado	Informar o resultado do exame mais recente realizado, mais de uma vez, pelo paciente. Reagente e não reagente para testes sorológicos, anticorpo e antígeno. Detectável e não detectável para testes moleculares.	Campo habilitado se campo “Estado do Teste Outro 1” for preenchido com a categoria “Concluído”.	Campo obrigatório se o campo “Tipo do Teste Outros 1” for igual a “Concluído”	codigoResultadoTeste1
Fabricante - (Teste Rápido antígeno) 1	Tabela da CGLAB	Código do Ckan disponíveis no link: <a href="https://ckan.saude.gov.br/s3.amazonaws.com/dominios/v2/FabricanteTeste.json">https://ckan.saude.gov.br/s3.amazonaws.com/dominios/v2/FabricanteTeste.json</a>	Informar o nome do fabricante do Teste Rápido - antígeno, aplicado no paciente, quando este for realizado mais de uma vez.	Campo habilitado quando campo “Tipo de Teste Outros 1” for igual a “Teste Rápido de antígeno”.	Campo de preenchimento obrigatório.	codigoFabricanteTeste1
Tipo de Teste - 2		1. RT-PCR, 2. RT LAMP, 3. Teste rápido de anticorpo IgM, antígeno. 5. Teste rápido de anticorpo IgG, 6. Teste sorológico IgA, 7. Teste sorológico IgM,	<b>Informar o 2º teste mais recente realizado pelo paciente</b>	Campo habilitado se campo “Estado do teste” for preenchido com as categorias “Solicitado” “Coletado” ou “Concluído”.		codigoTipoTeste2

		8. Teste sorológico IgG, 9. Teste sorológico – anticorpos totais,	Caso o paciente tenha resultado positivo ou negativo tanto para teste rápido quanto para RT-PCR, selecionar a opção RT-PCR.			
Estado do Teste - 2		1. Solicitado 2. Concluído 3. Coletado 4. Não Solicitado	Informar se o exame foi solicitado, coletado, concluído ou não solicitado. Campo habilitado quando realizado um tipo de teste mais de uma vez.	Se selecionada as categorias “Solicitado”, “Coletado”, ou “Concluído”, preencher o campo “Tipo de Teste Outros 1”.		codigoEstadoTeste2
Data da Coleta - 2	Data		Formato DD/MM/AAAA  Informar a data da coleta do exame realizado, mais de uma vez, pelo paciente.	A data da coleta deve ser maior que 01/01/2020 e menor que a data atual do sistema.  Campo habilitado se campo “Estado do Teste Outros 1” estiver preenchido.	Campo obrigatório se o campo “Tipo do Teste Outros 1” for igual a “Coletado” ou “Concluído”	dataColetaTeste2
Resultado do Teste - 2		1. Reagente/Detectável 2. Não Reagente/Não detectável 9. Inválido/ Inconclusivo ou Indeterminado	Informar o resultado do 2º exame mais recente realizado, mais de uma vez, pelo paciente. Reagente e não reagente para testes sorológicos, anticorpo e antígeno. Detectável e não detectável para testes moleculares.	Campo habilitado se campo “Estado do Teste Outro 1” for preenchido com a categoria “Concluído”.	Campo obrigatório se o campo “Tipo do Teste Outros 1” for igual a “Concluído”	codigoResultadoTeste2
Fabricante - (Teste Rápido antígeno) 2	Tabela da CGLAB	Código do Ckan disponíveis no link: <a href="https://ckan.saude.gov.br/s3.amazonaw">https://ckan.saude.gov.br/s3.amazonaw</a>	Informar o nome do fabricante do Teste Rápido - antígeno, aplicado no paciente, quando	Campo habilitado quando campo “Tipo de Teste Outros 1” for igual a “Teste Rápido de antígeno”.	Campo de preenchimento obrigatório.	codigoFabricanteTeste2


		<a href="https://s.com/dominios/v2/FabricanteTeste.json">s.com/dominios/v2/FabricanteTeste.json</a>	este for realizado mais de uma vez.			
Tipo de Teste - 3		1. RT-PCR, 2. RT LAMP, 3. Teste rápido de anticorpo IgM, antígeno. 4. Teste rápido de anticorpo IgG, 5. Teste rápido de anticorpo IgA, 6. Teste sorológico IgA, 7. Teste sorológico IgM, 8. Teste sorológico IgG, 9. Teste sorológico – anticorpos totais,	<b>Informar o 3º teste mais recente realizado pelo paciente</b>  Caso o paciente tenha resultado positivo ou negativo tanto para teste rápido quanto para RT-PCR, selecionar a opção RT-PCR.	Campo habilitado se campo “Estado do teste” for preenchido com as categorias “Solicitado” “Coletado” ou “Concluído”.		codigoTipoTeste3
Estado do Teste - 3		1. Solicitado 2. Concluído 3. Coletado 4. Não Solicitado	Informar se o exame foi solicitado, coletado, concluído ou não solicitado. Campo habilitado quando realizado um tipo de teste mais de uma vez.	Se selecionada as categorias “Solicitado”, “Coletado”, ou “Concluído”, preencher o campo “Tipo de Teste Outros 1”.		codigoEstadoTeste3
Data da Coleta - 3	Data		Formato DD/MM/AAAA  Informar a data da coleta do exame realizado, mais de uma vez, pelo paciente.	A data da coleta deve ser maior que 01/01/2020 e menor que a data atual do sistema.  Campo habilitado se campo “Estado do Teste Outros 1” estiver preenchido.	Campo obrigatório se o campo “Tipo do Teste Outros 1” for igual a “Coletado” ou “Concluído”	dataColetaTeste3




Resultado do Teste - 3		1. Reagente/Detectável 2. Não Reagente/Não detectável 9. Inválido/Inconclusivo ou Indeterminado	Informar o resultado do 3º exame mais recente realizado, mais de uma vez, pelo paciente. Reagente e não reagente para testes sorológicos, anticorpo e antígeno. Detectável e não detectável para testes moleculares.	Campo habilitado se campo “Estado do Teste Outro 1” for preenchido com a categoria “Concluído”.	Campo obrigatório se o campo “Tipo do Teste Outros 1” for igual a “Concluído”	codigoResultadoTeste3
Fabricante - (Teste Rápido antígeno) 3	Tabela da CGLAB	Código do Ckan disponíveis no link: <a href="https://ckan.saude.gov.br/s3.amazonaws.com/dominios/v2/FabricanteTeste.json">https://ckan.saude.gov.br/s3.amazonaws.com/dominios/v2/FabricanteTeste.json</a>	Informar o nome do fabricante do Teste Rápido - antígeno, aplicado no paciente, quando este for realizado mais de uma vez.	Campo habilitado quando campo “Tipo de Teste Outros 1” for igual a “Teste Rápido de antígeno”.	Campo de preenchimento obrigatório.	codigoFabricanteTeste3
Tipo de Teste - 4		1. RT-PCR, 2. RT LAMP, 3. Teste rápido de anticorpo IgM, antígeno. 5. Teste rápido de anticorpo IgG, 6. Teste sorológico IgA, 7. Teste sorológico IgM, 8. Teste sorológico IgG, 9. Teste sorológico – anticorpos totais,	<b>Informar 4º teste mais recente realizado pelo paciente</b>  Caso o paciente tenha resultado positivo ou negativo tanto para teste rápido quanto para RT-PCR, selecionar a opção RT-PCR.	Campo habilitado se campo “Estado do teste” for preenchido com as categorias “Solicitado” “Coletado” ou “Concluído”.		codigoTipoTeste4



Estado do Teste - 4		1. Solicitado 2. Concluído 3. Coletado 4. Não Solicitado	Informar se o exame foi solicitado, coletado, concluído ou não solicitado. Campo habilitado quando realizado um tipo de teste mais de uma vez.	Se selecionada as categorias “Solicitado”, “Coletado”, ou “Concluído”, preencher o campo “Tipo de Teste Outros 1”.		codigoEstadoTeste4
Data da Coleta - 4	Data		Formato DD/MM/AAAA  Informar a data da coleta do exame realizado, mais de uma vez, pelo paciente.	A data da coleta deve ser maior que 01/01/2020 e menor que a data atual do sistema.  Campo habilitado se campo “Estado do Teste Outros 1” estiver preenchido.	Campo obrigatório se o campo “Tipo do Teste Outros 1” for igual a “Coletado” ou “Concluído”	dataColetaTeste4
Resultado do Teste - 4		1. Reagente/Detectável 2. Não Reagente/Não detectável 9. Inválido/ Inconclusivo ou Indeterminado	Informar o resultado do 4º exame mais recente realizado, mais de uma vez, pelo paciente. Reagente e não reagente para testes sorológicos, anticorpo e antígeno. Detectável e não detectável para testes moleculares.	Campo habilitado se campo “Estado do Teste Outro 1” for preenchido com a categoria “Concluído”.	Campo obrigatório se o campo “Tipo do Teste Outros 1” for igual a “Concluído”	codigoResultadoTeste4
Fabricante - (Teste Rápido antígeno) 4	Tabela da CGLAB	Código do Ckan disponíveis no link: <a href="https://ckan.saude.gov.br/s3.amazonaws.com/dominios/v2/FabricanteTeste.json">https://ckan.saude.gov.br/s3.amazonaws.com/dominios/v2/FabricanteTeste.json</a>	Informar o nome do fabricante do Teste Rápido - antígeno, aplicado no paciente, quando este for realizado mais de uma vez.	Campo habilitado quando campo “Tipo de Teste Outros 1” for igual a “Teste Rápido de antígeno”.	Campo de preenchimento obrigatório.	codigoFabricanteTeste4
Evolução do Caso		Cancelado Ignorado	A categoria “Cancelado” significa excluir ficha.			evolucaoCaso



		Em tratamento domiciliar Internado em UTI Internado Óbito Cura	Apenas os perfis gestores podem preencher este campo, por meio da opção “Encerrar Notificação”.			
Classificação Final		Confirmado Laboratorial Confirmado Clínico- Epidemiológico Descartado Síndrome Gripal não Especificada Confirmado Clínico-Imagem Confirmado por Critério Clínico	Apenas os perfis gestores podem preencher este campo, por meio da opção “Encerrar Notificação”.			classificacaoFinal
Data de Encerramento	Data		Formato DD/MM/AAAA  Apenas os perfis gestores podem preencher este campo, por meio da opção “Encerrar Notificação”.	Se o campo “Evolução do Caso” for preenchido este campo passa a ser de preenchimento obrigatório	Preenchimento obrigatório se o campo Evolução do Caso estiver preenchido.	dataEncerramento
Origem				Campo interno preenchido automaticamente pelo sistema, a partir do operador logado.		origem
Excluído				Campo interno preenchido automaticamente pelo		excluido



				sistema, a partir do operador logado.		
Validado				Campo interno preenchido automaticamente pelo sistema, a partir do operador logado.		validado

**Nota:**

*Undefined:* Valores em branco.

*Null:* Valores em branco.