



LXII LEGISLATURA
CÁMARA DE DIPUTADOS

Centro de Estudios
C-SOP
Sociales y de Opinión Pública



ENCUESTA TELEFÓNICA NACIONAL DE OPINIÓN PÚBLICA: TRATA DE PERSONAS

Noviembre, 2014

Contenido

Introducción

Resumen ejecutivo

Detalle de resultados:

- I. Situación del país
- II. Trata de personas

Pruebas estadísticas

Perfil del entrevistado

Anexo A

Metodología

Introducción

A continuación se presentan los resultados de la encuesta nacional telefónica realizada 15 y 16 de noviembre de 2014.

En este estudio, se aplicaron **604 entrevistas telefónicas** a ciudadanos mayores de 18 años con teléfono fijo distribuidos en todo el país.

La encuesta se centró en los siguientes temas:

- ☐ Trata de personas:
 - ☐ Cuidado a menores de edad
 - ☐ Prostitución
 - ☐ Conocimiento del tema de trata
 - ☐ Acciones en contra de la trata

Al final de este reporte se describe con más detalle la metodología utilizada.

Resumen ejecutivo

Resumen Ejecutivo

A continuación se presenta un resumen ejecutivo con los aspectos más relevantes de la encuesta nacional de opinión pública sobre trata de personas.

Situación del país

En las evaluaciones de gobierno, 26% de la población está muy o algo de acuerdo con la forma en que el presidente de la república está haciendo su trabajo, mientras que 60% está muy o algo en desacuerdo. Respecto a los diputados, el porcentaje de población que aprueba mucho o algo su trabajo es de 19%, y al igual que la evaluación del ejecutivo, 60% lo reprueba mucho o algo.

El problema más importante que enfrenta el país hoy en día percibido por la población, es el tema de la inseguridad y el crimen organizado, con 59%. Los temas económicos ocupan en conjunto el segundo lugar con 22% y la educación el tercer puesto con 4%.

La opinión de los ciudadanos en cuanto a percepción económica es pesimista ya que 70% de la población opina que en los últimos doce meses la economía del país ha empeorado, mientras que sólo 11% opina que ha mejorado. En un nivel más personal, 58% de la población considera que la economía de su familia ha empeorado y sólo 13% considera que ha mejorado. En perspectiva futura de la economía, 53% de la población cree que la situación económica del país empeorará y 17% cree que mejorará.

Cuidado a menores de edad

Existen diversas acciones que ponen en riesgo la seguridad de los menores de edad, Para evitar ser víctima de algún engaño, es importante el reconocimiento de este riesgo, así como la vigilancia en el hogar de los menores de edad. En cuanto a las acciones que podrían aumentar el riesgo de ser víctima, una gran mayoría de la población (al menos 90% de cada una) reconoce un alto o moderado riesgo de éstas. De la misma manera, al menos 86% de la población reconoce la alta importancia de que los padres de menores de edad tomen medidas de prevención. Por su parte, la vigilancia de los menores de edad es prácticamente un hecho en todos los hogares del país, ya que en más de 90% de los hogares donde habitan menores de edad se toman medidas de vigilancia.

Prostitución

El 34% de la población, ha escuchado de algún lugar en su localidad donde se lleva a cabo este delito, y sólo 15% conoce a alguien que haya sido víctima de este delito. Sin embargo, 85% considera que el gobierno conoce la ubicación de estos lugares y 77% opina que las autoridades no actúan para cerrar estos lugares debido a que están coludidas o son sobornadas. En cuanto a castigar con cárcel a los personajes involucrados en la prostitución, prácticamente 100% de la población opinó que se debe castigar a los llamados *proxenetas*, 36% que se debe castigar a la persona que es obligada y 90% al cliente, cuando sabe que la persona es explotada.

Resumen Ejecutivo

Hablando de los lugares de baile exótico o table-dance, el 60% de la población considera que es muy común la práctica de servicios de prostitución en estos sitios, siendo las personas con más de 55 años de edad, el grupo que percibe en menor medida estas prácticas. Así mismo, existe una mayor percepción de estas prácticas por las personas que tienen estudios universitarios comparadas con las personas que tienen secundaria o un menor nivel de educación.

En cuanto a las acciones que realiza el gobierno para proteger a las víctimas de la prostitución, el 24% de la población considera que se están realizando muchas o algunas acciones, mientras que un 71% piensa que se realizan pocas o ninguna.

Conocimiento del tema de trata de personas

El tema de trata de personas es en general conocido entre la población, ya que el 80% ha escuchado hablar mucho o algo de este problema, y el 97% considera que sí es un delito. Además, el 52% de la población considera que los niños son el grupo más vulnerable de sufrir algún tipo de explotación.

En cuanto a los diferentes tipos de explotación o trata de personas, el porcentaje de población que sabe lo que son es superior al 93% en la mayoría de ellos, salvo en la mendicidad con 59% y la experimentación biomédica con 71%.

De las personas que sí saben lo que son, al menos el 75% de ellos consideran que sí es trata de personas, salvo en la servidumbre con 49% y la mendicidad con 72%.

Acciones de prevención de trata de personas

El principal responsable de que en México haya personas explotadas sexualmente con el fin del beneficio económico de alguna otra, en opinión de la población, es la misma sociedad, con un 37%, seguido del gobierno con 29% y finalmente las mismas personas que comenten estos delitos con 13%.

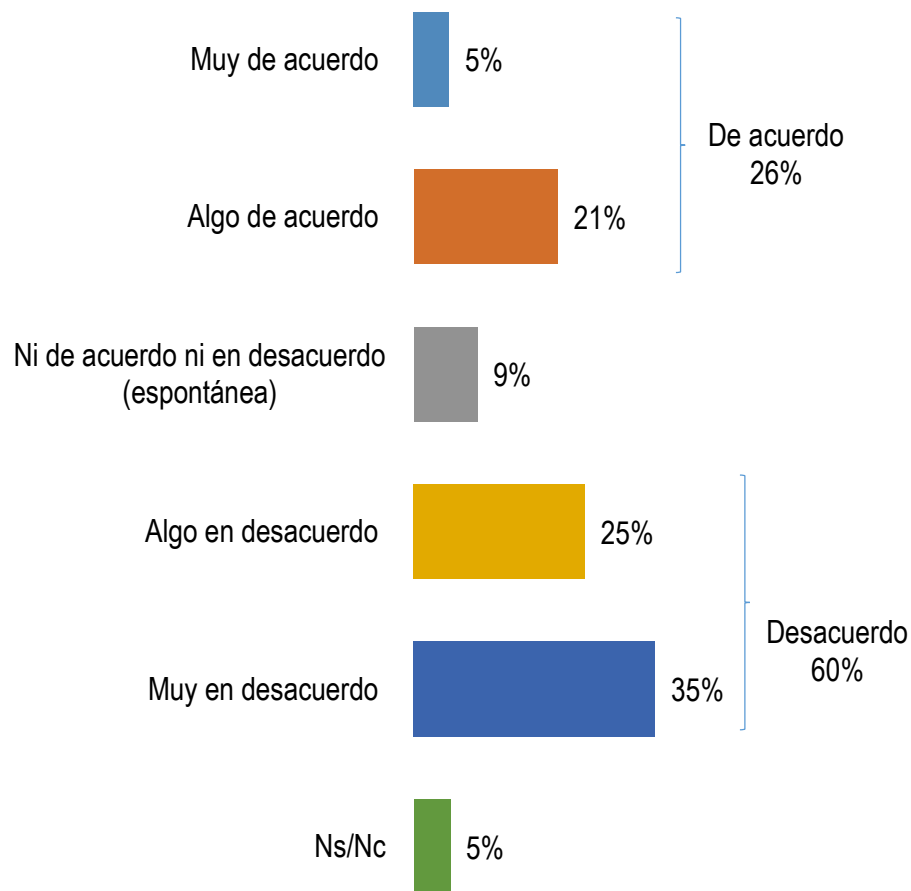
En cuanto a las acciones que podrían realizarse para prevenir la trata de personas, el incremento del castigo a quienes se benefician de la explotación es considerada la más efectiva por la población, mientras que la creación de acciones especiales del gobierno se considera la menos efectiva.

NOTA: Todos los porcentajes presentados son estimaciones y están sujetas a un determinado error.

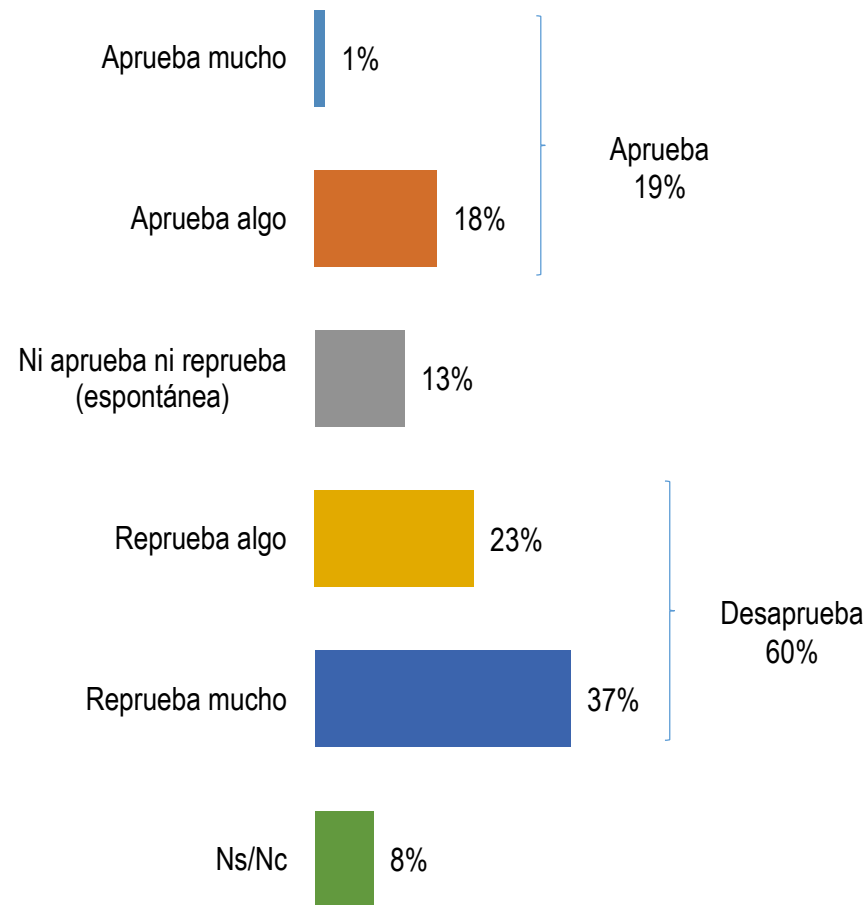
Detalle de resultados

I. Situación del país

¿Está usted de acuerdo o en desacuerdo con la forma en que Enrique Peña Nieto está haciendo su trabajo como presidente de la república?

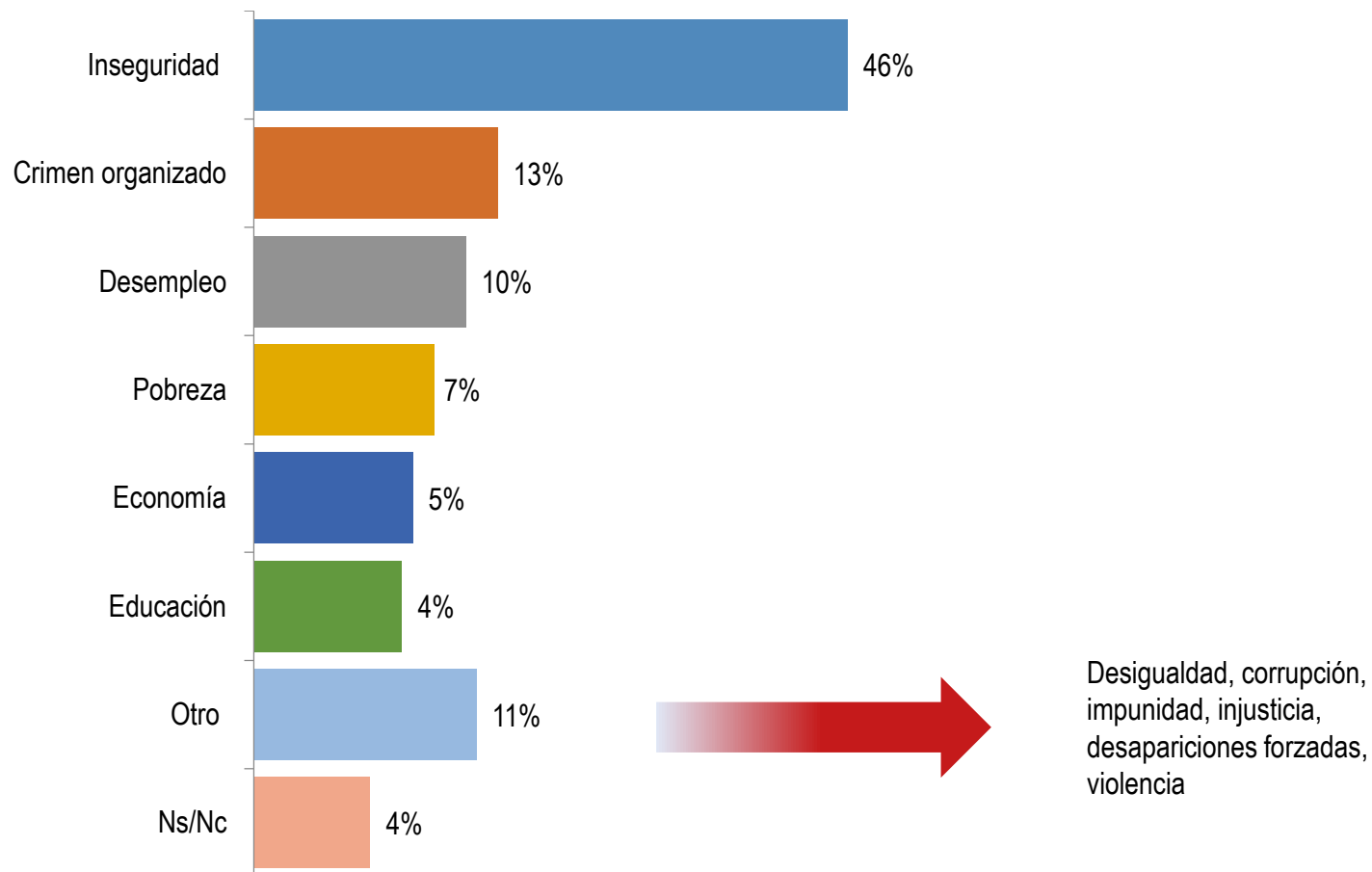


En términos generales, ¿usted aprueba o reprueba el trabajo que están haciendo los diputados?



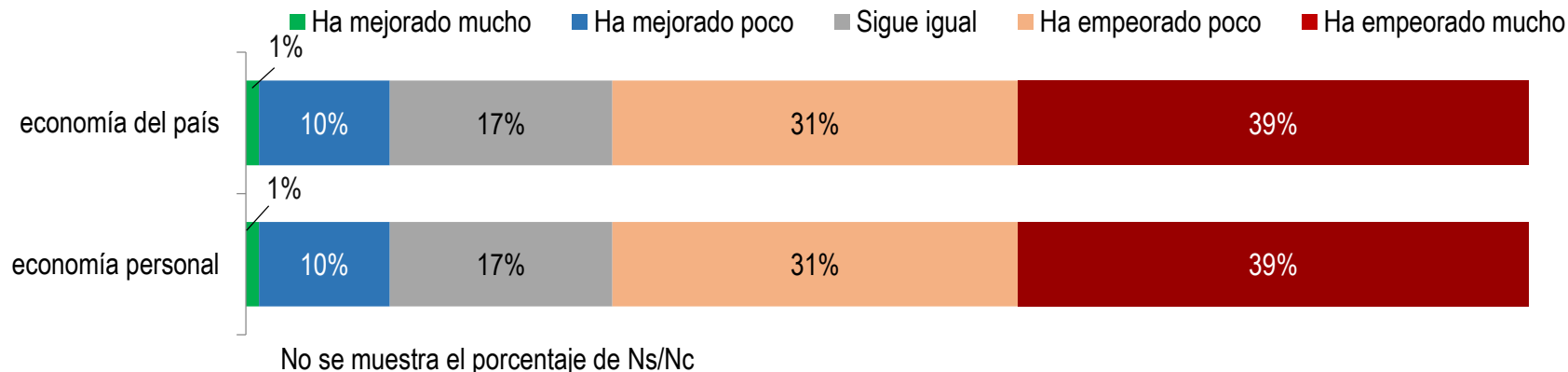
I. Situación del país

En su opinión, ¿cuál es el principal problema que hay en el país?

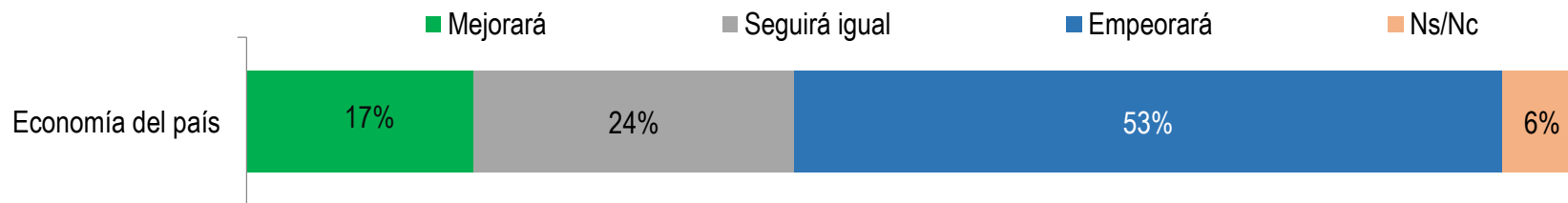


I. Situación del país

¿En los últimos 12 meses usted considera que la... ha mejorado o ha empeorado? ¿Mucho o poco?

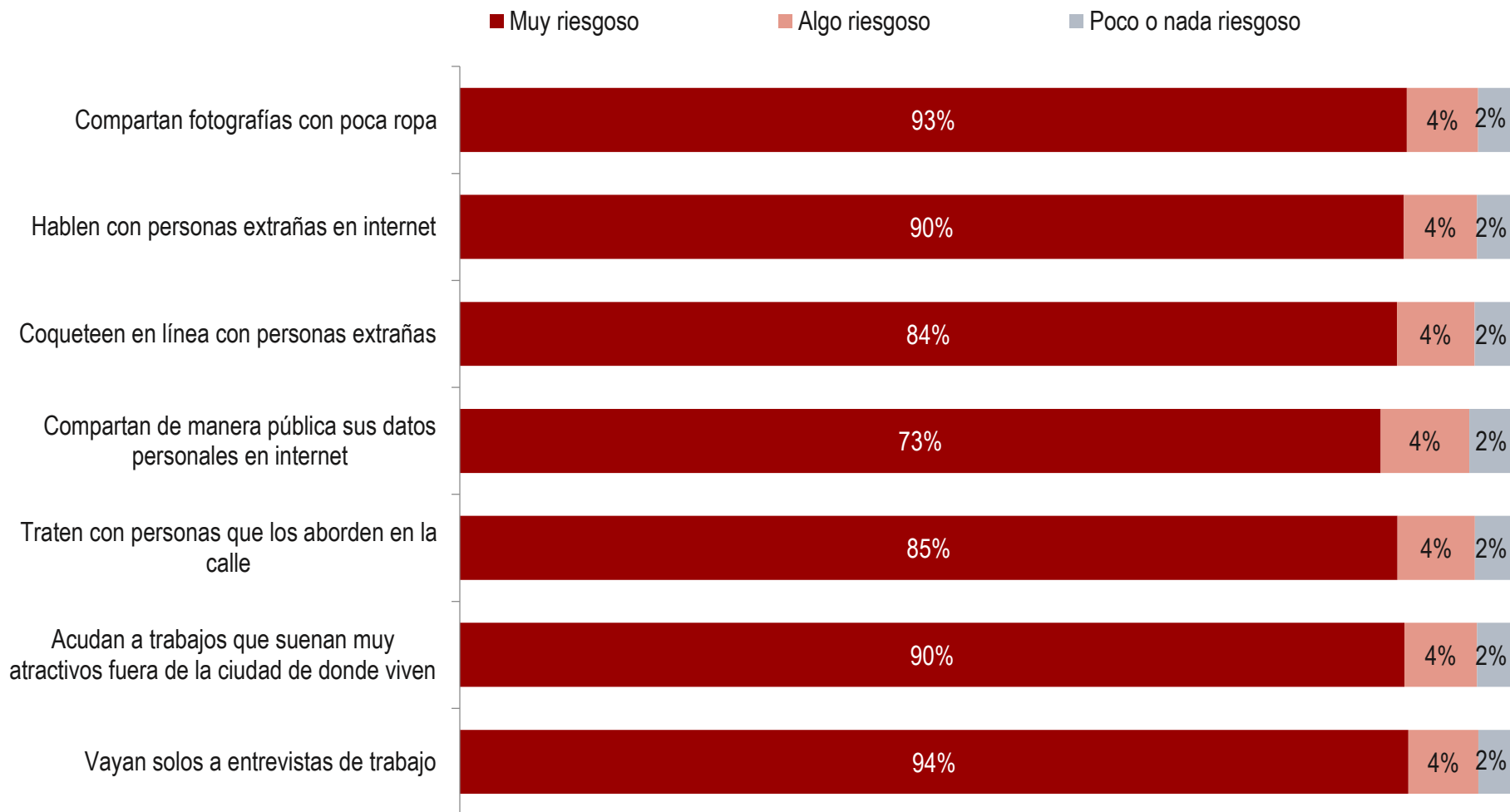


En los próximos 12 meses, ¿usted cree que la situación económica del país mejorará, se mantendrá igual o empeorará?



II. Cuidado a menores de edad

En su opinión, ¿qué tan riesgoso es que las y los menores de edad...?



No se muestra el porcentaje de Ns/Nc

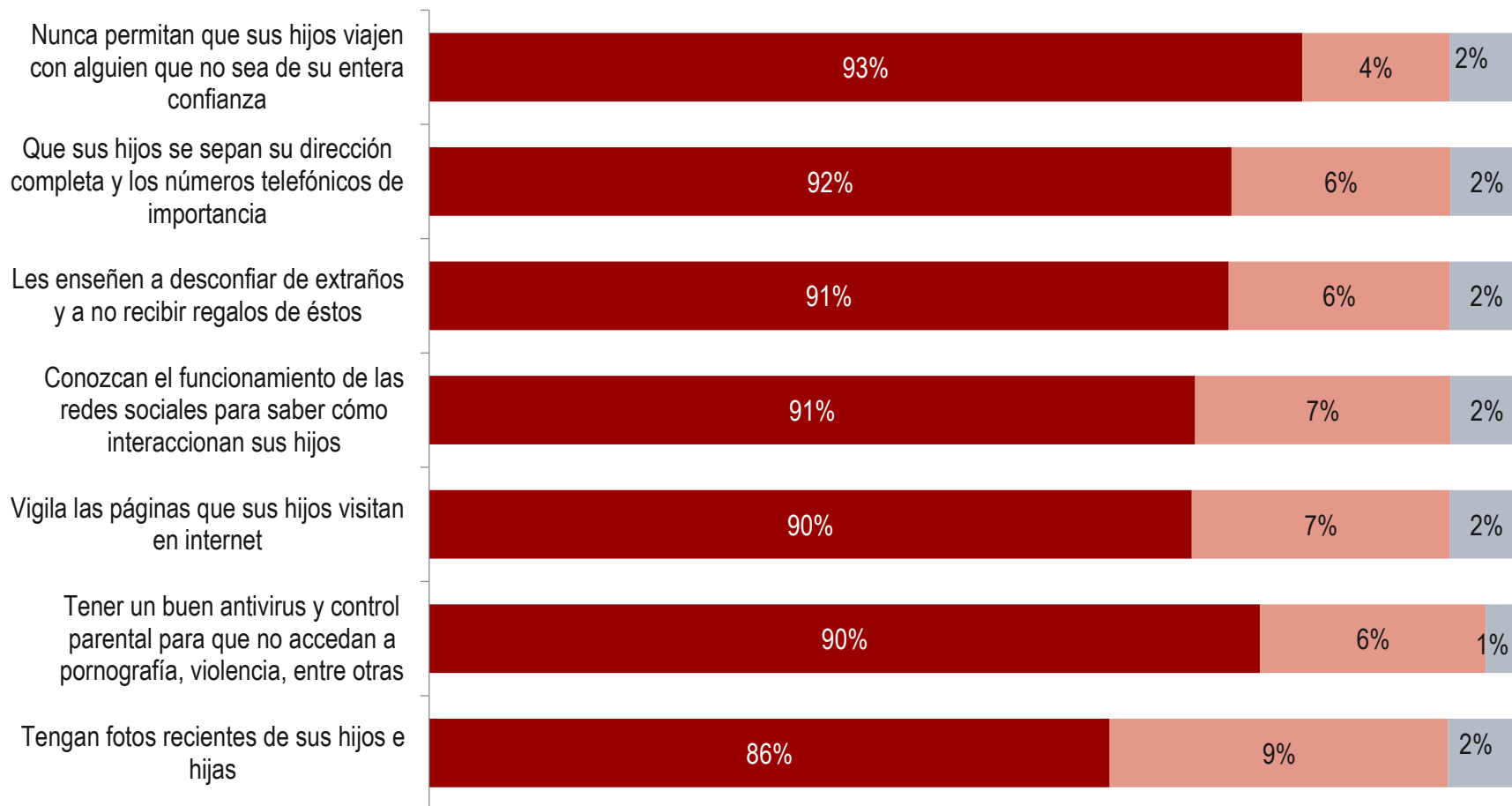
II. Cuidado a menores de edad

En su opinión, ¿qué tan importante es que los padres de niños y niñas menores de 18 años...?

■ Muy importante

■ Algo importante

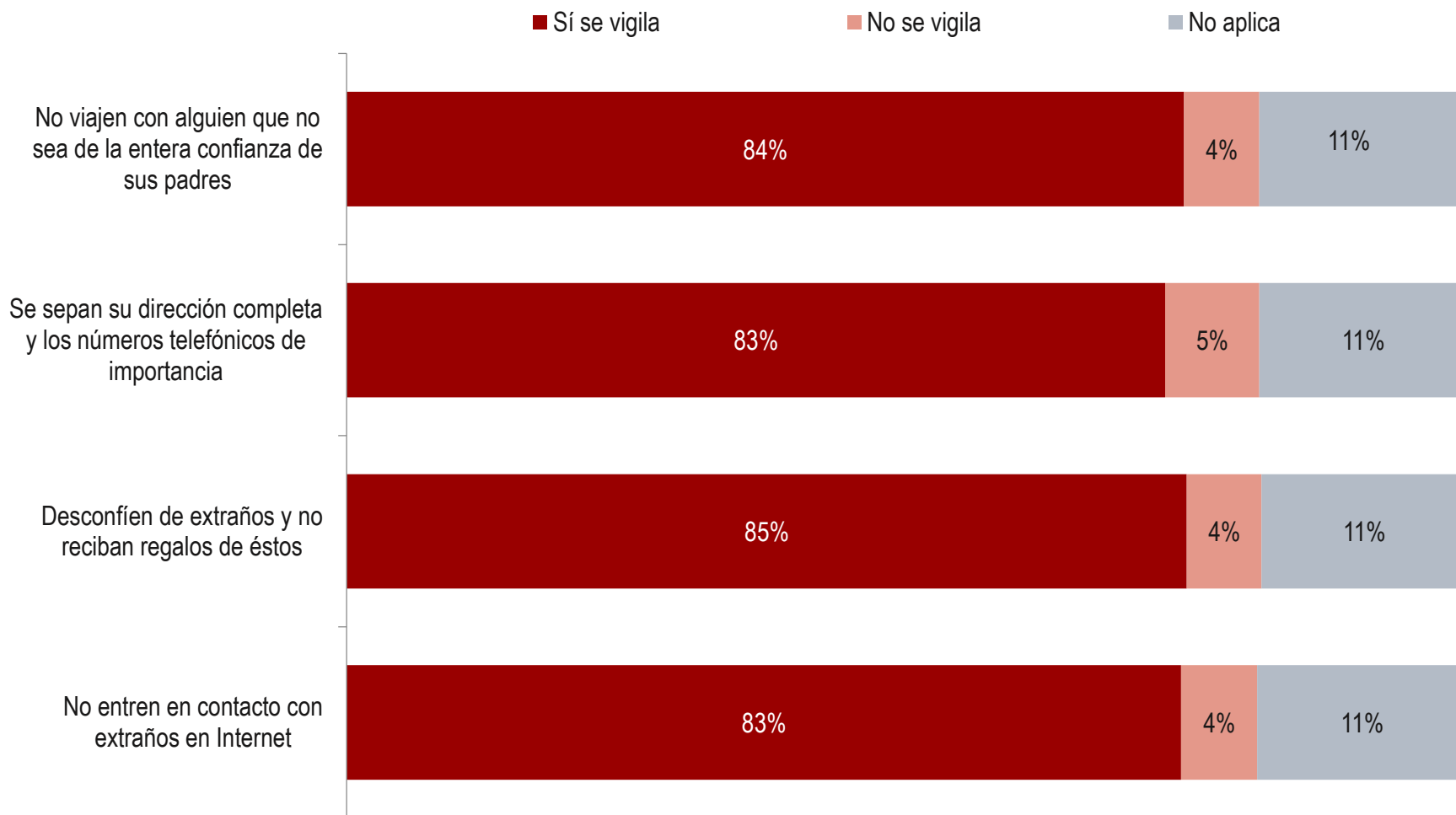
■ Poco y nada importante



No se muestra el porcentaje de Ns/Nc

II. Cuidado a menores de edad

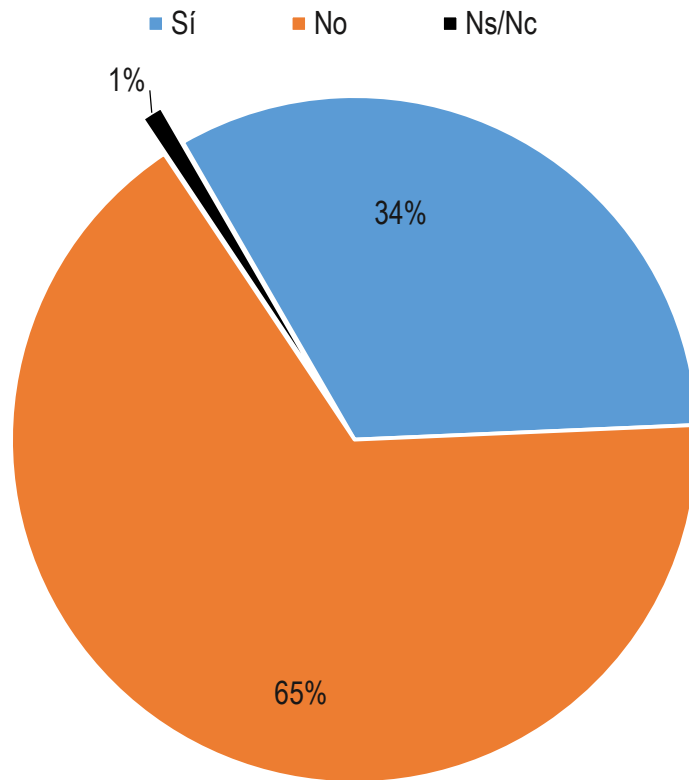
¿En su casa u hogar se vigila o no se vigila que los menores de edad...?



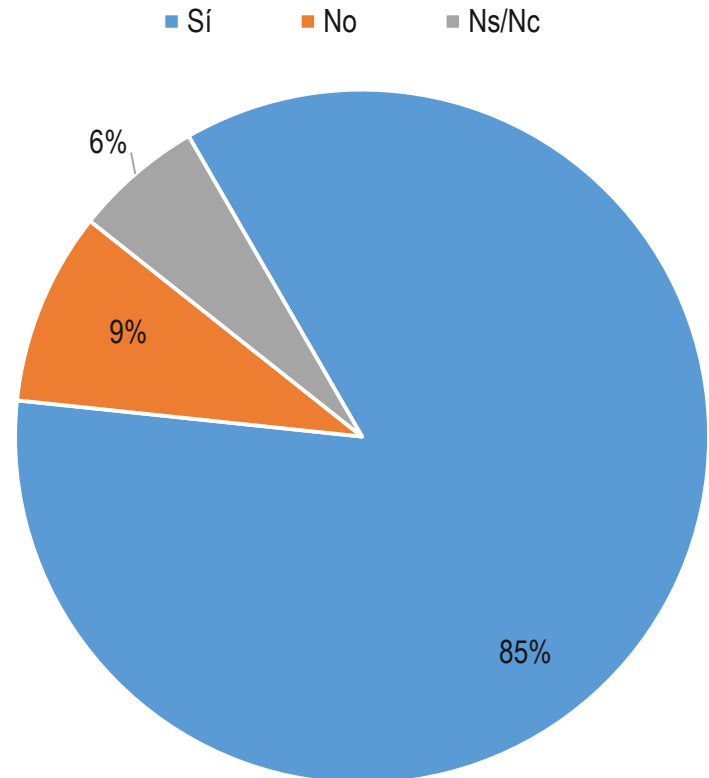
No se muestra el porcentaje de Ns/Nc. La opción no aplica, indica que en el hogar no habitan menores de edad

II. Prostitución

Es común que en las ciudades y pueblos existan lugares y zonas específicas en los que se obliga a personas a prostituirse, ¿Usted ha escuchado o no de algún lugar o zona en su localidad donde se lleve a cabo esta actividad?

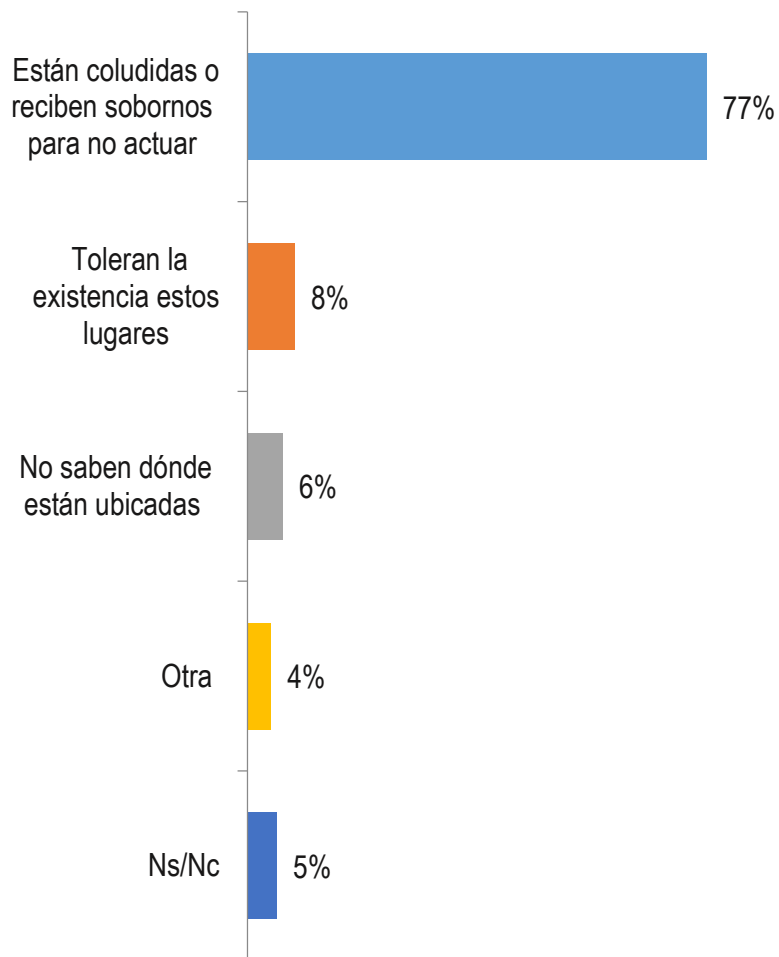


¿Usted considera que las autoridades del gobierno saben o no saben la ubicación de los lugares donde se obliga a personas a prostituirse?

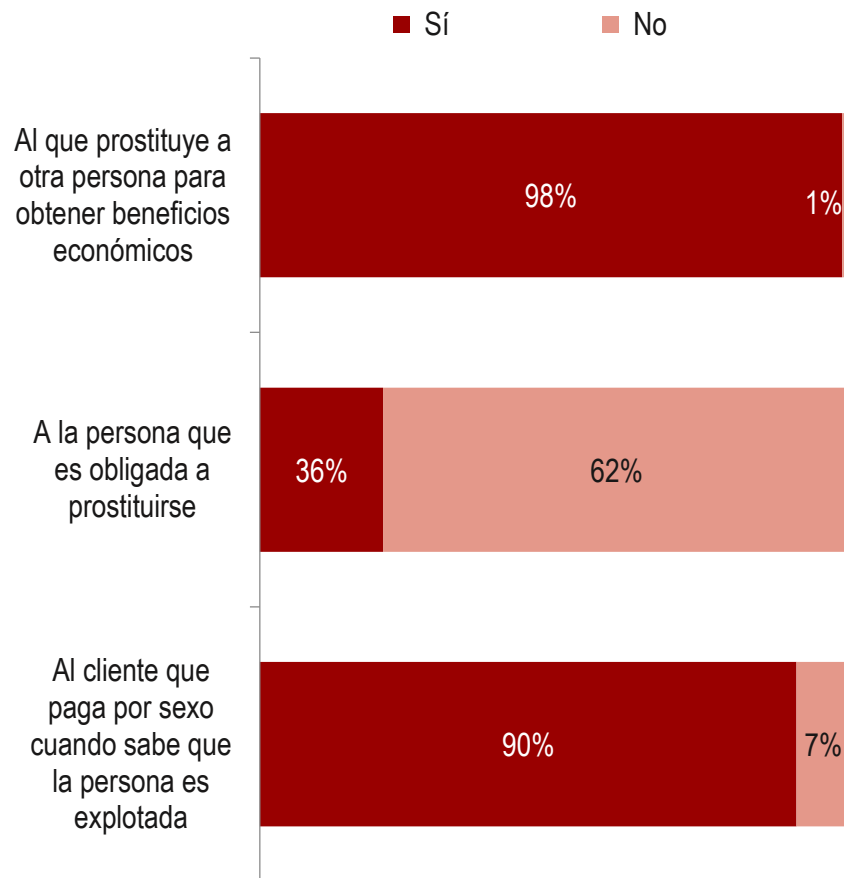


II. Prostitución

En general, ¿por qué cree que las autoridades algunas veces no actúan para cerrar estos lugares?



Le voy a leer una serie de personas con algunas actividades, por favor dígame si se les debe o no castigar con cárcel




No se muestra el porcentaje de Ns/Nc

II. Prostitución

Existen personas que son retenidas en contra de su voluntad o son engañadas con el fin de prostituirlas. ¿Qué tanto considera que el gobierno está haciendo para proteger a las personas en esta situación?



Algunos lugares de baile exótico o *table-dance* ofrecen servicios de prostitución, ¿Por lo que usted sabe o ha escuchado qué tan común es esta práctica?

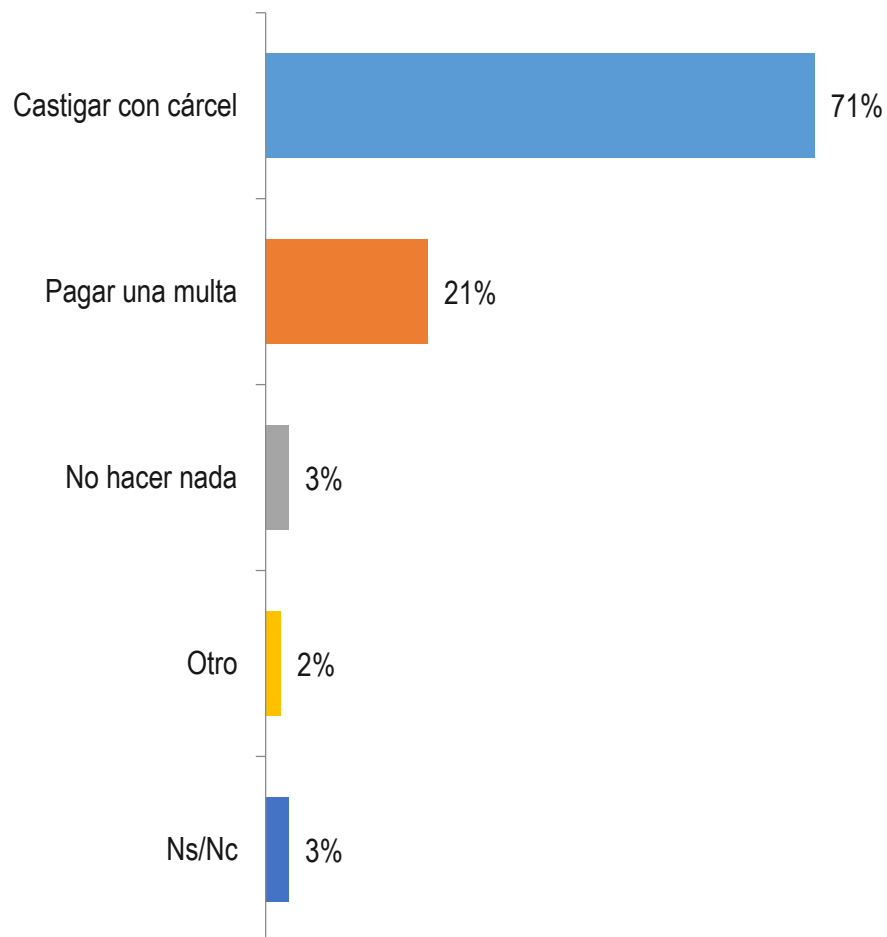


¿Usted conoce o no de alguien en su localidad que haya sido retenido en contra de su voluntad o haya sido engañado con el fin de explotación sexual?



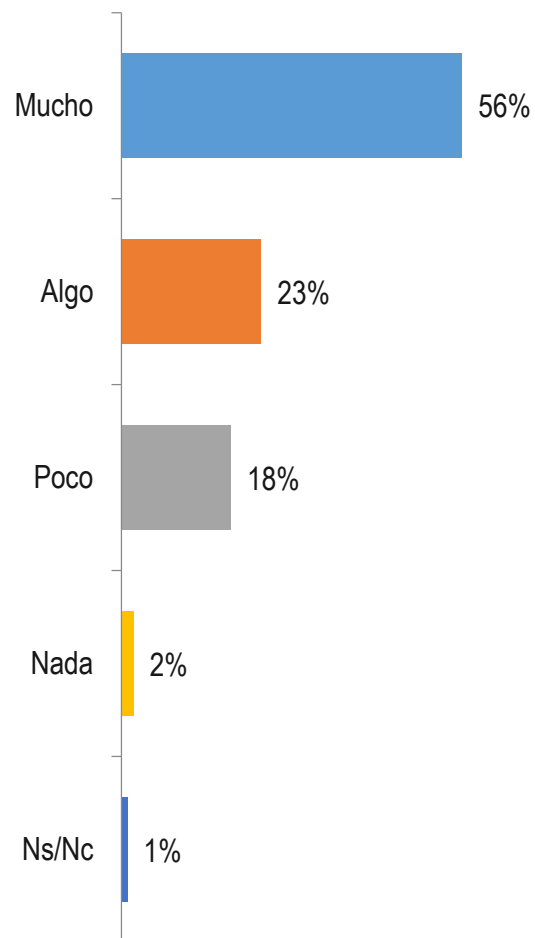
II. Prostitución

Cuándo alguien paga por tener sexo y sabe que la otra persona es obligada a prostituirse, en su opinión, ¿qué se le debería de hacer a la persona que pagó?



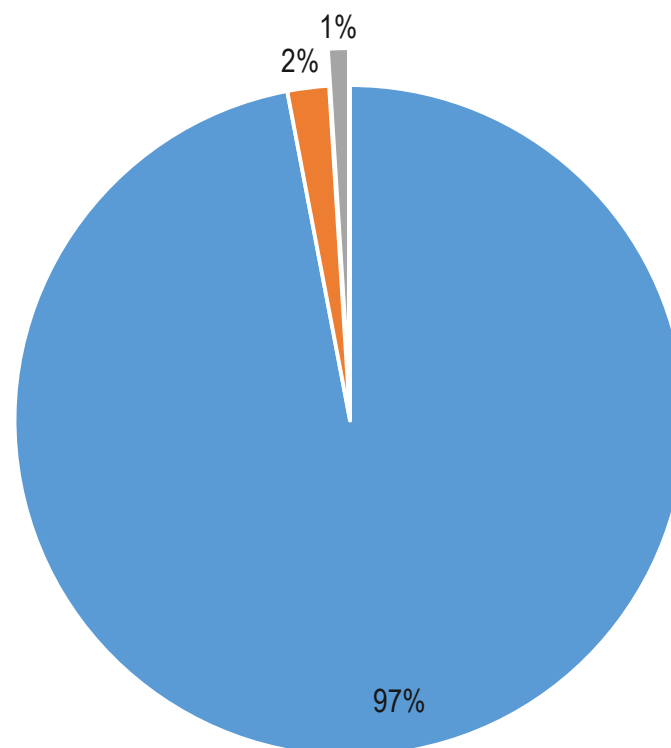
II. Conocimiento del tema de trata

¿Qué tanto ha escuchado usted hablar de la trata de personas?



Por lo que usted sabe o ha escuchado, ¿la trata de personas es o no es un delito?

■ Sí es delito ■ No es delito ■ Ns/Nc

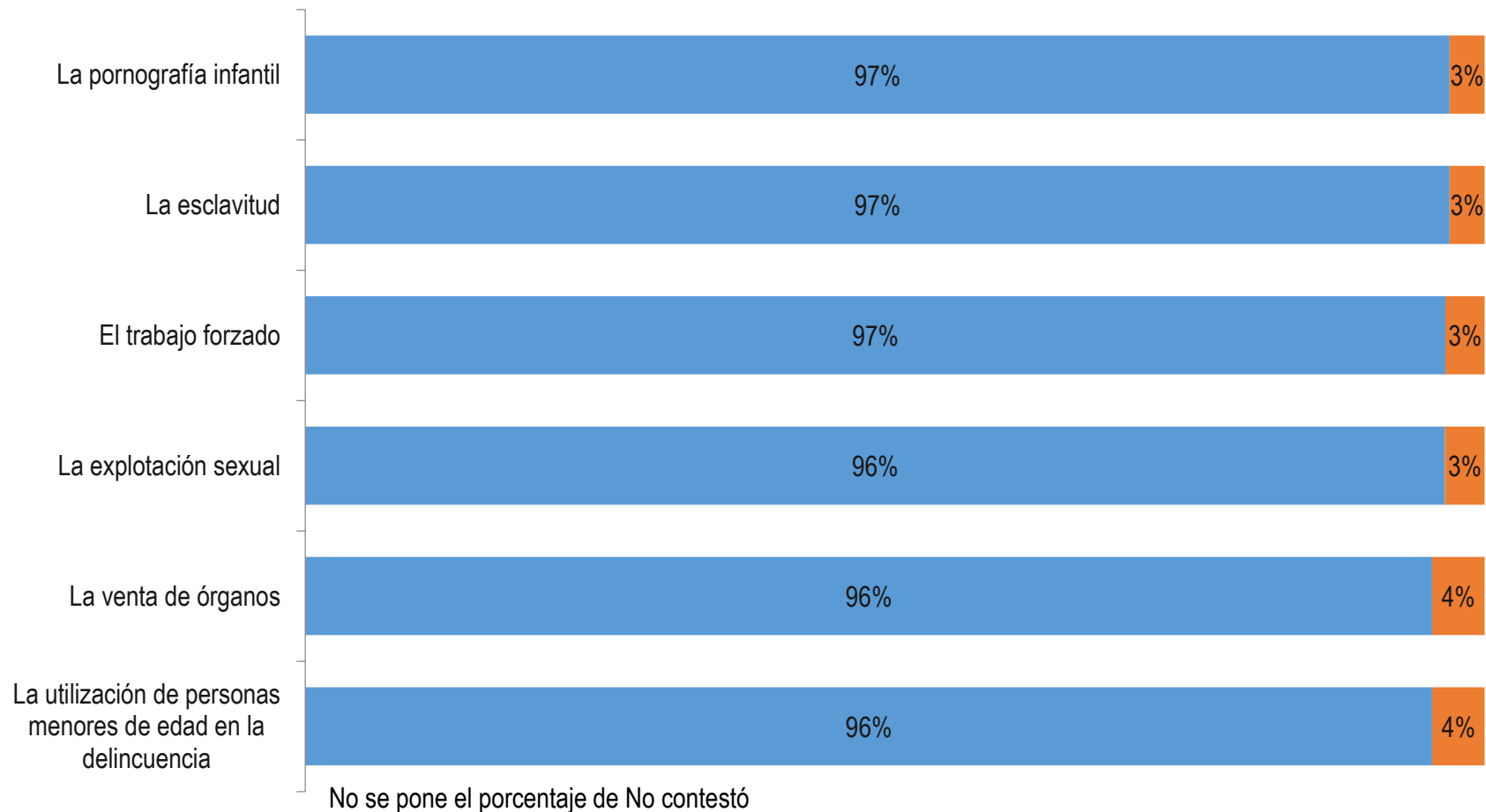


II. Conocimiento del tema de trata

Me puede decir por favor, si usted sabe o no sabe lo que es

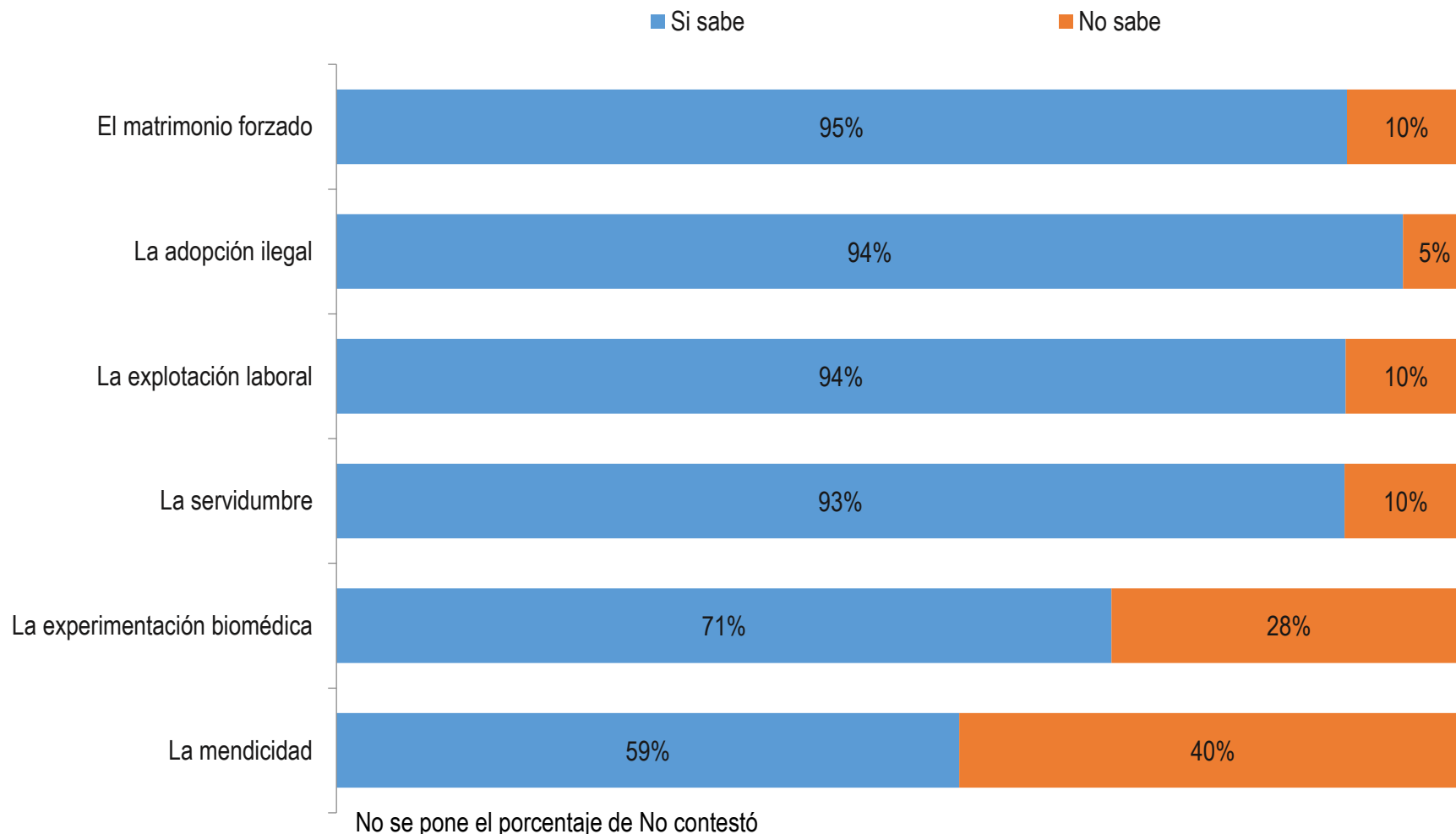
■ Si sabe

■ No sabe



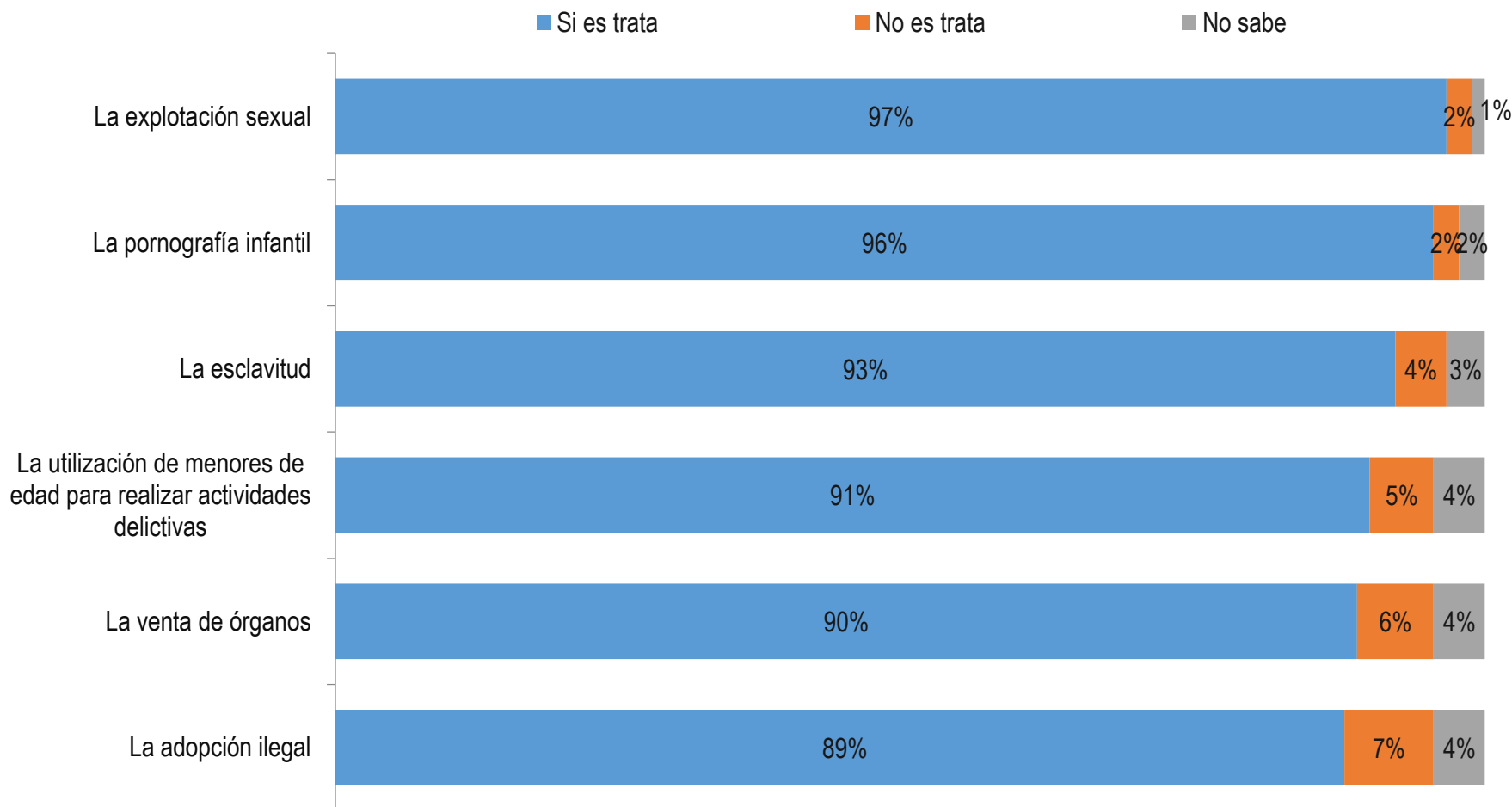
II. Conocimiento del tema de trata. (Cont.)

Me pude decir por favor, si usted sabe o no sabe lo que es



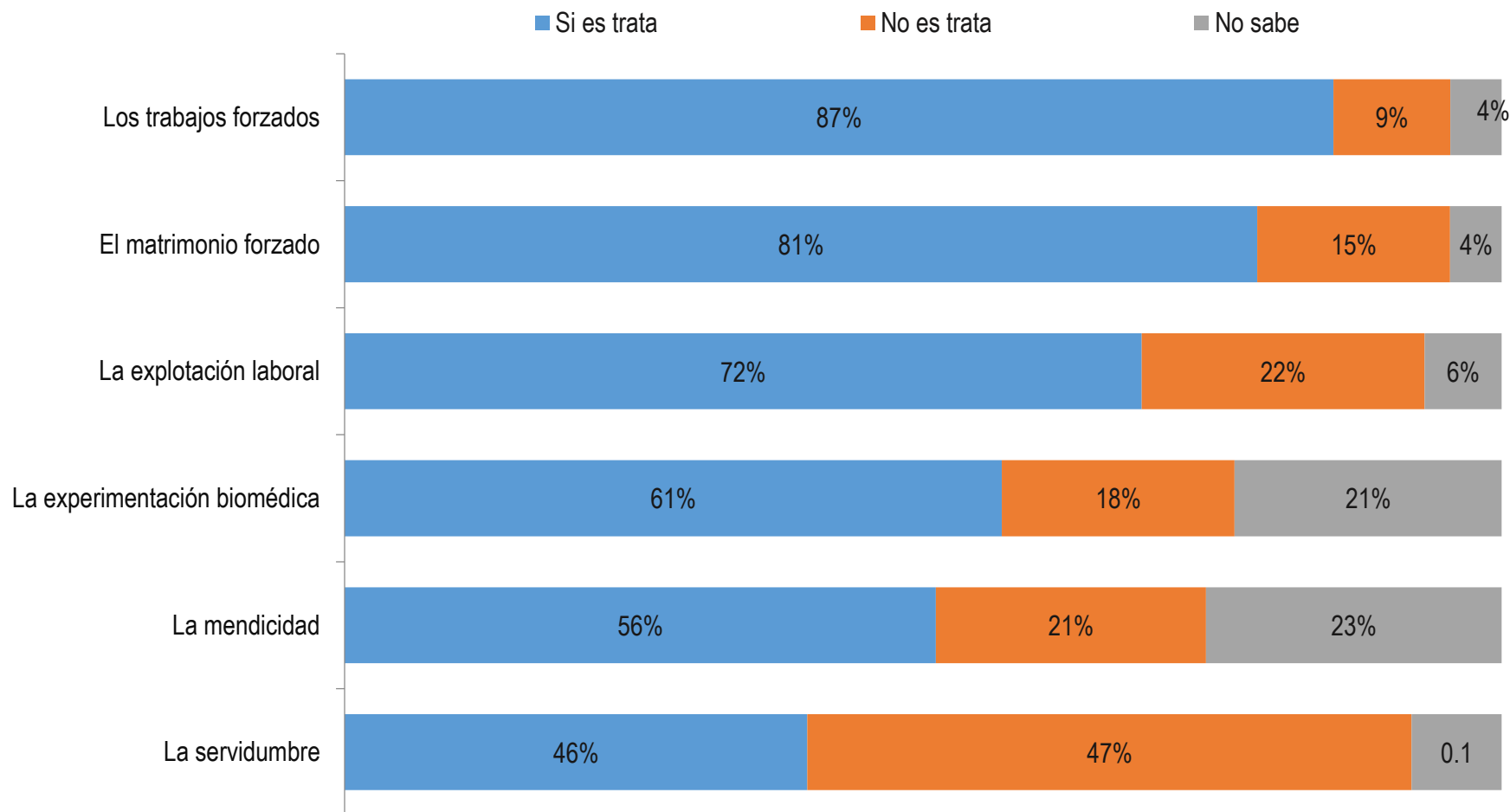
II. Conocimiento del tema de trata

A continuación le voy a leer una serie de actividades. Por favor dígame, para cada una de ellas, por lo que usted sabe, es o no es trata de personas



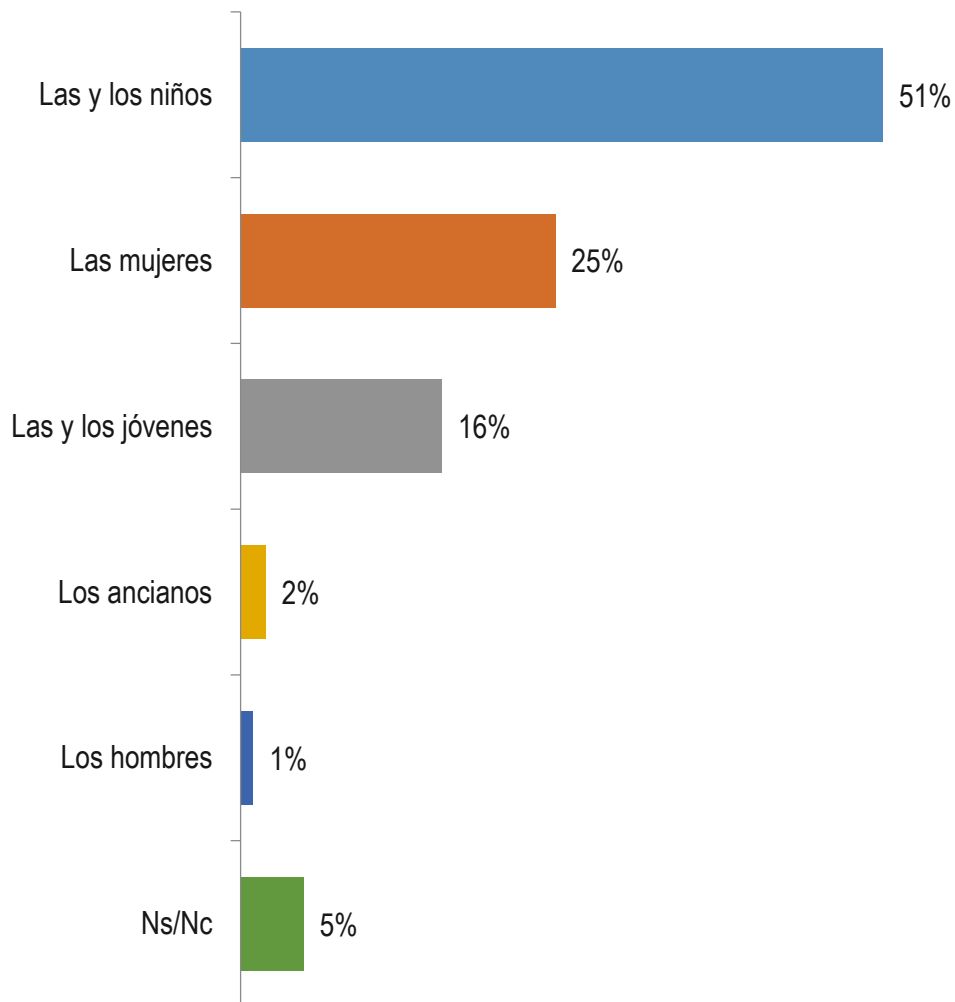
II. Conocimiento del tema de trata. Cont.

A continuación le voy a leer una serie de actividades. Por favor dígame, para cada una de ellas, por lo que usted es sabe, es o no es trata de personas



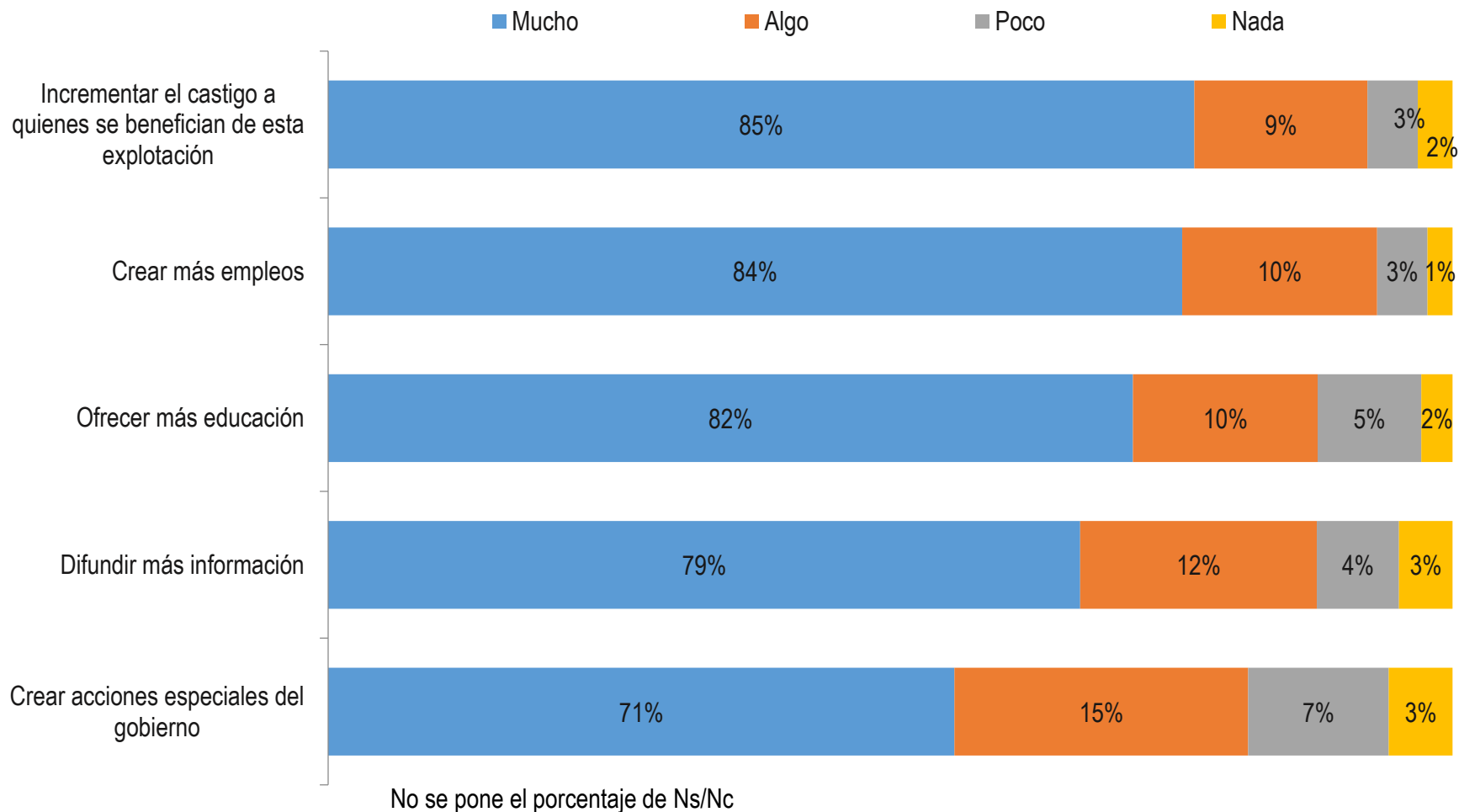
II. Conocimiento del tema de trata

En su opinión, ¿cuál es el grupo o grupos de la población que tienen más riesgos de sufrir algún tipo de explotación?



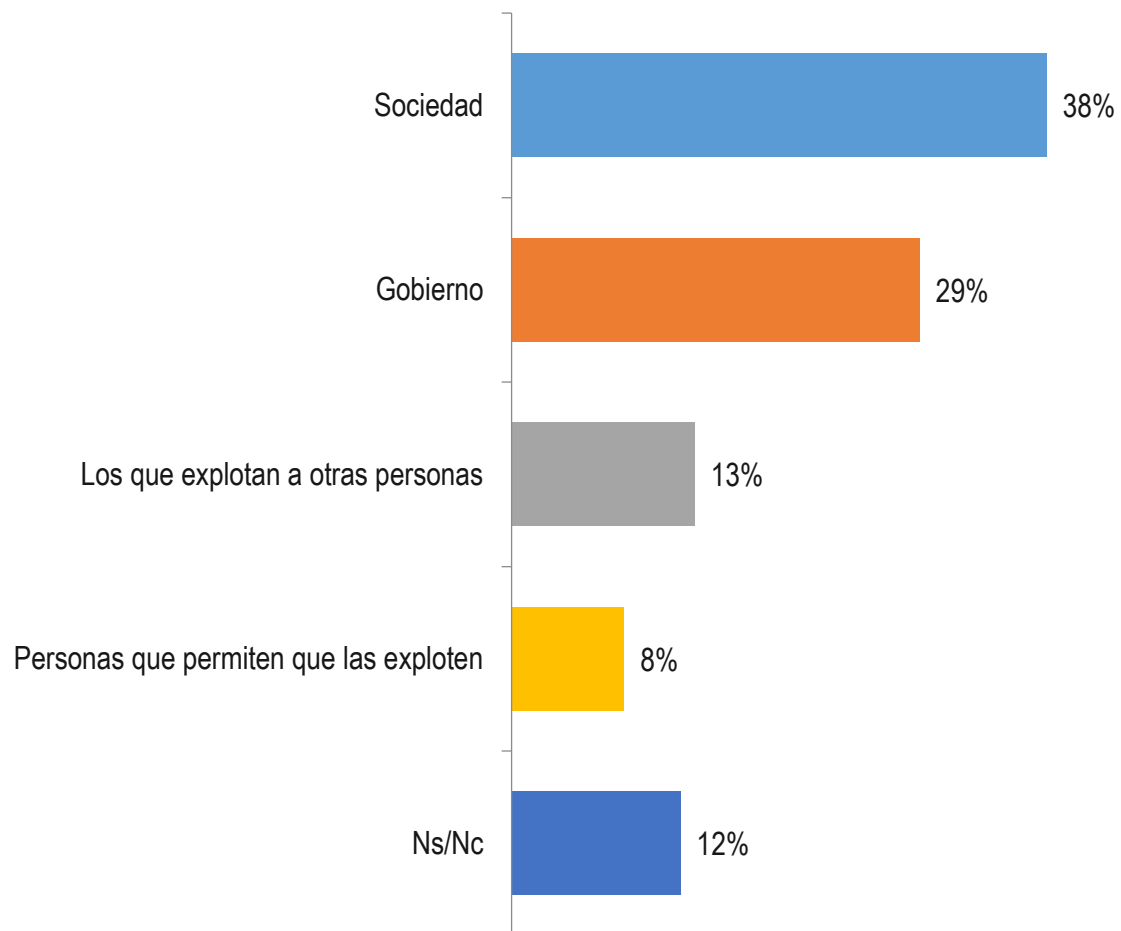
II. Acciones contra la trata

En su opinión, ¿qué tanto cree que ayudarían las siguientes acciones para evitar que alguien sea explotado por otra persona?



II. Acciones contra la trata

¿Quién cree que es el principal responsable de que en México haya personas explotadas sexualmente con el fin de que otra persona reciba beneficios económicos?



Diferencias de opinión entre grupos

III. Diferencias de opinión entre grupos

Mediante pruebas estadísticas para la igualdad de múltiples medias (*ANOVA*), se determinará si existen diferencias de opinión en diversos aspectos de la trata de personas entre los siguientes grupos de ciudadanos:

- 1) Hombres y mujeres
- 2) Grupos de edad
- 3) Escolaridad

Las opiniones a medir serán las siguientes:

1. Trabajo realizado por el gobierno en materia de protección de víctimas de prostitución.
2. Percepción acerca de la existencia de prostitución en lugares de baile exótico o *table-dance*.
3. Nivel de información acerca del tema de trata de personas.
4. Percepción de la efectividad de las acciones de prevención contra la explotación de personas descritas anteriormente.

Para todos los análisis de varianza presentados se consideró un nivel de significancia de 5% (nivel de confianza de 95%) y se muestran sólo los contrastes significativos. De la misma manera se presentan los resultados de los contrastes a pares de categorías.

III. Hombres y mujeres

Prueba t para diferencia de medias, se han asumido varianzas iguales y un nivel de significancia del 5% (Nivel de confianza de 95%)

Variable	T	gl	Sig.	Diferencia de medias
Algunos lugares el baile exótico o <i>table-dance</i> ofrecen servicios de prostitución, ¿Por lo que usted sabe o ha escuchado que tan común es esta práctica?	-.016	544	.987	-.001
¿Qué tanto ha escuchado usted hablar de la trata de personas?	-1.852	599	.065	-.130
Existen personas que son retenidas en contra de su voluntad o son engañadas con el fin de prostituirlas. ¿Qué tanto considera que el gobierno está haciendo para proteger a las personas en esta situación?	.129	576	.898	.010
¿Qué tanto considera que las siguientes acciones ayuden a combatir la trata de personas?				
Ofrecer más educación	-1.691	596	.091	-.089
Crear más empleos	-.383	594	.702	-.017
Crear acciones especiales del gobierno	-.994	585	.321	-.064
Difundir más información	-.374	592	.709	-.021
Incrementar el castigo a quienes se benefician de esta explotación	-1.863	593	.063	-.088

Conclusiones:

No hay evidencia estadística para decir que los hombres y las mujeres tienen opiniones distintas acerca de ninguna de las variables mencionadas.

III. Grupos de edad

Los grupos de edad formados fueron los siguientes: de 18 a 29 años, de 30 a 54 años, y más de 55 años.

Variable		SC	gl	SCM	F	Sig.
Existen personas que son retenidas en contra de su voluntad o son engañadas con el fin de prostituirlas. ¿Qué tanto considera que el gobierno está haciendo para proteger a las personas en esta situación?	Inter-grupos	7.720	2	3.860	4.341	.013
	Intra-grupos	509.502	573	.889		
	Total	517.222	575			
Algunos lugares de baile exótico o <i>table-dance</i> ofrecen servicios de prostitución, ¿Por lo qué usted sabe o ha escuchado que tan común es esta práctica?	Inter-grupos	5.847	2	2.923	4.127	.017
	Intra-grupos	383.963	542	.708		
	Total	389.809	544			

Conclusiones

Las variables donde existen diferencias de opinión entre grupos de edad sólo son dos: la opinión sobre el trabajo realizado por el gobierno para proteger a las víctimas de la prostitución, y la percepción de la frecuencia de la práctica de prostitución en lugares de baile exótico.

Se realizarán contrastes individuales para los pares de medias (Tukey), para determinar en qué grupos existe esta diferencia de opinión.

III. Grupos de edad

Prueba de Tukey para contrastes a pares entre categorías de grupos de edad.

Variable dependiente	Categoría I	Categoría J	Diferencia de medias (I-J)	Error típico	Sig.
Existen personas que son retenidas en contra de su voluntad o son engañadas con el fin de prostituirlas. ¿Qué tanto considera que el gobierno está haciendo para proteger a las personas en esta situación?	18 a 29 años	30 a 54 años	-.242	.091	.021
Algunos lugares de baile exótico o <i>table-dance</i> ofrecen servicios de prostitución, ¿Por lo que usted sabe o ha escuchado que tan común es esta práctica?	más de 55 años	18 a 29 años	.249	.100	.036
		30 a 54 años	.254	.094	.020

Conclusiones:

Existen diferencias de opinión entre jóvenes (18 a 29 años) y adultos (30 a 54 años) acerca del trabajo que está haciendo el gobierno para proteger a las víctimas de la prostitución, los jóvenes consideran que el gobierno está realizando en mayor medida acciones de protección que los adultos. No existen diferencias de opinión entre los demás grupos.

Existen diferencias de opinión entre los adultos mayores (más de 55 años) y los otros dos grupos acerca de las prácticas de prostitución en lugares de baile exótico. Los primeros perciben menor frecuencia de estas prácticas.

III. Escolaridad

Los grupos por último grado de estudios formados fueron los siguientes: estudios de primaria o menos, estudios de secundaria, estudios de preparatoria y estudios de universidad o más.

Variable		SC	gl	SCM	F	Sig.
Algunos lugares de baile exótico o <i>table-dance</i> ofrecen servicios de prostitución, ¿por lo que usted sabe o ha escuchado, qué tan común es esta práctica?	Inter-grupos	5.892	3	1.964	2.764	.041
	Intra-grupos	383.638	540	.710		
	Total	389.529	543			

Conclusiones

La única variable donde existen diferencias de opinión entre grupos es la percepción de la práctica de la prostitución en lugares de baile exótico.

Se realizarán los contrastes individuales de pares de medias (Tukey), para determinar en qué grupos existe esta diferencia de opinión.

III. Escolaridad

Prueba de Tukey para contrastes a pares entre categorías de grupos de edad. Se muestran sólo los contrastes significativos al nivel de 5% (nivel de confianza de 95%)

Variable dependiente	Categoría I	Categoría J	Diferencia de medias (I-J)	Error típico	Sig.
Algunos lugares de baile exótico o <i>table-dance</i> ofrecen servicios de prostitución, ¿por lo que usted sabe o ha escuchado qué tan común es esta práctica?	Universidad o más	Primaria o menos	-.274	.108	.056
		Secundaria	-.246	.105	.089
		Preparatoria	-.143	.096	.441

Conclusiones

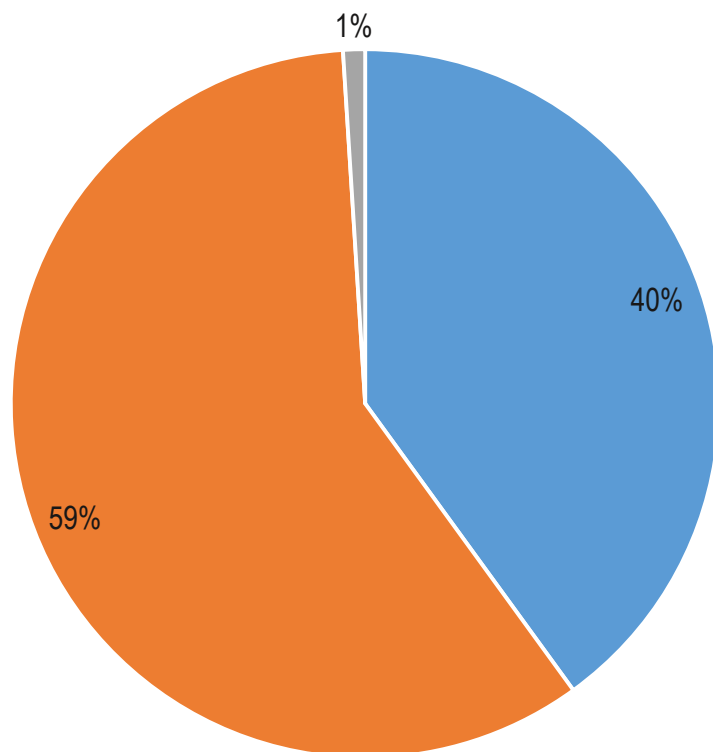
No existe evidencia significativa al 5% de diferencias de opinión a pares entre grupos. Sin embargo, hemos de notar que la significancia de las pruebas entre el grupo que tiene como máximo grado de estudios la universidad y los de la primaria y secundaria, son menores a 10%, por lo que podemos decir que las personas con estudios universitarios perciben una mayor práctica de prostitución en centros de baile exótico que las personas con estudios de primaria y secundaria, con un nivel de confianza de 90%.

Perfil del entrevistado

IV. Perfil del entrevistado

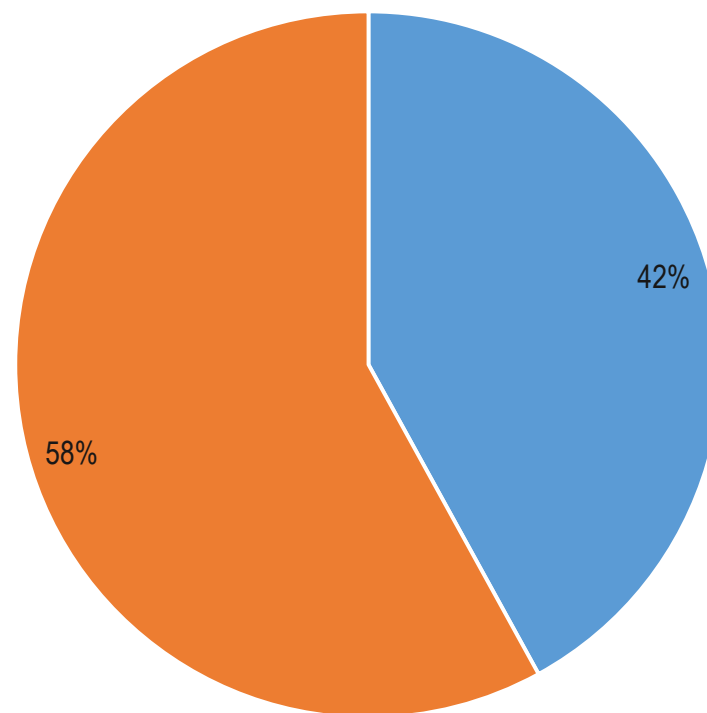
¿Tiene usted hijos menores de 18 años?

■ Sí ■ No ■ Ns/Nc



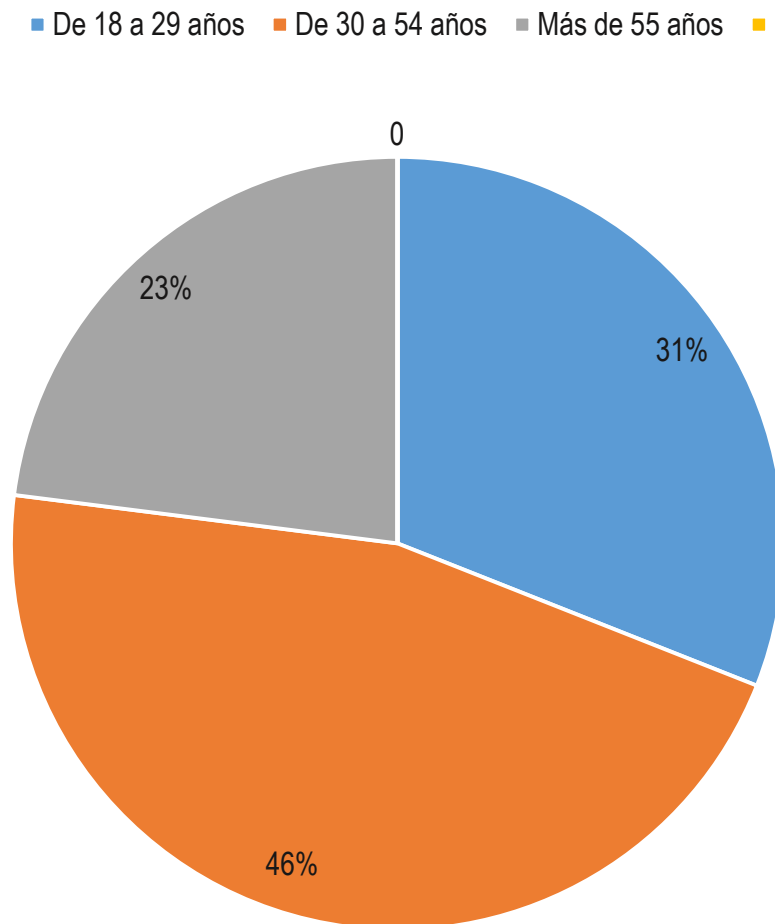
Sexo

■ Hombres ■ Mujeres

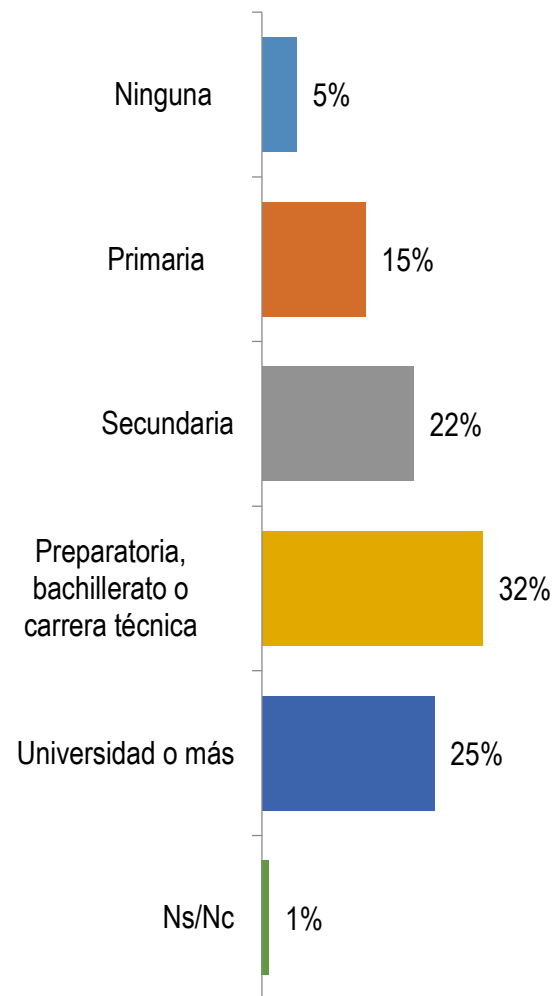


IV. Perfil del entrevistado

Edad

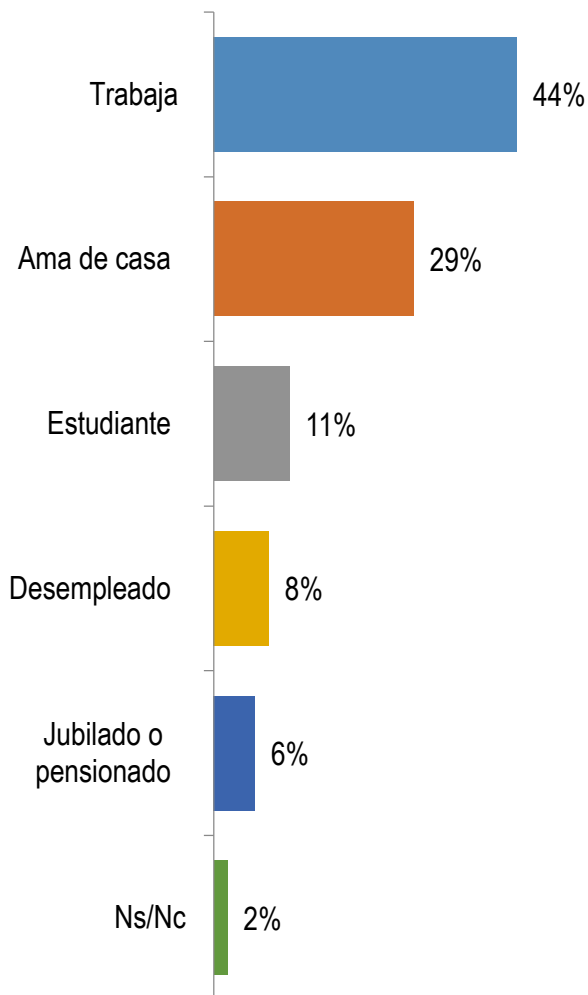


Escolaridad

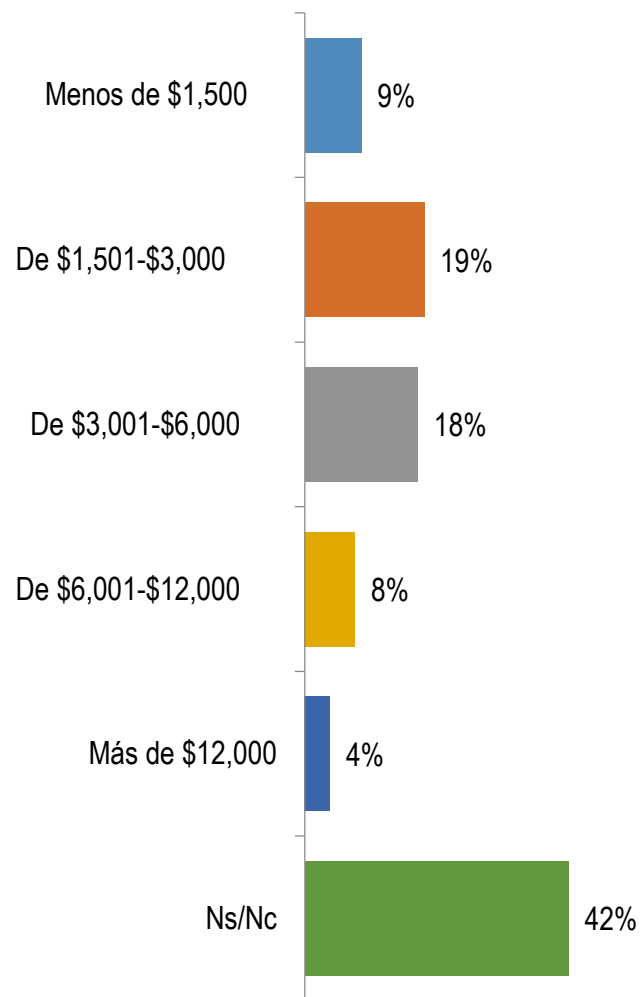


IV. Perfil del entrevistado

Situación laboral actual

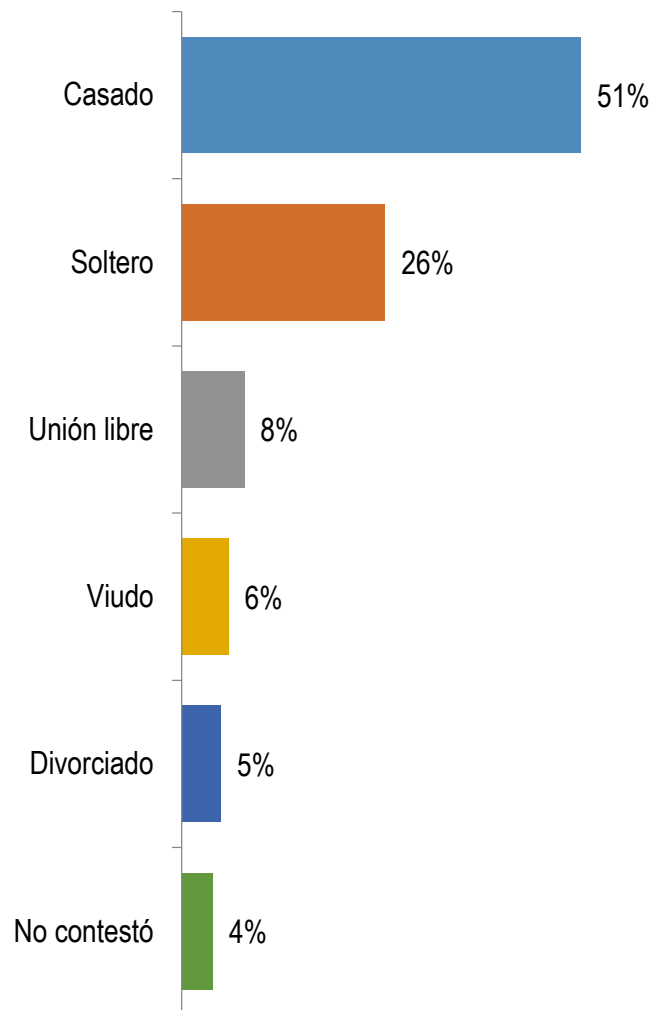


Ingreso familiar mensual

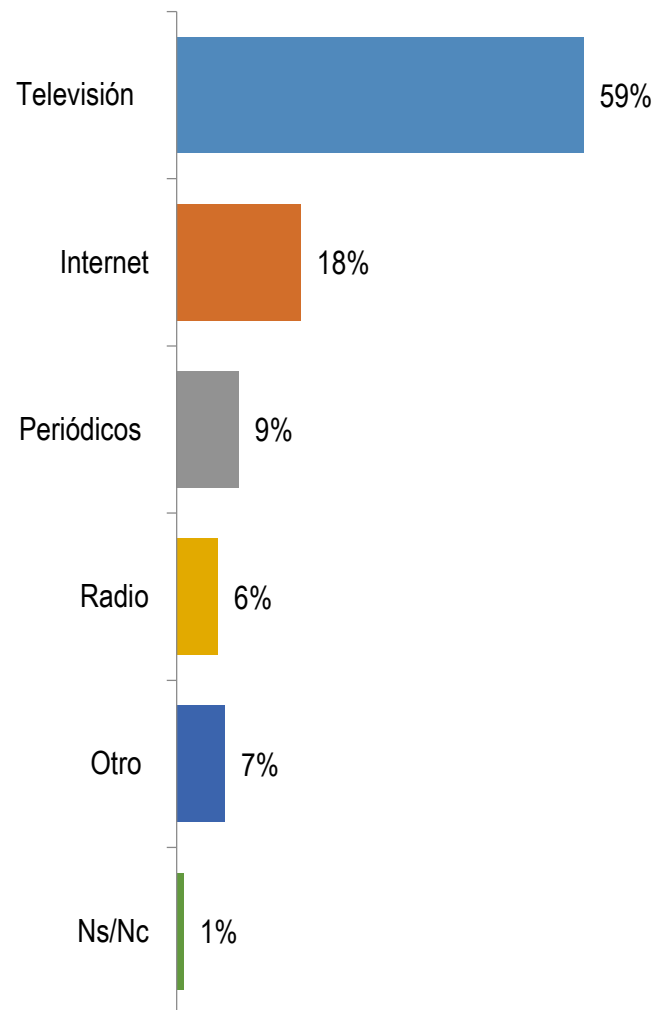


IV. Perfil del entrevistado

Estado civil



¿Cómo se informa sobre lo que ocurre en el país?



Anexo A

Metodología

Anexo A. Metodología

Fecha de levantamiento	Del 15 al 16 de noviembre de 2014
Población de estudio	Personas mayores de 18 años con teléfono fijo en la república mexicana
Recolección de datos	Entrevistas telefónicas a números fijos.
Método de Muestreo	Aleatorio sistemático con probabilidad proporcional al número de líneas telefónicas en las entidades del país
Tamaño de la muestra	604 entrevistas efectivas en todo el país
Nivel de confianza y errores muestrales	<p>Cada proporción tiene un error de estimación que depende conjuntamente de la variabilidad de la muestra. El error máximo permitido es de $\pm 4\%$.</p> <p>Los errores presentados en este reporte se estiman considerando un nivel de confianza de 95%.</p>
Diseño, muestreo y análisis de la investigación	Dirección de Opinión Pública, Centro de Estudios Sociales y de Opinión Pública.