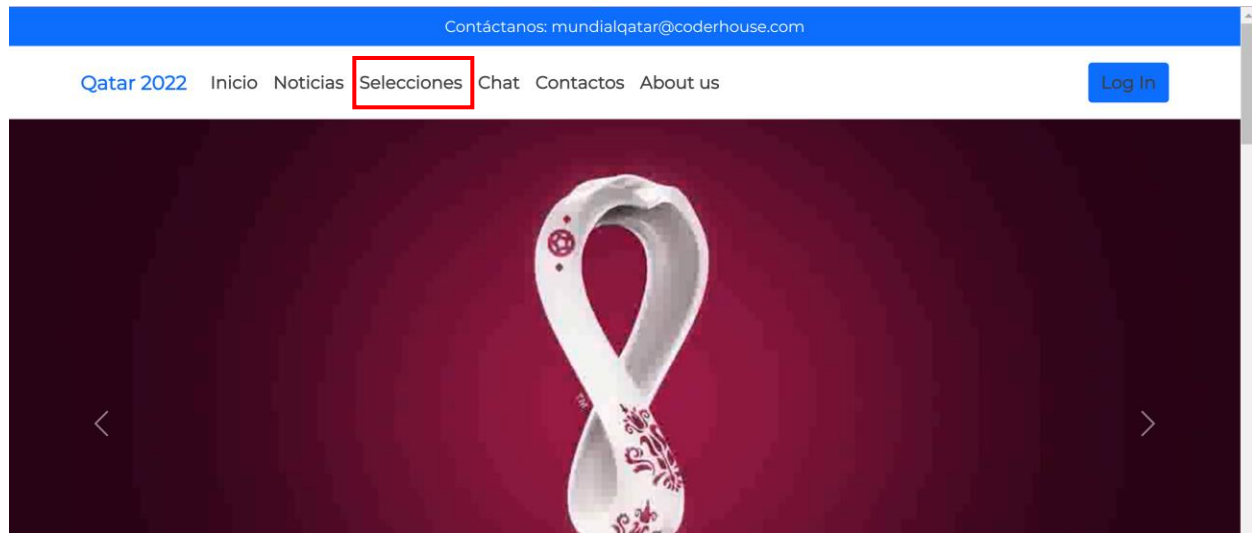


Pruebas Unitarias

ID	Descripción	Datos de Entrada	Salida Esperada	Ok?	Página
1	Agregar la información de un jugador de una selección.	País: Brasil Nombre: Vinicius Apellido: Junior Nacimiento: 2000-07-12 Posición: Extremo izquierdo	-Adición del jugador a la base de datos de Jugadores. -Jugador visible al buscar por su país.	Ok	2
2	Agregar la información de un contacto.	Email: probando@gmail.com Nombre: Caso de Prueba Contactotelefonico: 1140404040 Mensaje: Quiero informacion	-Adición del contacto en la base de datos de Contactos.	Ok	6
3	Utilizar el chat.	Room Name: SalaPrueba Username: usuario1 Mensaje: esto es una prueba	-Observar los mensajes viejos de la sala. -Enviar un mensaje nuevo. -Observar el mensaje mandado en el historial.	Ok	8

Caso de Prueba 1: Agregar Jugador

1) Ir a Selecciones.



2) Escribir "Brasil" en la barra y presionar el botón para ver sus jugadores.



- 3) Se observan los jugadores del país ingresado que se encuentran en la base de datos. En este caso, solamente se encuentra Neymar. Para agregar otro jugador se presiona el botón.



Argentina



Uruguay



Brasil

Neymar da Silva - Extremo izquierdo - Feb. 5, 1992

Si identificas que falta un jugador en el país que has elegido, por favor, presiona en Agregar Jugador y contribuye con nosotros

FNSS Qatar2022 © Todos Los Derechos Reservados 2022


DB Browser for SQLite - C:\Users\Sofia Levin\Documents\Python_Coderhouse\ProyectoDjango\EntregaFinal\db.sqlite3

File Edit View Tools Help


Table: AppCoder_jugadoresselecciones

	id	pais	nombre	apellido	nacimiento	posicion
	Filter	Filter	Filter	Filter	Filter	Filter
1	1	Argentina	Lautaro	Martinez	1997-08-22	Delantero centro
2	2	Argentina	Lionel	Messi	1987-06-24	Extremo ...
3	3	Argentina	Cristian	Romero	1998-04-27	Defensa central
4	4	Argentina	Angel	Correa	1995-03-09	Extremo ...
5	5	Argentina	Rodrigo	de Paul	1994-05-24	Mediocentro
6	6	Uruguay	Federico	Valverde	1998-07-22	Mediocentro
7	7	Uruguay	Darwin	Nunez	1999-06-24	Delantero centro
8	8	Uruguay	Jose Maria	Gimenez	1995-01-20	Defensa central
9	9	Uruguay	Ronald	Araujo	1999-03-07	Defensa central
10	10	Uruguay	Rodrigo	Benntancur	1997-06-25	Mediocentro
11	11	Uruguay	Luis	Suarez	1987-01-24	Delantero
12	12	Argentina	Paulo	Dybala	1993-11-15	Mediapunta
13	18	Brasil	Neymar	da Silva	1992-02-05	Extremo ...


4) Se completan los datos del jugador que se quiere agregar y se presiona el botón Enviar.



Argentina



Uruguay



Brasil

País:




Nombre:

Apellido:

Nacimiento:

Posición:

FNSS Qatar2022 © Todos Los Derechos Reservados 2022

5) Se observa que el jugador se agregó en la base de datos y se puede observar en la página web si se busca devuelta los jugadores de Brasil.

DB Browser for SQLite - C:\Users\Sofia Levin\Documents\Python_Coderhouse\ProyectoDjango\EntregaFinal\db.sqlite3

File Edit View Tools Help

Database Structure Browse Data Edit Pragmas Execute SQL

Table: AppCoder_jugadoresselecciones

	id	pais	nombre	apellido	nacimiento	posicion
	Filter	Filter	Filter	Filter	Filter	Filter
1	1	Argentina	Lautaro	Martinez	1997-08-22	Delantero centro
2	2	Argentina	Lionel	Messi	1987-06-24	Extremo ...
3	3	Argentina	Cristian	Romero	1998-04-27	Defensa central
4	4	Argentina	Angel	Correa	1995-03-09	Extremo ...
5	5	Argentina	Rodrigo	de Paul	1994-05-24	Mediocentro
6	6	Uruguay	Federico	Valverde	1998-07-22	Mediocentro
7	7	Uruguay	Darwin	Nunez	1999-06-24	Delantero centro
8	8	Uruguay	Jose Maria	Gimenez	1995-01-20	Defensa central
9	9	Uruguay	Ronald	Araujo	1999-03-07	Defensa central
10	10	Uruguay	Rodrigo	Benntancur	1997-06-25	Mediocentro
11	11	Uruguay	Luis	Suarez	1987-01-24	Delantero
12	12	Argentina	Paulo	Dybala	1993-11-15	Mediapunta
13	18	Brasil	Neymar	da Silva	1992-02-05	Extremo ...
14	19	Brasil	Vinicius	Junior	2000-07-12	Extremo ...



Argentina



Uruguay



Brasil

Neymar da Silva - Extremo izquierdo - Feb. 5, 1992

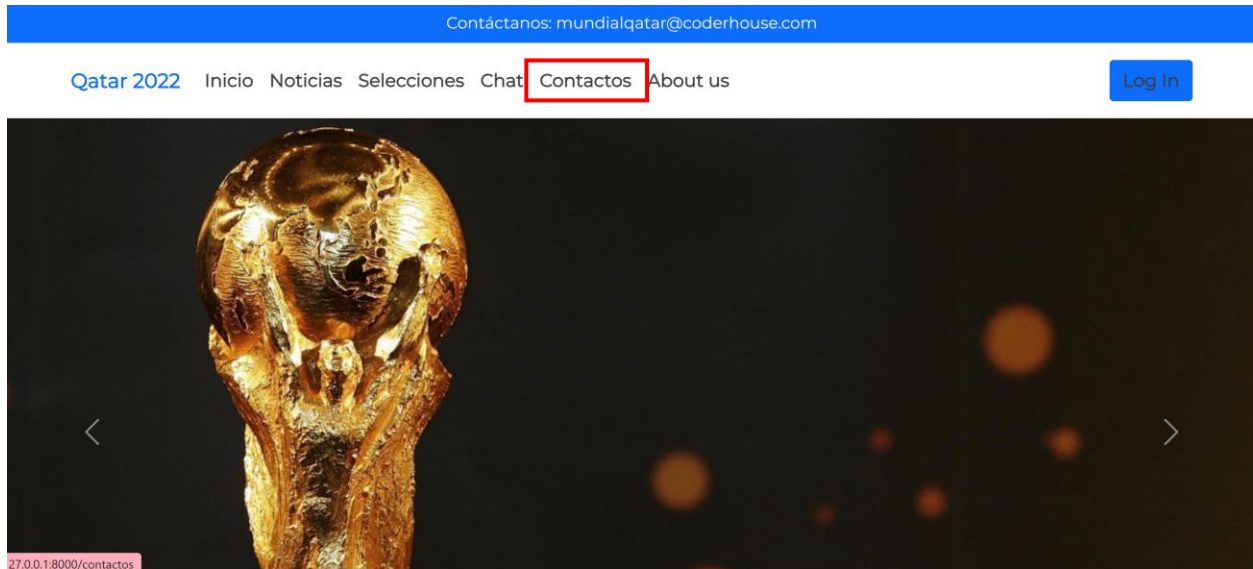
Vinicius Junior - Extremo izquierdo - July 12, 2000

Si identificas que falta un jugador en el país que has elegido, por favor, presiona en Agregar Jugador y contribuye con nosotros

Agregar Jugador

Caso de Prueba 2: Agregar Contacto

1) Ir a Contactos



2) Completar con la información de contacto y presionar enviar.

The screenshot shows a contact form titled "Contáctanos" with the subtitle "Estamos aqui para brindar apoyo." The form contains the following fields and elements:

- Two cartoon icons of customer service representatives at the top.
- Form fields:
 - Email:
 - Nombre:
 - Contactotelefonico:
 - Mensaje:
- A red box highlights the "Enviar" button at the bottom left of the form.

3) Se observa que se agrega el contacto ingresado en la base de datos.

DB Browser for SQLite - C:\Users\Sofia Levin\Documents\Python_Coderhouse\ProyectoDjango\EntregaFinal\db.sqlite3

File Edit View Tools Help

New Database Open Database Write Changes Revert Changes Open Project Save Project Attach Datab

Database Structure Browse Data Edit Pragmas Execute SQL

Table: AppCoder_contactos Filter in any column

	id	email	nombre	ontactotelefonic	mensaje
	Filter	Filter	Filter	Filter	Filter
1	6	prueba@gmail...	Prueba	12345678	Hola

DB Browser for SQLite - C:\Users\Sofia Levin\Documents\Python_Coderhouse\ProyectoDjango\EntregaFinal\db.sqlite3

File Edit View Tools Help

New Database Open Database Write Changes Revert Changes Open Project Save Project Attach Datab

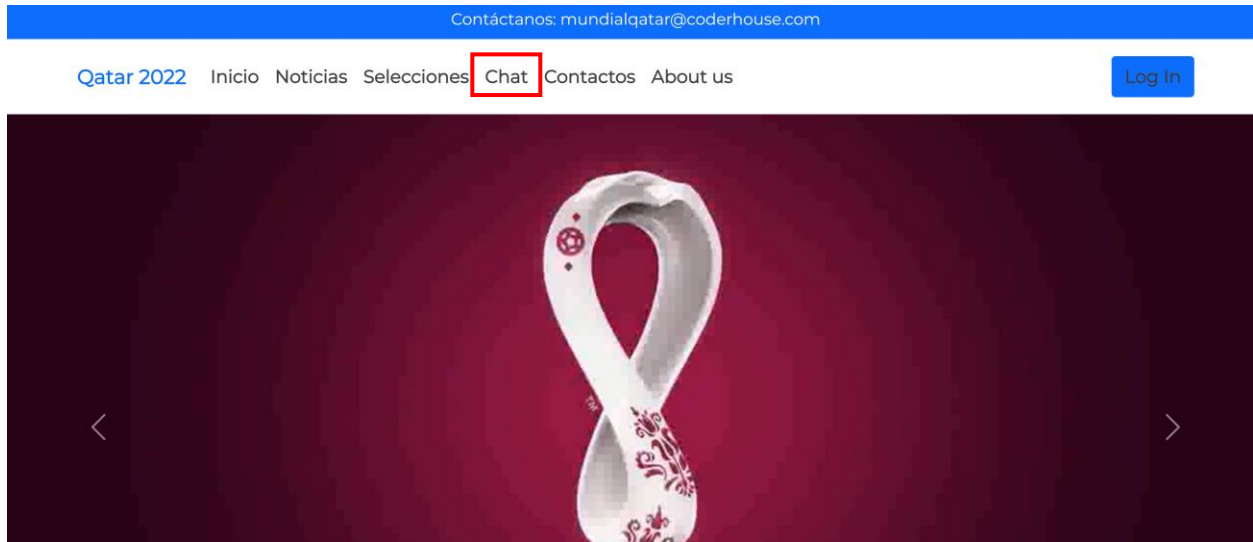
Database Structure Browse Data Edit Pragmas Execute SQL

Table: AppCoder_contactos Filter in any column

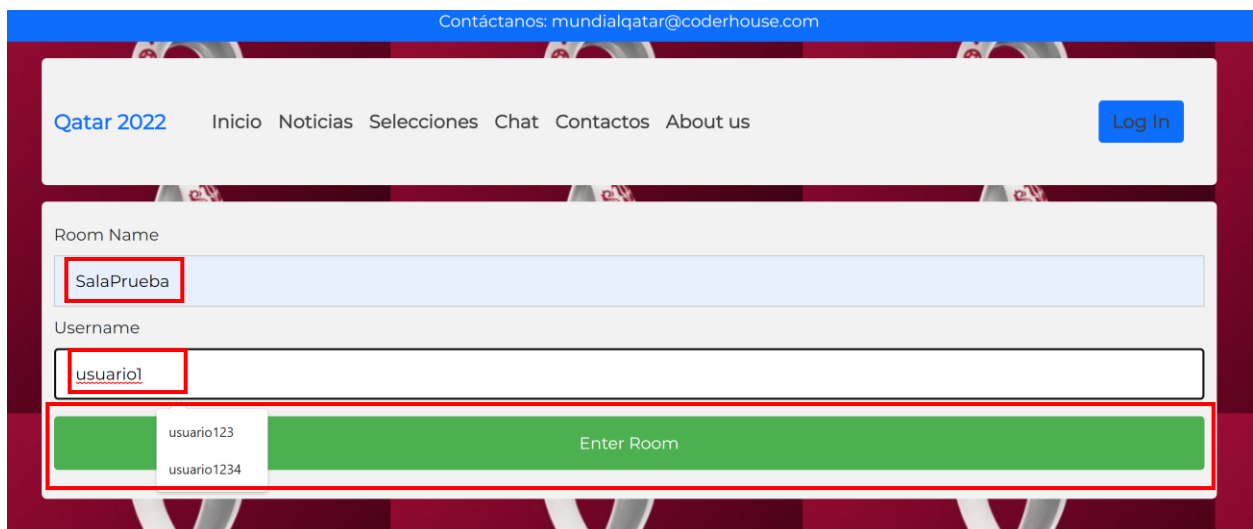
	id	email	nombre ▲1	ontactotelefonic	mensaje
	Filter	Filter	Filter	Filter	Filter
1	6	prueba@gmail.com	Prueba	12345678	Hola
2	7	probando@gmail.com	Caso de Prueba	1140404040	Quiero informacion

Caso de Prueba 3: Usar Chat

1) Ir al chat



2) Ingresar el nombre de la sala y el usuario. Presionar el botón "Enter Room".



3) Se ingresa a la sala y se ve la conversación anterior:



Chat del Mundial - SalaPrueba

usuario123

Hola!!!

2022-09-21T23:03:34.931Z

usuario1234

cómo estás?

2022-09-21T23:26:34.652Z

usuario3

bien

2022-09-21T23:26:51.621Z

sofia

hola!

2022-10-03T12:35:05.820Z

Send

4) Se escribe un mensaje para mandar y se presiona el botón de Send.



Chat del Mundial - SalaPrueba

usuario123

Hola!!!

2022-09-21T23:03:34.931Z

usuario1234

cómo estás?

2022-09-21T23:26:34.652Z

usuario3

bien

2022-09-21T23:26:51.621Z

sofia

hola!

2022-10-03T12:35:05.820Z

esto es una prueba

Send

FNSS Qatar2022 © Todos Los Derechos Reservados 2022



5) Aparece la notificación que se mandó el mensaje correctamente y se observa en el chat:

127.0.0.1:8000 dice

Message sent successfully

Aceptar

Chat del Mundial - SalaPrueba

usuario123

Hola!!!

2022-09-21T23:03:34.931Z

usuario1234

cómo estás?

2022-09-21T23:26:34.652Z

usuario3

bien

2022-09-21T23:26:51.621Z

sofia

hola!

2022-10-03T12:35:05.820Z

usuario1

esto es una prueba

2022-10-03T16:48:20.016Z

Send