

Dashboard de métricas clave de Merx

PÁGINAS

FILTROS

Year

2020

Categoría

Todas

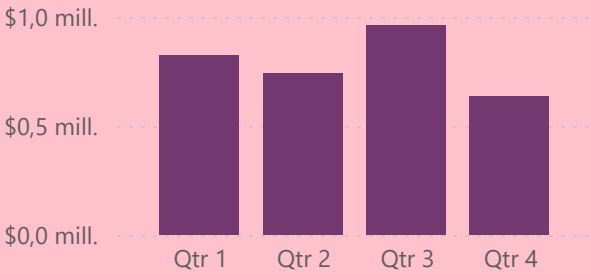
Subcategoría

Todas

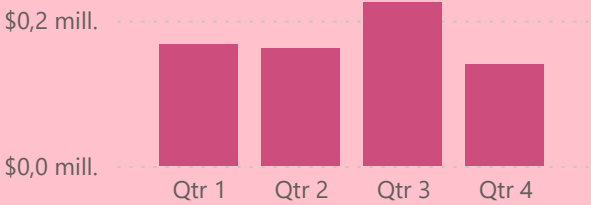
Etiquetas

Todas

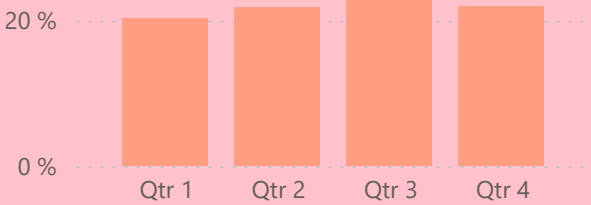
Total Ventas: \$3.159.285



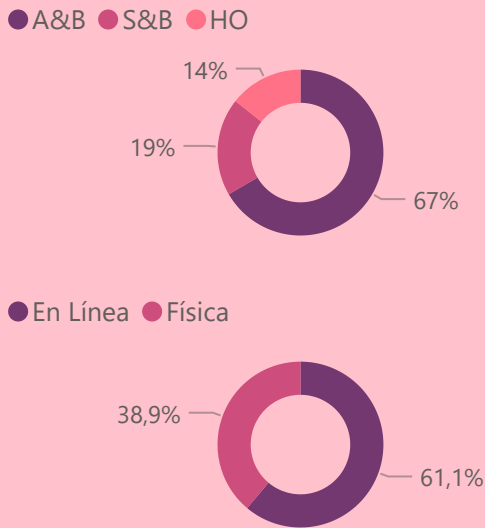
Total Utilidad: \$693.642



Total Utilidad: 22 %



Ventas por Categorías



Totales por Subcategorías y Etiquetas de Productos

Subcategoría	Total Ventas	Total Utilidad	Margen
Vinos Y Licores	\$498.758	\$94.440	19 %
Lácteos, Huevos Y Refrigerados	\$419.903	\$87.448	21 %
Belleza	\$345.953	\$100.056	29 %
Cuidado Personal	\$255.670	\$55.185	22 %
Bebidas	\$249.492	\$58.794	24 %
Pasabocas	\$232.294	\$42.943	18 %
Limpieza De Cocina	\$166.766	\$46.922	28 %
Aseo De Hogar	\$157.131	\$29.359	19 %
Panadería Y Pastelería	\$156.682	\$32.090	20 %
Total	\$3.159.285	\$693.642	22 %