

Travel agency system

Korisničko uputstvo

Opis

Aplikacija razvijena kao projekat na predmetu Interakcija čovjek-računar na Elektrotehničkom fakultetu u Banjoj Luci. Omogućava olakšan i pregledan rad zaposlenima u turističkoj agenciji.

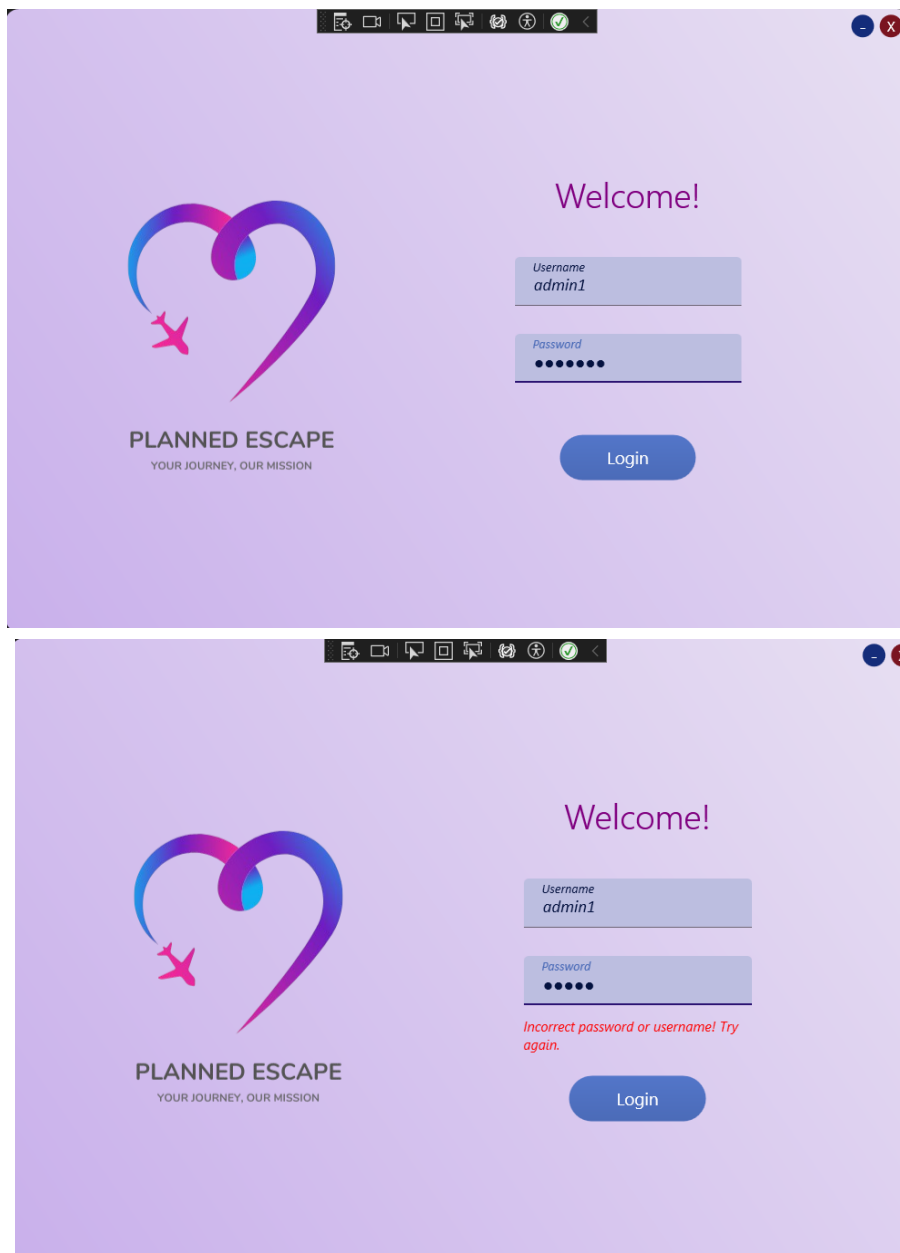
Aplikacija je dizajnirana tako da omogućava rad sa dva tipa korisnika: agentima prodaje i administratorima. Sastoji se od tri prozora: prozor za prijavu, prozor za agenta prodaje i prozor za administratora. U prozorima za administratora i agenta prodaje sa lijeve strane nalazi se navigacioni meni, u sklopu kojeg je i opcija za promjenu lozinke, kao i odjavu iz aplikacije.

Sadržaj:

- [Travel agency system](#)
 - [Korisničko uputstvo](#)
 - [Opis](#)
 - [Prijava na aplikaciju](#)
 - [Korisnici](#)
 - [Univerzalne karakteristike](#)
 - [Tema i jezik](#)
 - [Promjena lozinke](#)
 - [Povratne informacije](#)
 - [Administrator](#)
 - [Agent prodaje](#)
 - [Korištene tehnologije](#)
 - [Dodatno](#)
 - [Kredencijali za pristup](#)
-

Prijava na aplikaciju

Za pristup funkcionalnostima aplikacije neophodno je da korisnik ima korisnički nalog i da se na njega prijavi. Ukoliko kredencijali nisu tačni prikazaće se odgovarajuća poruka i korisnik neće biti u mogućnosti da nastavi sa radom dok ih ne ispravi.



Korisnici

Definisane su dvije vrste korisničkih naloga: administrator i agent prodaje. Nalozi se razlikuju prema ovlaštenjima koje određena grupa zaposlenih ima u agenciji.

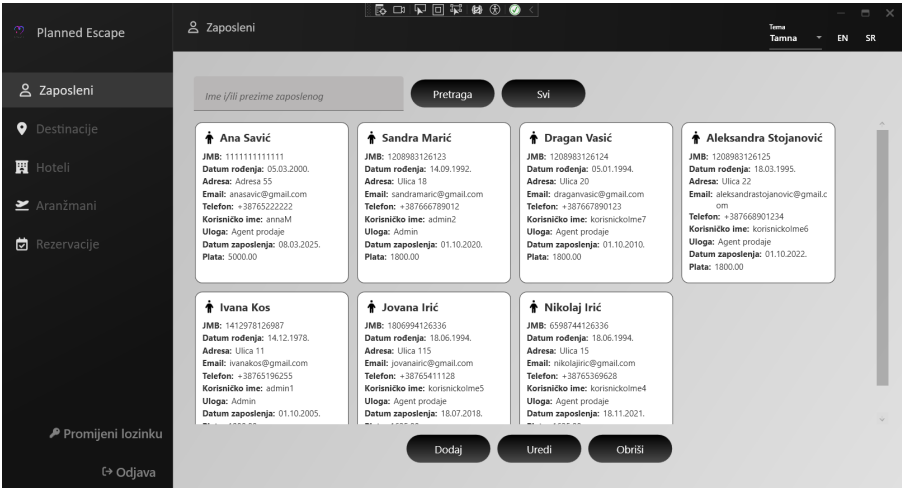
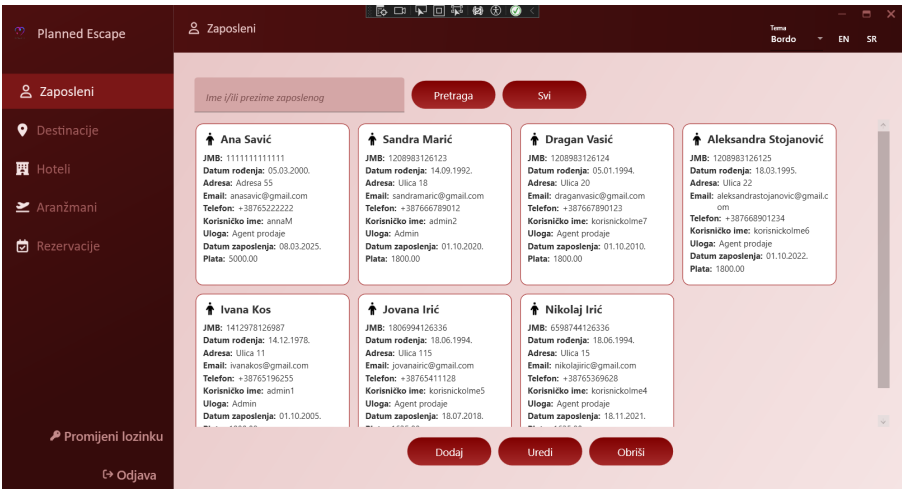
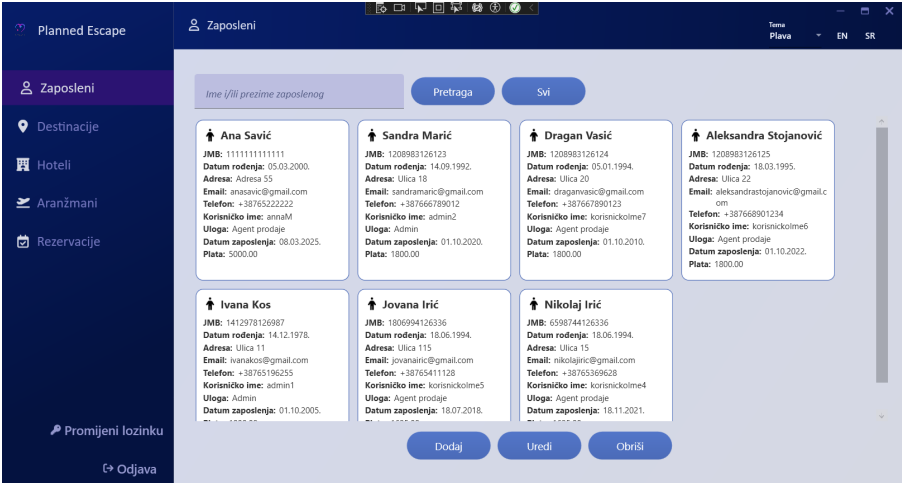
Univerzalne karakteristike

Tema i jezik

U gornjem desnom uglu prozora pozicioniran je padajući meni sa tri dostupne teme: *plava*, *bordo* i *tamna*. Pored izbora teme nalaze se dva dugmeta: **EN** za engleski jezik i **SR** za srpski.

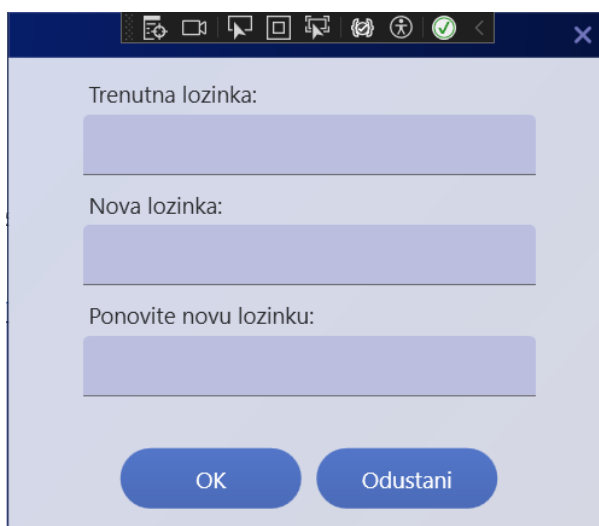


Teme:

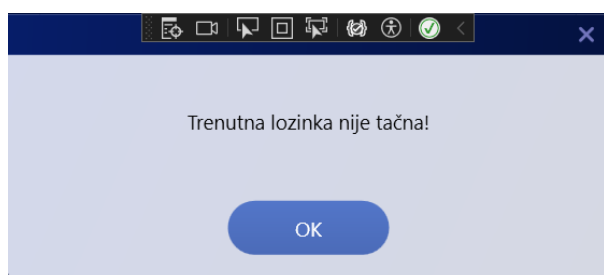


Promjena lozinke

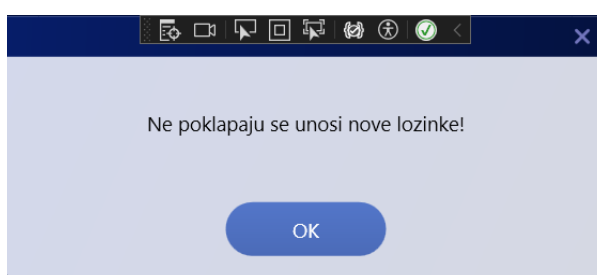
Na dnu navigacionog menija postavljena je mogućnost promjene lozinke. Klikom na dugme "Promijeni lozinku" otvara se prozor sa poljima za unos trenutne lozinke, nove lozinke, kao i potvrda nove lozinke. U slučaju da unesena trenutna lozinka nije tačna ili da se ne poklapaju unosi nove lozinke korisniku će se prikazati poruka i biće vraćen na prethodni korak. Za prihvatanje izmjene lozinke traži se dodatna potvrda od korisnika, uz mogućnost odustajanja.



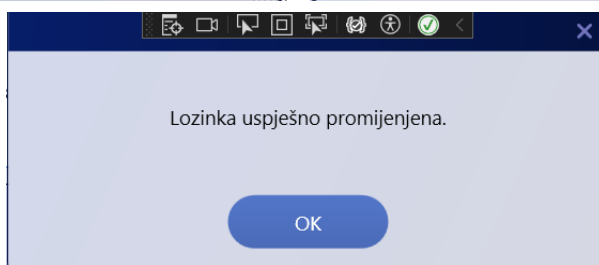
A screenshot of a password change dialog box. It has a title bar with standard window controls. The dialog contains three text input fields: "Trenutna lozinka:" (Current password), "Nova lozinka:" (New password), and "Ponovite novu lozinku:" (Repeat new password). At the bottom, there are two buttons: "OK" and "Odustani" (Cancel).



A screenshot of an error message dialog box. The message text is "Trenutna lozinka nije tačna!" (Current password is not correct!). There is a single "OK" button at the bottom.



A screenshot of an error message dialog box. The message text is "Ne poklapaju se unosi nove lozinke!" (New password inputs do not match!). There is a single "OK" button at the bottom.

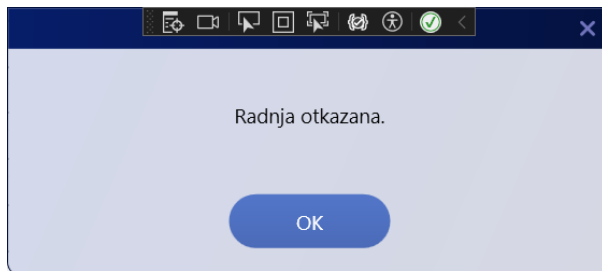


A screenshot of a success message dialog box. The message text is "Lozinka uspješno promijenjena." (Password successfully changed.). There is a single "OK" button at the bottom.

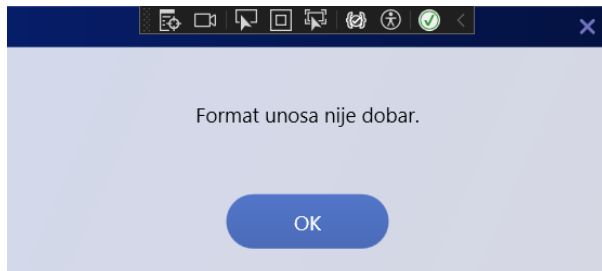
Povratne informacije

Sve aktivnosti podržane u aplikaciji imaju povratnu informaciju, kao što su potvrda o dodavanju, ažuriranju i brisanju stavki, kao i otkazivanju neke ranije započete radnje. U formama gdje je neophodno da određeno polje bude popunjeno postoji provjera da li je uslov ispunjen i u slučaju da nije aktivnost ne može biti nastavljena. Polja za unos imaju dodatnu provjeru da li je uneseni tekst u skladu sa očekivanim formatom, u suprotnom korisnik dobija obavještenje da nije. Aktivnosti koje se odnose na tačno određenu stavku u listi/tabeli, npr. ažuriranje ili brisanje, očekuju selekciju željene stavke. Navedena obavještenja se kreiraju u obliku zasebnog prozora, prisutna su za svaku korisničku aktivnost i prikazana su na slikama ispod:

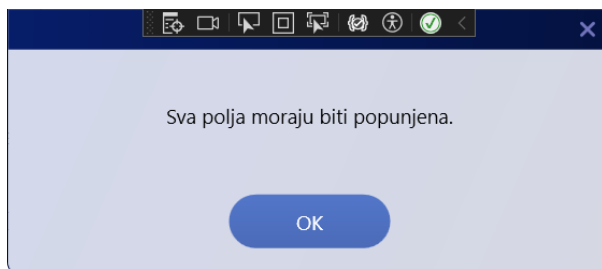
Odustajanje od započete radnje



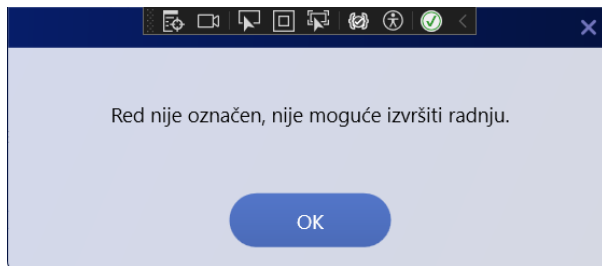
Pogrešan format unosa



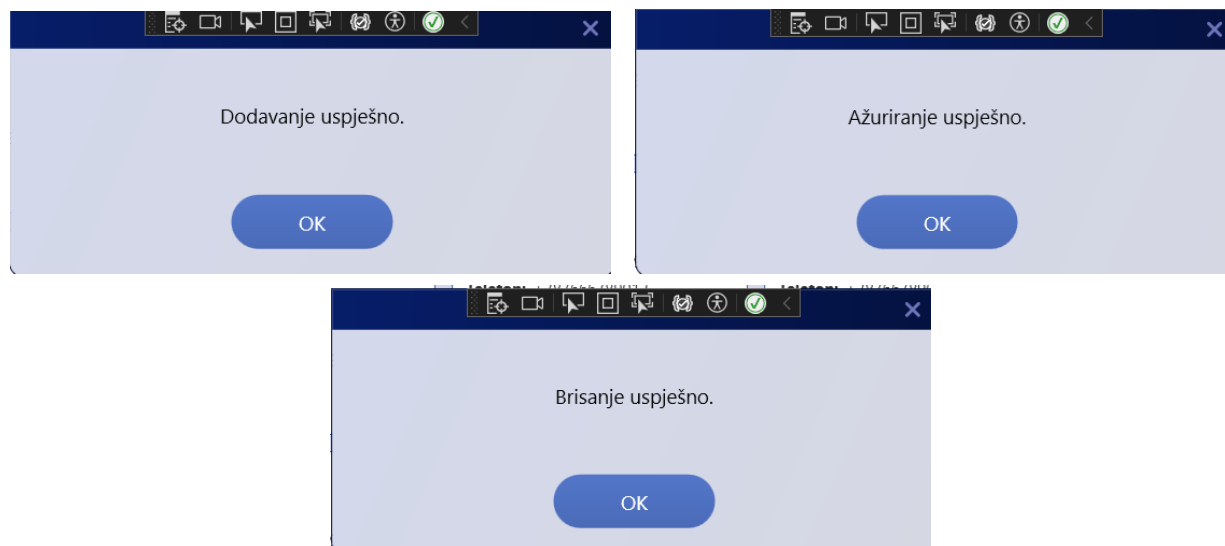
Prazno polje za unos



Stavka nije selektovana



Usješno dodavanje, ažuriranje, brisanje



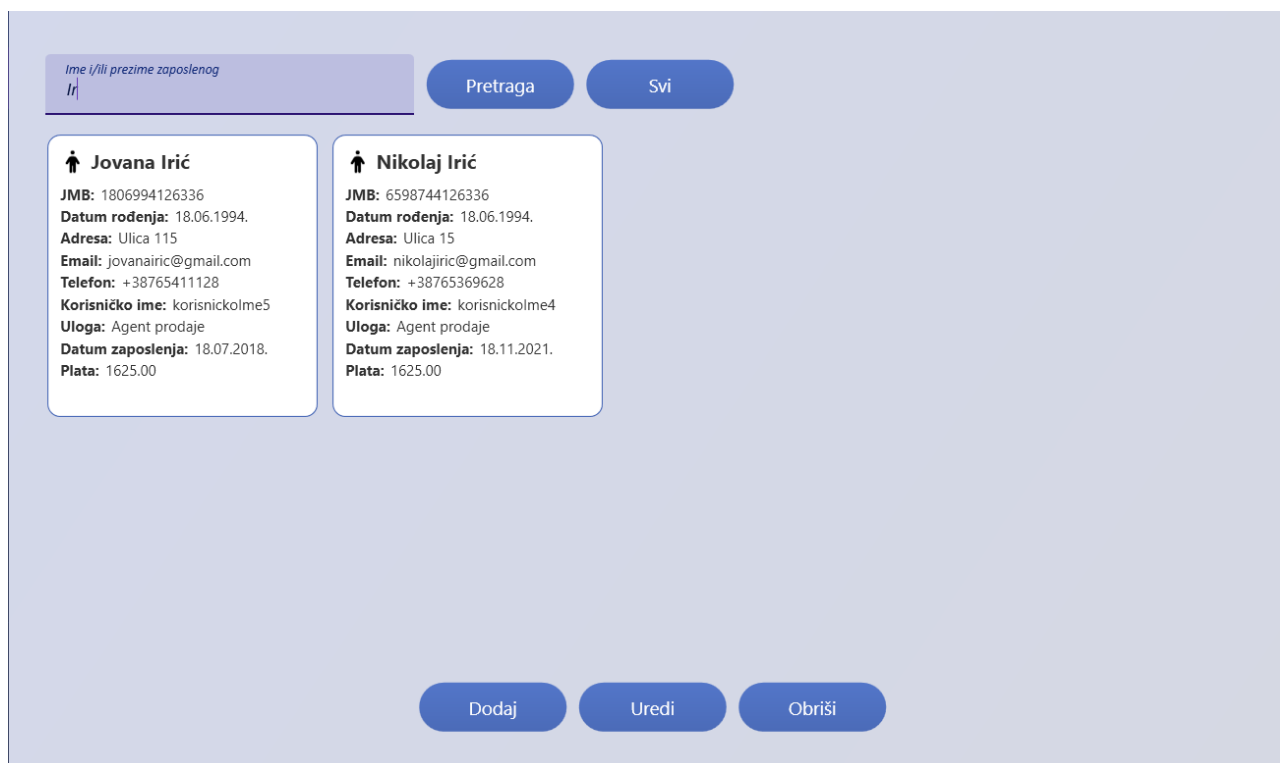
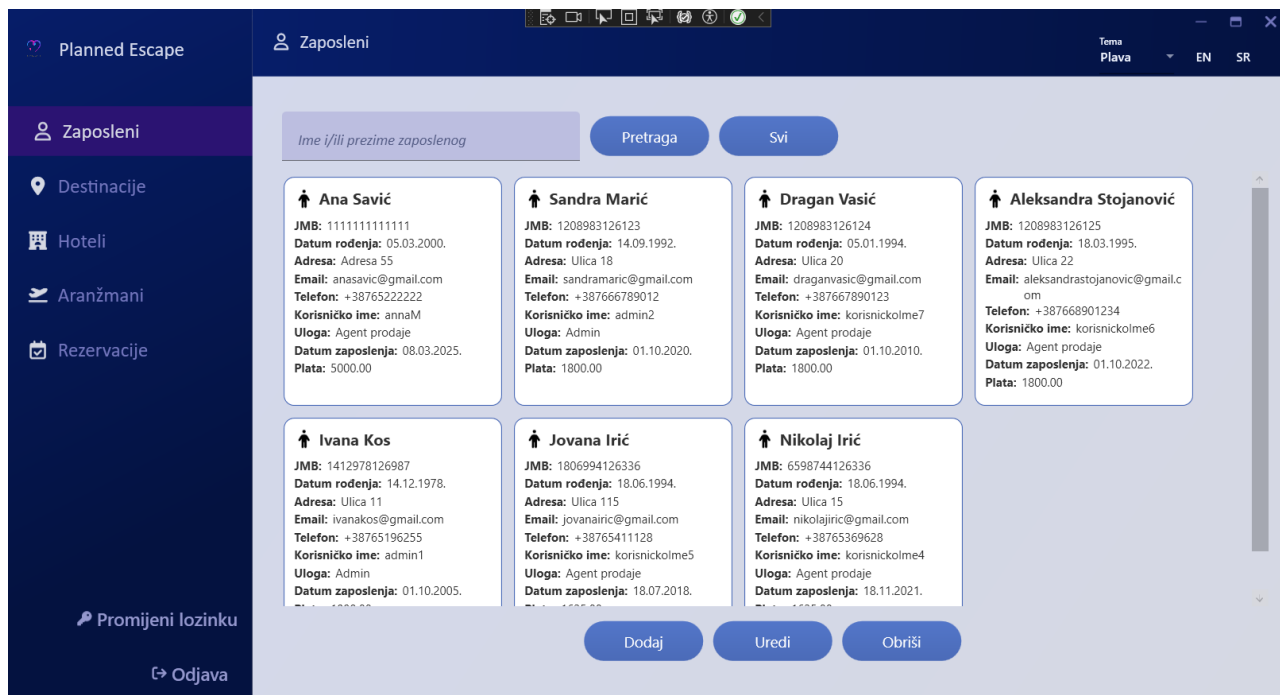
Shodno navedenom prikazuju se i informacije o neuspjelim radnjama.

Administrator

Administrator je tip korisničkog naloga koji ima ovlaštenje da upravlja nalozima zaposlenika, destinacijama, hotelima, aranžmanima. Pored toga on ima i uvid u kreirane rezervacije, uz navođenje agenta prodaje odgovornog za rezervaciju. Početna stavka navigacionog menija koja se aktivira pri otvaranju prozora je "Zaposleni".

- Rad sa zaposlenima

Informacije o radnicima turističke agencije prikazane su u vidu kartica. Omogućeno je **pretraživanje** osoba unosom (dijela/kompletnog) imena i/ili prezimena u polje za pretragu.



Klikom na dugme **Dodaj** otvara se forma za unos podataka o novom radniku. Svaki radnik ima jedinstven JMB. Za nastavak neophodno je kliknuti na dugme "OK", nakon čega se otvara prozor za potvrdu dodavanja ili odustajanje. Shodno izboru korisnika prikazaće se poruka o tome da li je dodavanje bilo uspješno ili nije, ili u slučaju odustajanja da je aktivnost otkazana.

The image displays three screenshots of a mobile application interface, likely for managing employee data. Each screenshot shows a form with various input fields and two buttons at the bottom: 'OK' and 'Odustani' (Cancel).

Top Left Screenshot: This screen is for adding new employee data. It includes input fields for 'JMB (13 cifara):', 'Ime:', 'Prezime:', 'Email:', and 'Telefon:'. The 'OK' button is highlighted in blue.

Top Right Screenshot: This screen is for adding or editing employee data. It includes input fields for 'Telefon:', 'Datum rođenja (dd.MM.yyyy.):', 'Adresa:', 'Korisničko ime:', and 'Plata:'. The 'Plata' field contains the value '0'. The 'OK' button is highlighted in blue.

Bottom Screenshot: This screen shows a confirmation dialog. The text reads: 'Da li ste sigurni da želite da dodate: Ime: Milana, Prezime: Janković, JMB: 6265191919819, Adresa: Adresa 2, Telefon: 065445669,'. The 'OK' button is highlighted in blue.

Za ažuriranje podataka o zaposlenom potrebno je prvo selektovati željenu karticu u prikazu, te onda kliknuti na dugme **Uredi**. Dalji proces se odvija isto kao prilikom dodavanja.

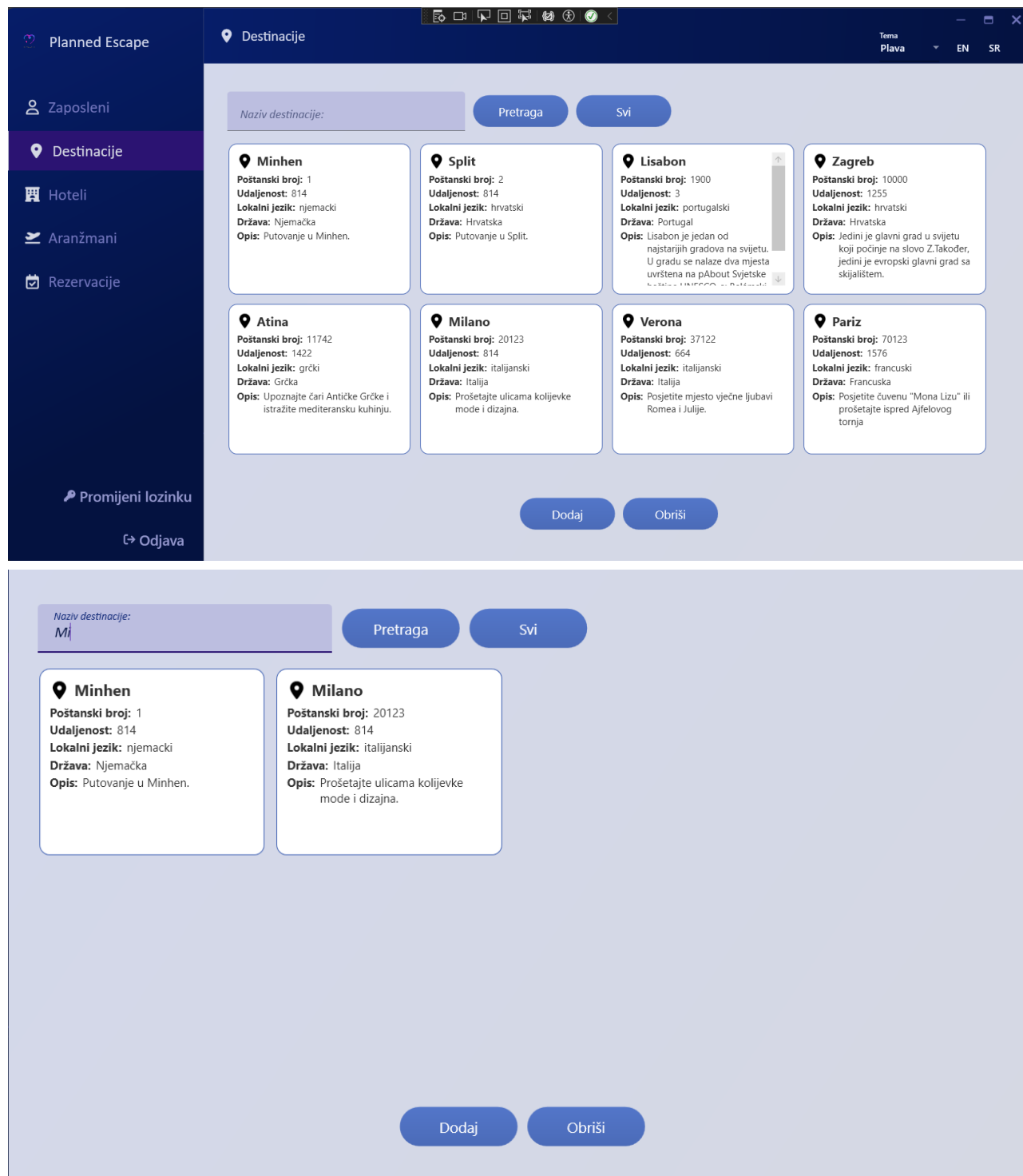
The first screenshot shows a form for editing a user's profile. It includes fields for JMB (13 digits), Ime (Ivan), Prezime (Ivanic), Email (ivan@gmail.com), and Telefon (+38765111111). The second screenshot shows a form for editing a user's profile. It includes fields for Telefon (+38765111111), Datum rođenja (01.01.2000), Adresa (Adresa 1), Korisničko ime (ivann), and Plata (2000.00). The third screenshot shows a confirmation dialog asking if the user is sure they want to update the user's profile. It lists the current user's details: Ime: Ivan, Prezime: Ivanic, JMB: 0101000256495, Adresa: Adresa 1, Telefon: +38765111111, Email: ivan@gmail.com.

Brisanje je moguće samo ukoliko tip naloga nije "administrator" i ukoliko zaposleni nije obavio neku značajnu aktivnost kao što je kreiranje rezervacije ili potvrda uplate. Obavlja se selekcijom kartice i klikom na dugme **Delete**, nakon čega je potrebna dodatna potvrda brisanja.

The screenshot shows a confirmation dialog asking if the user is sure they want to delete the user Marijan Irić. It includes buttons for OK and Odustani.

- Rad sa destinacijama

Podaci o destinacijama prikazani su u vidu tabele, a **filtriranje** se vrši unošenjem imena destinacije u polje.



Koncept dodavanja i ažuriranja je sličan kao kod zaposlenih. Dodaje se klikom na dugme **Dodaj**. Kombinacija naziva destinacije i poštanskog broja mora biti jedinstvena, u suprotnom dodavanje neće biti moguće.

The first two screenshots show the 'Add Destination' form. The left screenshot shows the form with empty input fields for 'Naziv destinacije:', 'Poštanski broj:', 'Udaljenost:', 'Lokalni jezik:', and 'Država:'. The right screenshot shows the same form with the 'Udaljenost' field filled with '0'. Both forms have 'OK' and 'Odustani' buttons at the bottom.

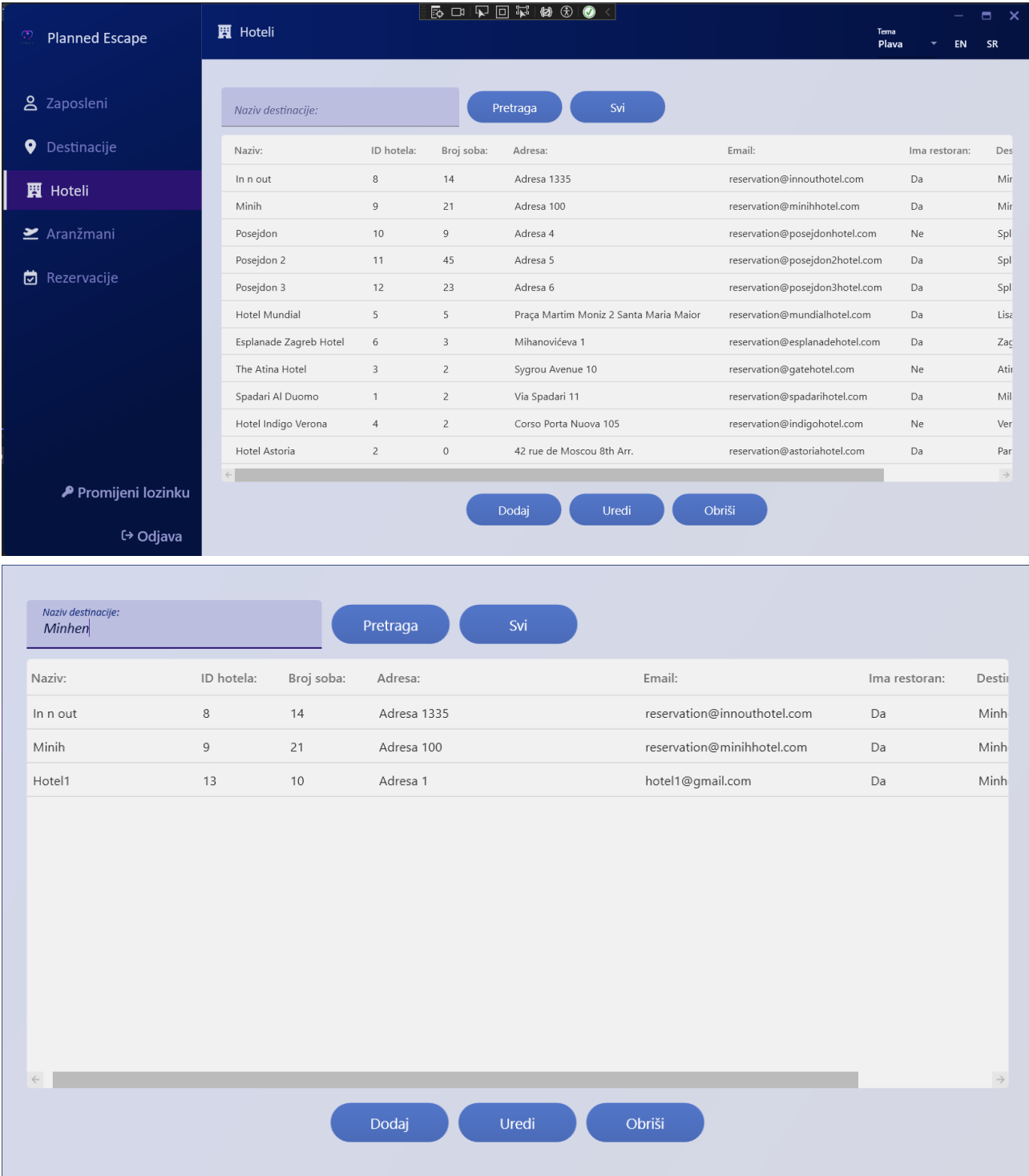
The third screenshot shows a confirmation dialog box with the following text: 'Da li ste sigurni da želite da dodate: Naziv: Beograd, Poštanski broj: 4, Opis: Glavni grad Srbije., Udaljenost: 450, Lokalni jezik: srpski, Država: Srbija?'. It also has 'OK' and 'Odustani' buttons at the bottom.

Za brisanje je takođe potrebno odabrati stavku u tabeli i kliknuti na **Obriši**.

The screenshot shows a confirmation dialog box with the text: 'Da li ste sigurni da želite da obrišete Verona?'. It has 'OK' and 'Odustani' buttons at the bottom.

- Rad sa hotelima

Informacije o hotelima su prikazane u tabeli. Moguće ih je pretražiti po imenu destinacije u kojoj se nalaze.



Hotel se može dodati u neku od postojećih destinacija. Ako uneseni naziv destinacije nije pronađen u bazi korisniku će biti pružena mogućnost da kreira novu destinaciju ukoliko želi ili da promijeni unos.

The image displays four screenshots of a web application interface for managing hotels, arranged in a 2x2 grid. Each screenshot shows a form with a dark blue header bar containing navigation icons and a close button (X).

- Top-left screenshot:** Shows the initial form with empty input fields for "Naziv:", "Adresa:", "Email:", "Broj soba:", and "Naziv destinacije:". The "Broj soba:" field contains the value "0". At the bottom are "OK" and "Odustani" buttons.
- Top-right screenshot:** Shows the form after filling in details. The "Email:" field is filled. The "Broj soba:" field contains "0". The "Naziv destinacije:" field is filled. The "Poštanski broj:" field contains "0". The "Ima restoran:" field has radio buttons for "Da" and "Ne", with "Ne" selected. At the bottom are "OK" and "Odustani" buttons.
- Bottom-left screenshot:** Shows a confirmation dialog with the text: "Izabrana destinacija ne postoji u bazi. Da li želite da kreirate novu?". At the bottom are "OK" and "Odustani" buttons.
- Bottom-right screenshot:** Shows the final confirmation message: "Da li ste sigurni da želite da dodate: Naziv: Hotel 5, ID hotela: 1, Broj soba: 10, Adresa: Adresa 5, Email: hotel5@gmail.com, Ima restoran: Da". At the bottom are "OK" and "Odustani" buttons.

Ažuriranje podataka o hotelu moguće je klikom na red u tabeli koji se odnosi na taj hotel, a zatim klikom na **Uredi** dugme.

The first two screenshots show a hotel reservation form. The left screenshot displays the input fields: ID hotela (5), Naziv (Hotel Mundial), Adresa (Praça Martim Moniz 2 Santa Maria Maior), Email (reservation@mundialhotel.com), and Broj soba (5). The right screenshot shows the same form with the address field expanded to show the full address: Praça Martim Moniz 2 Santa Maria Maior. Below the address field, there is a field for Email (reservation@mundialhotel.com), a field for Broj soba (5), a field for Naziv destinacije (Lisabon), a field for Poštanski broj (1900), and a radio button for Ima restoran (Da) and (Ne). The bottom of both screenshots shows OK and Odustani buttons.

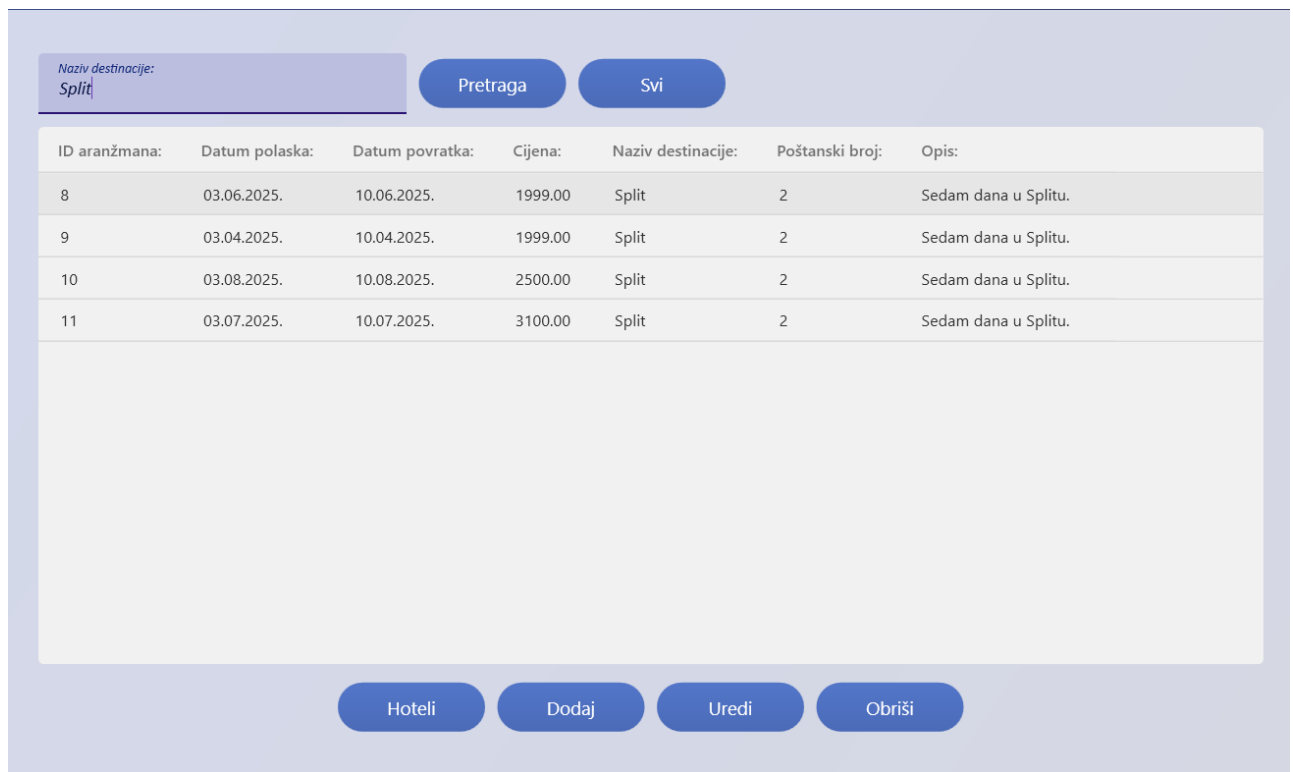
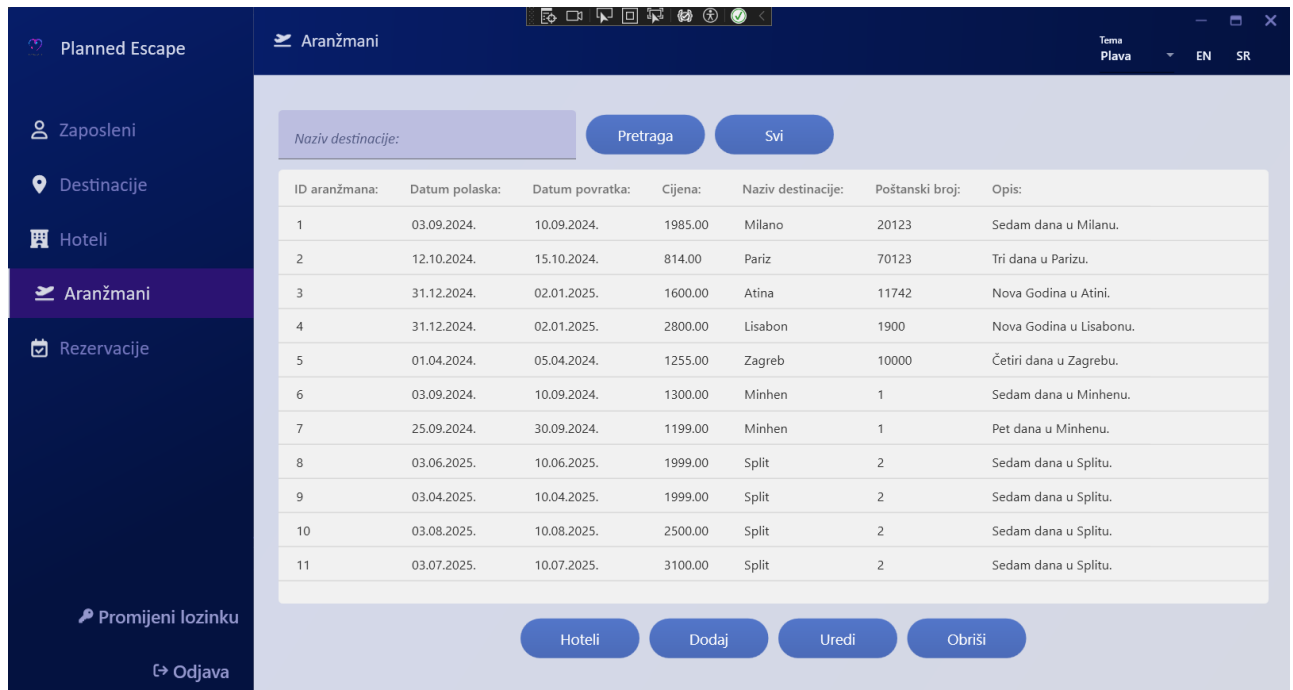
The third screenshot shows a confirmation dialog box with the following text: Da li ste sigurni da želite da ažurirate: Naziv: Hotel Mundial, ID hotela: 5, Broj soba: 5, Adresa: Praça Martim Moniz 2 Santa Maria Maior, Email: reservation@mundialhotel.com. The dialog box has OK and Odustani buttons.

Selekcija reda u tabeli i klik na **Obriši** dugme dovešće do prozora za potvrđivanje brisanja hotela.

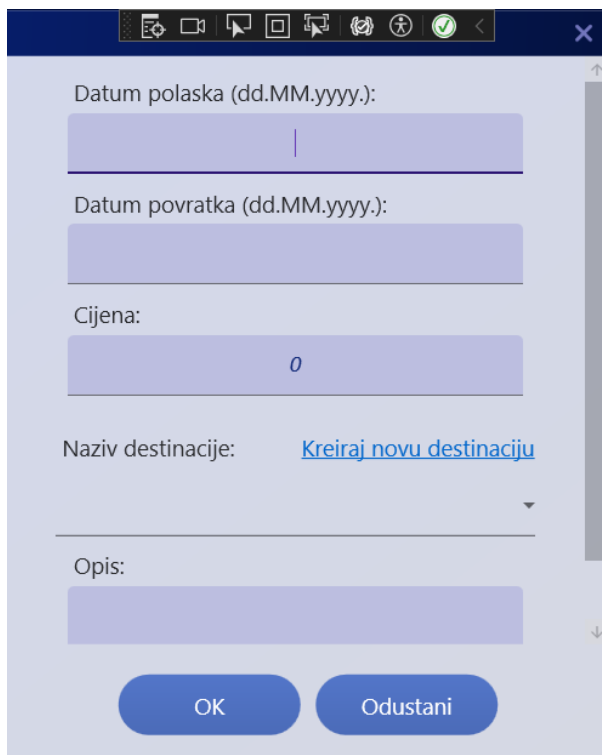
The screenshot shows a confirmation dialog box with the following text: Da li ste sigurni da želite da obrišete Hotel Mundial? The dialog box has OK and Odustani buttons.

- Rad sa aranžmanima

Svaki aranžman se odnosi na jednu destinaciju i ima određeno vrijeme trajanja definisano datumom početka i kraja. Za istu destinaciju moguće je kreirati više aranžmana. Filtriranje aranžmana vrši se navođenjem naziva destinacije u polje za pretragu.



Kao i dosada, proces kreiranja započinje se klikom na dugme **Dodaj**, a zatim se popune polja. U sklopu prozora za kreiranje ponuđena je mogućnost dodavanja nove destinacije, ukoliko ona nije ranije unesena u bazu.



Datum polaska (dd.MM.yyyy.):

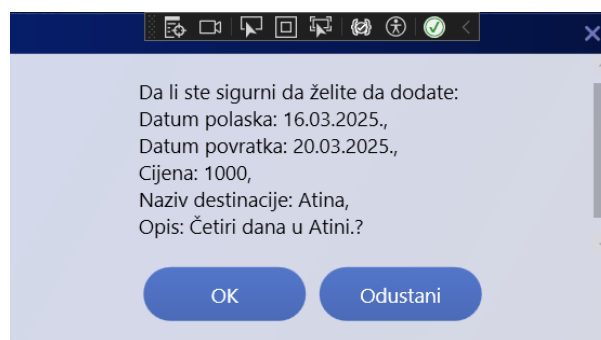
Datum povratka (dd.MM.yyyy.):

Cijena:

Naziv destinacije: [Kreiraj novu destinaciju](#)

Opis:

OK Odustani



Da li ste sigurni da želite da dodate:

Datum polaska: 16.03.2025.,

Datum povratka: 20.03.2025.,

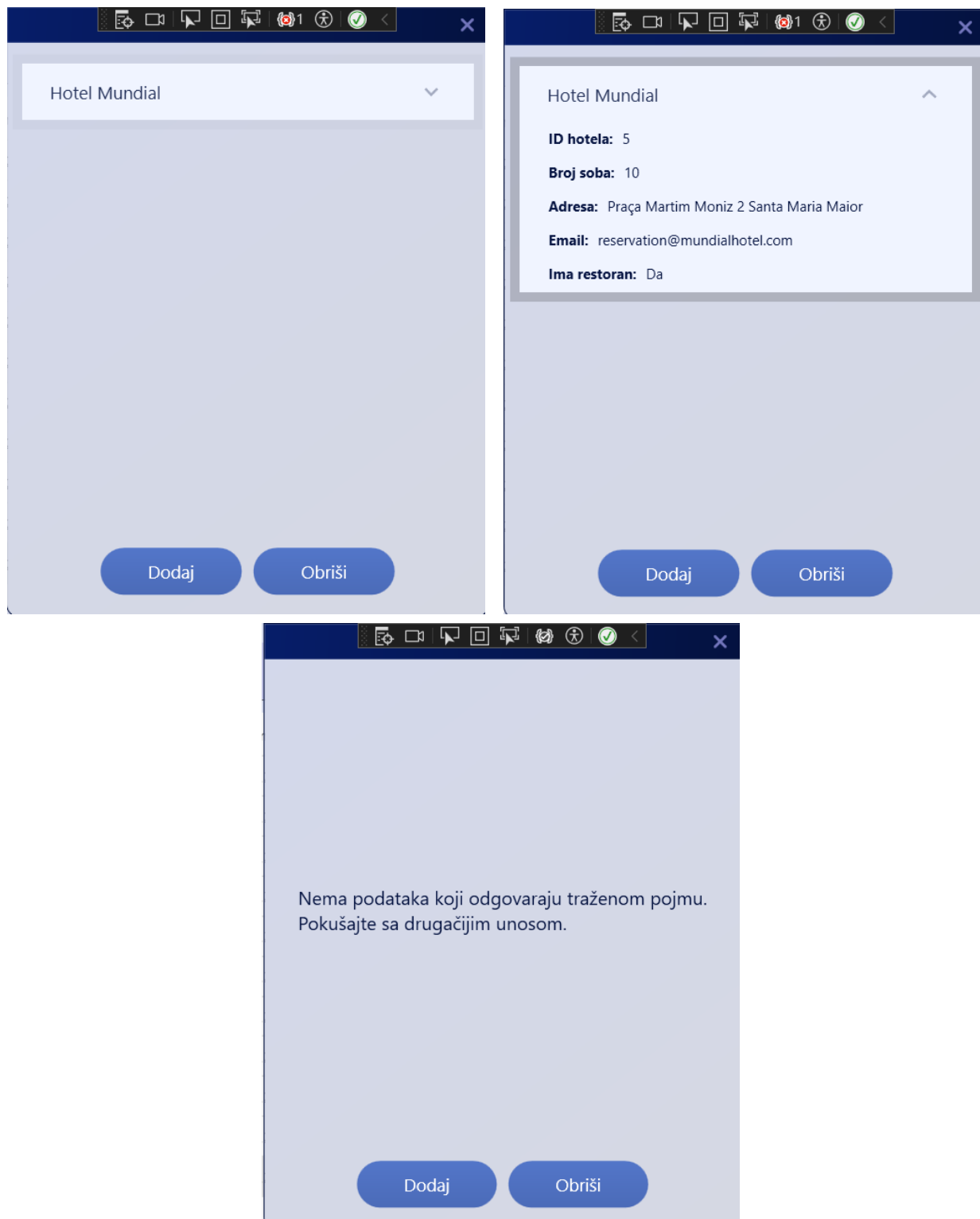
Cijena: 1000,

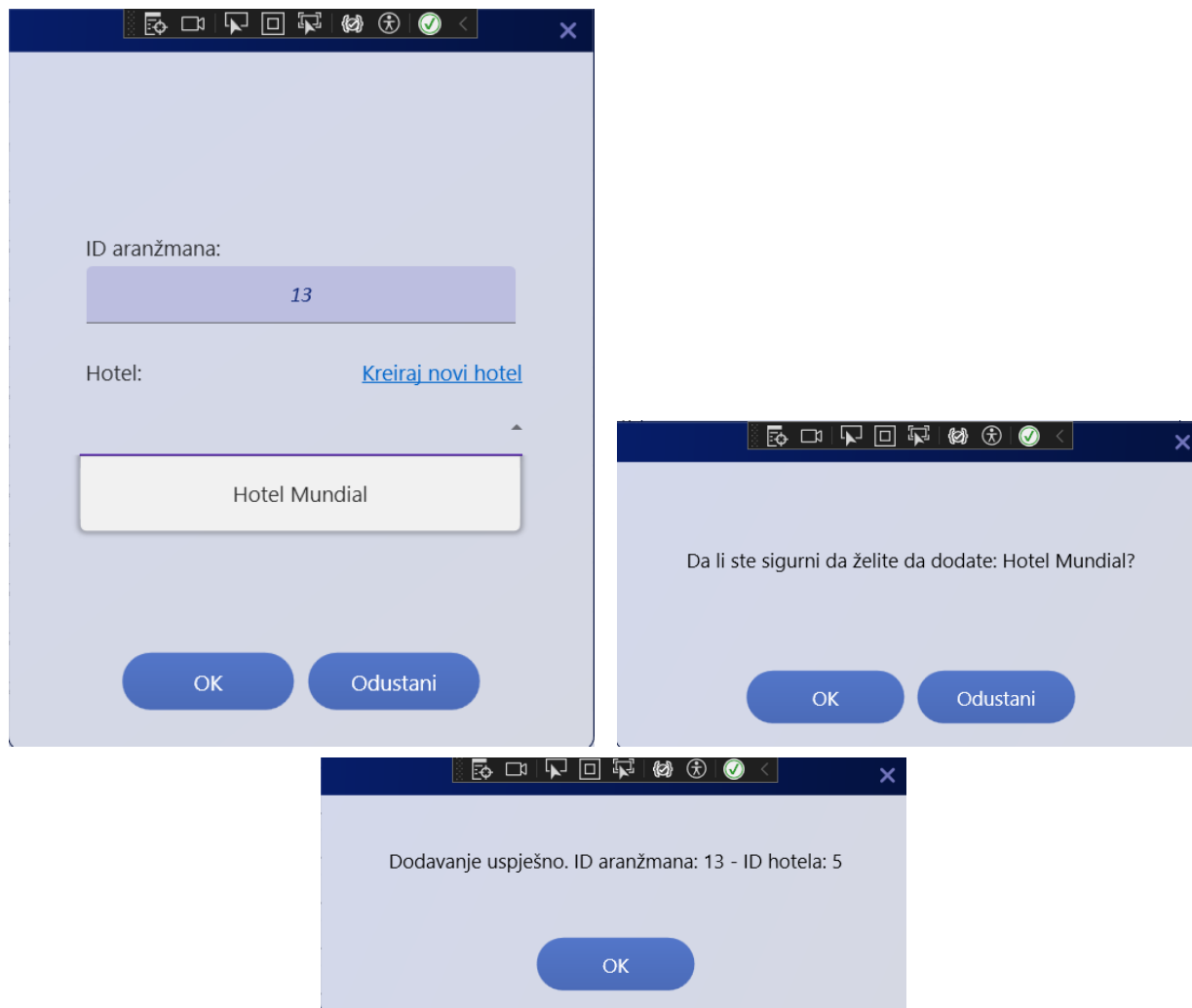
Naziv destinacije: Atina,

Opis: Četiri dana u Atini.?

OK Odustani

Svaki aranžman u ponudi može imati više hotela iz destinacije u kojoj se nalazi, međutim njih je potrebno naknadno dodati. Za upravljanje hotelima u sklopu aranžmana potrebno je izabrati aranžman u tabeli i kliknuti na dugme **Hoteli**. Nakon toga ponuđena je lista svih hotela koji se već nalaze u sklopu aranžmana (ukoliko nema hotela biće ispisana poruka), te mogućnost da dodamo novi hotel ili da obrišemo postojeći. Za brisanje potrebno je selektovati hotel u listi i kliknuti na dugme **Obriši**, a za dodavanje novog na dugme **Dodaj**. U sklopu prozora za dodavanje nalazi se padajući meni sa svim hotelima u destinaciji za koju je aranžman, bez onih koji se već nalaze u ponudi tog aranžmana. Pored ponuđenih hotela administrator ima mogućnost da kreira u bazi unos za novi hotel koji već nije definisan.





Za ažuriranje i brisanje aranžmana prvo ga je potrebno selektovati u tabeli, a zatim kliknuti na **Uredi** i **Obriši** respektivno.

The image displays four screenshots of a travel reservation application interface, arranged in a 2x2 grid. Each screenshot shows a different state of the application, likely for editing or deleting a reservation.

Top Left Screenshot: Shows the 'ID aranžmana:' field with the value '13'. Below it are fields for 'Datum polaska (dd.MM.yyyy.):' with the value '05.05.2025.', 'Datum povratka (dd.MM.yyyy.):' with the value '06.05.2025.', 'Cijena:' with the value '150', and 'Naziv destinacije:' with the value 'Lisabon'. At the bottom are 'OK' and 'Odustani' buttons.

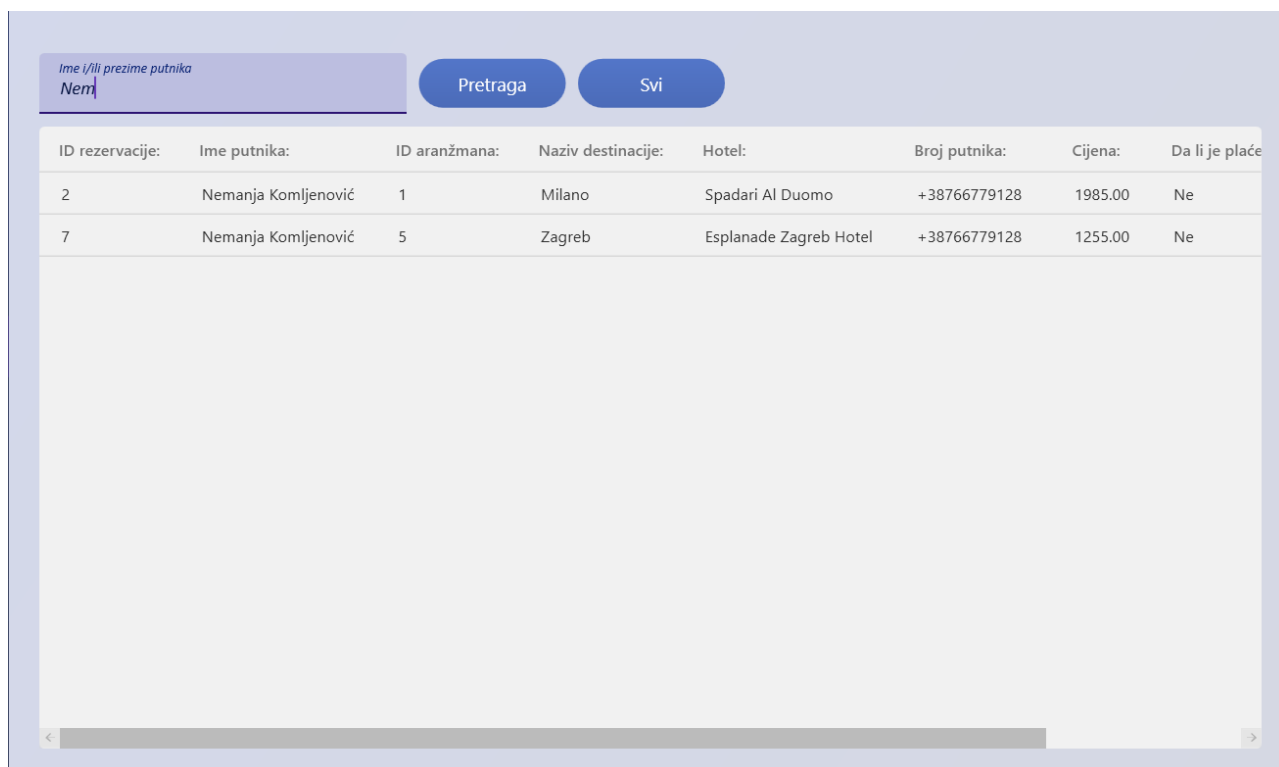
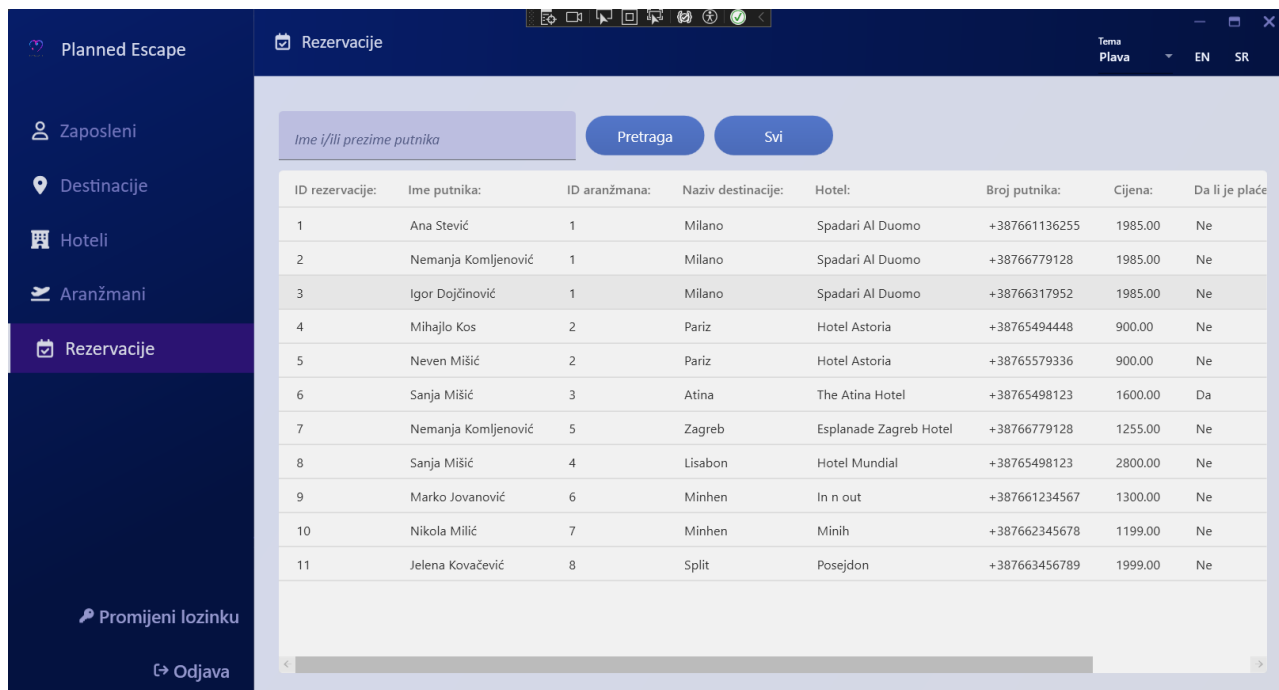
Top Right Screenshot: Shows the 'Datum povratka (dd.MM.yyyy.):' field with the value '05.05.2025.'. Below it are fields for 'Datum polaska (dd.MM.yyyy.):' with the value '06.05.2025.', 'Cijena:' with the value '150', 'Naziv destinacije:' with the value 'Lisabon', and 'Opis:' with the value 'Jednodnevno putovanje.'. At the bottom are 'OK' and 'Odustani' buttons.

Bottom Left Screenshot: Shows a confirmation dialog: 'Da li ste sigurni da želite da ažurirate: ID aranžmana: 13, Datum polaska: 05.05.2025., Datum povratka: 06.05.2025., Cijena: 1000, Naziv destinacije: Lisabon, Opis: Jednodnevno putovanje.?'. At the bottom are 'OK' and 'Odustani' buttons.

Bottom Right Screenshot: Shows a confirmation dialog: 'Da li ste sigurni da želite da obrišete ?'. At the bottom are 'OK' and 'Odustani' buttons.

- Rad sa rezervacijama

Administratorska ovlaštenja za rezervacije završavaju na nivou jednostavnog pregleda informacija o rezervacijama i pretraživanja istih na osnovu imena i/ili prezime putnika.

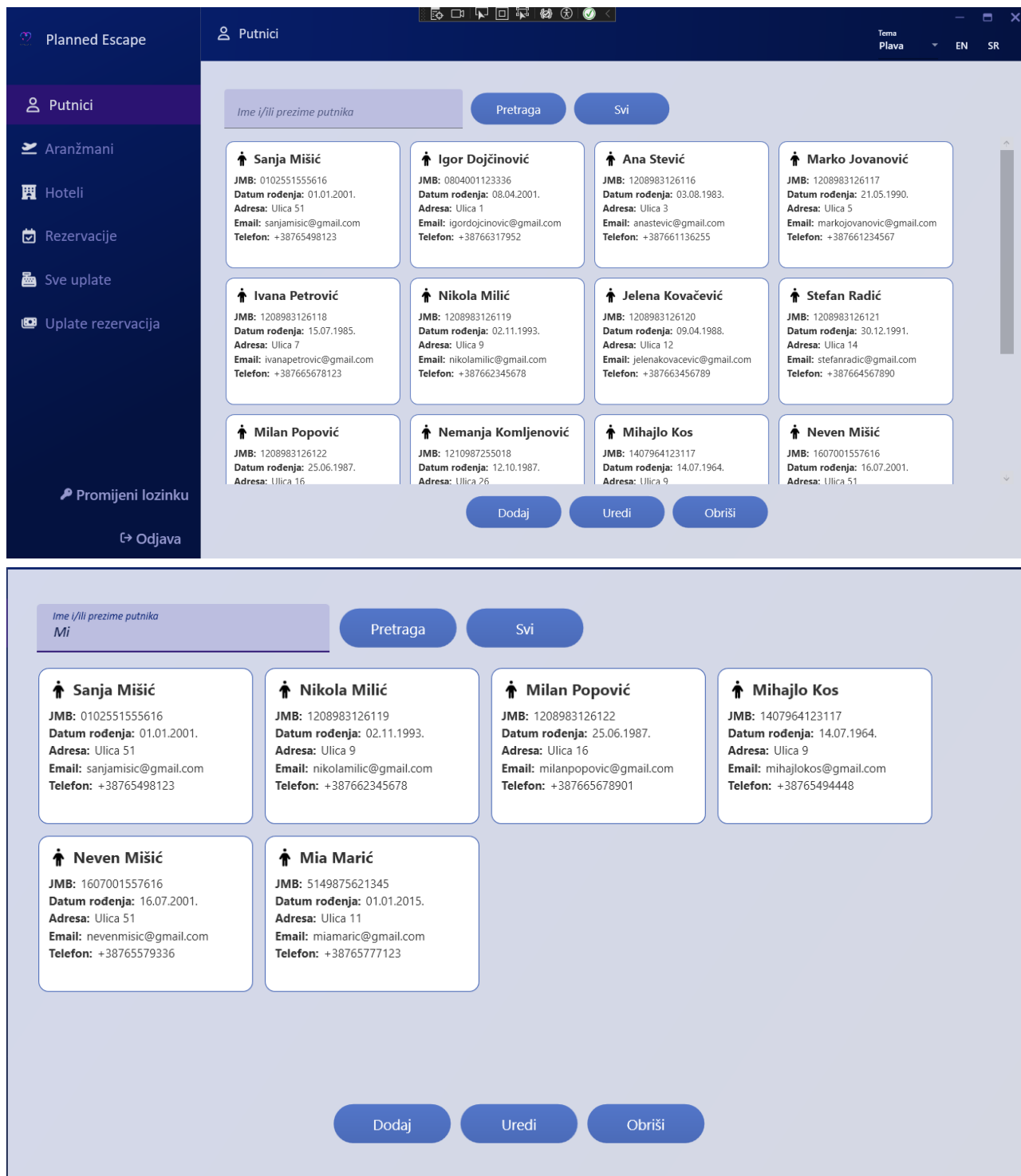


Agent prodaje

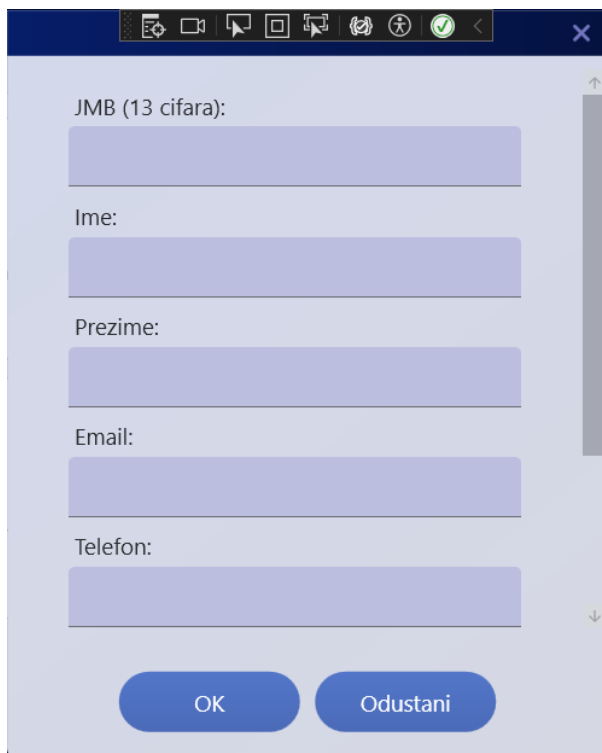
Agent prodaje je tip korisničkog naloga koji ima ovlaštenje da upravlja informacijama o putnicima, rezervacijama i uplatama. Pored toga on ima i uvid u kreirane aranžmane, hotele, pregled svih uplata i pregled uplata za svaku rezervaciju. Početna stavka navigacionog menija koja se aktivira pri otvaranju prozora je "Putnici".

- Rad sa putnicima

Rad sa putnicima kod agenta prodaje je po principu isti kao rad sa zaposlenima kod administratorskog naloga. Prikazani su u vidu kartica sa podacima, a pretražuju se po imenu i/ili prezimenu.



Putnik se može kreirati, informacije o postojećem se mogu urediti i može se obrisati iz baze ukoliko ne postoji rezervacija na njegovo ime.



JMB (13 cifara):

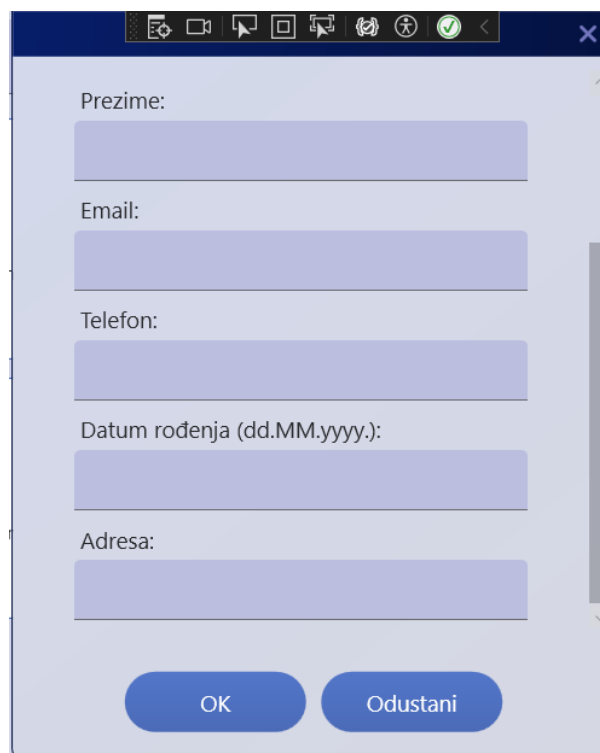
Ime:

Prezime:

Email:

Telefon:

OK Odustani



Prezime:

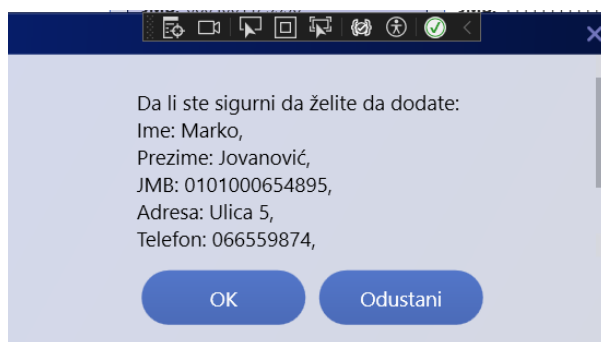
Email:

Telefon:

Datum rođenja (dd.MM.yyyy.):

Adresa:

OK Odustani



Da li ste sigurni da želite da dodate:
Ime: Marko,
Prezime: Jovanović,
JMB: 0101000654895,
Adresa: Ulica 5,
Telefon: 066559874,

OK Odustani



JMB (13 cifara):
0804001123336

Ime:
Igor

Prezime:
Dojčinović

Email:
igordojcinovic@gmail.com

Telefon:
+38766317952

OK Odustani



Prezime:
Dojčinović

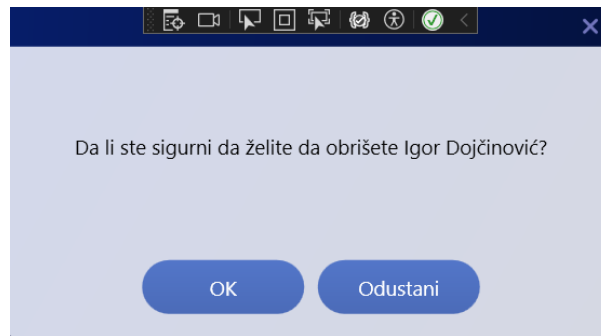
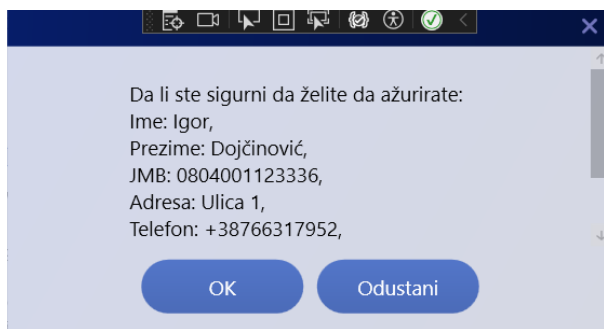
Email:
igordojcinovic@gmail.com

Telefon:
+38766317952

Datum rođenja (dd.MM.yyyy.):
08.04.2001.

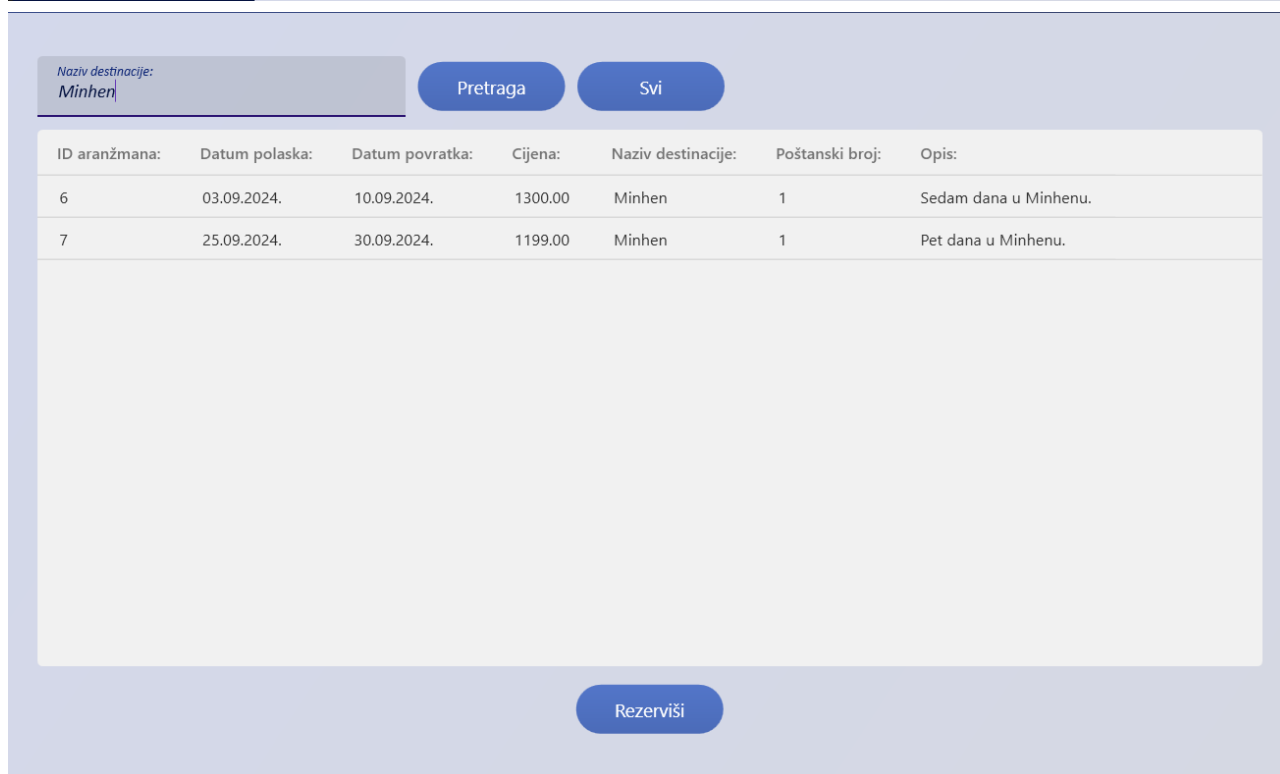
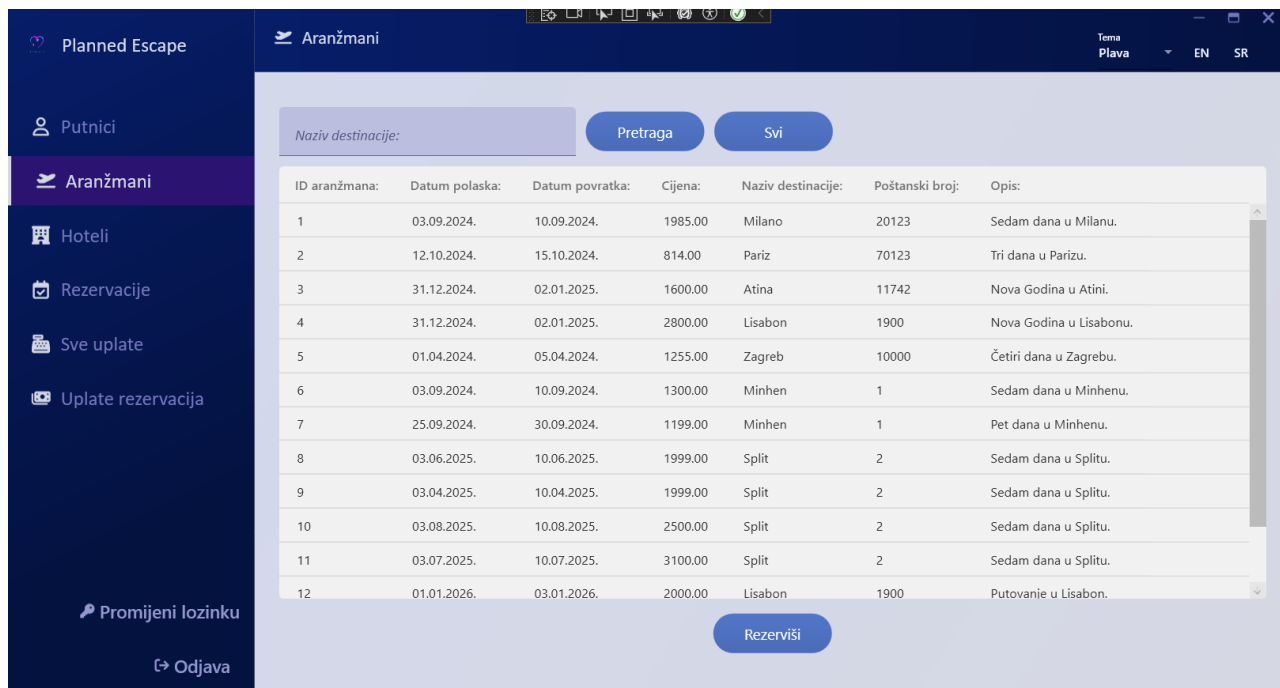
Adresa:
Ulica 1

OK Odustani

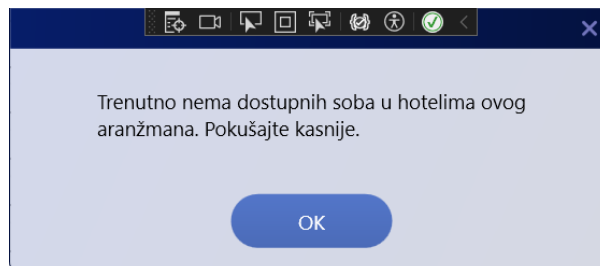
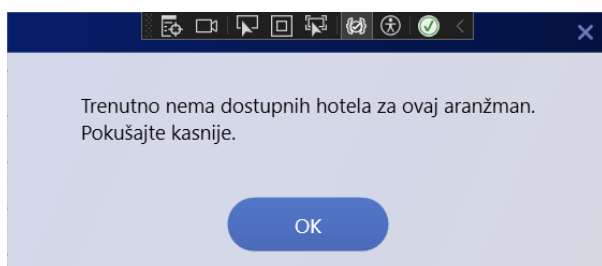


- Rad sa aranžmanima

U odjeljku za sad sa aranžmanima agent prodaje pregleda sve aranžmane koji su kreirani od strane administratora. Može da ih filtrira unošenjem naziva destinacije u polje za pretragu, te može da napravi rezervaciju.



Rezervacija se kreira klikom na aranžman u tabeli i onda na dugme **Rezerviši**. Rezervacija nije moguća ukoliko izabrani aranžman trenutno nema hotela u ponudi ili ako nema slobodnih soba u ponuđenim hotelima, te korisniku stiže obavještenje. U suprotnom prikazuje se prozor sa poljima za unos podataka. Omogućeno je i kreiranje unosa za novog putnika ako on već ne postoji u bazi, čak i kada korisnik unese nepostojeći JMB u polje automatski mu se nudi mogućnost kreiranja.

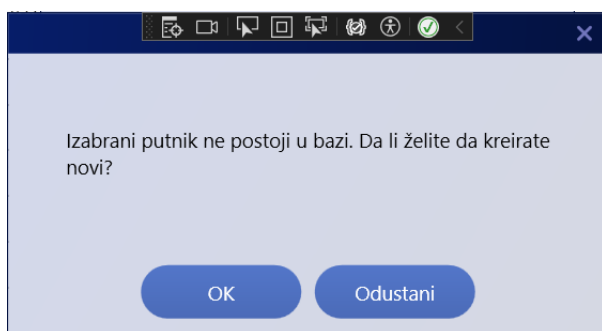




A screenshot of a travel booking form window. The form has a light blue background and a dark blue header bar with various icons. The fields are as follows:

- ID aranžmana: 6
- Cijena: 1300.00
- JMB putnika: [Kreiraj novog putnika](#)
- Hotel: (empty dropdown menu)
- Da li je plaćeno: ☐ Da ☒ Ne

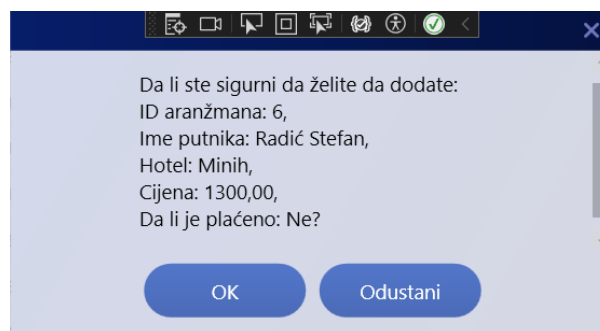
At the bottom, there are two blue buttons: "OK" and "Odustani".



A screenshot of a confirmation dialog box. The text inside reads:

Izabrani putnik ne postoji u bazi. Da li želite da kreirate novi?

At the bottom, there are two blue buttons: "OK" and "Odustani".



A screenshot of a confirmation dialog box. The text inside reads:

Da li ste sigurni da želite da dodate:
ID aranžmana: 6,
Ime putnika: Radić Stefan,
Hotel: Minih,
Cijena: 1300,00,
Da li je plaćeno: Ne?

At the bottom, there are two blue buttons: "OK" and "Odustani".

U slučaju da agent prodaje prilikom krciranja označi da je rezervacija plaćena, automatski se kreira uplata sa kompletnim iznosom cijene rezervacije.

- Rad sa hotelima

Za razliku od administratora, agent prodaje nema mogućnost da uređuje podatke o hotelima, ali ima pristup informacijama o svim hotelima koji postoje u bazi. Može i da ih pretražuje prema imenu destinacije.

Planned Escape

Hoteli

Naziv destinacije: Pretraga Svi

Naziv:	ID hotela:	Broj soba:	Adresa:	Email:	Ima restoran:	Des
In n out	8	14	Adresa 1335	reservation@innouthotel.com	Da	Mir
Minih	9	21	Adresa 100	reservation@minihhotel.com	Da	Mir
Posejdon	10	9	Adresa 4	reservation@posejdonhotel.com	Ne	Spl
Posejdon 2	11	45	Adresa 5	reservation@posejdon2hotel.com	Da	Spl
Posejdon 3	12	23	Adresa 6	reservation@posejdon3hotel.com	Da	Spl
Hotel Mundial	5	10	Praça Martim Moniz 2 Santa Maria Maior	reservation@mundialhotel.com	Da	Lise
Esplanade Zagreb Hotel	6	3	Mihanovićeve 1	reservation@esplanadehotel.com	Da	Zac
The Atina Hotel	3	2	Sygrou Avenue 10	reservation@gatehotel.com	Ne	Atir
Spadari Al Duomo	1	2	Via Spadari 11	reservation@spadarihotel.com	Da	Mil
Hotel Indigo Verona	4	2	Corso Porta Nuova 105	reservation@indigohotel.com	Ne	Ver
Hotel Astoria	2	0	42 rue de Moscou 8th Arr.	reservation@astoriahotel.com	Da	Par

[Promijeni lozinku](#) [Odjava](#)

Naziv destinacije: Pretraga Svi

Naziv:	ID hotela:	Broj soba:	Adresa:	Email:	Ima restoran:	Des
Posejdon	10	9	Adresa 4	reservation@posejdonhotel.com	Ne	Spl
Posejdon 2	11	45	Adresa 5	reservation@posejdon2hotel.com	Da	Spl
Posejdon 3	12	23	Adresa 6	reservation@posejdon3hotel.com	Da	Spl

- Rad sa rezervacijama

Pored kreiranja rezervacije za postojeće aranžmane, agent prodaje je ovlašten da kreira update rezervacija. Informacije o rezervacijama su prikazane tabelarno i mogu se pretraživati na osnovu imena putnika čija je rezervacija.

Planned Escape

Putnici

Aranžmani

Hoteli

Rezervacije

Sve update

Update rezervacija

Promijeni lozinku

Odjava

Rezervacije

Ime i/ili prezime putnika

Pretraga

Svi

ID rezervacije:	Ime putnika:	ID aranžmana:	Naziv destinacije:	Hotel:	Broj putnika:	Cijena:	Da li je plaće
1	Ana Stević	1	Milano	Spadari Al Duomo	+387661136255	1985.00	Ne
2	Nemanja Komljenović	1	Milano	Spadari Al Duomo	+38766779128	1985.00	Ne
3	Igor Dojčinović	1	Milano	Spadari Al Duomo	+38766317952	1985.00	Ne
4	Mihajlo Kos	2	Pariz	Hotel Astoria	+38765494448	900.00	Ne
5	Neven Mišić	2	Pariz	Hotel Astoria	+38765579336	900.00	Ne
6	Sanja Mišić	3	Atina	The Atina Hotel	+38765498123	1600.00	Da
7	Nemanja Komljenović	5	Zagreb	Esplanade Zagreb Hotel	+38766779128	1255.00	Ne
8	Sanja Mišić	4	Lisabon	Hotel Mundial	+38765498123	2800.00	Ne
9	Marko Jovanović	6	Minhen	In n out	+387661234567	1300.00	Ne
10	Nikola Milić	7	Minhen	Minih	+387662345678	1199.00	Ne
11	Jelena Kovačević	8	Split	Posejdon	+387663456789	1999.00	Ne

Uplati

Obriši

Ime i/ili prezime putnika

Nemanja

Pretraga

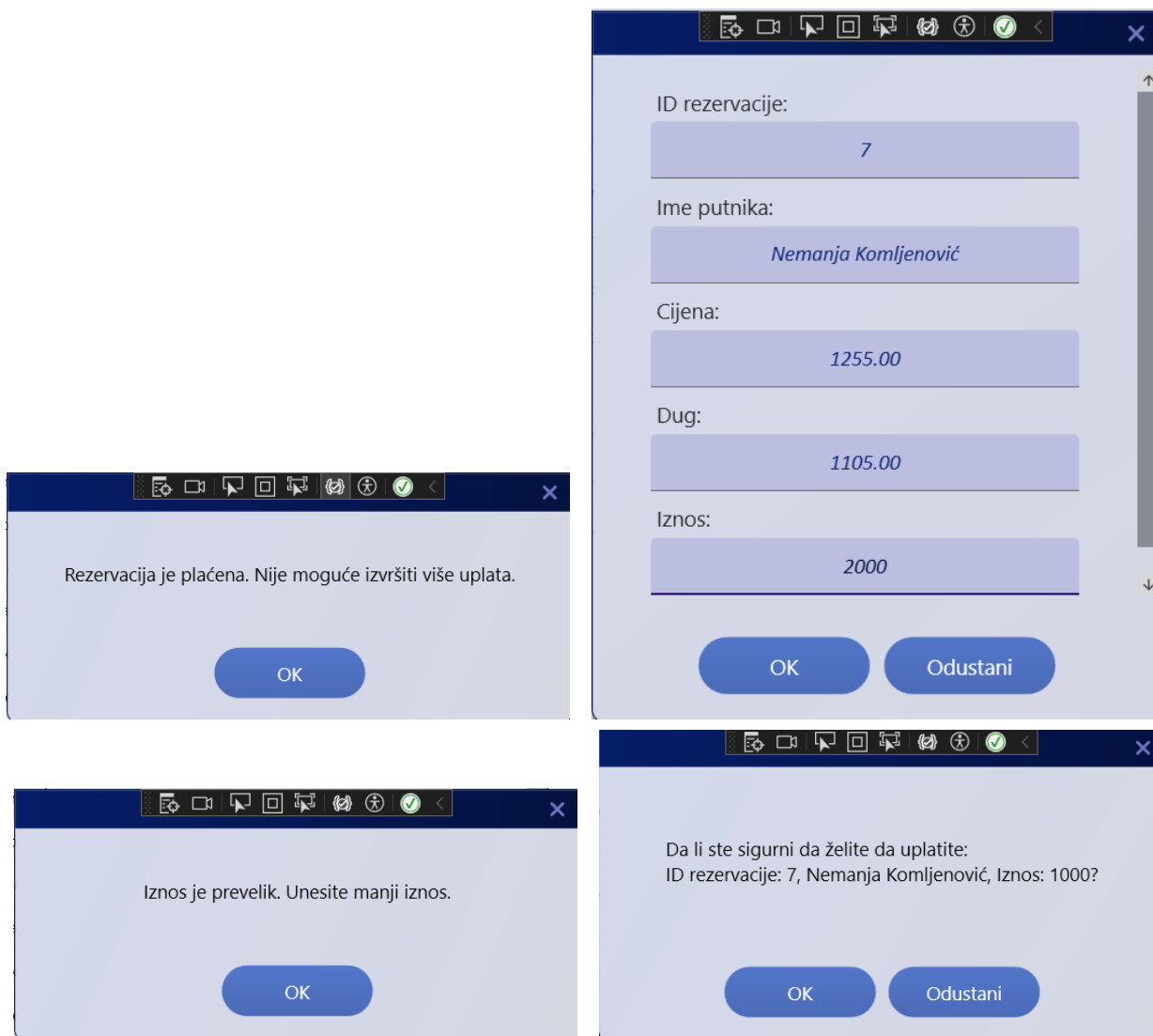
Svi

ID rezervacije:	Ime putnika:	ID aranžmana:	Naziv destinacije:	Hotel:	Broj putnika:	Cijena:	Da li je plaće
2	Nemanja Komljenović	1	Milano	Spadari Al Duomo	+38766779128	1985.00	Ne
7	Nemanja Komljenović	5	Zagreb	Esplanade Zagreb Hotel	+38766779128	1255.00	Ne

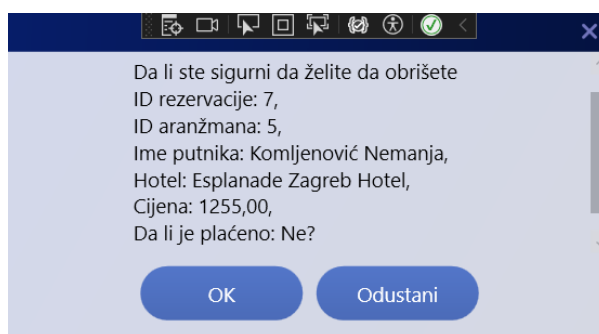
Uplati

Obriši

Uplata se kreira selektovanjem određene rezervacije u tabeli i klikom na dugme **Uplati**. Ukoliko je rezervacija već potpuno plaćena korisniku će stići obavještenje. U prozoru za uplatu ispisani su osnovni podaci za rezervaciju, ako što je njen ID, ime korisnika, ukupna cijena i dug. Korisnik treba samo da unese iznos koji se uplaćuje ovom uplatom i da u narednom koraku potvrdi ili odustane od kreiranja uplate. Ako je unesen veći iznos od duga uplata neće proći i korisnik će dobiti obavještenje, te će biti vraćen na prethodni korak.



U slučaju da ne postoji uplata vezana za rezervaciju, moguće je izbrisati rezervaciju njenom selekcijom u tabeli i klikom na dugme **Obriši**.



- Rad sa pojedinačnim uplatama

Prikaz svih uplata sa važnim podacima o rezervaciji, iznosu, korisniku, kao i agentu prodaje koji je zaključio uplatu. Pretraga se vrši po imenu putnika.

Planned Escape

Putnici
Aranžmani
Hoteli
Rezervacije
Sve uplate
Update rezervacija
Promijeni lozinku
Odjava

Sve uplate

Ime i/ili prezime putnika

Pretraga

Svi

ID uplate:	Datum:	Iznos:	Uplaćeno hotelu:	Uplaćeno agenciji:	ID rezervacije:	Ime putnika:	JMB:	Tele
3	09.03.2025.	1600.00	1280.00	320.00	6	Sanja Mišić	0102551555616	+3876
5	09.03.2025.	255.00	204.00	51.00	3	Igor Dojčinović	0804001123336	+3876
8	09.03.2025.	320.00	256.00	64.00	3	Igor Dojčinović	0804001123336	+3876
14	09.03.2025.	100.00	80.00	20.00	3	Igor Dojčinović	0804001123336	+3876
1	01.09.2023.	200.00	160.00	40.00	1	Ana Stević	1208983126116	+3876
4	09.03.2025.	255.00	204.00	51.00	1	Ana Stević	1208983126116	+3876
7	09.03.2025.	1255.00	1004.00	251.00	1	Ana Stević	1208983126116	+3876
15	09.03.2025.	100.00	80.00	20.00	1	Ana Stević	1208983126116	+3876
2	02.09.2023.	1255.00	1004.00	251.00	2	Nemanja Komljenović	1210987255018	+3876
6	09.03.2025.	280.00	224.00	56.00	2	Nemanja Komljenović	1210987255018	+3876
11	09.03.2025.	50.00	40.00	10.00	7	Nemanja Komljenović	1210987255018	+3876
12	09.03.2025.	50.00	40.00	10.00	7	Nemanja Komljenović	1210987255018	+3876
13	09.03.2025.	50.00	40.00	10.00	7	Nemanja Komljenović	1210987255018	+3876

Ime i/ili prezime putnika

Mi

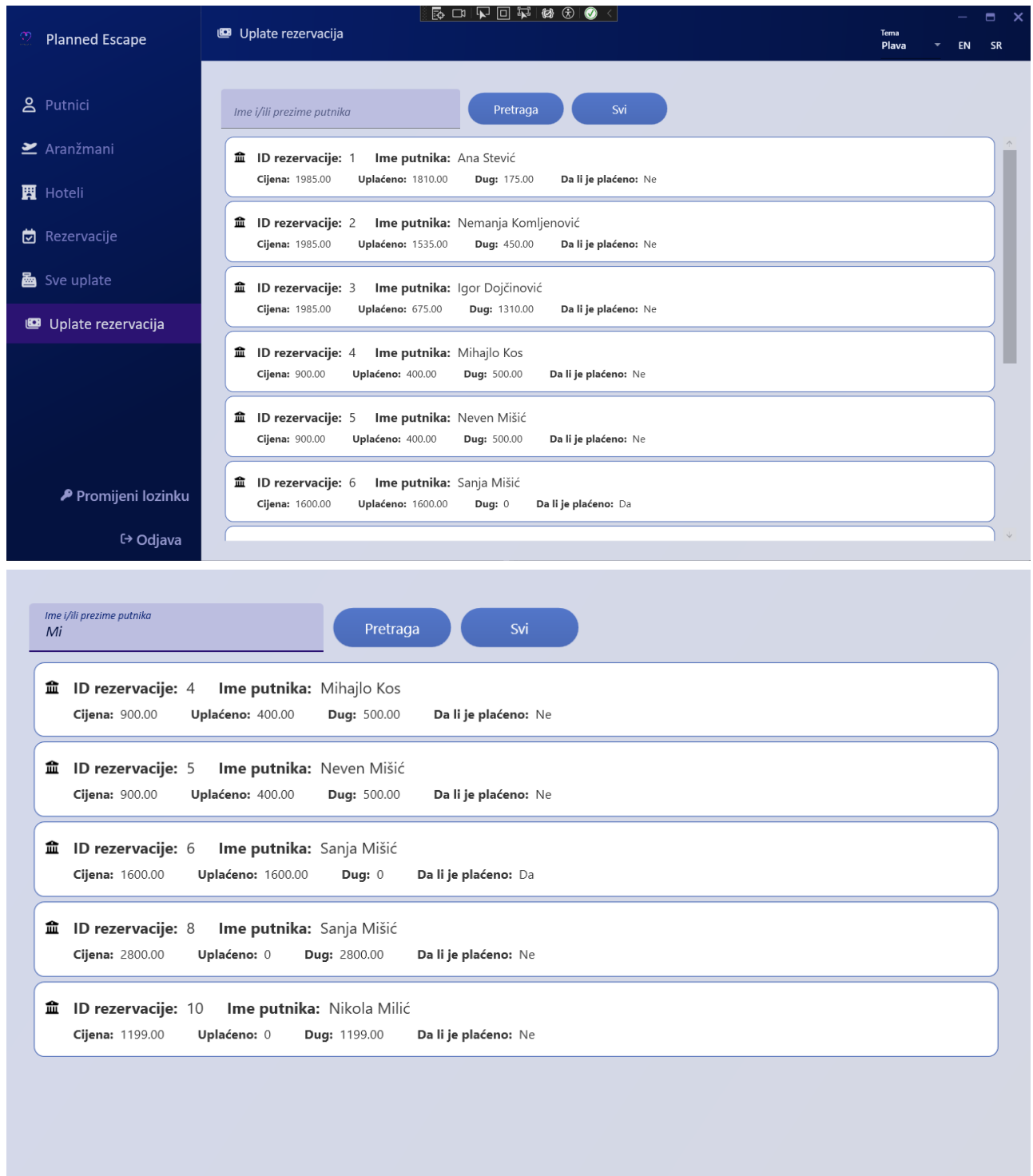
Pretraga

Svi

ID uplate:	Datum:	Iznos:	Uplaćeno hotelu:	Uplaćeno agenciji:	ID rezervacije:	Ime putnika:	JMB:	Telefon
3	09.03.2025.	1600.00	1280.00	320.00	6	Sanja Mišić	0102551555616	+3876
9	09.03.2025.	400.00	320.00	80.00	4	Mihajlo Kos	1407964123117	+3876
10	09.03.2025.	400.00	320.00	80.00	5	Neven Mišić	1607001557616	+3876

- Rad sa ukupnim uplatama

Informacije o ukupnim dosadašnjim uplatama za svaku rezervaciju prikazane u formi liste. Naveden je ID rezervacije, ime putnika, cijena, koliko je uplaćeno, koliko je preostalo da se uplati i da li je uplaćena ukupna suma. Pretragu je moguće izvršiti po imenu putnika.



Korištene tehnologije

Za izradu ove aplikacije, korištene su sljedeće tehnologije

- **WPF (Windows Presentation Foundation)** - Za kreiranje korisničkog interfejsa aplikacije.
- **Material Design in XAML Toolkit** - Za primjenu Material Design stilova i ikonica.
- **C#** - Kao programski jezik za implementaciju logike aplikacije.
- **XAML (Extensible Application Markup Language)** - Za definisanje korisničkog interfejsa.
- **MySQL** - Baza podataka.

Dodatno

Kredencijali za pristup

Početna lozinka za korisničke naloge je *pass123*. Administratorski nalozi imaju korisnička imena "*admin1*" i "*admin2*", a agenti prodaje su "*korisnickolme2*", "*korisnickolme3*", "*korisnickolme4*", "*korisnickolme5*", "*korisnickolme6*" i "*korisnickolme7*".