

Inscrivez-vous

Saisir votre nom



Choisir votre fonction

Choisir votre faculté

Choisir votre département

Choisir votre promotion

Saisir mot de passe

Confirmer mot de passe

Suivant ►►

Déjà un compte ? [Connectez-vous](#)

Comments

1. Le nom saisi doit figuré dans la base de données de l'UOR, sinon, le message ci-après va s'afficher

Les informations liées à l'identité ne correspondent pas

2. La fonction peut être : **Enseignant ou Etudiant**

3. L'on doit repertorier toutes les facultés possibles, e.g. **Sciences de l'Ingenieur**

4. Tous les département e.g. **Genie Informatique (GI)**

5. Ainsi que toutes les promotions e.g. **L2/LMD**

6. Le mot de passe doit contenir a la fois la lettre majuscule, la lettre minuscule et le chiffre (6 caractères)

e.g. **AaBb01**

En cas du non respect de la consigne, on affiche ceci :

Mot de passe doit contenir les majuscules, les minuscules et les chiffres

7. Le bouton **Suivant** va nous amener à l'**interface de connection (login)**.

D'où a la prochaine ouverture il faudra directement aller a **Connectez-vous** car ayant déjà un compte



Connectez-vous



Nom



Mot de passe

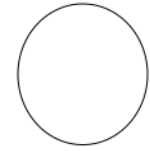
Login

Comments

1. En saisissant le nom, des suggestions seront proposées
Pour un nom reconnu (c-a-d étant aussi dans la base de données) l'on va cocher  dans le cas contraire 
2. En cas de la saisie d'un mot de passe erroné, on affichera **Le nom ou le mot de passe ne correspond pas**
3. **Login** va rediriger a l'interface Serveur



Edit with WPS Office



Yann

Deconnexion

1. Acces au disque (partition) partage (lire et ecrire)
2. Acces aux dossiers/fichiers partages
3. Possibilite pour chaque utilisateur de creer un dossier et d'y garder ses fichiers (document, image, audio...)
4. Acces a la bibliotheque virtuelle publique dont les livres (pdf) de sa faculte sont prioritaires
4. Acces a la bibliotheque virtuelle publique dont les livres (pdf) de sa faculte sont prioritaires



Edit with WPS Office