


Programando o Sucesso


Processo de Certificação Java




Tópicos Abordados



- Por que se certificar em Java?
- Roadmap
 - Associate Level
 - Professional Level
 - Master Level
- Observações sobre as provas
- O que fazer se eu não passar?




Por que se certificar em Java?



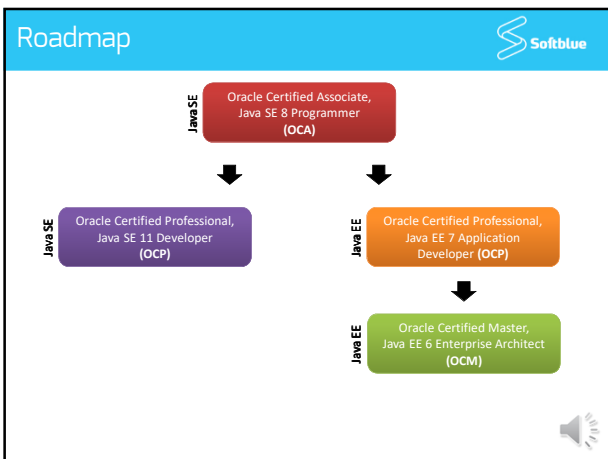
- A certificação atesta o conhecimento técnico
- Pode ser usada como pré-requisito ou critério de desempate em vagas do mercado
- Java é uma das linguagens de programação mais usadas no mundo

"Se duas pessoas com praticamente a mesma experiência estiverem disputando a mesma vaga de trabalho, a pessoa certificada geralmente chegará ao ponto mais alto na pré-triagem do departamento de RH. A certificação concede margem a um funcionário."

Hans Forbrich, CEO, Forbrich Computing, provedor da Certificação Oracle








Java SE 8 Programmer I	
Duração	150 minutos
Tipo	Múltipla escolha
Total de questões	70
Nota para aprovação	65%
Preço	R\$ 506

Java SE - Professional Level




OCA → Oracle Certified Professional, Java SE 11 Developer (OCP)

Java SE 11 Programmer I


Duração	150 minutos
Tipo	Múltipla escolha
Total de questões	80
Nota para aprovação	63%
Preço	R\$ 506

Java SE 11 Programmer II

Duração	150 minutos
Tipo	Múltipla escolha
Total de questões	80
Nota para aprovação	63%
Preço	R\$ 506



Java EE - Professional Level




OCA → Oracle Certified Professional, Java EE 7 Application Developer (OCP)


↓

Java EE 7 Application Developer

Duração	150 minutos
Tipo	Múltipla escolha
Total de questões	70
Nota para aprovação	66%
Preço	R\$ 506



Java EE – Master Level



Oracle Certified Master, Java EE 6 Enterprise Architect (OCM)

Curso (Online ou Presencial)

Exam


Assignment

Essay

Java EE 6 Enterprise Architect Certified Master	
Duração	150 minutos
Tipo	Múltipla escolha
Total de questões	60
Nota para aprovação	71%
Preço	R\$ 506

Java (EE) Enterprise Architect Certified Master Assignment	
Tempo p/ entrega	6 meses
Tempo p/ resposta	Semanas
Nota	Performance
Preço	R\$ 506

Java (EE) Enterprise Architect Certified Master Essay	
Duração	120 minutos
Resposta	Semanas
Nota	Performance
Preço	R\$ 506



Observações sobre as provas



- Provas de múltipla escolha
 - Tome cuidado com as “pegadinhas”
 - O resultado é calculado logo após a prova
 - O *score report* é entregue a você
- As certificações Java não expiram
- Com exceção das certificações OCM (*Master Level*), não é obrigatório fazer cursos da Oracle



E se eu não passar na prova?



- É possível fazer uma nova tentativa (*retake*)
- É preciso esperar pelo menos 14 dias antes de fazer a prova novamente
- É possível fazer até 4 tentativas em um período de 12 meses
- O pagamento precisa ser feito novamente
 - A não ser que você tenha um voucher com direito a *retake* gratuito



E quando eu passar na prova?




- Não é permitido fazer *retake* de uma prova que você já passou
- Fique atento a provas de *update*, que são lançadas de tempos em tempos pela Oracle pra atualização de conhecimentos







Passo 1: Cadastros




- Pearson VUE
 - Parceiro da Oracle para aplicação das provas
 - <http://www.pearsonvue.com/oracle>
- CertView
 - Programa de certificação da Oracle
 - <http://certview.oracle.com>
- Faça login no CertView e execute o procedimento para fazer o link entre a conta do CertView e do Person VUE



Passo 2: Compra do Voucher



- A página da certificação no site da Oracle tem um link para comprar o voucher para a prova
 - O voucher é um código e tem data de validade
- Detalhes
 - A compra é feita no site da *Oracle University*
 - O preço é pago em R\$
 - O pagamento é feito no boleto bancário
 - É possível aproveitar vantagens exclusivas que a Oracle oferece eventualmente



Passo 3: Agendamento



- No site da Pearson VUE é feito todo o agendamento
 - Local, data e horário
- Você deve escolher um dentre os diversos centros autorizados que a Pearson VUE possui
- No processo de pagamento, você irá fornecer o voucher comprado previamente para efetuar o agendamento



Passos 2-3B: Processo pela Pearson VUE



- Você tem a opção de fazer o pagamento da prova diretamente no site da Pearson VUE, junto com o agendamento
 - Neste caso, o voucher não é necessário
- O preço cobrado é em dólar americano (USD)
- O pagamento deve ser feito por cartão de crédito



Passo 4: Realização da Prova



- Você deve chegar ao local da prova com pelo menos 15 minutos antes do horário agendado
- Leve um documento de identificação
- Você será conduzido a uma cabine para realizar a prova em um computador
 - É proibido levar qualquer tipo de material com você na entrada e na saída da cabine
 - Normalmente você é vigiado por câmeras enquanto faz a prova



Passo 5: Após a Prova



- Após a submissão das respostas (que deve ser feita dentro do prazo máximo estipulado para a prova) o processo de realização da prova é encerrado
- Você receberá impresso o *score report*
 - Documento que mostra sua nota e seu desempenho por área
- No site do CertView ficará registrado o seu histórico de realizações de provas



Passo 6: O Certificado



- Você receberá um e-mail do CertView depois de alguns dias com o seu *eCertificate*
 - Certificado no formato eletrônico
- Além do certificado, você também receberá um *card* da Oracle
 - Para o *Associate Level* o *card* não é gerado
- Você receberá também autorização para usar os logotipos da Oracle

