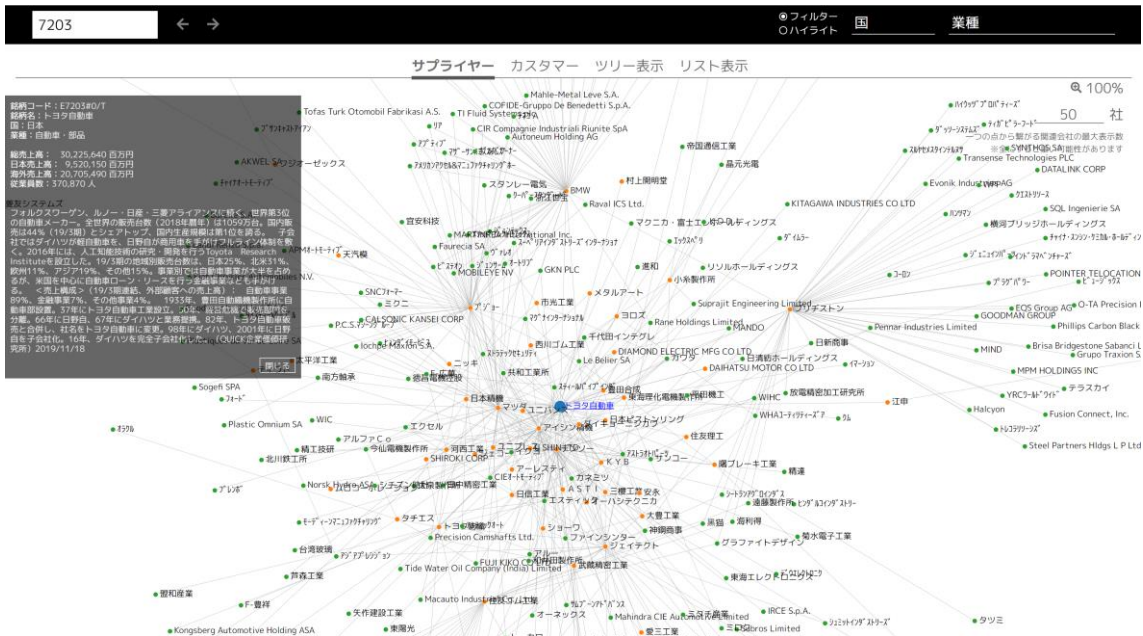


## サプライチェーンビュー




### 概要

興味のある企業の得意先（カスタマー）や仕入先（サプライヤー）を当該企業から数えて2つ先まで一覧できる機能。

### データソース


本サービスは米国 FactSet Research Systems Inc.が企業の開示情報などのソースを基に独自の定義に基づいて集計した結果を使用しています。過去 1 年以内に取引の継続が確認された結果を表示しています。

### サービス画面の操作（デフォルトではサプライヤーを表示）



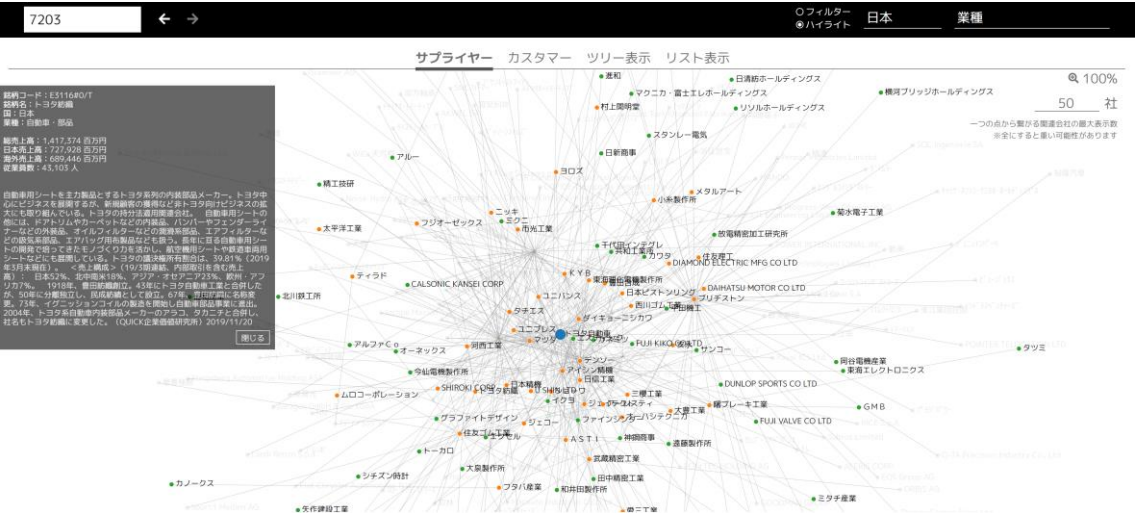
- ① 銘柄コード入力欄
- ② 戻る・進む
- ③ 国・業種の表示方法切り替え（サプライヤー/カスタマー/ツリー表示にて利用可能）  
フィルター型

選択した国や業種でフィルタリングした結果を表示します。以下の図は国に日本を選択した例。



#### ハイライト型

選択した国や業種をハイライトして表示します。以下は国に日本を選択した例。



#### ④ 国・業種の絞り込み選択

表示させる取引企業の国名や業種で絞り込みが出来ます。

#### ⑤ ズームイン・アウト（マウスでの操作のみ）

50%～300%まで調節できます。


#### ⑥ 表示社数の上限設定

30・50・80・全(※)の中から選択できます（デフォルトは50社）。

※全社表示はお客様の環境によっては動作が遅くなるため、推奨しません。

・サプライヤー/カスタマー（ネットワーク型）

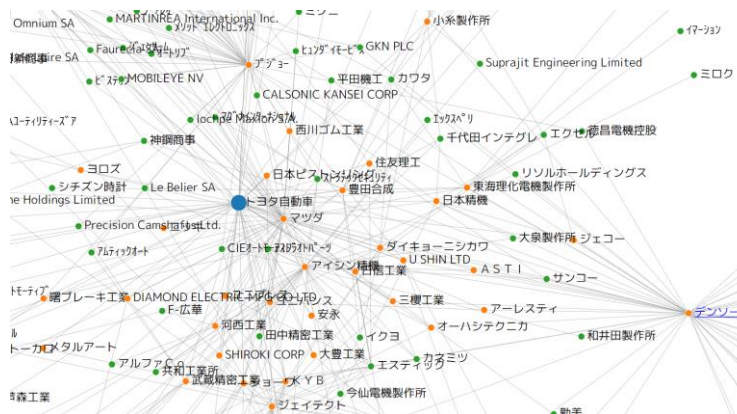
企業名にマウスを重ねると企業概要が表示されます。オレンジの点は中心の企業から1階層目で取引している企業、緑の点は中心の企業から2階層目で取引している企業です。



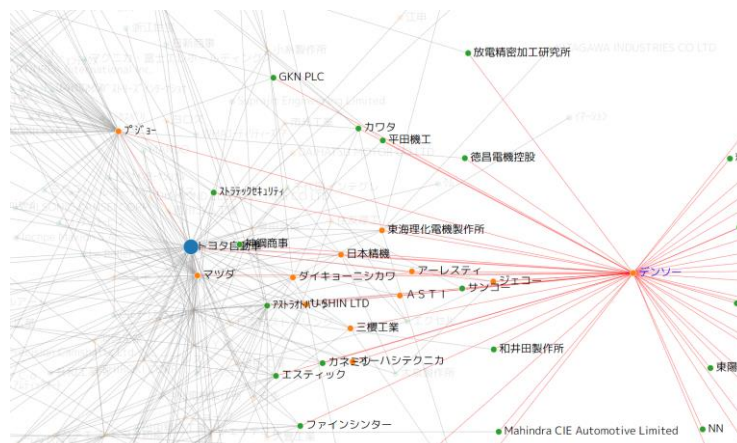
なお、企業概要はコメント欄の左下の「閉じる」ボタンで下図のように最小化することができます。




企業名をドラッグ&ドロップすることで別の位置に移動させることができます。以下はデンソー（6902）を右側に動かした例です。



企業名をクリックするとその企業の取引がある企業が赤い線でハイライトされます。




ハイライトされた状態からもう一度企業名をクリックするとその企業を中心企業としたサブプライチェーンが表示されます。



また、空白のところをドラッグしてマウスを動かすと位置を変えることができます。



中心から左がサプライヤー、中心から右がカスタマーを表示します。



- ・ リスト表示

テーブル型で表示されます。CSV ダウンロードも可能です。

[illegible]

上部のタイトルをクリックするとフィルタリングをかけることができます。

[illegible]