

Raport z testów „CarRent” części frontend.

### Zakładanie konta:

- Konto zostało poprawnie założone, użytkownik pojawia się w bazie danych

The image contains two screenshots of a web application interface. The top screenshot shows a 'Sign up' modal form with the following fields: Email (filled with 'tester@test.pl'), First name (filled with 'Tester'), Last name (filled with '1'), Birthdate (filled with '01.01.1990' and a calendar icon), Password (filled with '\*\*\*\*\*'), and Repeat Password (filled with '\*\*\*\*\*'). A blue button labeled 'Prześlij' is at the bottom. The bottom screenshot shows a 'Sign in' modal form with fields for Email and Password, both empty. A grey button labeled 'Prześlij' is below the fields. At the bottom of the modal, a blue box contains the text 'Signed up successfully. You can now sign in.'.

**Sign up** ✕

Email:

First name:

Last name:

Birthdate:

Password:

Repeat Password:

**Prześlij**

Copyright placeholder.  
This application is the frontend part of the car rent service.

**Sign in** ✕

Email:

Password:

**Prześlij**

Signed up successfully. You can now sign in.

- Zabezpieczenie, jeśli użytkownik chce użyć istniejącego już w bazie adresu email w celu założenia konta – zwracany jest stosowny komunikat

Sign up

✕

Email:

tester@test.pl

First name:

test

Last name:

test

Birthdate:

01.01.1993

Password:

.....

Repeat Password:

.....

Prześlij

Email address: tester@test.pl is already in use

- Zabezpieczenie, jeśli użytkownik poda różne hasła w trakcie zakładania konta – otrzyma stosowny komunikat o błędzie

Sign up

✕

Email:

tester@test.pl

First name:

Tester

Last name:

test

Birthdate:

02.02.1993

Password:

.....

Repeat Password:

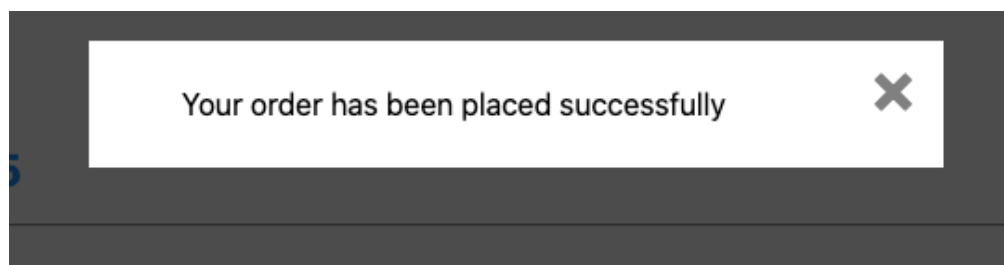
.....

Fields mismatch

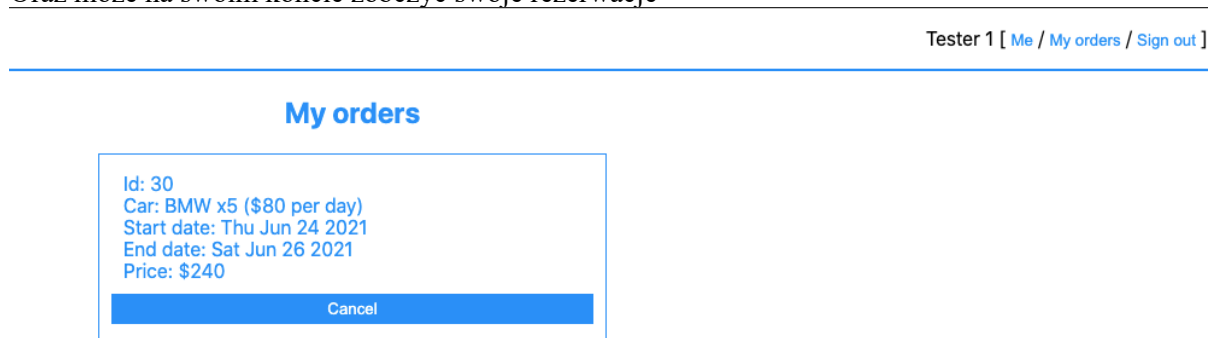
Prześlij

### Potwierdzenie rezerwacji:

Jeśli użytkownik poprawnie dokona rezerwacji otrzymuje stosowne komunikaty – rezerwacji pojawia się w bazie danych

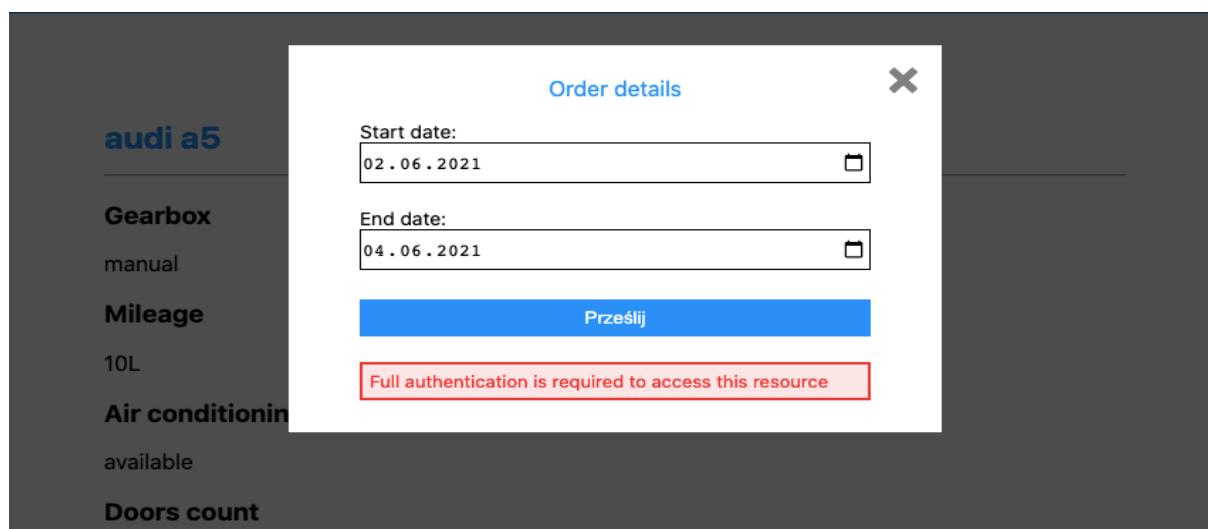


Oraz może na swoim koncie zobaczyć swoje rezerwacje



### Test zabezpieczenia rezerwacji:

- W przypadku braku zalogowania (zgodnie z założeniami rezerwacji mogą dokonać tylko zalogowani użytkownicy)



- W przypadku próby wstecznej rezerwacji – zwracany jest stosowny komunikat

The screenshot shows a web application interface with a sidebar on the left and a modal window in the center. The sidebar contains the following items: **BMW x5**, **Gearbox** (manual), **Mileage** (8L), **Air conditioning** (available), and **Doors count**. The modal window, titled "Order details", contains two date input fields. The "Start date" field is highlighted with a red border and contains the text "05.05.2021". Below it, a red error message reads "Cannot be same as or behind current date". The "End date" field contains "06.05.2021". At the bottom of the modal is a grey button labeled "Prześlij".

- W przypadku błędnej daty rezerwacji - zwracany jest stosowny komunikat

The screenshot shows the same web application interface as the previous one. The modal window, titled "Order details", contains two date input fields. The "Start date" field contains "15.07.2021". The "End date" field is highlighted with a red border and contains "13.07.2021". Below it, a red error message reads "Car can be ordered for at least 1 day". At the bottom of the modal is a grey button labeled "Prześlij".

Powyższy raport jest ostatecznym raportem gotowej aplikacji, testy były wykonywane na bieżąco, a występujące błędy zgłaszane programistom.

**Autorzy:**  
Olga Żalińska  
Patryk Żur