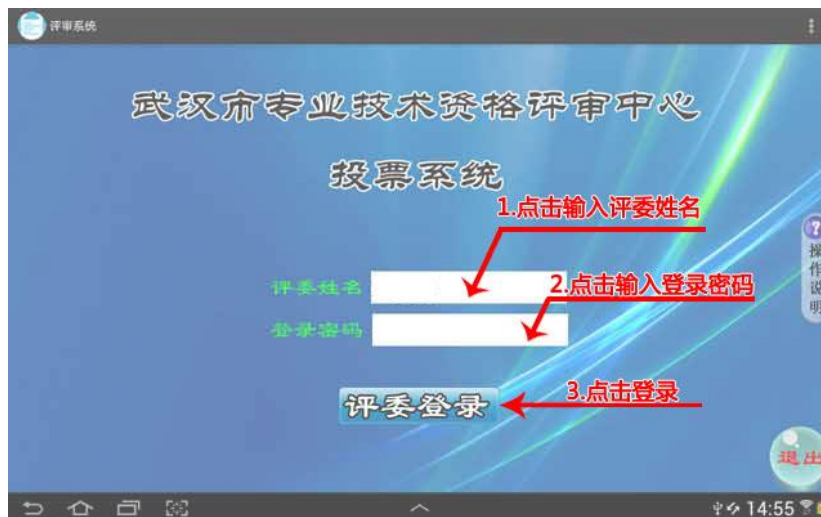



武汉市专业技术资格评审中心投票系统操作说明

一、 评委登录


- 1 点击登录页面的“评委姓名”输入框，输入评委姓名
- 2 点击“登录密码”输入框，输入由工作人员分配的密码
- 3 点击“评委登录”按钮




- 4 系统“返回”按钮

屏幕左下角的符号是平板电脑的返回按钮，点击后可以返回到上一个页面。如果您处在登录页面，电脑会弹出“是否要退出评审系统”的提示。


二、 查看纪律、查看政策、查看议程

- 1 点击登录页面的“评审纪律”按钮查看纪律，按左下角返回按钮回到登录页面



- 2 点击登录页面的“评审政策”按钮查看政策，按左下角返回按钮回到登录页面



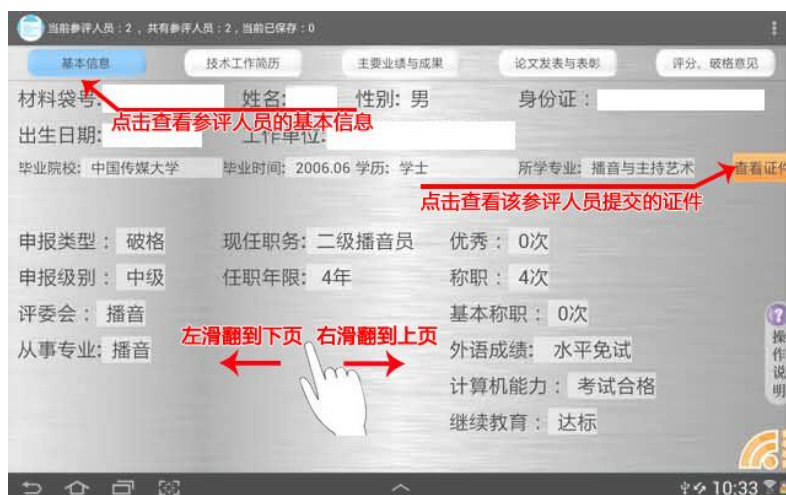
- 3 点击登录页面的“评审议程”按钮查看议程，按左下角返回按钮回到登录页面



三、 量化评分

- 1 查看参评人员资料
点击登录页面的“量化评分”按钮进入评分界面。





1.1 切换参评人员

在主界面单指左右滑动可以切换“上一个”、“下一个”参评人员

1.2 查看基本信息、查看证件

点击第一个标签页查看参评人员的基本信息，点击“查看证件”按钮查看该参评人员提交的（学历、任职资格证书、英语计算机合格证书）证件。

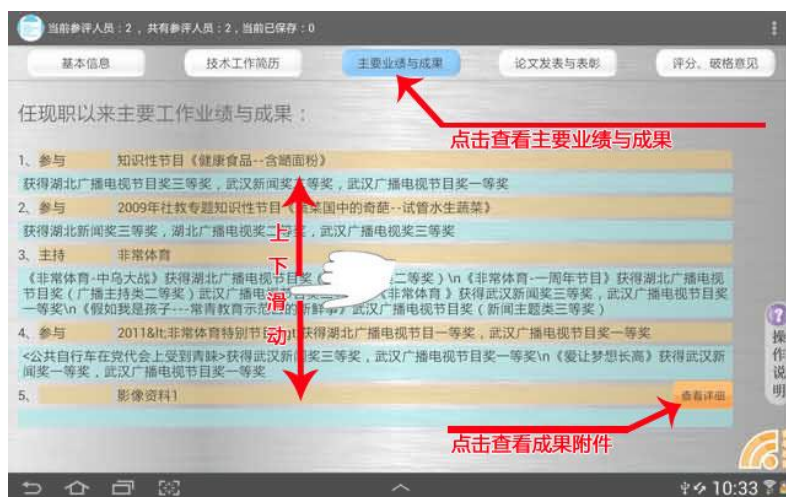
1.3 查看技术工作简历

点击第二个标签页查看参评人员的技术工作简历，如果一屏显示不完，可以用单指上下滑动更多信息。



1.4 查看业绩与成果及附件

点击第三个标签页查看参评人员的成果，如果存在成果附件，可以点击“查看详细”按钮查看。如果一屏显示不完，可以用单指上下滑动更多信息。



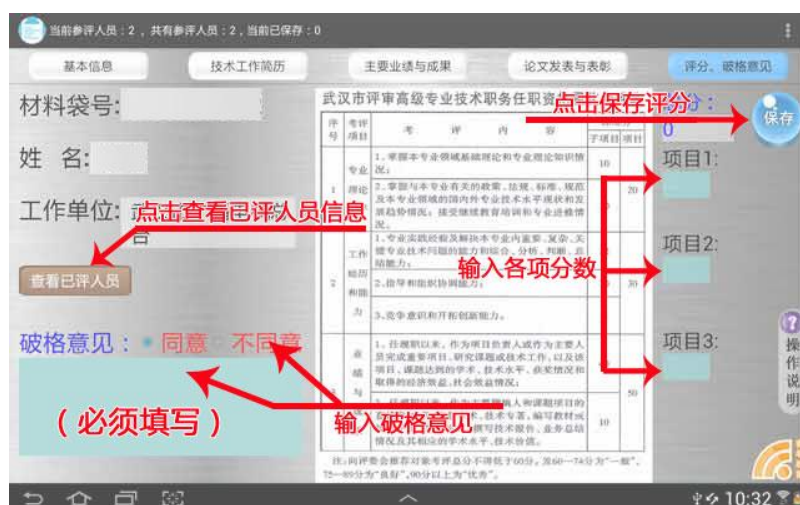
1.5 查看论文、获奖及附件

点击第四个标签页查看参评人员的论文和获奖情况，如果存在附件，可以点击“查看详细”按钮查看。如果一屏显示不完，可以用单指上下滑动更多信息。



2 评分与破格意见

点击第五个标签页进入评分界面。



2.1 填写评分与破格意见

屏幕中央显示的是评分标准，右侧有每项对应的输入框，请在输入框输入分数，总分自动汇总。如果该参评人员属于破格类型，请选择并输入破格意见。

2.2 保存



点击右上角“保存”按钮保存当前信息。

3 查看已评人员



点击“查看已评人员”按钮查看已评人员信息，在查看界面，点

击任意人员后方的“查看”按钮，可以跳转对应人员的界面。



4 提交数据



点击“提交数据到服务器”按钮提交评分数据。注意：在对所有参评人员评分完成前无法提交；一旦选择提交数据，则无法进行修改；数据提交完成后，会返回到登录页面。

是否提交评分数据？	
所有参评人员已经评分完成。 点击“确定”按钮提交各项数据到评审服务器， 点击“返回”按钮可以继续修改。 注意：选择确定之后，不能修改参评人员的各项数据！	
返回	确定

四、 开始投票

1 开始投票

点击登录页面的“开始投票”按钮，如果其它专家评委全部提交评分，则可以进入主界面，在主界面点击第五个标签页进入投票界面。



1.1 投票

根据您的意见，在“赞成”、“反对”、“弃权”三个按钮中任选其一。



1.2 保存



点击右上角“保存”按钮保存当前信息。

2 查看已评人员



点击“查看已评人员”按钮查看已评人员信息，在查看界面，点

击任意人员后方的“查看”按钮，可以跳转对应人员的界面。





3 提交数据

点击“提交数据到服务器”按钮提交投票数据。注意：在对所有参评人员投票完成前无法提交；一旦选择提交数据，则无法进行修改；数据提交完成后，主任评委会返回到登录页面，其他评委自动退出程序。

是否提交投票数据？

所有参评人员已经投票完成。
 点击“确定”按钮提交投票结果到评审服务器，
 点击“返回”按钮可以继续修改。
 注意：选择确定之后，不能修改参评人员的投票信息！

返回

确定

五、 填写主任寄语

如果您是以主任委员的身份登录，那么您需要在所有评委投票完成后给本次未通过评审的参评人员填写您的寄语。



1 填写主任寄语



1.1 填写寄语

在输入框填写您对该参评人员的希望和寄语。

1.2 保存



点击右上角“保存”按钮保存当前信息。

2 提交数据

所有人员的寄语填写完成后,自动跳转到查看已评人员界面,点击“提交数据到服务器”按钮提交主任寄语。注意:在对所有参评人员寄语填写完成前无法提交;一旦选择提交数据,则无法进行修改;数据提交完成后,会自动退出程序。

是否提交主任寄语？	
所有未通过人员的主任寄语填写完成。 点击“确定”按钮提交主任寄语到评审服务器， 点击“返回”按钮可以继续修改。 注意：选择确定之后，不能修改未通过人员的主任寄语！	
返回	确定