

HƯỚNG DẪN

HÌNH THỨC LÀM VIỆC ONLINE

Phòng Công nghệ

MỤC LỤC

I. Nguyên nhân, mục đích	2
II. Đối tượng áp dụng.....	2
III. Hướng dẫn truy cập máy chủ (Phòng chat) I&E Việt Nam trên DISCORD	2
IV. Hướng dẫn làm việc online	6
1. Làm việc hằng ngày	6
2. Mentoring	6
3. Training	7

I. Nguyên nhân, mục đích

- Trong tình hình dịch Corona Virus đang diễn biến phức tạp, thực hiện chỉ đạo của Thủ tướng nước CHXHCN Việt Nam, một số nhân sự, Trainee và Thực tập sinh tại phòng Công nghệ - I&E Việt Nam đang triển khai hình thức làm việc online.

- Tính chất công việc của phòng Công nghệ thường xuyên cần trao đổi và hỗ trợ trực tiếp trên màn hình code và giao tiếp.

- Vì vậy, phòng Công nghệ triển khai hình thức làm việc online qua DISCORD nhằm đảm bảo các công việc của phòng Công nghệ được thực hiện hiệu quả và đầy đủ trong suốt thời gian làm việc online.

II. Đối tượng áp dụng

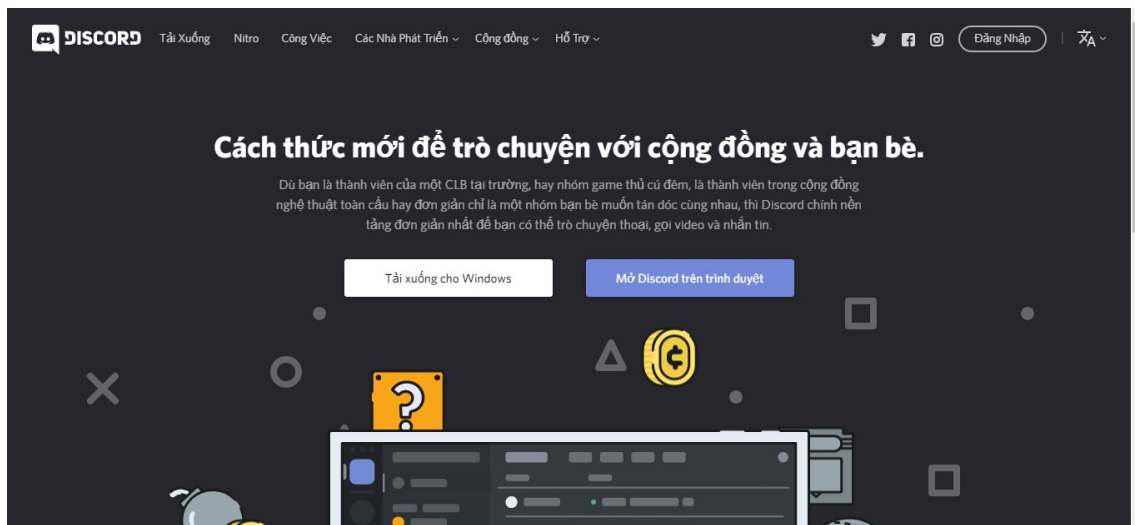
- Tất cả nhân sự, Trainee, Thực tập sinh phòng Công nghệ đang áp dụng hình thức làm việc online.

- Các nhân sự liên quan khác cần trao đổi công việc.

III. Hướng dẫn truy cập máy chủ (Phòng chat) I&E Việt Nam trên DISCORD

1. Bước 1: Truy cập trang chủ của DISCORD tại đường link:

<https://discordapp.com/>



2. Bước 2: Có thể sử dụng DISCORD theo 1 trong 2 cách:

2.1. Cách 1: Cài đặt:

- Nhấn Tải xuống cho Windows (Hoặc Mac) và cài đặt trên máy tính.
- Khởi động để sử dụng.

2.2. Cách 2: Sử dụng trực tiếp trên trình duyệt

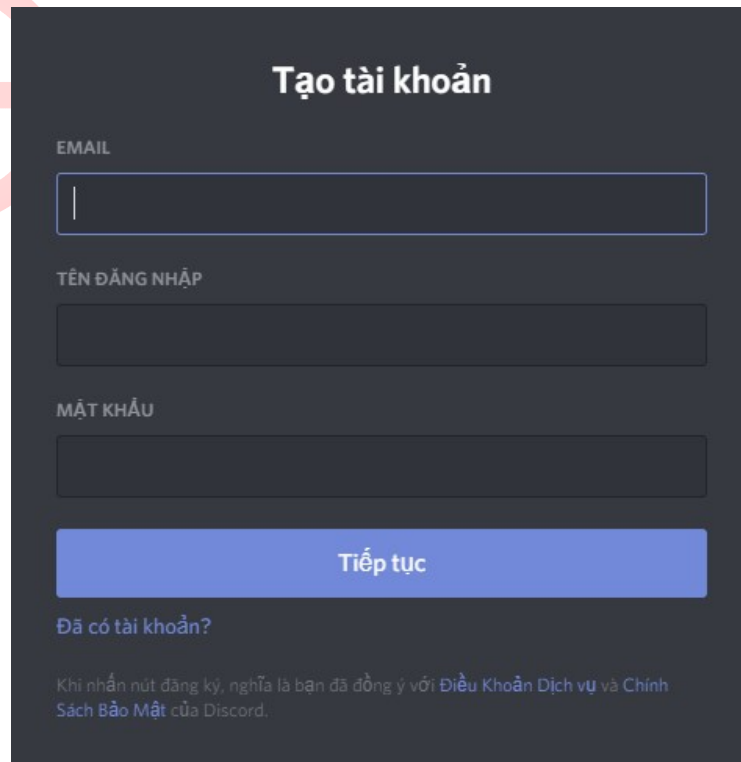
- Nhấn Mở Discord trên trình duyệt để truy cập.

3. Bước 3: Đăng ký tài khoản (Nhân sự đã có tài khoản có thể bỏ qua bước này)

Bước 3.1: Nhấn Đăng ký ngay (Nút Đăng ký ngay nằm ở cuối trình duyệt)



Bước 3.2. Điền các thông tin theo yêu cầu:

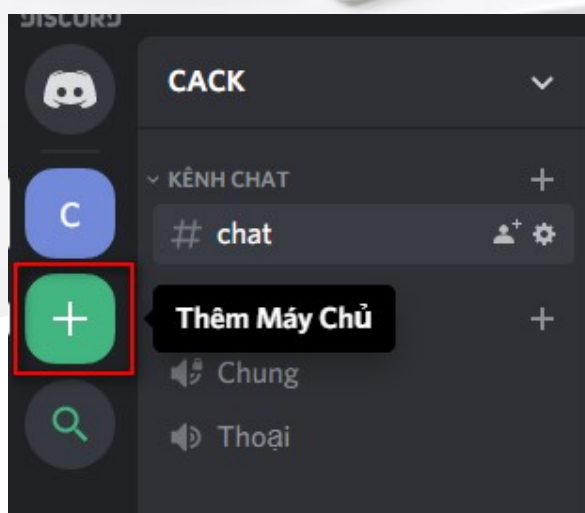


Bước 3.3. Kích hoạt tài khoản theo yêu cầu của Discord.

Bước 3.4. Đăng nhập tài khoản Discord

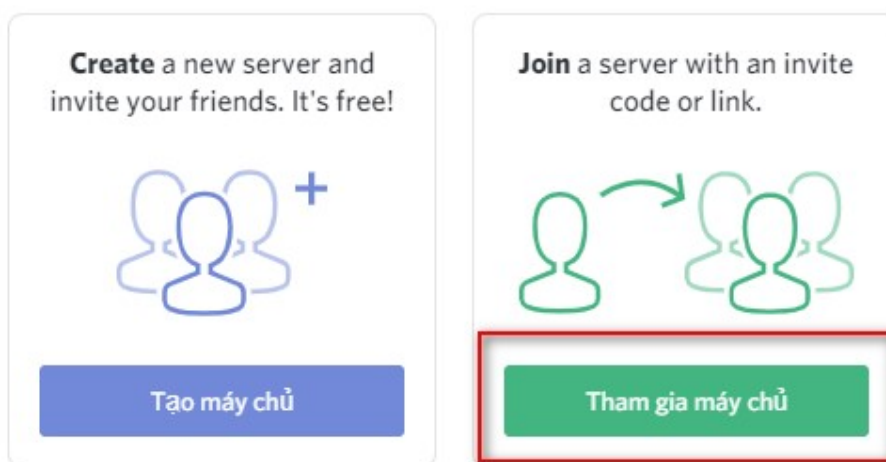
4. Bước 4: Truy cập máy chủ I&E Việt Nam

Bước 4.1. Click vào Thêm máy chủ



Bước 4.2. Chọn Tham gia máy chủ

Bạn chắc chứ?



Bước 4.3. Nhập đường link <https://discordapp.com/invite/SZ6rrSS> vào khung nhập lời mời.

THAM GIA MÁY CHỦ

Nhập Lời Mời ở dưới để tham gia máy chủ có sẵn. Lời mời sẽ giống kiểu như thế này:

hTKzmak
<https://discord.gg/hTKzmak>
<https://discord.gg/discord-developers>

<https://discordapp.com/invite/SZ6rrSS>

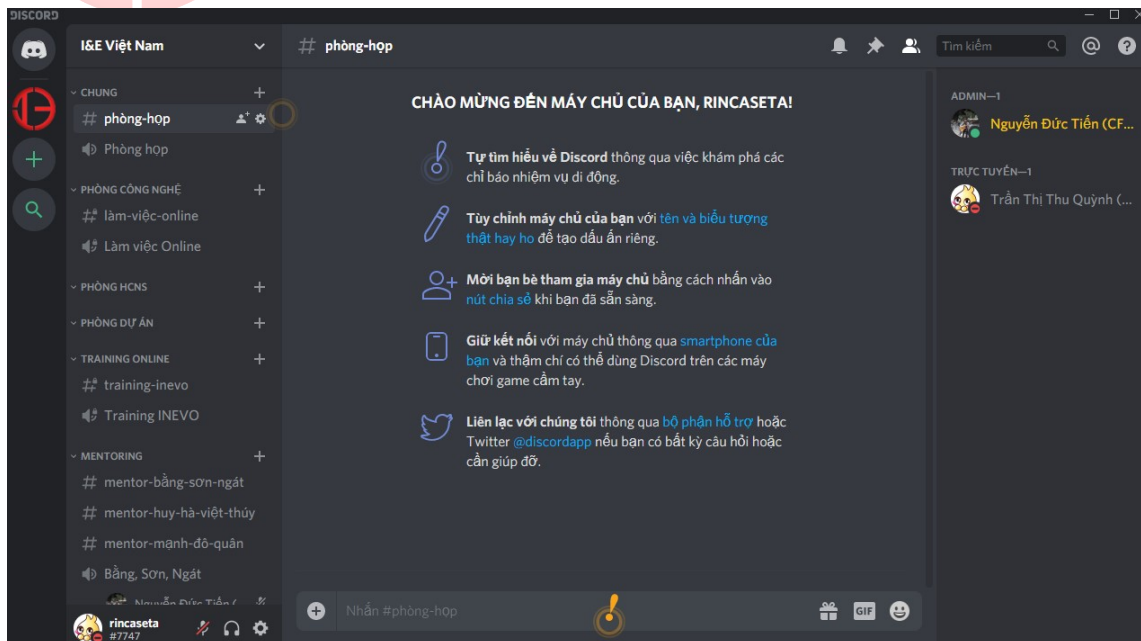
Nhập Lời Mời

Bạn đang tìm thêm máy chủ để tham gia?
[Kết nối với tài khoản Twitch hoặc Youtube](#)

← TRỞ LẠI

Tham gia

Giao diện sẽ hiển thị phòng chat I&E Việt Nam:



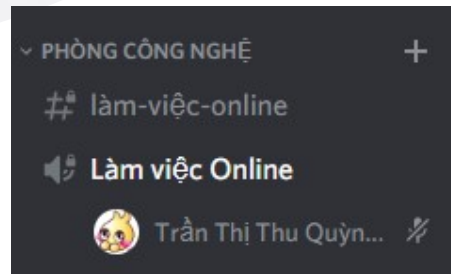
Bước 5. Chat với Admin để được đổi tên, set quyền chat và nói trong các phòng.

- Mr. Nguyễn Đức Tiến – Trưởng phòng CN
- Ms. Trần Thị Thu Quỳnh – Trợ lý Công nghệ

IV. Hướng dẫn làm việc online

1. Làm việc hằng ngày

- Trao đổi công việc qua chat tại phòng chat làm-việc-online.
- Khi cần trao đổi trực tiếp với các nhân sự khác: Click vào phòng đàm thoại Làm việc Online.



- Để share màn hình khi đề nghị hỗ trợ: Các nhân sự, Trainee vào phòng đàm thoại tương ứng, nhấn icon Go Live:



2. Mentoring

- Tất cả Mentee và mentor sẽ được set vào các phòng mentoring tương ứng.
- Các mentor trao đổi qua chat và đàm thoại thông qua các phòng chat và phòng đàm thoại tương ứng tại mục MENTORING.

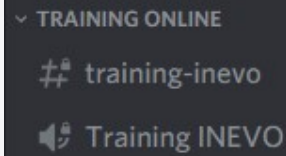


- Để share màn hình khi đề nghị hỗ trợ: Các bạn Mentee vào phòng đàm thoại tương ứng, nhấn icon Go Live:



3. Training

- Trong thời gian Training, tất cả nhân sự, Trainee phòng Công nghệ tham gia phòng Training Online. Giữ mic ở phòng đàm thoại Training INEVO.



✓ TRAINING ONLINE +
training-inevo
🔊 Training INEVO

- Mr. Nguyễn Đức Tiến share màn hình và thực hiện training.
- Khi Nhân sự, Trainee có câu hỏi hoặc thảo luận: bật mic và hỏi trực tiếp trên kênh đàm thoại.

CHÚC CÁC BẠN LÀM VIỆC HIỆU QUẢ QUA MÙA DỊCH!

