

画面設計図

ログイン画面

OshiMate

ログイン

メールアドレス

test@mail.com

パスワード

●●●●●●●●

ログイン

アカウントをお持ちでない方は[新規登録](#)

ログイン成功ならホーム画面に飛ぶ
失敗ならログイン画面に戻る

新規アカウント登録画面に飛ぶ

新規アカウント登録画面

新規登録

ユーザー名
xxx

メールアドレス
test@test.com

性別
その他

生年月日
年/月/日

パスワード 英数字を含む、8文字以上24文字以内
●●●●●●●●

パスワード確認(確認)
●●●●●●●●

登録

アカウントをお持ちの方は [ログイン](#)

プルダウンで性別の選択ができる「男性」「女性」のみでなく「その他」も組み込む

パスワードが一致しないと登録できないようにする

登録完了ならホーム画面へ失敗なら新規アカウント登録画面が表示されたまま()

カレンダーマークを押すとカレンダーが現れ、生年月日を選択できる

ホーム画面

定型文

「あなたの推し活をサポートします。」のメッセージが入る。

OshiMate

あなたの推し活をサポートします。

+アイテムを投稿する

カテゴリから探す

現場グッズ


参戦服


宿泊用品

...

最近の投稿アイテム

⋮


ホーム

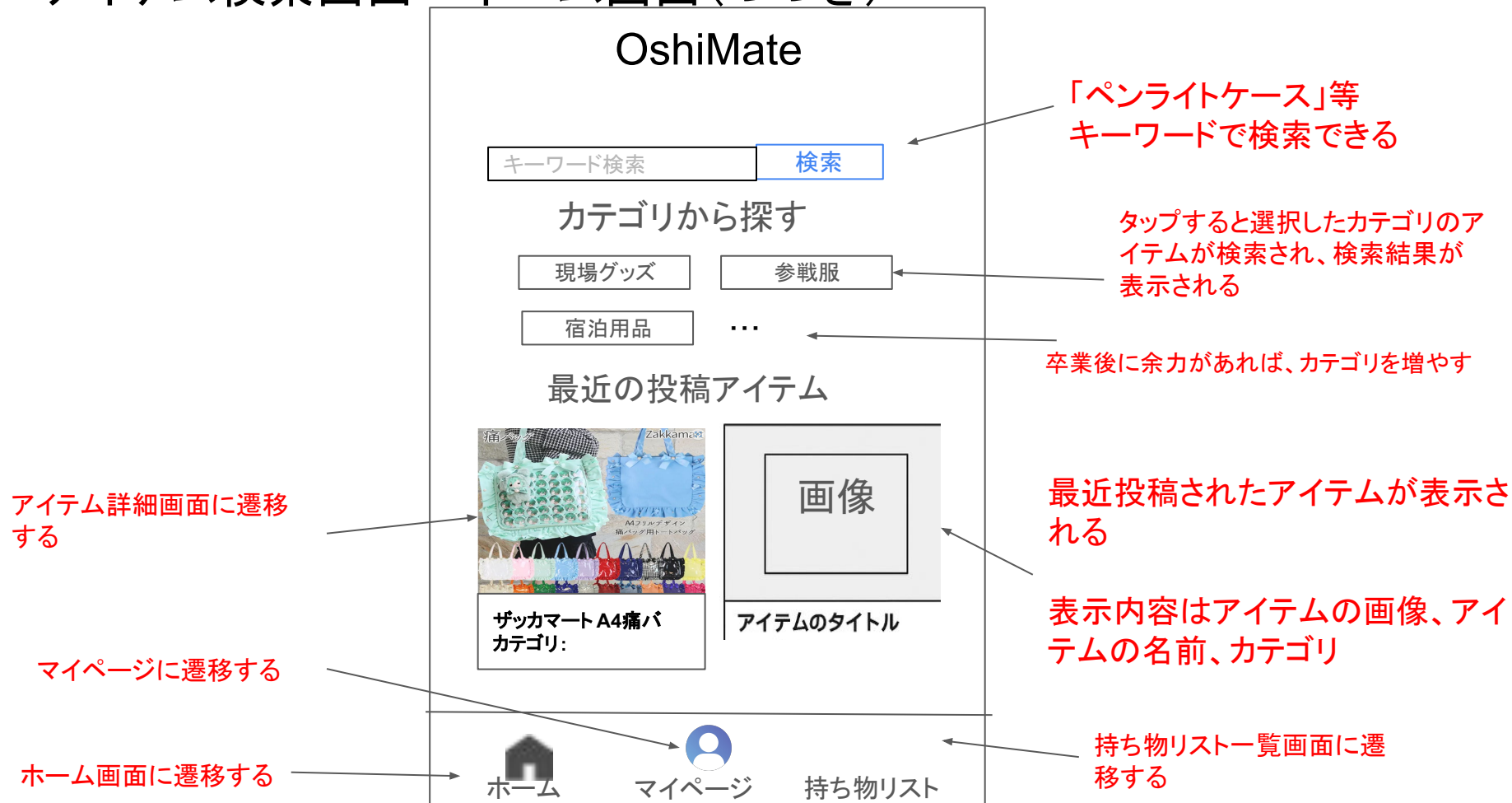

マイページ

持ち物リスト

アイテム投稿画面に遷移し、新たにアイテムを投稿できる

検索ボタン以降は5枚目スライドに詳細記載

アイテム検索画面→ホーム画面(つづき)



検索結果画面

入力した文字は検索結果画面上に残っているようにする

検索ワードに該当するアイテムが画面に表示される

OshiMate

ホーム/検索結果画面

最近の投稿アイテム



ザッカマート A4痛バ
カテゴリ:



ザッカマート A4痛バ
カテゴリ:



ザッカマート A4痛バ
カテゴリ:



ザッカマート A4痛バ
カテゴリ:



ホーム マイページ 持ち物リスト

投稿された順に表示される
実装後(卒業後)に余裕があれば、
更新順や評価が良い順等に表示できるようにする

画像をクリックすると
アイテムアイテム詳細画面
へ遷移する

アイテム詳細画面

プルダウンで既存の持ち物リストから選択する

持ち物リストにアイテムが追加される

OshiMate

ホーム/アイテム詳細

編集 削除

ザッカマート A4痛バ

カテゴリ: 現場グッズ
オススメポイント: ○○～



リストを選択
選択してください ▼

+新規リスト作成

持ち物リストに追加

アイテム投稿画面遷移

自分の投稿したアイテムの詳細画面には編集と削除ボタンが表示される
(投稿者以外には変更できない)

削除確認のモーダルを表示する

このアイテムを
削除しますか？

はい

キャンセル

「キャンセル」を押すと
モーダルを閉じる

「はい」を押すとアイテム
を削除し、ホーム画面に
遷移

新規持ち物リストのモーダルを表示する

新規持ち物リスト
リスト名

登録

持ち物リストに
登録される

アイテム投稿画面

アイテム詳細の
・アイテム名
・カテゴリ
・説明文(オススメポイント)
・アイテムの画像
を投稿できる

OshiMate

ホーム/アイテム投稿


アイテム名:

カテゴリ:


オススメポイント:

画像1


画像2



ホーム



マイページ



持ち物リスト

プルダウンでカテゴリを選択できる。

カテゴリ例: 参戦服、現場グッズ、宿泊用品、など
(卒業後に余裕があればカテゴリを増やす予定)

自分で撮影した写真や商品ページのスクリーンショット等自由に画像を貼り付けることができる
(最大5枚まで)

アイテム投稿画面

(旧アイテム編集画面、一度投稿したアイテムを編集するときの画面)

OshiMate

ホーム/アイテム詳細/アイテム編集

アイテム名:

カテゴリ: ▼

オススメポイント:

画像1
ファイルの選択

画像2
ファイルの選択



ホーム



マイページ



持ち物リスト

投稿した内容が入力されており、修正できる

ファイルから写真の追加や変更ができる

投稿の内容が更新され、アイテム詳細画面へ遷移する

自分の投稿一覧画面



クリックでアイテム投稿画面へ遷移する

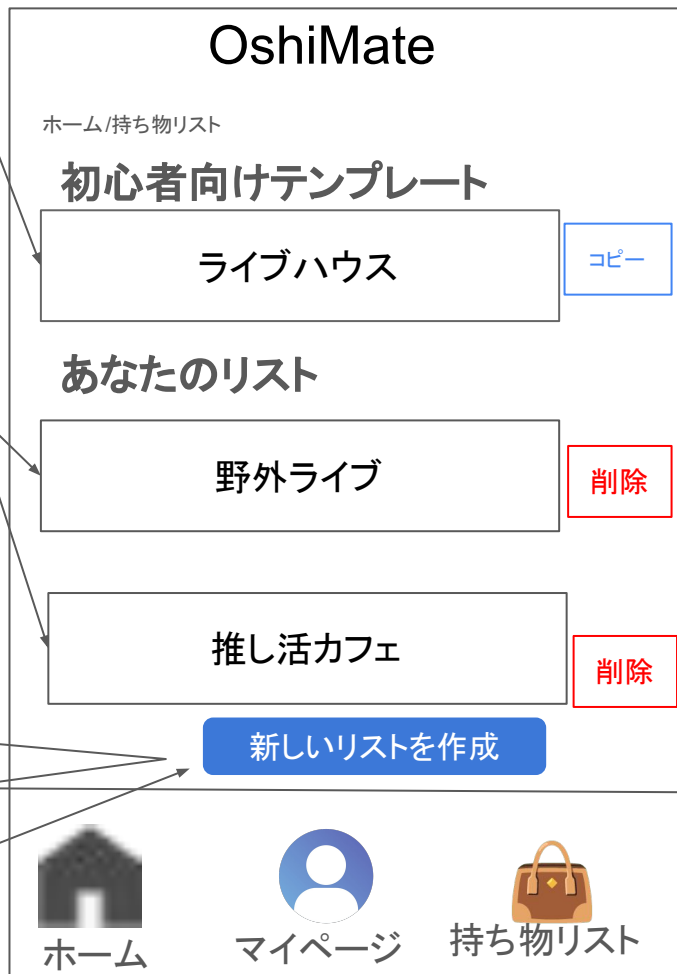
持ち物リスト画面

あらかじめ初心者用に
ページ上部にリストを準備

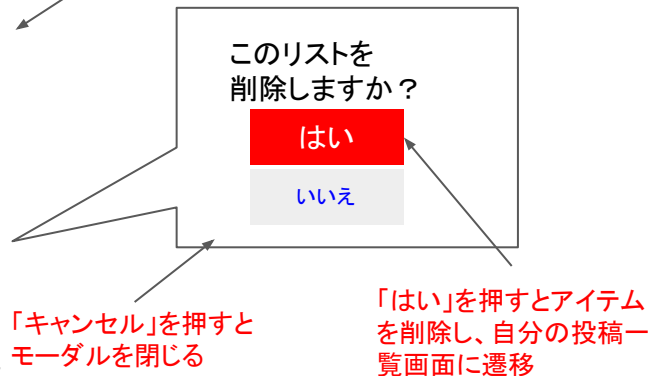
追加した持ち物リストの一
覧が表示される
持ち物リストをタップする
と、それぞれ作成したリス
ト(チェックリスト画面)に遷
移する

持ち物リストに
登録される

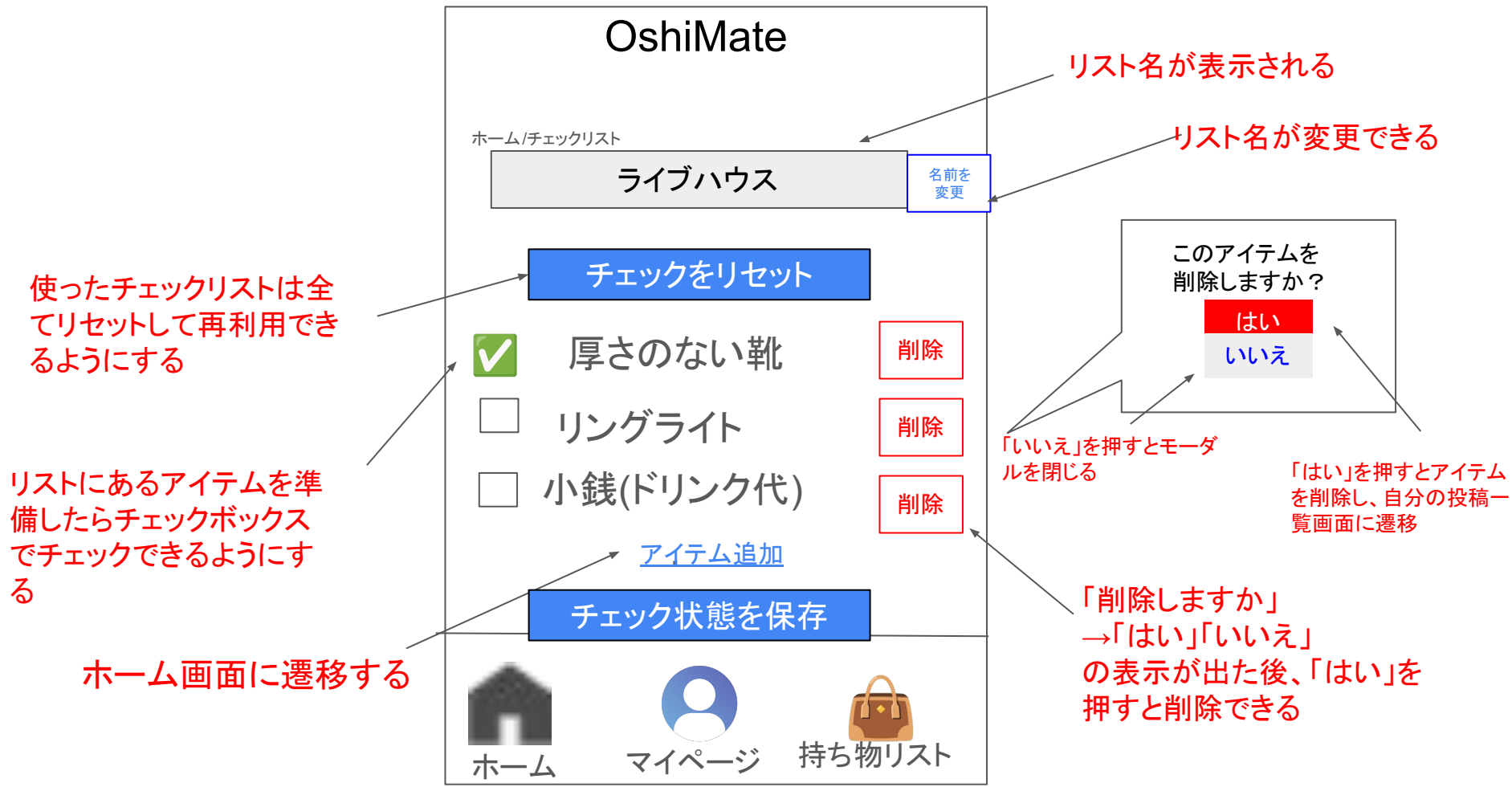
新規リストを追加作成できる
(新規持ち物リストのモーダルを表示する)



「削除しますか」
→「はい」「キャンセル」
の表示が出た後、「はい」を
押すと削除できる



チェックリスト画面



チェックリスト画面(テンプレート)

この画面では、リストにあるアイテムはチェックボックスでチェックできないようにする
(コピーはできるが、編集不可)

OshiMate

ホーム/チェックリスト

ライブハウス

このリストは初心者向けテンプレートです。
内容を確認して、「自分用にコピー」してから使ってみましょう！


このリストをコピー


☐ 厚さのない靴


☐ リングライト

☐ 小銭(ドリンク代)

.


ホーム


マイページ


持ち物リスト

リスト名が表示される

テンプレート版は誘導の
文章が入る

マイページ画面

プロフィールの画像は好きな画像に設定できる
何も設定されていないときは人型のアイコンが表示される

モーダルで「ログアウトしますか？」と表示し、「はい」選択時はログイン画面へ遷移、「いいえ」選択時はモーダルを閉じる

OshiMate

ホーム/マイページ



いぬわんこ
inu@gmail.com

ユーザー名

登録したユーザーネーム

プロフィール編集へ

プロフィール編集画面へ遷移

メールアドレス変更へ

メールアドレス変更画面へ遷移

パスワード変更へ

パスワード変更画面へ遷移

自分の投稿一覧へ

自分の投稿画面へ遷移

ログアウト

ログアウト
しますか？

はい

キャンセル



ホーム



マイページ



持ち物リスト

プロフィール編集画面

OshiMate

ホーム/マイページ/プロフィール編集

プロフィール編集



画像を変更

ユーザー名

ねこにゃんこ

保存


ホーム


マイページ


持ち物リスト

プロフィール画像を
好きな画像に変更できる
カメラロールに飛ぶ

ユーザー名を変更したい名
前に変えることができる

変更した内容を保存する

パスワード変更画面

OshiMate

ホーム/マイページ/パスワード編集

現在のパスワード


新しいパスワード

※英数字を含む、8文字以上24文字以内


新しいパスワード(確認)

※英数字を含む、8文字以上24文字以内


変更



ホーム

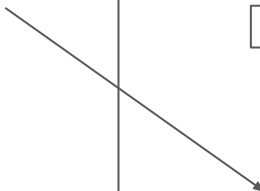


マイページ



持ち物リスト

正常に変更できると「パスワードを変更しました」とメッセージが出る
マイページに遷移する




メールアドレス変更画面

OshiMate


ホーム/マイページ/メールアドレス変更

新しいメールアドレス


変更



ホーム



マイページ



持ち物リスト

正常に変更できると「メールアドレスを変更しました」とメッセージが出る
マイページに遷移する