

# MANUAL PLATAFORMA SHEEP HOUSE

CARO CLIENTE, AGRADECEMOS PELA PREFERENCIA.

O OBJETIVO DESTE DOCUMENTO É APRESENTAR AS FUNCIONALIDADES DA PLATAFORMA **SHEEP HOUSE** E ORIENTAR OS USUÁRIOS QUANTO À SUA UTILIZAÇÃO.

QUALQUER DÚVIDA CONSULTE NOSSO MATERIAL DE VIDEO OU ENTRE EM CONTATO COM NOSSOS COLABORADORES NOS CONTATOS MENCIONADOS AO FINAL DESTE DOCUMENTO.

---



# Sumário

---

ACESSO AO SISTEMA.....	PG.03
AGENDAMENTO.....	PG.04
MINHAS SESSÕES .....	PG.06
<i>CANCELAMENTOS / REAGENDAMENTOS</i> .....	PG.07
<i>DONWLOAD DE FOTOS</i> .....	PG.08
RELATÓRIOS .....	PG.09
INFORMAÇÕES .....	PG.10
PERFIL .....	PG.11

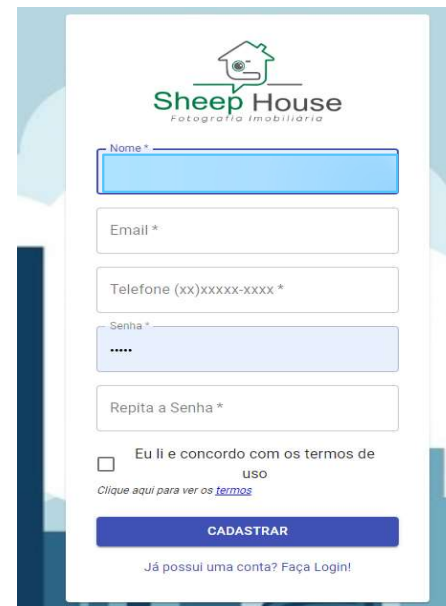
# ACESSO AO SISTEMA

Você terá acesso a Plataforma no link: <https://app.sheephouse.com.br>



Após acessar a Plataforma Sheep House ([app.sheephouse.com.br](https://app.sheephouse.com.br)) irá aparecer a tela de login, para seu primeiro acesso, é necessário o cadastro.


(Fig1)

The image shows the registration interface of the Sheep House platform. It features the same logo as the login screen. The form includes input fields for 'Nome \*', 'Email \*', 'Telefone (xx)xxxxx-xxxx \*', 'Senha \*' (masked), and 'Repita a Senha \*'. Below these fields is a checkbox labeled 'Eu li e concordo com os termos de USO' with a link 'Clique aqui para ver os termos'. A blue 'CADASTRAR' button is at the bottom. At the very bottom, there is a link: 'Já possui uma conta? Faça Login!'. The background is a stylized city skyline in shades of blue.

Após isso aparecerá a tela para preencher seus dados, basta inserir os seguintes dados: **Nome / Email / Telefone / Senha**

Recomendamos que leia o termo de uso da plataforma, após a leitura selecione a caixa confirmando sua leitura e selecione o botão **CADASTRAR**

# AGENDAMENTO



Basta selecionar o ícone de **AGENDAMENTO**

Sheep House

Insira os dados da sua sessão

Pesquise o endereço

Complemento

Observações

☐ Tour Virtual 360\*?

☐ Retirar chaves na imobiliária  
Para IMÓVEIS desocupados a Sheep House fornece serviço de retirada de chaves.

☐ Filmagem e/ou uso de Drone  
Para serviços de filmagem interna ou serviços com drone

CONTINUAR

Agora você deve inserir as informações do IMÓVEL

**Endereço Completo**  
**Complemento**  
**Observações**

Para imóveis de Vendas cujo corretor irá ou não acompanhar basta clicar em

CONTINUAR

Para imóveis desocupados em que o corretor **NÃO** irá acompanhar basta clicar em

☐ Retirar chaves na imobiliária

Para IMÓVEIS desocupados a Sheep House fornece serviço de retirada de chaves.

Caso opte por serviços como Tour Virtual basta selecionar

☐ Tour Virtual 360\*?

Se Deseje uma Filmagem ou Uso de Drone no imóvel basta selecionar

☐ Filmagem e/ou uso de Drone

Para serviços de filmagem interna ou serviços com drone



Use o Campo de Observações para comunicar sua presença na sessão ou qualquer particularidade que o Fotógrafo precise saber sobre a sessão  
Selecionando o item **RETIRAR CHAVES** ou **FILMAGE/DRONE** seu agendamento será agendado pela Sheep House e você será notificado em seu e-mail

# AGENDAMENTO

Selecione a DATA em que deseja o atendimento

Carregando horários disponíveis na data selecionada

Horários definidos!

### Quando será a sessão de fotos

Data da Sessão  
15/04/2020

Horários

VOLTAR CONTINUAR

Selecione a HORA em que deseja o atendimento

### Quando será a sessão de fotos

Data da Sessão  
15/04/2020

Horários

-- Selecione --

- 08:00:00
- 09:15:00
- 10:30:00
- 11:45:00
- 13:00:00
- 14:15:00
- 15:30:00
- 16:45:00

Basta Clicar no botão **CONTINUAR**

### Quando será a sessão de fotos

Data da Sessão  
15/04/2020

Horários  
08:00:00

VOLTAR CONTINUAR

Confirme as informações do agendamento

Endereço  
R. Conselheiro Araújo, 435 - Alto da XV, Curitiba - PR, 80060-230, Brasil

Complemento  
APTO 1158 / BLOCO 1

Data da Sessão  
15/04/2020

Horário da Sessão  
08:00:00

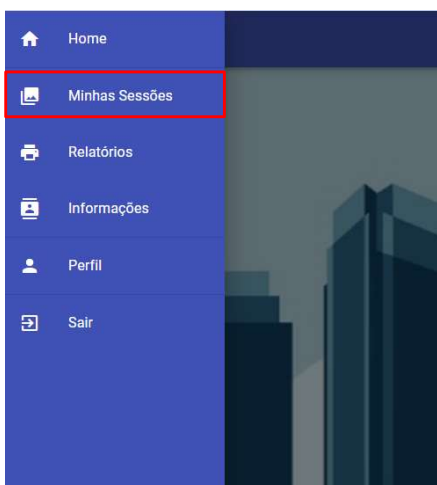
VOLTAR AGENDAR

Confirme as Informações e Finalize o Agendamento



Os horários que aparecem são os DISPONÍVEIS na agenda do Fotógrafo que atende a Região do Imóvel  
Você receberá um e-mail de confirmação  
O Agendamento irá ficar na sua aba de MINHAS SESSÕES

# MINHAS SESSÕES



Essa será sua tela de Inicio, basta clicar em **MINHAS SESSÕES** para ter acesso a todos conteudo relaicionado a agendamentos de sessões

Nesta aba é possível:

**Acompanhar solicitações agendadas**

**Acompanhar solicitações realizadas**

**Acompanhar solicitações Canceladas**

**Efetuar Reagendamentos**

**Efetuar Cancelamentos**






**Efetuar o Donwload dos arquivos**

Agendamentos									
Ações	Serviço	Dia	Mês	Ano	Horario	Fotografo	Ativo/Cancelado	Finalizado	
>	Fotografia	17	Março	2020	08:00:00	Felipe	Cancelado	—	
>	Fotografia	16	Março	2020	08:00:00	Felipe	Cancelado	—	
>	Fotografia	17	Março	2020	08:00:00	Felipe	Cancelado	—	
>	Fotografia	16	Março	2020	08:00:00	Felipe	Cancelado	—	
>	Fotografia	17	Março	2020	08:00:00	Felipe	Ativo	✓	
>	Fotografia	Administrador irá agendar				Felipe	Cancelado	—	
>	Filmagem/Drone	Administrador irá agendar				Felipe	Cancelado	—	
>	Fotografia	26	Março	2020	08:00:00	Felipe	Ativo	✓	

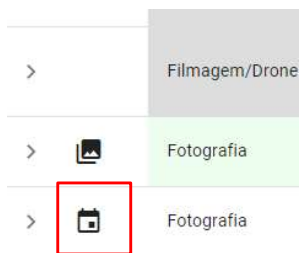
Esta é a Pagina exibida, disponibilizamos diversos tipos de *Filtros (Serviço / Dia / Mês / Ano / Horário / Fotógrafo / Status )* é possivel filtrar apertando a seta do lado direito



*Para facilitar a Leitura adicionamos cores as linhas para diferenciar:*

-  *Sessões Pendentes*
-  *Sessões Canceladas*
-  *Sessões Concluídas*
-  *Sessões Canceladas*
-  *Sessões Baixadas*

# CANCELAMENTOS / REAGENDAMENTOS



Selecionando o Ícone **(Calendário)** você terá acesso ao menu de **Cancelamento / Reagendamento**.



Políticas de cancelamento se aplicam, pode encontra-las em nosso termo de uso.



Após Feito o CANCELAMENTO / REAGENDAMENTO você será notificado no email cadastrado, informando o sucesso da operação

Cancele ou reagende sua sessão

Data da Sessão (Apenas para reagendar) 

Horários 

Motivo

**CANCELAR SESSÃO** **REAGENDAR SESSÃO**

VOLTAR

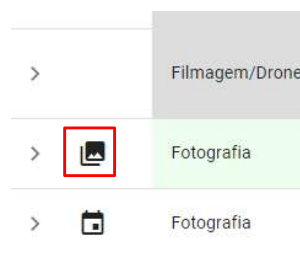
Para REAGENDAR a sessão basta escolher uma nova DATA, HORARIO e inserir o Motivo, apos isso clicar em

**REAGENDAR SESSÃO**

Para CANCELAR a sessão basta inserir o Motivo, apos isso clicar em:

**CANCELAR SESSÃO**

# MINHAS SESSÕES - DOWNLOAD



Selecionando o Ícone **(FOTOS)** você irá iniciar o Download das imagens

## DICAS PARA DESCOMPACTAR SUAS FOTOS

- 1 - Localize o arquivo .zip ou .rar que foi baixado da Plataforma Sheep House
- 2 - Clique com o botão direito do mouse sobre o arquivo e selecione a opção "Extrair Aqui";
3. O WinRAR vai ser aberto e começará o processo de extração dos arquivos que estão compactados;
4. Após isso seus arquivos já podem ser usados para anúncios

Sheep House  
Fotografia Imobiliária

DUVIDAS ? ACESSE ESTE QR CODE



*O início do Download pode demorar até 1 minuto para INICIAR, pode variar de acordo com sua velocidade de Internet*

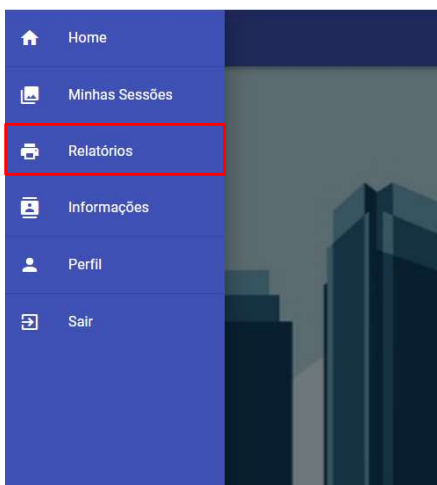


*O tempo para Download dos arquivos pode variar de acordo com sua velocidade de Internet*



*Os arquivos serão disponibilizados comprimidos (.zip) para descompactar a Sheep House Preparou um material adicional.*

# RELATÓRIOS



Essa será sua tela de Inicio, basta clicar em **RELATÓRIOS** para ter acesso a todos conteúdo.

Nesta aba é possível:  
**Acompanhamentos de Sessões**  
**Download de Relatório**

Relatório							RELATÓRIO
Serviço	↑	Dia	Mês	Ano	Horario	Fotografo	Status
				9999			
> Fotografia		04	Abril	2020	16:45:00	Felipe	Cancelado
> Fotografia		06	Abril	2020	08:00:00	Felipe	Concluído
> Fotografia		06	Abril	2020	14:15:00	Felipe	Concluído
> Fotografia		06	Abril	2020	08:00:00	Felipe	Cancelado
> Fotografia		06	Abril	2020	08:00:00	Felipe	Cancelado
> Fotografia		07	Abril	2020	15:30:00	Isaias	Cancelado
> Filmagem/Drone		10	Abril	2020	09:15:00	Felipe	Cancelado
> Fotografia		30	Abril	2020	16:45:00	Felipe	Cancelado
> Fotografia		30	Abril	2020	08:00:00	Felipe	Concluído

Esta é a Pagina exibida, disponibilizamos diversos tipos de *Filtros (Serviço / Dia / Mês / Ano / Horário / Fotógrafo / Status)* é possível filtrar apertando a seta do lado direito



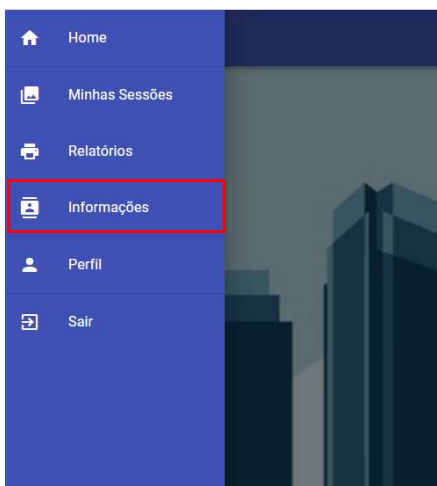
Para Baixar o Relatório basta clicar em

RELATÓRIO



*O relatório é disponibilizado em um arquivo .xls que é aberto com o programa Excel*

# INFORMAÇÕES



Essa será sua tela de Inicio, basta clicar em **INFORMAÇÕES** para ter acesso a todo Conteúdo:

Nesta aba é possível:

**Contato via email com Plataforma**

**Contato via Telefone com Plataforma**

**Download**

**Download do MANUAL DA PLATAFORMA**

**Download do Mnuual de Organização para Proprietários**

**Download do Termo de uso da Plataforma**

## Contato

**Felipe Carneiro**


Envie e-mail para  
[sheeepphouse@gmail.com](mailto:sheeepphouse@gmail.com)




[Entre em contato via WhatsApp aqui](#)

Ou ligue no número (41) 99967-6475

## Manuais

Manual da Plataforma 

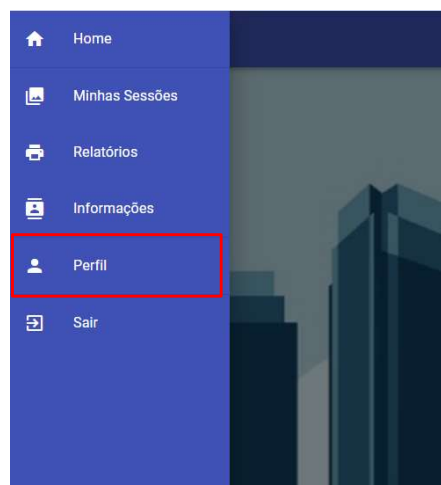
Manual de Organização para Proprietários 

Termos de Uso da Plataforma 



Clicando nos escritos em [azul](#) você será redirecionado para o contato escolhido.

# PERFIL



Essa será sua tela de Início, basta clicar em **Perfil** para ter acesso aos seus dados

Nesta página será possível:  
**Editar dados Pessoais**  
**Efetuar a Troca de Senha**

## Edite seus dados

Nome \*

Email \*

Telefone (xx)xxxxx-xxxx \*

**EDITAR**

ALTERAR A SENHA

Pode Editar qualquer um dos campos em branco:  
**Nome**  
**E-mail**  
**Telefone**  
E para finalizar basta selecionar

**EDITAR**

## Sheep House - Recuperação de senha

Caixa de entrada x

### Sheep House

para felipeellscarneiro, mim ▾

Olá Felipe

Você solicitou uma recuperação da sua senha, para prosseguir clique [aqui](#).

Caso não reconheça essa solicitação, favor descartar o e-mail.

Para Alterar sua senha basta clicar em

**ALTERAR A SENHA**

Você receberá um e-mail com link de acesso a pagina de troca de senha.



Email \*

Senha \*

Senha Novamente \*

**TROCAR SENHA**

O link de Acesso que recebeu no e-mail da acesso a pagina de troca de senha, basta escolher uma nova senha e clicar em

**TROCAR SENHA**