

# LAPORAN RESMI WORKSHOP

**Desain Web**

Posttest Desain Web



**Nama : Sovi Febriani**

**Kelas : 1 D4 Teknik Informatika B**

**NRP : 3120600052**

## 1. Index

### a. Listing program

```
<html lang="en">
<head>
  <meta charset="UTF-8">
  <meta name="viewport" content="width=device-width, initial-scale=1.0">
  <link rel="stylesheet" href="E:\WEBSITE\bootstrap-4.5.3-dist\css\bootstrap.min.css">
  <style>
    .bg-custom{
      background-color : #F09A4C;
    }
    .jumbotron{
      background-color : #4DF05B;
      height: 600px;
      padding : 150px
    }
    .gambar-gedung{
      border-radius: 2%;
      padding: 10px;
      width: 450px;
      height: 266px;
    }
    #isi{
      margin: 200px;
    }
    #p-awal{
      line-height : 32px;
    }
    .footer {
      background: #F09A4C;
      padding-bottom: 30px;
      border-bottom: 1px solid #CCCCCC;
      border-top: 1px solid #DDDDDD;
    }
  </style>
</head>
<body>
```

```

        .footer-bottom p.pull-left {
            background: #F09A4C;
            padding-top: 6px;
            padding-bottom: 6px;
            font-size: 0.75em
        }
    </style>
    <title>CACT.</title>
    <script src="jquery-3.5.1.min.js"></script>
</head>

<body>
    <nav class="navbar navbar-expand-sm bg-custom navbar-dark fixed-top">
        <div class="container-fluid">
            <a class="navbar-brand" href="">CACT.</a>
            <ul class="navbar-nav">
                <li class="nav-item">
                    <a class="nav-link" href="file:///E:/WEBSITE/project%20akhir.html">Home</a>
                </li>
                <li class="nav-item">
                    <a class="nav-link" href="#">Help</a>
                </li>
                <li class="nav-item">
                    <a class="nav-link" href="#">Log in</a>
                </li>
            </ul>
        </div>
    </nav>
    <br>

```

```

<div class="jumbotron text-center my-3">
    <h1><font size="8">CACT.</font></h1>
    <br>
    <br>
    <p id="p-awal"><font size="5">
        Find your beloved cactus in CACT. store!<br>
        The biggest cactus collection in the world</font>
    </p>
    <br><br>
    <div class="text-center">
        <a align="center" class="btn btn-primary" href="#" role="button">Start</a>
    </div>
</div>
<div class="row" id="isi">
    <div class="col">
        <h4 align="left">CACT.</h4>
        <p align="left"><font size="2">cact adalah sebuah perusahaan yang bergerak di bidang e-commerce dan pertanian</font></p>
        <a class="btn btn-success" href="file:///E:/WEBSITE/AboutUs.html" role="button">Read more</a>
    </div>
    <div class="col">
        
    </div>
</div>
<div class="row" id="isi">
    <div class="col">
        
    </div>
    <div class="col">
        <h4 align="left">We sell all cactus from all around the world!</h4>
        <p align="left"><font size="2">Ayo beli segera kaktus kesayangan anda</font></p>
        <a class="btn btn-success" href="file:///E:/WEBSITE/product.html" role="button">Read more</a>
    </div>
</div>

```

```

</div>
</div>
<div class="row" id="isi">
  <div class="col">
    <h4 align="left">Know about author!</h4>
    <p align="left"><font size="2">Mengenal lebih jauh author kita</font></p>
    <a class="btn btn-success" href="file:///E:/WEBSITE/Author.html" role="button">Read more</a>
  </div>
  <div class="col">
    
  </div>
</div>

<footer>
  <div class="footer">
    <div class="container">
      <div class="row">
        <div class="col">
          <h1>CACT.</h1>
        </div>
        <div class="col text-center">
          <h3> Wanna know about us more? </h3>
          <a class="btn btn-success" href="file:///E:/WEBSITE/contact%20us.html" role="button" id="myBtn">Contact Us</a>
          <br/>
        </div>
        <div class="col">
          <p> marwick roads, Seattle</p>
          <p> USA </p>
          <p> cactcomp@gmail.com/p>
          <p> +621-67678-0000</p>
        </div>
      </div>
    </div>
  </div>

```

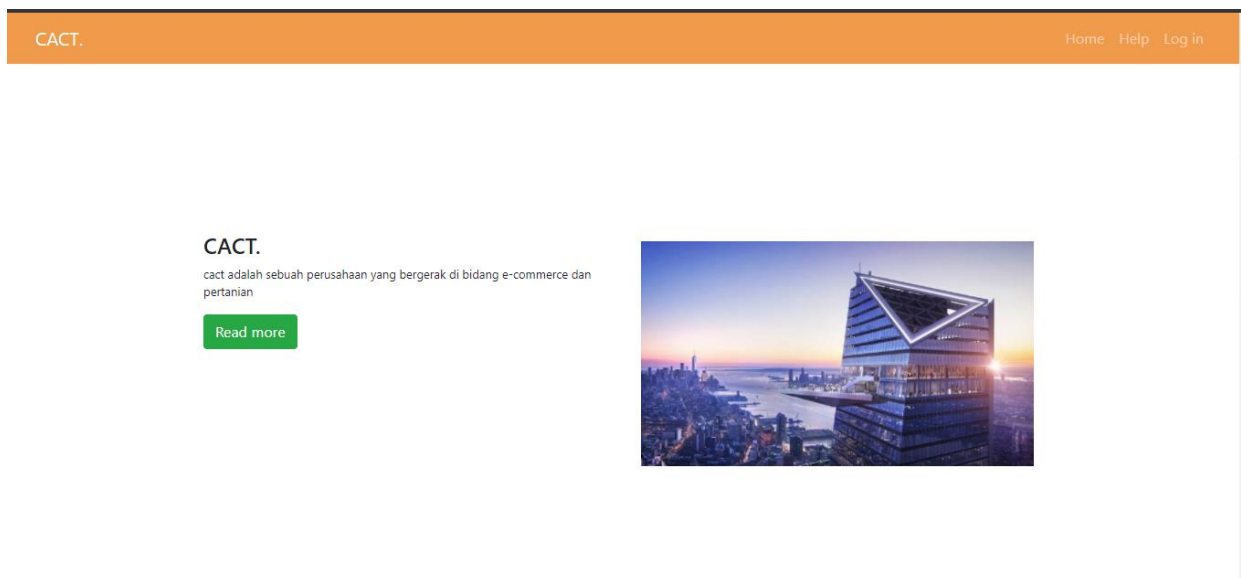
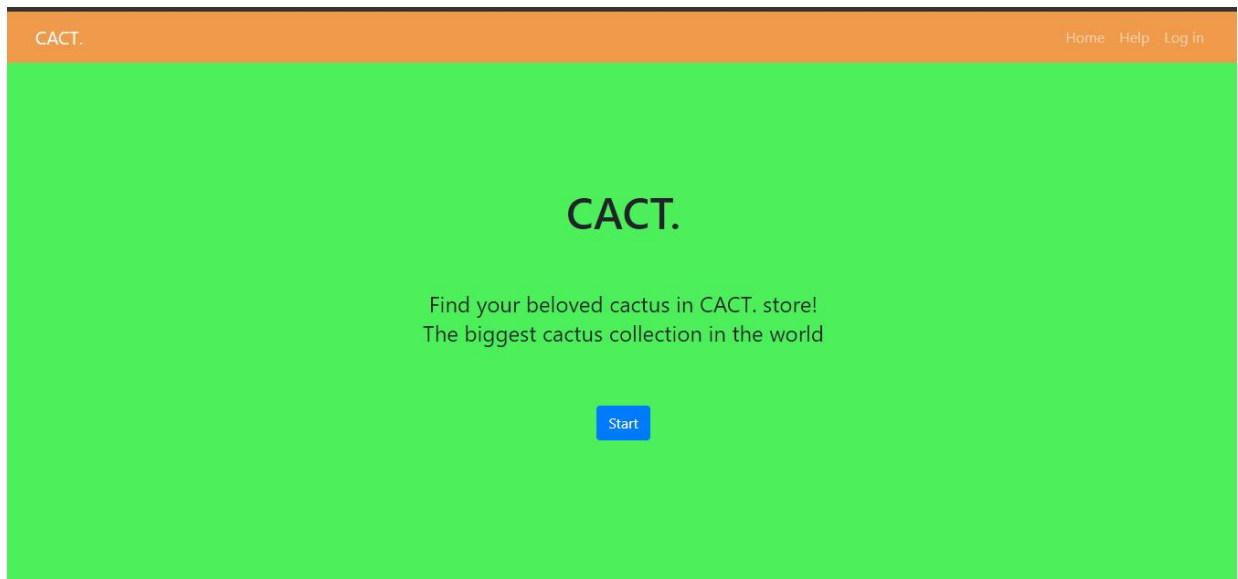
```

    <p> +621-67678-0000</p>
  </div>
</div>
</div>
</div>
<div class="footer-bottom">
  <div class="container-fluid text-center">
    <p class="pull-left copyright"> Copyright © CACT. 2021. All right reserved. </p>
  </div>
</div>
</footer>
<script src="bootstrap-4.5.3-dist/js/bootstrap.bundle.min.js"></script>
<script >
  document.getElementById("myBtn").addEventListener("click", myFunction);

  function myFunction() {
    alert ("Are you sure want to continue?");
  }
</script>
<script>
</script>
</body>
</html>

```

## b. Output





## We sell all cactus from all around the world!

Ayo beli segera kaktus kesayangan anda

[Read more](#)

## Know about author!

Mengenal lebih jauh author kita

[Read more](#)**CACT.****Wanna know about us more?**[Contact Us](#)

marwick roads, Seattle

USA

cactcomp@gmail.com/p>

+621-67678-0000

### c. Penjelasan

Pada index, navbar menggunakan bootstrap navbar yang backgroundnya di custom pada CSS bg-custom. Di navbar terdapat logo brand, home, log in, dan help. Navbar juga menggunakan fixed-top yang jika di scroll ke bawah akan tetap berada di atas.

Pada bagian isi terdapat jumbotron yang juga diberikan CSS pada background color dan marginnya, serta terdapat button. Kemudian terdapat 3 group yang menggunakan row dan column yang marginnya telah diatur kanan kirinya pada CSS isi. Masing-masing group terdapat button yang akan indirect ke About us, Author, dan juga Product. Masing-masing group terdapat gambar yang diberi CSS pada bagian marginnya di gambar-gedung

Untuk footer dibagi menjadi 1 row dan 3 column. Pada colum tengah terdapat button yang akan indirect ke Contact us. Footer diberi CSS di footer dan footer-bottom. Diberikannya juga Java Script berbentuk bubble yang meminta konfirmasi ke halaman selanjutnya.

## 2. Author

### d. Listing Program

```
WEBSITE > <> Author.html
<html lang="en">
<head>
  <meta charset="UTF-8">
  <meta name="viewport" content="width=device-width, initial-scale=1.0">
  <link rel="stylesheet" href="E:\WEBSITE\bootstrap-4.5.3-dist\css\bootstrap.min.css">
</style>
  .bg-custom{
    background-color : #F09A4C;
  }
  .jumbotron{
    background-color : #4DF05B;
    margin-top: 30px;
  }
  .rounded-circle{
    width: 200px;
    height: 200px;
  }
  #p-awal{
    line-height : 32px;
  }
  #author{
    margin-bottom: 50px;
    margin-top: 200px;
  }
  #portofolio{
    margin-bottom: 50px;
    margin-top: 200px;
  }
  #kata{
    margin-left: 180px;
    margin-right: 180px;
  }
}
```



```

    margin-right: 200px;
  }
  #card{
    margin-bottom: 300px;
  }
  .footer {
    background: #F09A4C;
    padding-bottom: 30px;
    border-bottom: 1px solid #CCCCCC;
    border-top: 1px solid #DDDDDD;
  }
  .footer-bottom p.pull-left {
    background: #F09A4C;
    padding-top: 6px;
    padding-bottom: 6px;
    font-size: 0.75em
  }
}
</style>
<title>AUTHOR</title>
<script src="jquery-3.5.1.min.js"></script>
</head>
<body>
  <nav class="navbar navbar-expand-sm bg-custom navbar-dark fixed-top">
    <div class="container-fluid">
      <a class="navbar-brand" href="">CACT.</a>
      <ul class="navbar-nav">
        <li class="nav-item">
          <a class="nav-link" href="file:///E:/WEBSITE/project%20akhir.html">Home</a>
        </li>
        <li class="nav-item">
          <a class="nav-link" href="#">Help</a>
        </li>
        <li class="nav-item">

```

```

Selection View Go Run Terminal Help
Author.html (deleted) - Visual Studio Code

ome project akhir.html Author.html (deleted) AboutUs.html product.html (deleted) contact us.html
BSITE > Author.html
    <li class="nav-item">
      <a class="nav-link" href="#">Log in</a>
    </li>
  </ul>
</div>
</nav>
<br>
<div class="jumbotron">
  <div class="container text-center">
    
    <h1 class="display-4">Sovi Febriani</h1>
    <p class="lead">College student of PENS</p>
  </div>
</div>
<div class="container text-center">
  <div class="row" id="author">
    <div class="col">
      <h2>About Author</h2>
    </div>
  </div>
  <div class="row">
    <div class="col" id="kata">
      <p>Saya merupakan mahasiswa di Politeknik Elektronika Negeri Surabaya. Saya sangat menyukai desain terutama UI dan UX. Hobi saya
      Dalam dunia pemrograman, saya sangat tertarik dengan bahasa python dan berencana akan berkarir di jobdesk python.
      Dan untuk kedepannya saya juga ingin masuk ke dalam dunia freelance dan menempuh karir sebagai UI/UX designer. Mohon doanya s
    </div>
  </div>
  <div class="row">
    <div class="col" id="portfolio">
      <h2>Portfolio</h2>
    </div>
  </div>
  <div class="row">

```

```

<div class="row">
  <div class="card-group" id="card">
    <div class="card text-white bg-success mb-3">
      
      <div class="card-body">
        <p class="card-text">Panitia Pemilihan Umum <br>Suksesi HIMIT PENS 2020 <br>Divisi PDD</p>
      </div>
    </div>
    <div class="card text-white bg-success mb-3">
      
      <div class="card-body">
        <p class="card-text">Workshop UI/UX <br>Career Development Program 2020</p>
      </div>
    </div>
    <div class="card text-white bg-success mb-3">
      
      <div class="card-body">
        <p class="card-text">Anggota HIMIT PENS 2020</p>
      </div>
    </div>
  </div>
</div>
<footer>
  <div class="footer">
    <div class="container">
      <div class="row">
        <div class="col">
          <h1>CACT.</h1>
        </div>
        <div class="col text-center">
          <h3> Wanna know about us more? </h3>

```

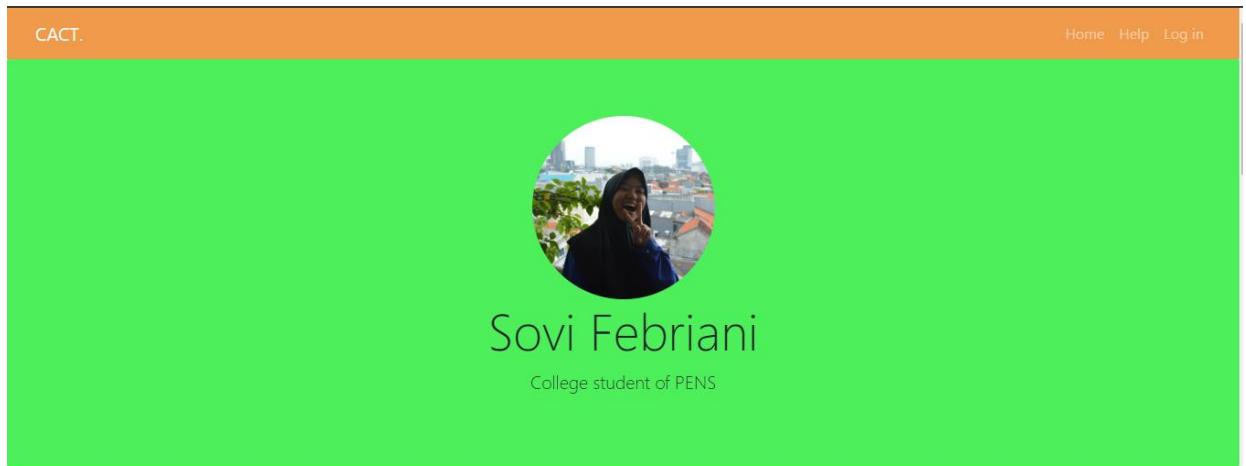
```

          <h3> Wanna know about us more? </h3>
          <a class="btn btn-success" href="file:///E:/WEBSITE/contact%20us.html" role="button" id="myBtn">Contact Us</a>
        </div>
      </div>
    </div>
    <div class="col">
      <p> marwick roads, Seattle</p>
      <p> USA </p>
      <p> cactcomp@gmail.com</p>
      <p> +621-67678-0000</p>
    </div>
  </div>
</div>
<div class="footer-bottom">
  <div class="container-fluid text-center">
    <p class="pull-left copyright"> Copyright © CACT. 2021. All right reserved. </p>
  </div>
</div>
</footer>
<script>
  document.getElementById("myBtn").addEventListener("click", myFunction);

  function myFunction() {
    alert ("Are you sure want to continue?");
  }
</script>
</body>
</html>

```

## e. Output



### About Author

Saya merupakan mahasiswa di Politeknik Elektronika Negeri Surabaya. Saya sangat menyukai desain terutama UI dan UX. Hobi saya adalah membaca, bermain game, dan menggambar. Dalam dunia pemrograman, saya sangat tertarik dengan bahasa python dan berencana akan berkarir di jobdesk python. Dan untuk kedepannya saya juga ingin masuk ke dalam dunia freelance dan menempuh karir sebagai UI/UX designer. Mohon doanya semua!

## PORTOFOLIO



CACT.

Wanna know about us  
more?

Contact Us

marwick roads, Seattle

USA

cactcomp@gmail.com/p&gt;

+621-67678-0000

Copyright © CACT. 2021. All right reserved.

## c. Penjelasan

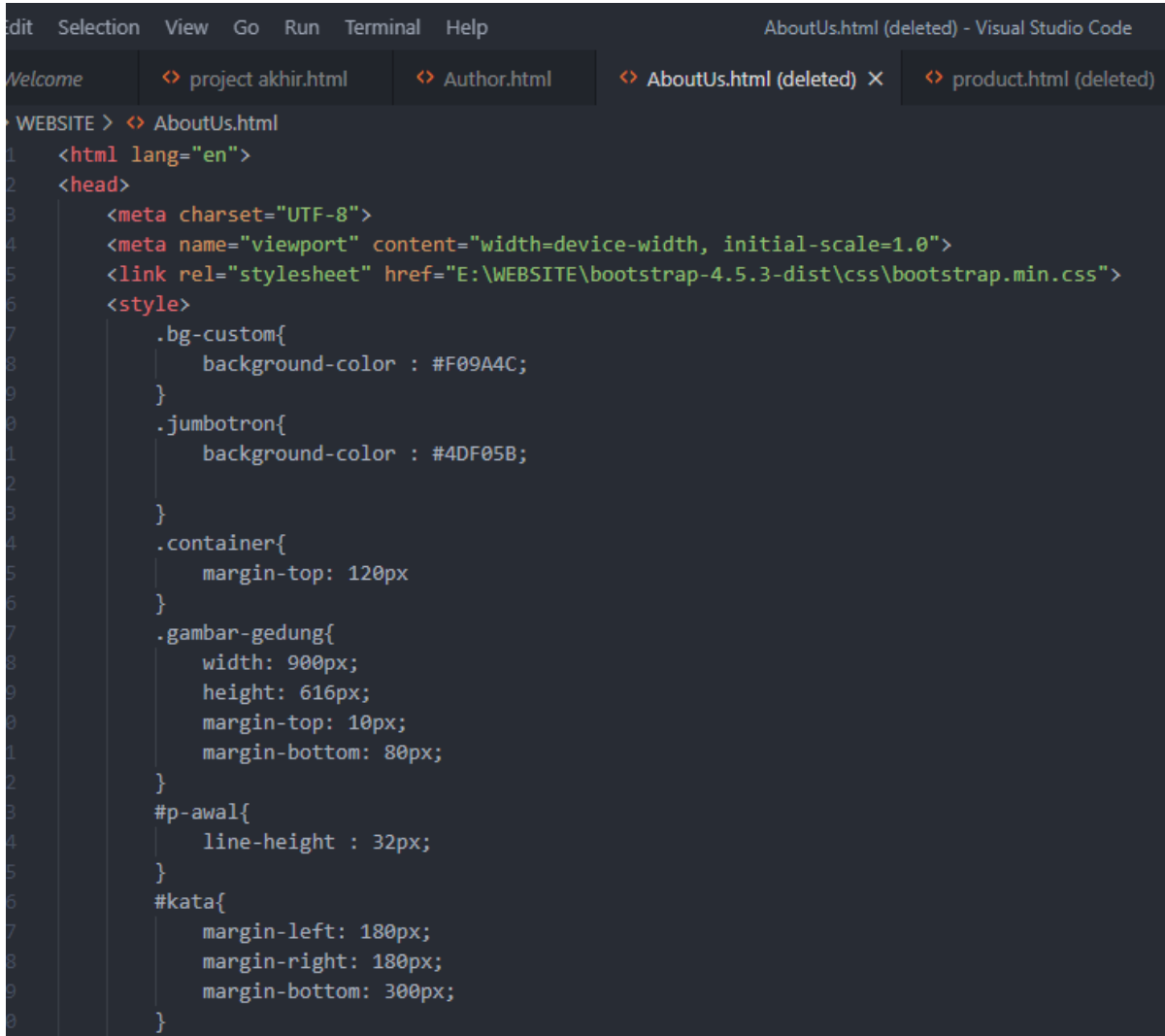
Pada Author, navbar menggunakan bootstrap navbar yang backgroundnya di custom pada CSS bg-custom. Di navbar terdapat logo brand, home, log in, dan help. Navbar juga menggunakan fixed-top yang jika di scroll ke bawah akan tetap berada di atas. Pada navbar ini diberi tambahan jika meng-klik Home, maka akan indirect kembali ke halaman awal/index.

Pada bagian isi terdapat jumbotron yang juga diberikan CSS pada background color dan marginnya, di jumbotron terdapat foto, nama, dan pekerjaan author saat ini. Diberi CSS rounded-circle yang di dalamnya juga meng-custom tinggi dan lebar dari fotonya. Kemudian terdapat 2 group yang menggunakan row dan col. Group pertama berisi deskripsi singkat author yang telah diberi CSS author dan kata pada bagian marginnya. Group kedua berisi portfolio menggunakan CSS bootstrap dengan id portfolio menggunakan group card yang background dan imagenya telah di custom.

Untuk footer dibagi menjadi 1 row dan 3 column. Pada column tengah terdapat button yang akan indirect ke Contact us. Footer diberi CSS di footer dan footer-bottom. Diberikannya juga Java Script berbentuk bubble yang meminta konfirmasi ke halaman selanjutnya.

### 3. About Us

#### a. Listing Program



```
edit Selection View Go Run Terminal Help AboutUs.html (deleted) - Visual Studio Code
Welcome project akhir.html Author.html AboutUs.html (deleted) X product.html (deleted)
WEBSITE > AboutUs.html
1 <html lang="en">
2 <head>
3   <meta charset="UTF-8">
4   <meta name="viewport" content="width=device-width, initial-scale=1.0">
5   <link rel="stylesheet" href="E:\WEBSITE\bootstrap-4.5.3-dist\css\bootstrap.min.css">
6   <style>
7     .bg-custom{
8       background-color : #F09A4C;
9     }
10    .jumbotron{
11      background-color : #4DF05B;
12    }
13    .container{
14      margin-top: 120px
15    }
16    .gambar-gedung{
17      width: 900px;
18      height: 616px;
19      margin-top: 10px;
20      margin-bottom: 80px;
21    }
22    #p-awal{
23      line-height : 32px;
24    }
25    #kata{
26      margin-left: 180px;
27      margin-right: 180px;
28      margin-bottom: 300px;
29    }
30  </style>
```

```

    }
    .footer {
        background: #F09A4C;
        padding-bottom: 30px;
        border-bottom: 1px solid #CCCCCC;
        border-top: 1px solid #DDDDDD;
    }
    .footer-bottom p.pull-left {
        background: #F09A4C;
        padding-top: 6px;
        padding-bottom: 6px;
        font-size: 0.75em
    }
}
</style>
<title>ABOUT US</title>
<script src="jquery-3.5.1.min.js"></script>
</head>
<body>
    <nav class="navbar navbar-expand-sm bg-custom navbar-dark fixed-top">
        <div class="container-fluid">
            <a class="navbar-brand" href="">CACT.</a>
            <ul class="navbar-nav">
                <li class="nav-item">
                    <a class="nav-link" href="file:///E:/WEBSITE/project%20akhir.html">Home</a>
                </li>
                <li class="nav-item">
                    <a class="nav-link" href="#">Help</a>
                </li>
                <li class="nav-item">
                    <a class="nav-link" href="#">Log in</a>
                </li>
            </ul>
        </div>
    </nav>
</body>
</html>

```

```

<div class="container text-center">
    <div class="row">
        <div class="col">
            <h1>About Us</h1>
            <br>
            <br>
        </div>
    </div>
    <div class="row">
        <div class="col">
            <h4>CACT.</h4>
            <p>The Cactus Store</p>
        </div>
    </div>
    <div class="row">
        <div class="col">
            
        </div>
    </div>
    <div class="row">
        <div class="col id="kata">
            <p><font size="5">
                cact adalah sebuah perusahaan yang bergerak di bidang e-commerce dan perkebunan.
                Bertempat di Seattle, USA. cact memiliki green house seluas 500 hektar untuk membudidayakan tumbuhan kaktus.
                terdapat lebih dari 5000 spesies kaktus dibudidayakan di cact.
                cact adalah rumah bagi kaktus berkualitas tinggi yang siap untuk menemani anda di rumah.
                datang dan jadilah bagian dari keluarga cact!
            </font></p>
        </div>
    </div>
</div>
<br>

```

```

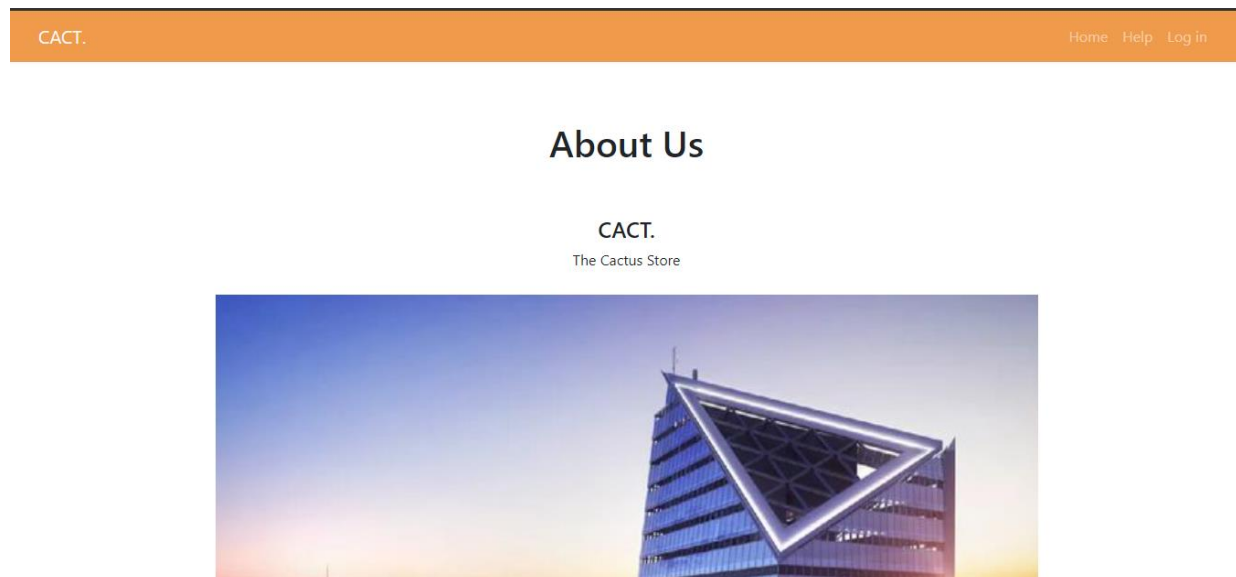
<div class="footer">
  <div class="container">
    <div class="row">
      <div class="col">
        <h1>CACT.</h1>
      </div>
      <div class="col text-center">
        <h3> Wanna know about us more? </h3>
        <a class="btn btn-success" href="file:///E:/WEBSITE/contact%20us.html" role="button" id="myBtn">Contact Us</a>
        <br/>
      </div>
      <div class="col">
        <p> marwick roads, Seattle</p>
        <p> USA </p>
        <p> cactcomp@gmail.com</p>
        <p> +621-67678-0000</p>
      </div>
    </div>
  </div>
</div>
<div class="footer-bottom">
  <div class="container-fluid text-center">
    <p class="pull-left copyright"> Copyright © CACT. 2021. All right reserved. </p>
  </div>
</div>
</footer>
<script>
  document.getElementById("myBtn").addEventListener("click", myFunction);

  function myFunction() {
    alert ("Are you sure want to continue?");
  }

```

Ln 112, Col 48 Spaces: 4 UTF-8

## b. Output





cact adalah sebuah perusahaan yang bergerak di bidang e-commerce dan perkebunan. Bertempat di Seattle, USA. cact memiliki green house seluas 500 hektar untuk membudidayakan tumbuhan kaktus. terdapat lebih dari 5000 spesies kaktus dibudidayakan di cact. cact adalah rumah bagi kaktus berkualitas tinggi yang siap untuk menemani anda di rumah. datang dan jadilah bagian dari keluarga cact!

**CACT.****Wanna know about us  
more?**[Contact Us](#)

marwick roads, Seattle  
USA  
cactcomp@gmail.com  
+621-67678-0000

Copyright © CACT. 2021. All right reserved.



### **c. Penjelasan**

Pada About Us, navbar menggunakan bootstrap navbar yang backgroundnya di custom pada CSS bg-custom. Di navbar terdapat logo brand, home, log in, dan help. Navbar juga menggunakan fixed-top yang jika di scroll ke bawah akan tetap berada di atas. Pada navbar ini diberi tambahan jika meng-klik Home, maka akan indirect kembali ke halaman awal/index.

Pada bagian isi menggunakan row dan column yang margin dan imagenya sudah diberi CSS pada id kata dan gambar-gedung.

Untuk footer dibagi menjadi 1 row dan 3 column. Pada column tengah terdapat button yang akan indirect ke Contact us. Footer diberi CSS di footer dan footer-bottom. Diberikannya juga Java Script berbentuk bubble yang meminta konfirmasi ke halaman selanjutnya.

## 4. Product

### a. Listing Program

```
WEBSITE > <> product.html
<html lang="en">
<head>
  <meta charset="UTF-8">
  <meta name="viewport" content="width=device-width, initial-scale=1.0">
  <link rel="stylesheet" href="E:\WEBSITE\bootstrap-4.5.3-dist\css\bootstrap.min.css">
  <style>
    .bg-custom{
      background-color : #F09A4C;
    }
    .jumbotron{
      background-color : #4DF05B;
      margin-top: 30px;
    }
    .rounded-circle{
      width: 200px;
      height: 200px;
    }
    #p-awal{
      line-height : 32px;
    }
    #badan{
      margin-top: 120px
    }
    .footer {
      background: #F09A4C;
      padding-bottom: 30px;
      border-bottom: 1px solid #CCCCCC;
      border-top: 1px solid #DDDDDD;
    }
  </style>
</head>
<body>
  <div class="bg-custom">
    <div class="container">
      <div class="row">
        <div class="col-12">
          <h1>Product Listing</h1>
        </div>
      </div>
    </div>
  </div>
  <div class="jumbotron">
    <div class="container">
      <div class="row">
        <div class="col-12">
          <h2>Product Details</h2>
        </div>
      </div>
    </div>
  </div>
  <div class="rounded-circle">
    <img alt="Product Image" data-bbox="100 400 200 500" />
  </div>
  <div class="p-awal">
    <p>Product Description</p>
  </div>
  <div class="badan">
    <div class="row">
      <div class="col-6">
        <div class="p-awal">
          <p>Product Description</p>
        </div>
      </div>
      <div class="col-6">
        <div class="p-awal">
          <p>Product Description</p>
        </div>
      </div>
    </div>
  </div>
  <div class="footer">
    <div class="container">
      <div class="row">
        <div class="col-12">
          <p>Footer Content</p>
        </div>
      </div>
    </div>
  </div>
</body>
</html>
```

```

    }
    .footer-bottom p.pull-left {
        background: #F09A4C;
        padding-top: 6px;
        padding-bottom: 6px;
        font-size: 0.75em
    }
}

</style>
<title>PRODUCT</title>
<script src="jquery-3.5.1.min.js"></script>
</head>
<body>
    <nav class="navbar navbar-expand-sm bg-custom navbar-dark fixed-top">
        <div class="container-fluid">
            <a class="navbar-brand" href="">CACT.</a>
            <ul class="navbar-nav">
                <li class="nav-item">
                    <a class="nav-link" href="file:///E:/WEBSITE/project%20akhir.html">Home</a>
                </li>
                <li class="nav-item">
                    <a class="nav-link" href="#">Help</a>
                </li>
                <li class="nav-item">
                    <a class="nav-link" href="#">Log in</a>
                </li>
            </ul>
        </div>
    </nav>
    <br>

```

```

<br>
<div class="container text-center" id="badan">
    <div class="row mt-5 mb-4">
        <div class="col">
            <h2>Most sell</h2>
        </div>
    </div>
    <div class="row">
        <div class="col">
            <div class="card" style="width: 18rem;">
                
                <div class="card-body">
                    <h5 class="card-title">Cactus</h5>
                    <p class="card-text">This is Cactus</p>
                    <p class="card-text">$25</p>
                    <a href="#" class="btn btn-primary">Buy</a>
                </div>
            </div>
        </div>
        <div class="col">
            <div class="card" style="width: 18rem;">
                
                <div class="card-body">
                    <h5 class="card-title">Cactus</h5>
                    <p class="card-text">This is Cactus</p>
                    <p class="card-text">$25</p>
                    <a href="#" class="btn btn-primary">Buy</a>
                </div>
            </div>
        </div>
    </div>

```

```

</div>
<div class="col">
  <div class="card" style="width: 18rem;">
    
    <div class="card-body">
      <h5 class="card-title">Cactus</h5>
      <p class="card-text">This is Cactus</p>
      <p class="card-text">$25</p>
      <a href="#" class="btn btn-primary">Buy</a>
    </div>
  </div>
</div>
<div class="row mb-5">
  <div class="col text-center mt-3 mb-5">
    <a class="btn btn-success" href="#" role="button">see more</a>
  </div>
</div>

<div class="row mt-5 mb-4">
  <div class="col">
    <h2>Best quality</h2>
  </div>
</div>
<div class="row">
  <div class="col">
    <div class="card" style="width: 18rem;">
      
      <div class="card-body">
        <h5 class="card-title">Cactus</h5>
        <p class="card-text">This is Cactus</p>
        <p class="card-text">$25</p>

```

```

      <a href="#" class="btn btn-primary">Buy</a>
    </div>
  </div>
</div>
<div class="col">
  <div class="card" style="width: 18rem;">
    
    <div class="card-body">
      <h5 class="card-title">Cactus</h5>
      <p class="card-text">This is Cactus</p>
      <p class="card-text">$25</p>
      <a href="#" class="btn btn-primary">Buy</a>
    </div>
  </div>
</div>
<div class="col">
  <div class="card" style="width: 18rem;">
    
    <div class="card-body">
      <h5 class="card-title">Cactus</h5>
      <p class="card-text">This is Cactus</p>
      <p class="card-text">$25</p>
      <a href="#" class="btn btn-primary">Buy</a>
    </div>
  </div>
</div>
<div class="row mb-5">
  <div class="col text-center mt-3 mb-5">
    <a class="btn btn-success" href="#" role="button">see more</a>
  </div>
</div>
</div>

```

```

<div class="row mt-5 mb-4">
  <div class="col">
    <h2>Up to 50%</h2>
  </div>
</div>
<div class="row">
  <div class="col">
    <div class="card" style="width: 18rem;">
      
      <div class="card-body">
        <h5 class="card-title">Cactus</h5>
        <p class="card-text">This is Cactus</p>
        <p class="card-text">$25</p>
        <a href="#" class="btn btn-primary">Buy</a>
      </div>
    </div>
  </div>
  <div class="col">
    <div class="card" style="width: 18rem;">
      
      <div class="card-body">
        <h5 class="card-title">Cactus</h5>
        <p class="card-text">This is Cactus</p>
        <p class="card-text">$25</p>
        <a href="#" class="btn btn-primary">Buy</a>
      </div>
    </div>
  </div>
</div>

```

```

  <div class="col">
    <div class="card" style="width: 18rem;">
      
      <div class="card-body">
        <h5 class="card-title">Cactus</h5>
        <p class="card-text">This is Cactus</p>
        <p class="card-text">$25</p>
        <a href="#" class="btn btn-primary">Buy</a>
      </div>
    </div>
  </div>
</div>
<div class="row mb-5">
  <div class="col text-center mt-3 mb-5">
    <a class="btn btn-success" href="#" role="button">see more</a>
  </div>
</div>
</div>
<footer>
  <div class="footer">
    <div class="container">
      <div class="row">
        <div class="col">
          <h1>CACT.</h1>
        </div>
        <div class="col text-center">
          <h3>Wanna know about us more? </h3>
          <a class="btn btn-success" href="file:///E:/WEBSITE/contact%20us.html" role="button" id="myBtn">Contact Us</a>
          <br/>
        </div>
      </div>
    </div>
  </div>

```

```

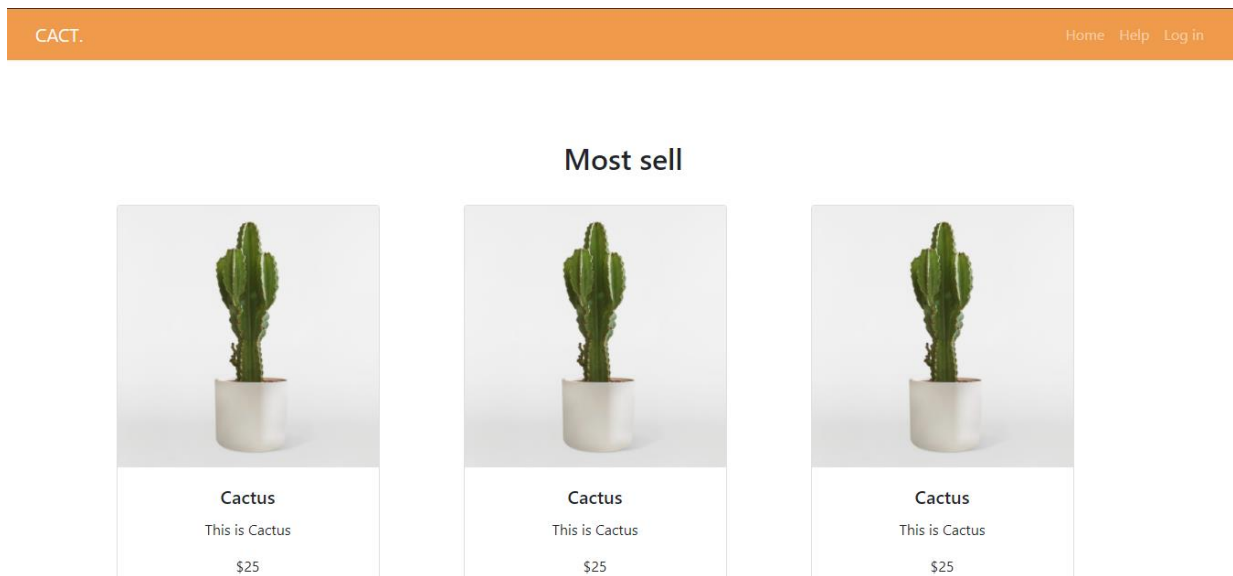
        <div class="col">
            <p> marwick roads, Seattle</p>
            <p> USA </p>
            <p> cactcomp@gmail.com</p>
            <p> +621-67678-0000</p>
        </div>
    </div>
</div>
<div class="footer-bottom">
    <div class="container-fluid text-center">
        <p class="pull-left copyright"> Copyright © CACT. 2021. All right reserved. </p>
    </div>
</div>
</footer>

<script>
    document.getElementById("myBtn").addEventListener("click", myFunction);


    function myFunction() {
        alert ("Are you sure want to continue?");
    }
</script>
</body>
</html>

```


## b. Output




Best quality



**Cactus**  
This is Cactus  
\$25  
[Buy](#)




**Cactus**  
This is Cactus  
\$25  
[Buy](#)




**Cactus**  
This is Cactus  
\$25  
[Buy](#)


Up to 50%



**Cactus**  
This is Cactus  
\$25  
[Buy](#)



**Cactus**  
This is Cactus  
\$25  
[Buy](#)



**Cactus**  
This is Cactus  
\$25  
[Buy](#)

### **c. Penjelasan**

Pada About Us, navbar menggunakan bootstrap navbar yang backgroundnya di custom pada CSS bg-custom. Di navbar terdapat logo brand, home, log in, dan help. Navbar juga menggunakan fixed-top yang jika di scroll ke bawah akan tetap berada di atas. Pada navbar ini diberi tambahan jika meng-klik Home, maka akan indirect kembali ke halaman awal/index.

Pada bagian isi terdapat 3 group yang menampilkan product. Masing-masing group menggunakan row dan colum, serta CSS card yang diberi button, dan background colornya sudah di custom. Terdapat juga button see more di bawah productnya.

Untuk footer dibagi menjadi 1 row dan 3 column. Pada colum tengah terdapat button yang akan indirect ke Contact us. Footer diberi CSS di footer dan footer-bottom. Diberikannya juga Java Script berbentuk bubble yang meminta konfirmasi ke halaman selanjutnya.



## 5. Contact Us

### a. Listing Program

```
input.input-box,
  textarea.input-box {
    background-color: #616161;
    border: #616161;
    color: #BDBDBD
  }

input.input-box:focus,
textarea.input-box:focus {
  background-color: #000000;
  color: #BDBDBD
}

.rm-border:focus {
  border-color: inherit;
  -webkit-box-shadow: none;
  box-shadow: none
}

form .form-control::-webkit-input-placeholder {
  color: #9E9E9E
}

::-moz-placeholder {
  color: #9E9E9E !important
}

input.btn-purple {
  background-color: #5C6BC0;
  color: #ffffff
}
```

```

</style>
<title>CONTACT US</title>
<script src="jquery-3.5.1.min.js"></script>
<body>
  <div class="bg-light">
    <div class="container">
      <div class="row justify-content-center">
        <div class="col-11 col-md-8 col-lg-6 col-xl-5">
          <form class="">
            <div class="card bg-dark">
              <div class="row mt-0">
                <div class="col-md-12">
                  <h4 class="">Contact Us</h4>
                  <p>Use the form below to share your questions, ideas, comments and feedback</p>
                </div>
              </div>
              <div class="form-group row mb-3">
                <div class="col-md-12 mb-0">
                  <p class="mb-1">Email</p> <input id="e-mail" type="text" placeholder="Enter your email" name="email" class="f
                </div>
              </div>
              <div class="form-group row">
                <div class="col-md-12 mb-2">
                  <p class="mb-1">Message</p> <textarea id="message" type="text" placeholder="Enter your message" name="message
                </div>
              </div>
              <div class="form-group row justify-content-center mb-0">
                <div class="col-md-12 px-3"> <input type="submit" value="Submit" class="btn btn-block btn-purple rm-border"> </di
              </div>
            </div>
          </form>
        </div>
      </div>
    </div>
  </div>

```

## b. Output

**Contact Us**

Use the form below to share your questions, ideas, comments and feedback

Email

Message

Submit

**c. Penjelasan**

Pada Contac Us, berisi Bootstrap card yang berisi pengisian email dan message. Card diberi background dark dan juga border. Pada kotak pengisian email dan message juga diberi CSS yang diberi border, serta background color pada kotak dan tulisan yang telah di custom. Untuk button diberi warna purple, serta border dan tulisan yang di custom.