

## Insights para Netflix

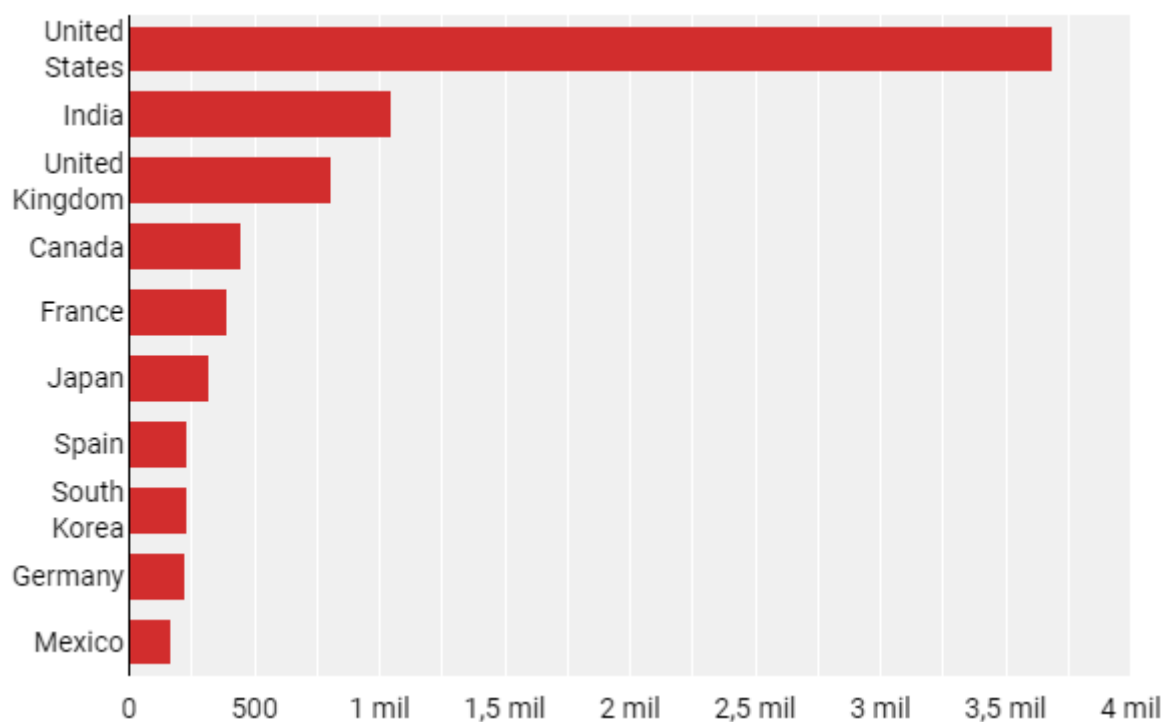
La base de datos fue objeto de un análisis con la hipótesis de que subyace una correlación significativa entre diversos factores, incluyendo la demanda del contenido, las preferencias de los usuarios, el crecimiento en el número de suscriptores, las reproducciones de los títulos y los indicadores de "me gusta" presentes en la plataforma.

### 1. Principales Países Productores de Contenido

**Top Países Productores:** A partir del análisis de la columna “country”, logramos identificar los principales países responsables de la producción de contenido para Netflix. Estos países no solo tienen una alta cantidad de títulos disponibles en la plataforma, sino que también destacan por su influencia en la industria del entretenimiento a nivel global.

Los **diez países líderes** en la producción de contenido en Netflix son:

1. **Estados Unidos**
2. **India**
3. **Reino Unido**
4. **Canadá**
5. **Francia**
6. **Japón**
7. **Corea del Sur**
8. **España**
9. **Alemania**
10. **México**



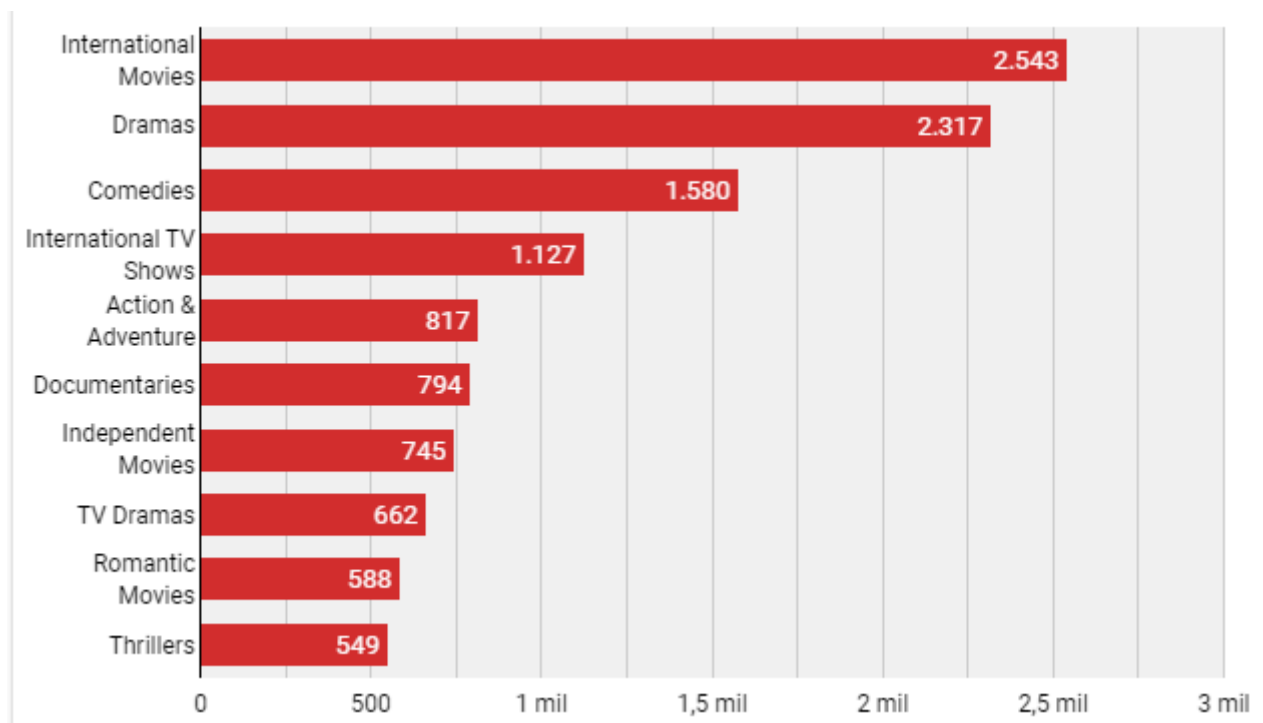
## 2. Géneros Más Populares

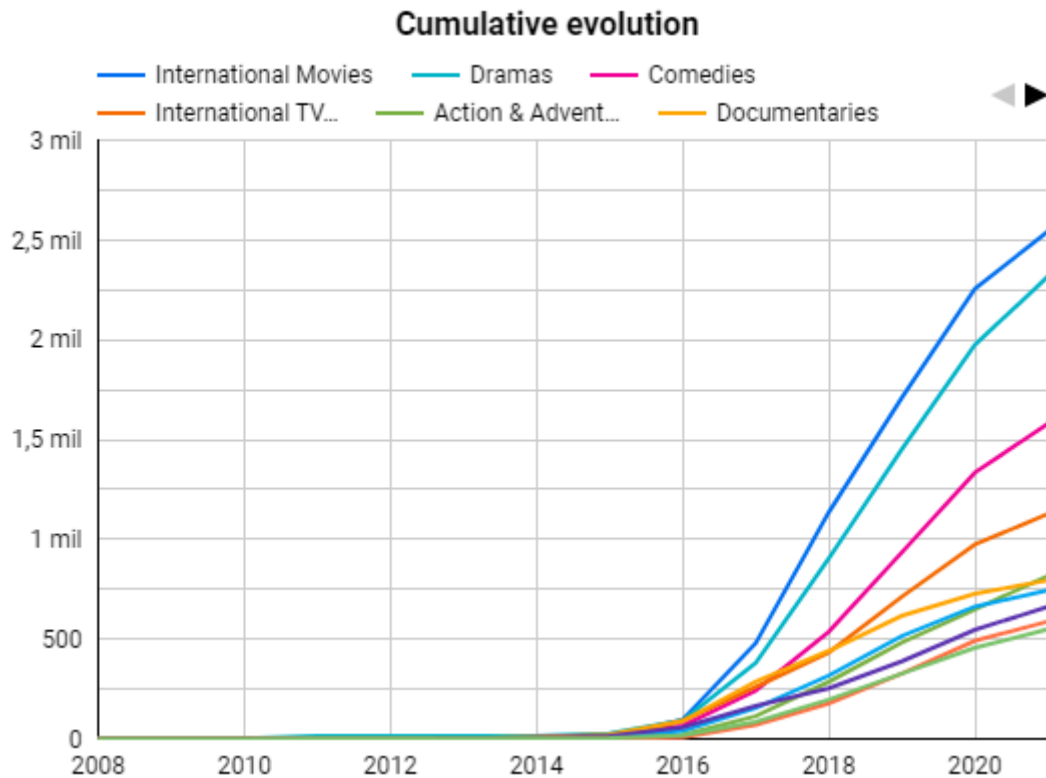
**Distribución de Géneros:** El análisis de la columna "listed\_in" revela una diversidad en los géneros más populares en Netflix. Se identificaron los géneros con mayor cantidad de títulos, lo que permite comprender mejor las preferencias de los usuarios.

Entre los géneros más destacados, encontramos una amplia gama que refleja las diversas preferencias y estilos de la audiencia. Los **dramas** y **comedias** se posicionan como favoritos, mientras que los **documentales** y **cine de acción y aventura** también atraen a un público considerable. Las **películas internacionales** y **programas de televisión internacionales** amplían el horizonte cultural de los usuarios, ofreciendo una variedad global que enriquece la experiencia.

Adicionalmente, el **cine independiente**, los **dramas televisivos**, así como las películas **para niños y familias** y las **románticas**, aportan una diversidad de narrativas que reflejan las diferentes facetas del entretenimiento y la cultura cinematográfica.

Cada uno de estos géneros contribuye de manera única a la oferta de contenido de Netflix, creando una plataforma rica en opciones para todos los gustos y preferencias.





### 3. Tendencias Temporales en la Producción de Títulos

**Tendencias por Año:** El análisis de la columna "[netflix\\_release\\_year](#)" revela tendencias notables en la producción de títulos de Netflix a lo largo de los años. Se observa un incremento significativo en la producción de contenido entre 2015 y 2019, con un pico notable en 2019. Sin embargo, a partir de 2020, se inicia una tendencia a la baja, que se intensifica notablemente desde 2021.

Este descenso a partir de 2020 puede estar estrechamente relacionado con el impacto de la pandemia, que afectó significativamente la producción de contenido durante esos años. El período entre 2021 y 2024 muestra una especie de estancamiento en el número de lanzamientos, lo que podría deberse a varios factores, como la falta de datos actualizados en la base utilizada para este análisis.

El declive en la producción desde 2019 podría reflejar una estrategia de priorización de la calidad sobre la cantidad, posiblemente influenciada por restricciones presupuestarias. Además, la entrada de nuevos competidores en el mercado de streaming, como Disney+, Apple TV, HBO Max, y el relanzamiento de Paramount+, ha creado un entorno más competitivo.

A pesar de estos desafíos, esta situación también puede verse como una oportunidad para que Netflix refuerce su liderazgo en la industria del streaming. Adaptarse a las nuevas dinámicas del mercado e innovar en su oferta de contenido serán claves para mantener y fortalecer su posición en un mercado en constante evolución.

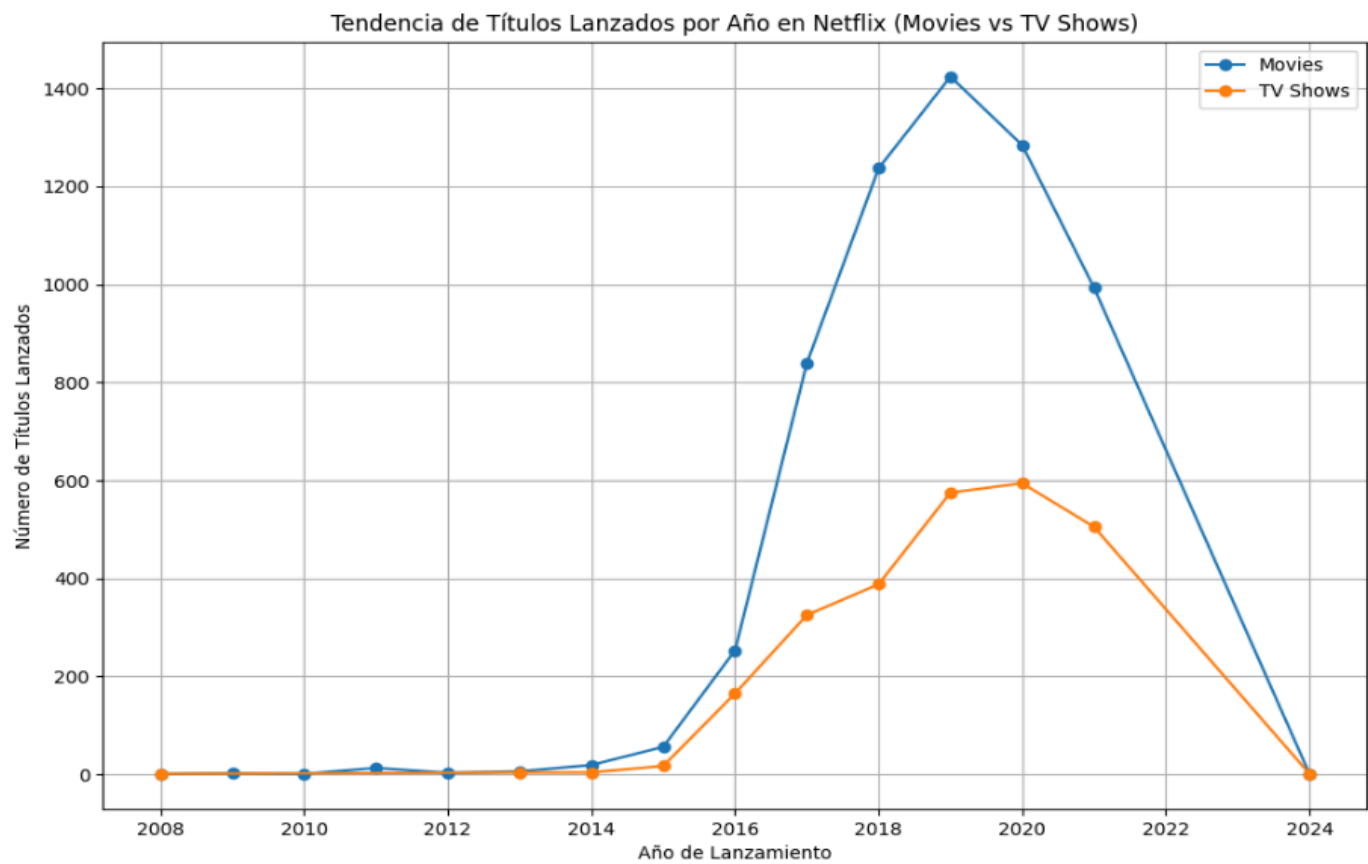
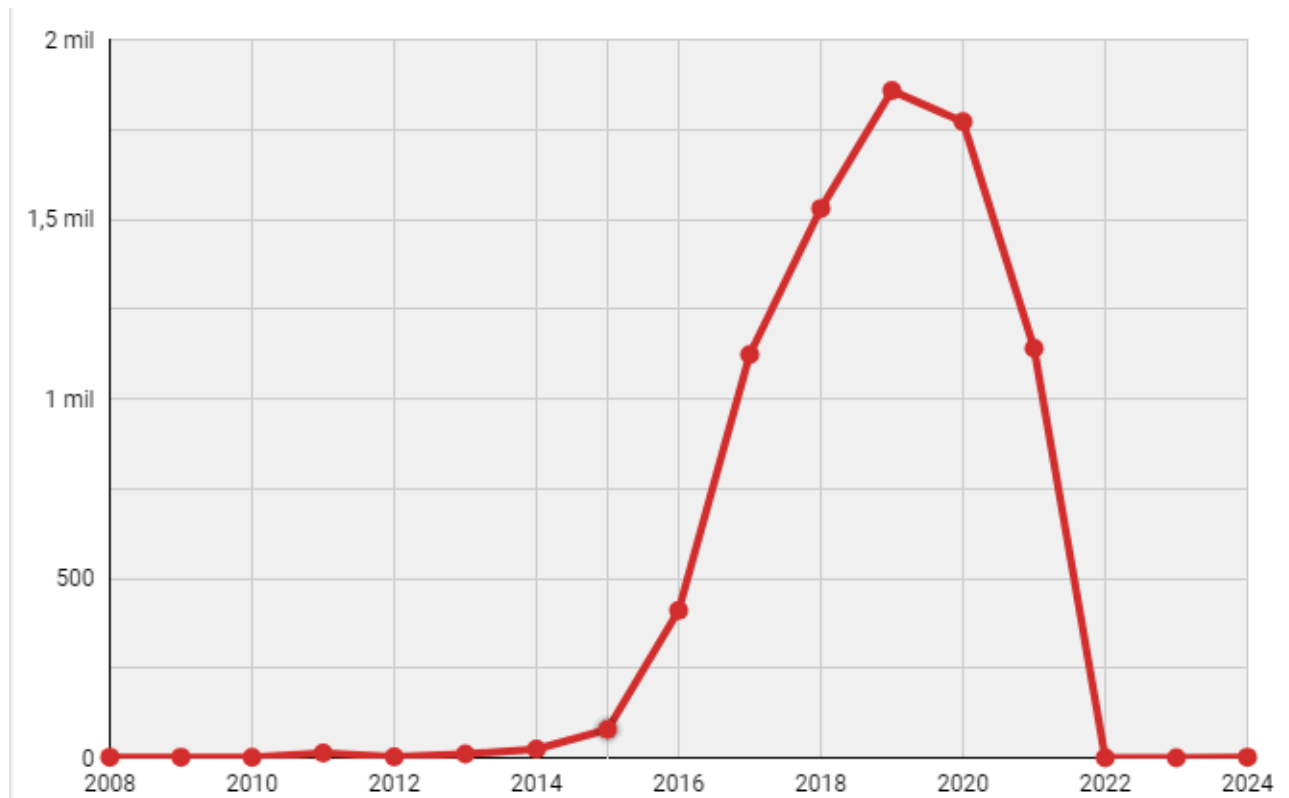
Principales competidores:

**Disney +** se lanza en **2019** ([disneyplus.com](https://disneyplus.com))

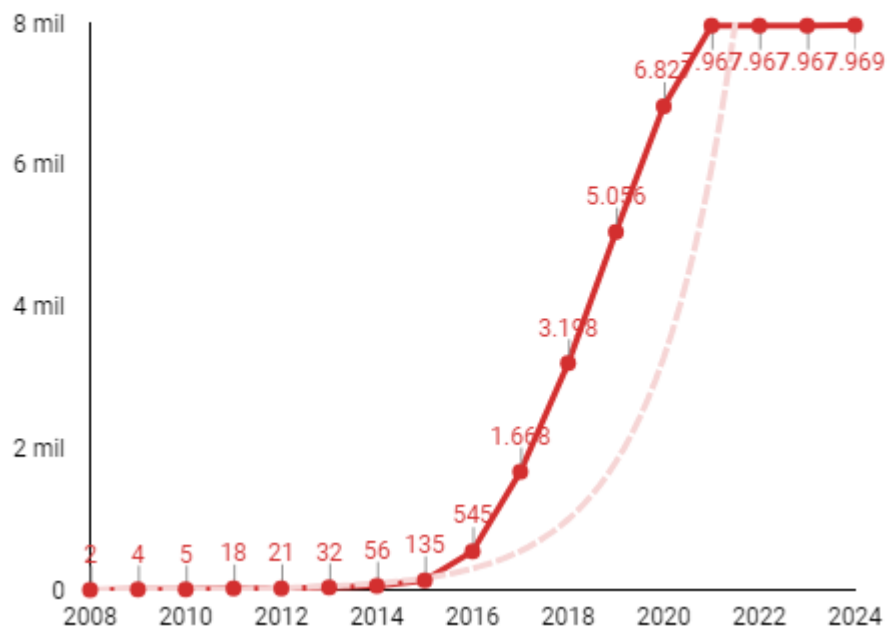
**Apple tv** se lanza en **2019** ([https://es.wikipedia.org/wiki/Apple\\_TV%2B](https://es.wikipedia.org/wiki/Apple_TV%2B))

**Hbo max** se lanza en **2020** ([https://es.wikipedia.org/wiki/Max\\_\(servicio\\_de\\_streaming\)](https://es.wikipedia.org/wiki/Max_(servicio_de_streaming)))

Paramount plus se re lanza en 2021 (<https://es.wikipedia.org/wiki/Paramount%2B>)

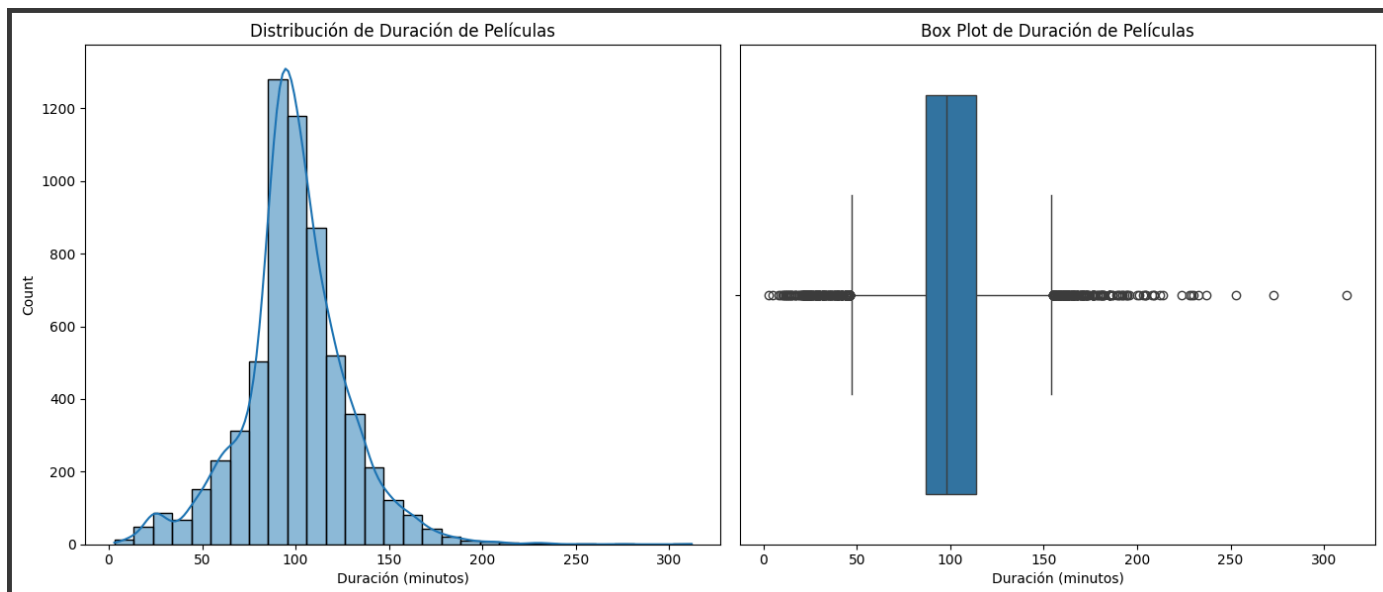


Titles accumulated for year



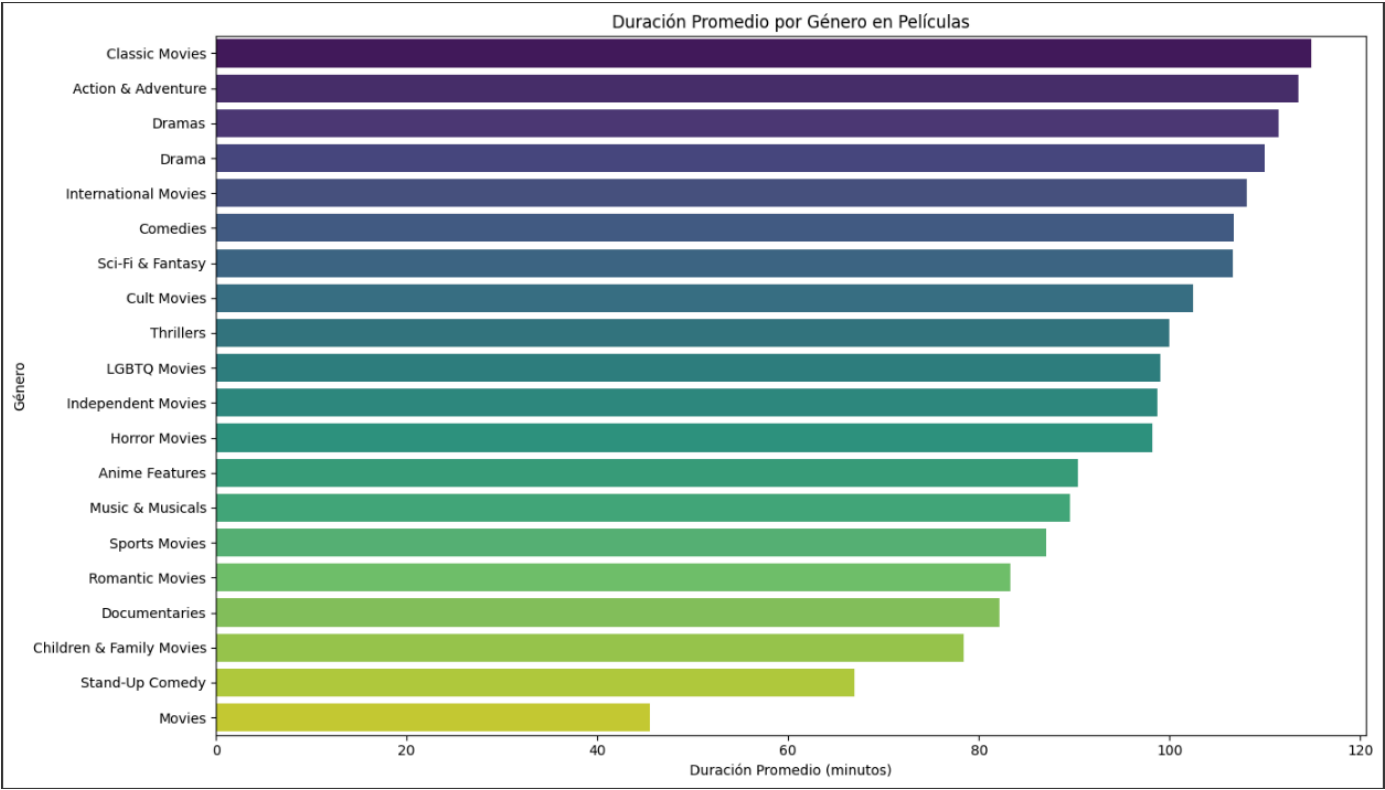
#### 4. Insights Adicionales Relevantes

- Películas:

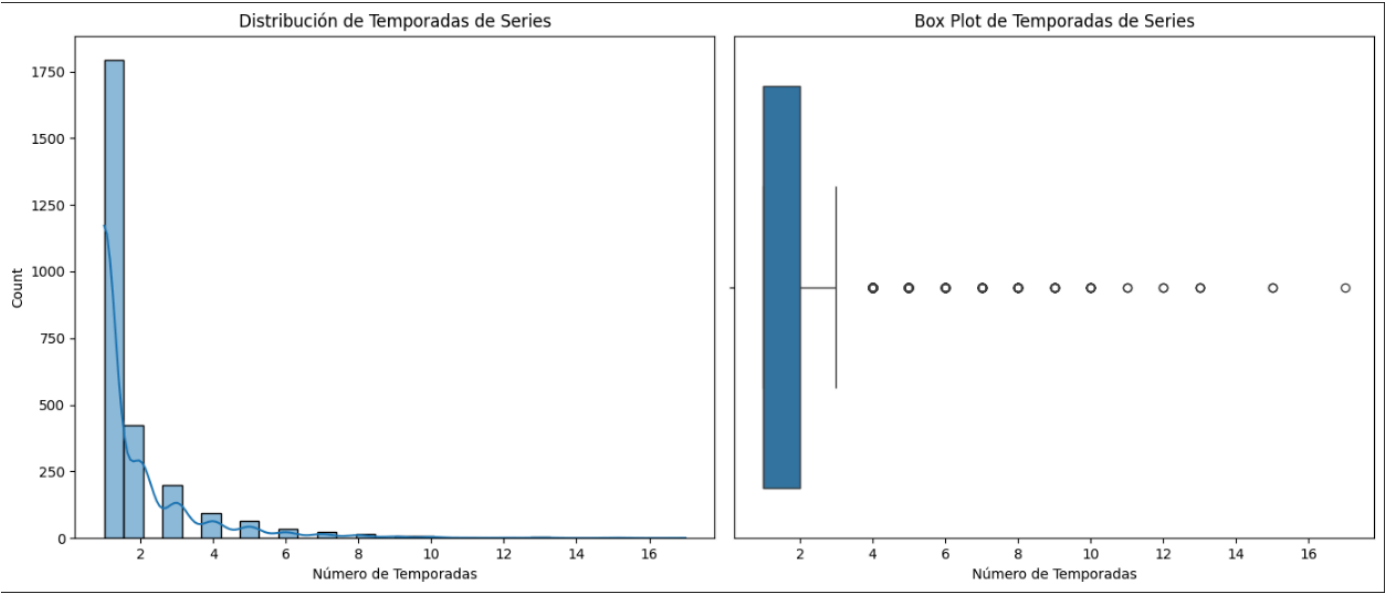


La gráfica revela una clara preferencia por parte de los usuarios hacia películas con una duración inferior a 100 minutos. Esto sugiere que, cuando la duración supera este umbral, la experiencia puede percibirse como demasiado extensa. Esta tendencia podría estar vinculada a la creciente popularidad de las series, las cuales suelen tener episodios de menor duración, permitiendo a los usuarios optimizar su tiempo de visualización.

Es importante señalar que, a pesar de esta tendencia general, siempre existen excepciones. Los outliers en la gráfica representan casos de éxito, como cortometrajes o documentales que, a pesar de su mayor duración, han logrado captar la atención y el interés de los usuarios. Estos casos excepcionales destacan cómo ciertos contenidos pueden romper el molde y desafiar las preferencias habituales.



Series:

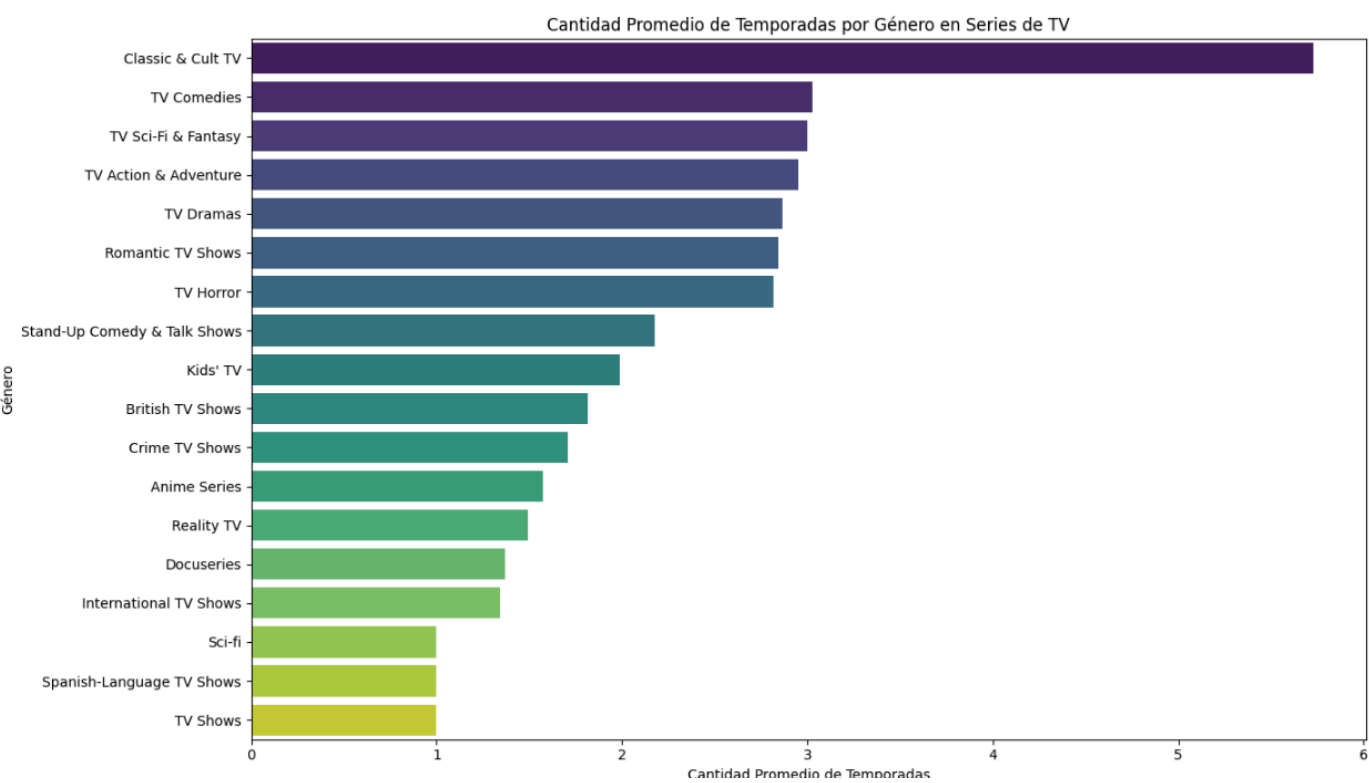


En nuestro análisis de series, observamos que la mayoría tiene entre 1 y 2 temporadas. Este patrón es lógico, dado que la producción de nuevas temporadas depende en gran medida del éxito y popularidad de la serie original. Una serie que ha demostrado ser un éxito probablemente tendrá secuelas, pero es importante destacar que no todas las

secuelas son bien recibidas. Este fenómeno explica por qué la mayoría de las series se mantienen en un rango de pocas temporadas.

Además, es relevante considerar que la producción de una serie exitosa puede ser un proceso prolongado, y la tendencia hacia las series continúa en ascenso. Las series con más de 3 o 4 temporadas son menos frecuentes y suelen ser excepcionales en términos de éxito y longevidad.

Los outliers que observamos, es decir, aquellas pocas series que superan las 3 o 4 temporadas, reflejan casos excepcionales de gran éxito. Estos datos subrayan la tendencia general y el fenómeno del crecimiento en la producción de series en la industria.



Recomendaciones Estratégicas para Netflix

1. Estrategias de Adquisición de Contenido:

**Diversificación de Géneros:** Dado que ciertos géneros como dramas, comedias y documentales han demostrado ser populares, sería beneficioso diversificar aún más la oferta en estos segmentos. Explorar subgéneros o temáticas emergentes dentro de estos géneros podría captar nuevas audiencias y mantener el interés de los suscriptores actuales.

**Producción y Adquisición Internacional:** Los datos muestran que títulos provenientes de países como India, Corea del Sur y México tienen un gran atractivo. Considerar alianzas estratégicas con estudios en estos países para la producción de contenido exclusivo o la adquisición de derechos de distribución puede fortalecer la oferta internacional y así seguir captando audiencia.

2. Inversiones en Géneros Específicos:

**Películas de menor duración:** La tendencia hacia la preferencia por películas con una duración menor a 100 minutos sugiere que los usuarios valoran una experiencia de visualización más

concisa. Invertir en la producción y adquisición de películas que se ajusten a esta duración podría mejorar la satisfacción del usuario y aumentar el tiempo de visualización.

**Calidad de Temporadas:** La tendencia revela que la mayoría de las series en Netflix tienden a tener solo 1 o 2 temporadas. Esta observación sugiere que los usuarios prefieren contenido que sea breve y de alta calidad. En lugar de centrarse en la cantidad de temporadas, es recomendable adoptar un enfoque que priorice la calidad sobre la cantidad.

**Sugerencia Estratégica:**

- **Enfoque en la Calidad:** Invertir en la creación de series que se destaquen por su calidad narrativa, producción y actuación. Al centrar el esfuerzo en ofrecer temporadas excepcionales.
- **Optimización del Calendario de Estrenos:** Organizar estratégicamente los estrenos de contenido para garantizar un flujo constante de nuevas series de alta calidad. Esto ayudará a mantener el interés de los suscriptores y asegurará que siempre haya algo valioso para ver, evitando la saturación con contenido que no cumpla con los estándares esperados.

Esta estrategia no solo mejorará la percepción de la calidad de las series en Netflix, sino que también podría fomentar una mayor lealtad de los suscriptores y atraer a nuevos espectadores interesados en contenido bien elaborado y cuidadosamente planificado.

### 3. Expansión Geográfica:

**Ampliación en Mercados Emergentes:** Los países con una alta producción de contenido y un crecimiento en la demanda, como India y Corea del Sur, representan oportunidades significativas para la expansión geográfica. Establecer presencia en estos mercados mediante ofertas de contenido local y colaboraciones estratégicas puede aumentar la base de usuarios y mejorar la penetración en mercados clave.

**Fortalecimiento en Mercados Clave:** Asegurarse de que los mercados líderes como Estados Unidos y el Reino Unido reciban contenido de calidad y actualizado es crucial. La inversión en marketing local y en la adquisición de contenido que resuene con las preferencias de los usuarios en estos países puede mantener la lealtad de los suscriptores y atraer nuevos usuarios.