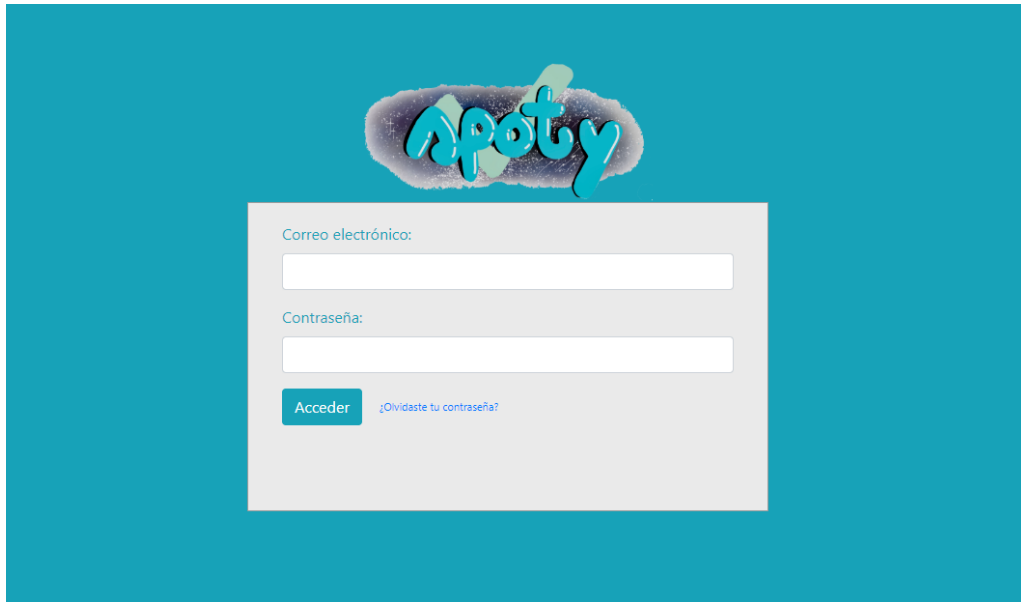


SPOTY: INSTRUCTIVO PARA ESTUDIANTES Y APODERADOS

Página de ingreso al sistema

La URL del sitio es: **<http://spola-spoty.herokuapp.com/login>**

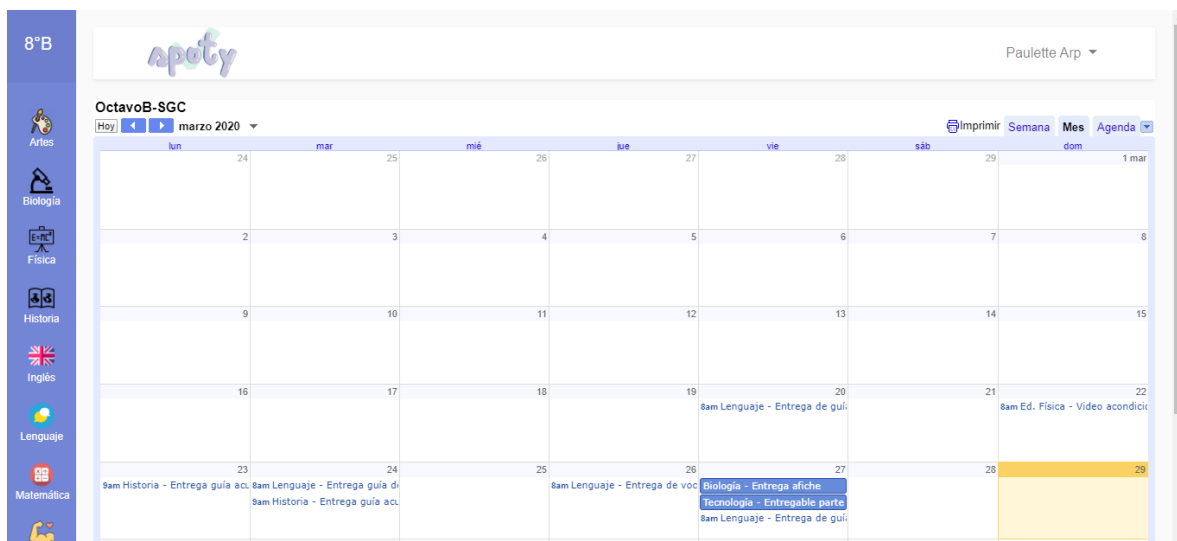
Debe ingresar su correo electrónico y la clave inicial que le entregamos a cada uno.



Perfil estudiante

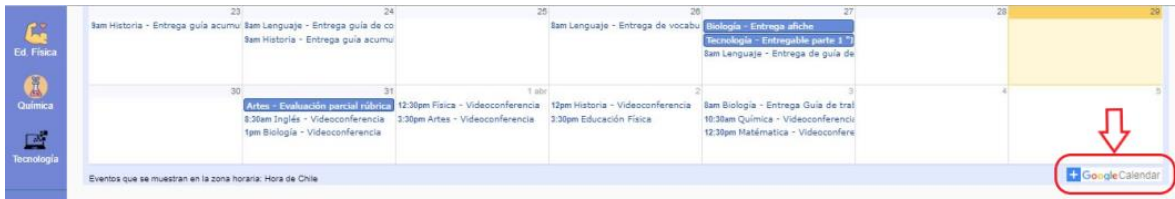
Calendario

Al estudiante como página inicial le aparecerá el calendario del curso, estas fechas fueron recopiladas tanto de los blogs del colegio como de correos e información que ustedes mismos nos van dando. ¡Recuerden hacernos llegar cualquier cambio! 😊



Este calendario es de google (google calendar) por lo que si tienes un correo electrónico de gmail puedes agregarlo a tus calendarios y podrás verlo con más detalle y con diversos colores para mayor facilidad, también se puede agregar notificaciones entre otras opciones.

Para acceder directo a google calendar presiona al final del calendario esquina inferior derecha.



Para volver a ver el calendario del curso presiona donde aparece "8°B" en la esquina superior izquierda.

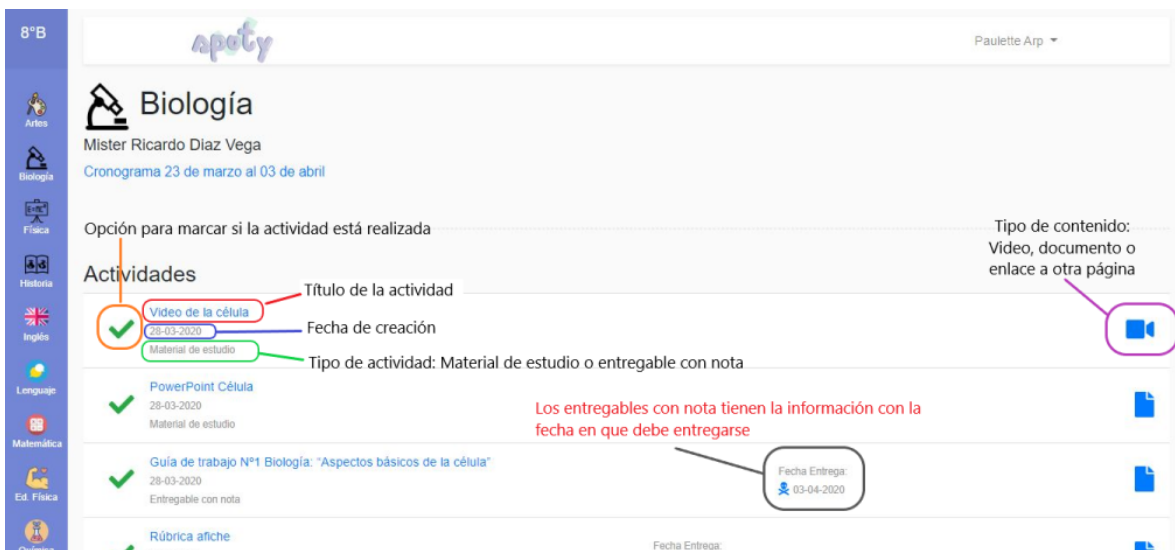
Menú asignaturas

En el costado izquierdo podrás encontrar las asignaturas del curso, al seleccionar alguna aparecerán las actividades que les han dado (también fueron recopiladas del blog).

Cada actividad tiene su título, fecha en que se creó, tipo de actividad que por ahora son 2; **Material de estudio**: pusimos aquí todos los documentos, videos y enlaces con materia de la asignatura, estos no son con nota y por otro lado están el **Entregable con nota**: Guías y cualquier otra actividad con nota y fecha de límite de entrega.

Si presionas el nombre de la actividad comenzará la descarga del material para que puedas estudiar.

Importante: al inicio de cada actividad está la opción para marcar si hiciste o no esa actividad. Con esto se podrá llevar un registro y podemos mostrar un resumen de tus actividades, ayudarte con recordatorios o te puede servir como ayuda memoria. Esta información es la que le mostraremos como resumen a tu apoderado, por lo que trata de ser ordenado(a) para que la información sea de utilidad ☺



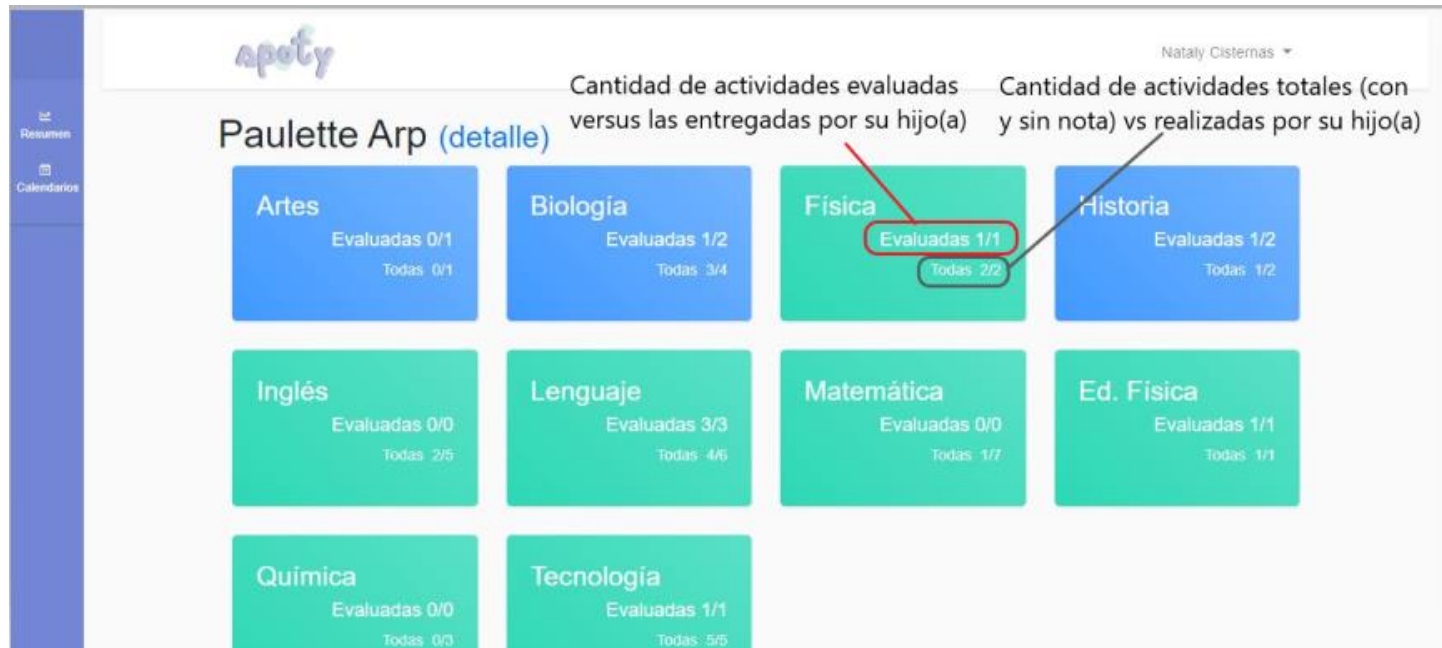
Perfil apoderado

Resumen actividades

Al apoderado como página inicial le aparecerá el resumen de actividades de su hijo(a) por asignatura.

En **evaluadas** aparece el total de actividades con nota versus las que su hijo(a) ha marcado como entregada.

En **todas** aparece el total de actividades con y sin nota versus las que su hijo(a) ha marcado como entregada.



Al lado del nombre de su hijo(a) hay un enlace que le muestra el detalle de esas actividades, clasificado en pendientes y entregadas.

The screenshot shows the 'apoty' dashboard for a user named Paulette Arp. The dashboard displays a list of activities for the user '8°B - Paulette Arp'. The user's name 'Nataly Cisternas' is visible in the top right corner. The dashboard is divided into two main sections: 'Pendientes' and 'Entregadas'. The 'Entregadas' section is active. The activities listed are:

Activity	Fecha Entrega
Artes con nota Trabajo OP Art	31-03-2020
Biología con nota Guía de trabajo N°1 Biología: "Aspectos básicos de la célula"	03-04-2020
Historia con nota Guía acumulativa 1	24-03-2020
Inglés Activity 3	
Inglés Activity 4	

También cuenta con un menú lateral que tiene el calendario del curso. Su detalle está [aquí](#).

Cambiar contraseña

Esta opción está disponible en la esquina superior donde aparece tu nombre.