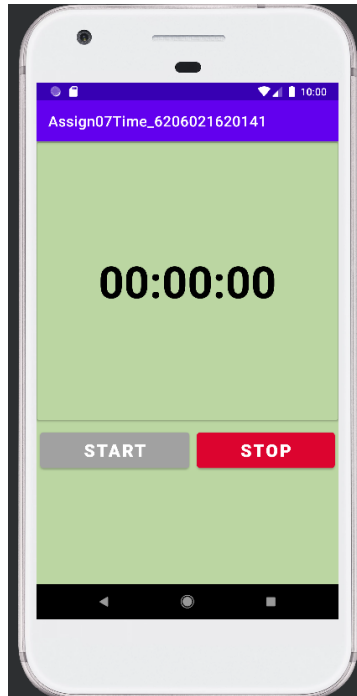
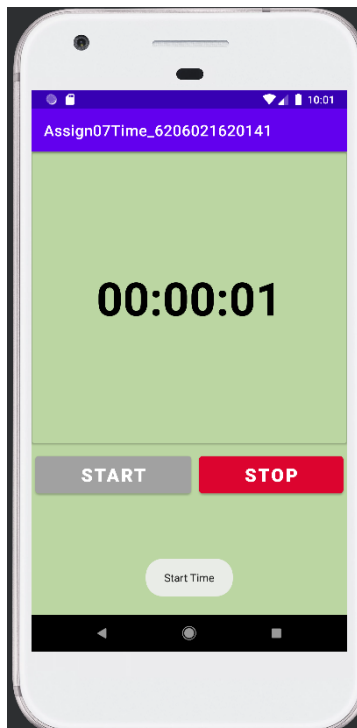


ข้อ 1

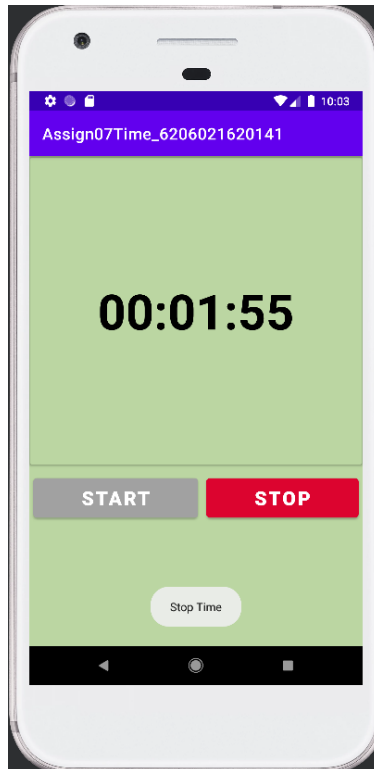
1.หน้าจอเริ่มต้น



2.เมื่อกดSTARTจะเริ่มจับเวลา



3.เมื่อกดSTOPจะหยุดจับเวลา

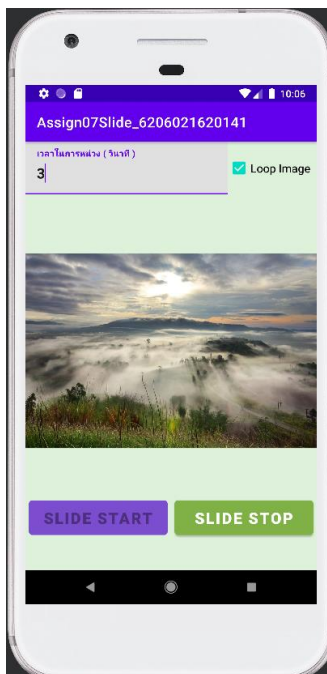


ข้อ 2

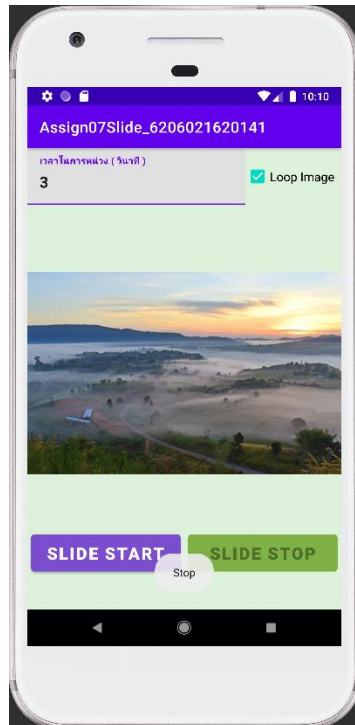
1. หน้าจอเริ่มต้น



2. พิมพ์เวลาเป็นวินาทีในการหน่วงรูปภาพ ดังถูกที่ Loop Image เพื่อวนรูปภาพและ
กด START เพื่อเริ่มการ Slide รูปภาพ




3.กด STOP เพื่อหยุดการSlideรูปภาพ

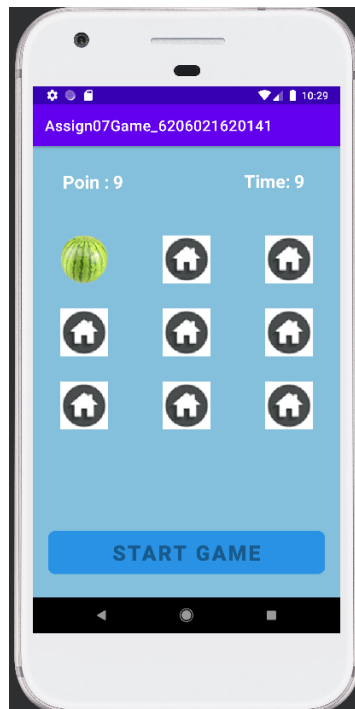


ข้อ3

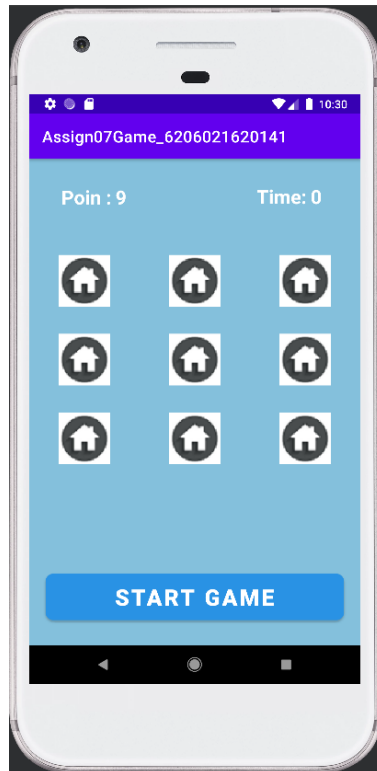
1.หน้าจอเริ่มต้น



2.กด START GAME เพื่อเริ่มเล่นเกม

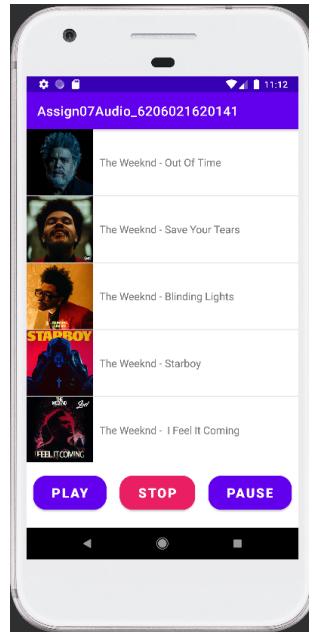


3.เมื่อเวลาหมด จะไม่ขึ้นรูปผลไม้ให้กด

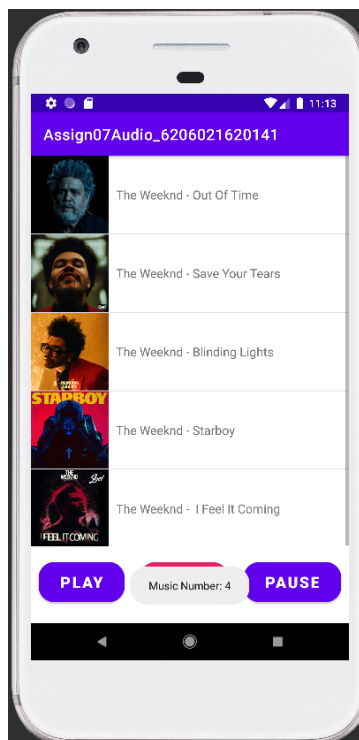


ข้อ4

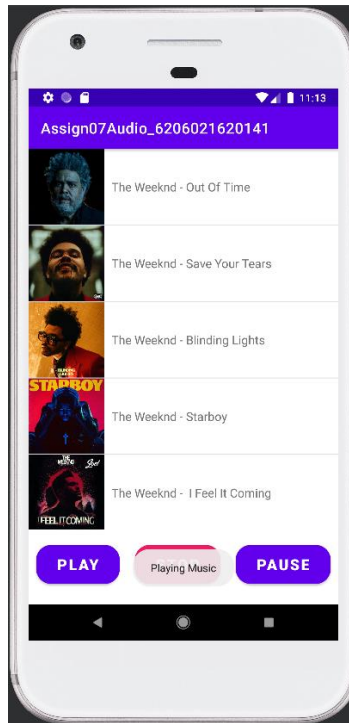
1.หน้าจอเริ่มต้น



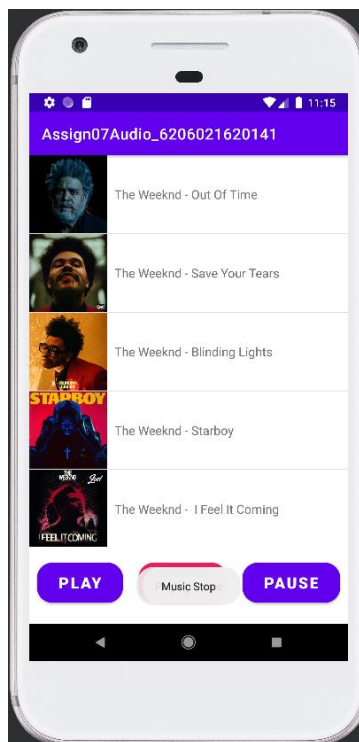
2.เมื่อเลือกเพลง จะโชว์ Music Number:



3.เมื่อกดปุ่ม PLAY



4.เมื่อกดปุ่ม STOP



5.เมื่อกดปุ่ม PAUSE

